

豊田市の人口

平成 24 年版

豊 田 市

は し が き

ここに「豊田市の人口」平成24年版を刊行します。

豊田市は愛知県のほぼ中央に位置し、製造品出荷額等全国1位を誇る「クルマのまち」であるとともに豊かな自然にも恵まれた広大な都市です。活力ある産業と豊かな自然という資源を生かし、「人が輝き 環境にやさしく 躍進するまち・とよた」を将来都市像に掲げる豊田市の人口について、推移と現状を地区別や年齢別など様々な視点でまとめました。

本書が、単に行政上の利用にとどまらず、学術研究、企業・地域活動の計画立案、市民各位の生活指標などとして、幅広くご利用いただければ幸いです。

平成26年3月

豊 田 市



豊田市民の誓い

わたくしたちは、七州しちしゅうをのぞむ美しい山河うつくさんがにかこまれ、
輝かしい衣かがやの里ころもの歴史さとと伝統れきしをうけつぎながら、
明日あすに向かって伸びゆく豊田市とよたの市民しみんです。

- 1 緑みどりをはぐくみ、川かわを大切にたいせつして、
豊かな自然ゆた しぜんを愛あいしましょう。
- 1 スポーツしたに親しみ、教養きょうようを高たかめて、
文化ぶんかの向上こうじょうにつとめましょう。
- 1 元気で働はたらき、若い力わか ちからをそだてて、
幸せな家庭しあわ かにをつくりましょう。
- 1 互たがいに助けあい、心こころの輪わをひろげて、
あたたかい町まちをつくりましょう。
- 1 いのちを尊とうとび、きまりをまもって、
住みよい社会す しゃかいをつくりましょう。

※ 昭和53年3月1日の市制27周年記念日に制定発表

これは52年に行った市民からのアンケートをもとに、豊田市民の誓い制定市民会議によってまとめられたもので、「自然」、「文化」、「生活」、「福祉」、「道徳」の5項目を盛り込んでいます。

目 次

A	豊田市の人口の概要	1
B	使用数値等の説明	5
C	図・グラフの部	
1	地区区分・旧町村名	9
2	人口・世帯数の推移〈現在市域〉	10
3	年間住民異動の推移	11
4	月間住民異動の推移	12
5	全市人口ピラミッド	13
6	地区別人口ピラミッド（5歳階級）	14
7	年次別人口ピラミッド（5歳階級）	18
D	全市・地区別の部	
1	愛知県の人口・世帯数の推移（参考）	21
2	県内市町村別人口・世帯数（参考）	22
3	人口・世帯数の推移	26
4	地区別人口・世帯数の推移	30
5	外国人国籍別人口・世帯数	34
6	合併当初の人口・世帯数	34
7	世帯類型別人口・世帯数	36
8	登録人口異動	38
9	県内市町村別人口移動数	40
10	都道府県別人口移動数	42
11	人口動態	44
12	年齢別男女別異動者数	46
13	人口動態率の推移	48
14	月間登録人口異動最近5年間の最高値・最低値・平均値	48
15	年齢別平均余命（全国）	49
16	女性の年齢階級別出生数・出生率	50
17	標準化人口動態率・女子の人口再生産率（全国）	50
18	年齢別死亡数・死亡率（全国）	51
19	年齢（5歳階級）別配偶関係（平成22年）	52
20	昼間人口・夜間人口	52
21	豊田市と全国の年齢構成比較（平成22年）	54

2 2	全市年齢別男女別人口	5 6
2 3	地区別年齢別男女別人口	
	挙母地区	5 7
	高橋地区	5 8
	上郷地区	5 9
	高岡地区	6 0
	猿投地区	6 1
	松平地区	6 2
	藤岡地区	6 3
	小原地区	6 4
	足助地区	6 5
	下山地区	6 6
	旭 地区	6 7
	稻武地区	6 8
2 4	年齢階級別人口年次比較表（全市）	6 9

E 町別・学区別の部

1	地区別町数・町コード	7 1
2	町別面積・人口・世帯数	7 2
3	町別人口の推移	9 2
4	町別世帯数の推移	1 0 2
5	地区別人口の推移（月別）平成 24 年	1 1 2
6	町別年齢別人口	1 1 6
7	町・丁字別人口・世帯数	1 7 2
8	学校区別人口・世帯数	2 4 2
9	町別小中学校区一覧表	2 4 8

A 豊田市の人口の概要

豊田市の人口の概要

(1) 豊田市の平成 24 年 10 月 1 日現在の人口

区 分	総 数(人)	男 (人)	女 (人)	総世帯 (世帯)
日本人人口	409,601	214,046	195,555	160,851
外国人人口	14,143	6,908	7,235	7,361
登録人口合計	423,744	220,954	202,790	168,212
愛知県による推計人口	421,408	220,887	200,521	164,487

(2) 人口規模

名古屋市に次いで愛知県内 2 位です。

(3) 沿革と市域

本市は、明治初年に 154 あった村が集まってできた都市で、昭和 26 年 3 月 1 日に^{こゝろもし}挙母市が誕生しました。その後、高橋村を編入し、昭和 34 年 1 月 1 日に^{とよたし}豊田市と名称変更しました。

以後、^{かみごうちょう}上郷町・^{さなげちょう}高岡町・^{まつだいらちょう}猿投町・^{まつだいらちょう}松平町の順に編入合併が行われ、さらに平成 17 年 4 月 1 日、^{おぼらむら}西加茂郡藤岡町・^{おぼらむら}小原村、^{あすけちょう}東加茂郡足助町・^{しもやまむら}下山村・^{あさひちょう}旭町・^{いながちょう}稲武町との合併を果たし、現在市域の豊田市になりました。(沿革の詳細については 9 ページ参照)

旧豊田市域では、昭和 61 年 11 月 1 日に「^{ともえちょう}巴町 (松平地区)」、昭和 62 年 3 月 12 日に「^{いつがおか}五ヶ丘 (高橋地区)」、平成 5 年 2 月 1 日に「^{おとべがおか}乙部ヶ丘 (猿投地区)」、平成 8 年 9 月 1 日に「^{さちほだい}幸徳台 (松平地区)」の新町名が設定され 263 の町がありました。平成 17 年 4 月 1 日の合併により、現在市域では 478 の町があります。

(4) 人口の推移

本市の人口は、昭和 34 年頃までは終戦後の一時期(復員と第 1 次ベビーブーム)を除いて、各地区とも微増あるいは横ばい状態が続いていました。

昭和 35 年以降、高度経済成長の時代となり、自動車産業の発展と相まって、全国各地、特に九州・北海道から若い男性の転入が増えました。その結果、昭和 44 年には性比が 131 と非常に高くなり、若い工業都市としての性格を示すようになりました。

昭和 44 年頃から第 1 次ベビーブームの世代が結婚適齢期にはいり、配偶者として若い女性やその子供が徐々に増加してきましたが、昭和 48 年以降は第 1 次ベビーブームの女性が第 2 子を産み終わり、経済情勢の変化、少産傾向などから、出生数は低下してきました。昭和 58 年に 10 年ぶりに増加に転じたものの、その後現在に至るまで再び減少、あるいは微増にとどまっています。

社会増は昭和 43 年が最高となり、以降低下傾向になっています。

昭和 59 年 9 月に 30 万人を突破した人口は穏やかな増加状態が続き、平成 17 年 4 月の合併により 40 万人を越えました。その後も緩やかな増加状態が続きましたが、近年は横ばいで推移しています。

(5) 地区別人口の推移

(単位：人・%)

	17年	18年	19年	20年	21年	22年	23年	24年
市全体	411,137	414,839	419,055	423,200	423,677	423,822	423,183	423,744
増加率	13.98	0.90	1.02	0.99	0.11	0.03	△ 0.15	0.13
拳母地区	127,045	128,506	129,168	130,245	130,294	130,191	129,967	129,861
増加率	1.31	1.15	0.52	0.83	0.04	△ 0.08	△ 0.17	△ 0.08
高橋地区	55,535	55,775	56,011	56,227	56,058	55,708	55,579	55,660
増加率	0.67	0.43	0.42	0.39	△ 0.30	△ 0.62	△ 0.23	0.15
上郷地区	32,952	33,117	33,735	34,192	34,487	34,375	34,054	33,934
増加率	0.78	0.50	1.87	1.35	0.86	△ 0.32	△ 0.93	△ 0.35
高岡地区	77,078	77,723	78,875	79,866	79,838	79,704	79,473	79,654
増加率	1.20	0.84	1.48	1.26	△ 0.04	△ 0.17	△ 0.29	0.23
猿投地区	62,387	63,770	65,508	67,095	67,747	68,958	69,606	70,574
増加率	2.39	2.22	2.73	2.42	0.97	1.79	0.94	1.39
松平地区	10,519	10,525	10,518	10,517	10,495	10,539	10,569	10,497
増加率	1.77	0.06	△ 0.07	△ 0.01	△ 0.21	0.42	0.28	△ 0.68
藤岡地区	19,380	19,489	19,667	19,854	19,954	19,911	19,901	19,915
増加率	0.86	0.56	0.91	0.95	0.50	△ 0.22	△ 0.05	0.07
小原地区	4,413	4,434	4,393	4,335	4,282	4,217	4,154	4,076
増加率	1.64	0.48	△ 0.92	△ 1.32	△ 1.22	△ 1.52	△ 1.49	△ 1.88
足助地区	9,587	9,442	9,324	9,190	9,081	8,966	8,842	8,713
増加率	△ 1.57	△ 1.51	△ 1.25	△ 1.44	△ 1.19	△ 1.27	△ 1.38	△ 1.46
下山地区	5,551	5,521	5,476	5,415	5,347	5,282	5,180	5,127
増加率	△ 0.38	△ 0.54	△ 0.82	△ 1.11	△ 1.26	△ 1.22	△ 1.93	△ 1.02
旭地区	3,533	3,473	3,402	3,359	3,291	3,212	3,146	3,067
増加率	△ 0.48	△ 1.70	△ 2.04	△ 1.26	△ 2.02	△ 2.40	△ 2.05	△ 2.51
稲武地区	3,157	3,064	2,978	2,905	2,803	2,759	2,712	2,666
増加率	△ 1.03	△ 2.95	△ 2.81	△ 2.45	△ 3.51	△ 1.57	△ 1.70	△ 1.70

各年10月1日現在

(6) 性比の推移

年次	15	16	17	18	19	20	21	22	23	24
性比	109.6	109.8	109.1	109.6	109.9	110.3	109.8	109.2	108.8	109.0

注：1 平成16年までは旧豊田市域の数値である。

各年10月1日現在

2 性比とは、女性100人に対する男性数である。

(7) 各種特性町名リスト (特性の強い10位)

(平成24年10月1日現在)

ア 人口の多い町、少ない町

順位	人口の多い町		人口の少ない町	
	町名	人口(人)	町名	人口(人)
1	若林東町	9,942	小滝野町、大蔵連町	2
2	大林町	9,462	元町、山ノ中立町	7
3	浄水町	8,421	落合町、西新町、牛地町	8
4	花園町	8,001	椿立町	9
5	保見ヶ丘	7,698	川田町、雑敷町、漆畑町	10
6	美里	7,661	坪崎町	11
7	西中山町	7,466	北大野町	12
8	五ヶ丘	6,724	万根町	14
9	井上町	6,355	貞宝町、岩下町	15
10	市木町	5,455	宮前町、安美京町	16

イ 無人の町

川端町、白浜町、砂町、田町、中島町、竜宮町、社町、三分山町

ウ 男性の多い町、女性の多い町、性比の高い町、性比の低い町

順位	男性の多い町		女性の多い町		性比の高い町		性比の低い町	
	町名	男人口	町名	女人口	町名	性比	町名	性比
1	大林町	6,021	若林東町	4,736	元町	600	万根町	40
2	若林東町	5,206	浄水町	3,979	鴻ノ巣町	570	百月町	42
3	浄水町	4,442	花園町	3,825	トヨタ町	496	宮前町	45
4	花園町	4,176	美里	3,780	大蔵連町	200	滝脇町	55
5	保見ヶ丘	3,963	保見ヶ丘	3,735	西岡町	196	宮代町	60
6	美里	3,881	西中山町	3,612	西萩平町	188	栃ノ沢町	62
7	西中山町	3,854	大林町	3,441	聖心町	183	押沢町、岩神町	63
8	五ヶ丘	3,326	五ヶ丘	3,398	錦町	176	北小田町	64
9	井上町	3,220	井上町	3,135	大林町、坪崎町	175	川下町	65
10	西岡町	3,077	市木町	2,658	室口町	173	川田町、岩下町、雑敷町、漆畑町	67

エ 人口密度の高い町、人口密度の低い町、人口増加率の高い町、世帯増加率の高い町

順位	人口密度の高い町		人口密度の低い町		人口増加率の高い町		世帯増加率の高い町	
	町名	密度 (人/K㎡)	町名	密度 (人/K㎡)	町名	増加率 (%)	町名	増加率 (%)
1	神明町	14,476	牛地町、小滝野町	1	浄水町、椿立町	12.5	細谷町	17.5
2	美和町	12,340	大蔵連町、御内町	3	高橋町	12.0	下佐切町	16.7
3	保見ヶ丘	12,123	怒田沢町、坪崎町、 山ノ中立町	4	東保見町	10.4	元城町	15.6
4	美里	9,734	大多賀町	5	細谷町	10.0	司町	15.4
5	御幸本町	9,252	万根町	6	司町	9.9	丸根町	14.3
6	桜町	8,721	東大見町、梨野町	8	万町町	9.7	太平町	13.9
7	巴町	8,718	百月町、阿蔵町、 戸中町	11	衣ヶ原、連谷町	8.6	北小田町	12.5
8	日之出町	8,477	大野瀬町、元町、 閑羅瀬町、万町町、 宇連野町	12	寺部町	8.4	高橋町	12.0
9	双美町	8,356	西新町、高野町、 中当町、東川端町	13	元城町	8.0	浄水町	11.7
10	昭和町	8,337	東大林町、富永町、 旭八幡町、羽布町、 安実京町、立岩町、 押山町	14	日南町	7.6	日南町	10.5

オ 人口増加数の多い町、世帯増加数の多い町（前年比、平成19年比）

順位	前年比				平成19年比（5年間）			
	人口増加数の多い町		世帯増加数の多い町		人口増加数の多い町		世帯増加数の多い町	
	町名	増加数 (人)	町名	増加数 (世帯)	町名	増加数 (人)	町名	増加数 (世帯)
1	浄水町	938	浄水町	372	浄水町	4,371	浄水町	1,842
2	大林町	165	大林町	142	乙部ヶ丘	933	大林町	599
3	日南町	120	若林東町	67	若林東町	614	若林東町	423
4	小坂本町	115	日南町	66	下林町	450	西中山町	232
5	若林東町	112	司町、美里	60	大林町	422	下林町	228
6	寺部町	106	貝津町、 西中山町	55	井上町	361	乙部ヶ丘	226
7	司町	93	平芝町	54	小坂本町	342	市木町	223
8	高橋町	80	竜神町、 井上町	50	市木町	339	井上町	214
9	広川町、 四郷町	71	京町、 四郷町	47	寿町	304	鴛鴦町	159
10	竜神町	68	小坂本町	45	神明町	283	小坂本町	146

B 使用数値等の説明

使用数値等の説明

1 使用数値について

本書で使用する数値は、主に住民基本台帳に登録されている人口（登録人口）によるものです。

なお、実際に住んでいる人の状況や、通勤・通学者の数など生活実態に即したものは、5年ごとに把握される国勢調査人口及び国勢調査人口を基に算出される推計人口を用いています。これらは、住民基本台帳と同様に最も基本的な人口に関する統計ですが、その定義などが異なるため、「常住していないのに住民基本台帳には記載されている人」や「常住しているのに住民基本台帳には記載されていない人」がでてきますので、数値を比較する際は注意してください。

以下は、その相違する点をまとめたものです。

※推計人口・・・直近の国勢調査人口を基準とし、それ以後の住民基本台帳から得られる異動数を加減して算出される人口。

(1) 対 象

ア 住民基本台帳 住民票などの届出により登録された、日本国内に住む日本人及び外国人。ただし、外国人は住民基本台帳法第30条の45の規程区分に当てはまる者。（中長期在留者、特別永住者、一時庇護許可者、仮滞在許可者、出生による経過滞在者、国籍喪失による経過滞在者）

イ 国勢調査 住民票などの届出に関係なく、調査時点で日本国内にふだん住んでいる人。ただし、日本国内に駐在する外国外交団、領事団、外国軍隊の軍人・軍属とその家族を除く。

(2) 住所の決め方

ア 住民基本台帳 客観的居住の事実を基礎とし、これに当該居住者の主観的居住意思を総合して住所を決定する。

生活の本拠を住所とする。次のものについては、それぞれ以下に述べる場所を住所とする。

進学のため郷里を離れて居住する学生・生徒

……原則としてその寮・下宿などの所在地を住所とする。

病院入院者

……病気療養のため他市町村の病院・療養所に入院中の者については、そのものが、特別の事情のある場合を除き、郷里を住所とする。

船 員

……家族の居住地を住所とする。船舶以外に本人に生活の中心となるところがないときは、航海が終われば通常帰港する主たる碇けい港の所在地を住所とする。

水上生活者

……船舶の主たる碇けい港の所在地を住所とする。

受刑者

……その人の自宅を住所とする。

海外渡航者

……外国にある事務所または事業所に勤務する者については、あらかじめ外国における在留期間が1年未満と定められているなど、日本国外への出張の程度を出ないと認められる場合は、家族の居住地を住所とする。その他の場合は、日本国外に住所があるものとする。

出稼人

……一時的な出稼人は、その家族の居住地を住所とする。

勤務のため家族と居住地を異にするもの

……勤務地を住所とする。

イ 国勢調査 当該住居者の主観的居留意思は配慮せず、もっぱら客観的居住の事実のみで、住所を決定する。

すでに3か月以上住んでいるか、あるいは3か月以上にわたって住もうと思っている場所を住所とする。ただし、次のものについてはそれぞれ以下に述べる場所を住所とする。

学校に在学している人

……通学のために宿泊している場所を住所とする。

病院または診療所に入院している人

……入院してからすでに3か月以上になる人は入院先、それ以外の人は、3か月以上入院の見込みの有無にかかわらず自宅を住所とする。

船舶に乗り組んでいる人

……陸上に住所を持っている人は、その場所を住所とする。陸上に住所を持っていない人は、その船舶の滞泊している場所を住所とする。

自衛隊員

……営舎内居住者はその営舎を住所とする。自衛隊の船舶内の居住者は、その船舶が籍を置く地方総監部の所在する場所を住所とする。

刑務所、少年刑務所又は拘置所に収容されている者のうち、死刑の確定した者及び受刑者並びに少年院又は婦人補導院の在院者

……その刑務所、少年刑務所、拘置所、少年院又は婦人補導院の所在する場所を住所とする。

3か月以上にわたって住んでいるところ、または住もうと思っているところがない人

……調査時現在いた場所を住所とする。

(3) 世帯の決め方

調査	内容	雇主と同居している単身の住み込み従業員 会社・官公庁・団体等の 独身寮・寄宿舎などに 住んでいる単身者	50年国調まで	55年国調より	学校の学生寮 (学校管理のもの)の寮生	病院・療養所の入院患者 (3か月以上)や老人ホーム・ 児童福祉施設・更生施設 などの入所者
			ひとり一世帯			
住民基本台帳	ひとり一世帯	ひとり一世帯		ひとり一世帯	入院患者については世帯はとらない。入所者についてはひとり一世帯	
国勢調査	雇主と同世帯	棟ごとに一世帯	ひとり一世帯	まとめて一世帯	まとめて一世帯	

(4) 人口の比較

(単位:人)

区 分	昭和60年10月1日			平成2年10月1日			平成7年10月1日		
	国勢調査	登録人口	差	国勢調査	登録人口	差	国勢調査	登録人口	差
人 口	308,111	306,024	2,087	332,336	328,641	3,695	341,079	340,821	258
世帯数	100,863	99,754	1,109	113,273	109,814	3,459	118,549	117,831	718

区 分	平成12年10月1日			平成17年10月1日			平成22年10月1日		
	国勢調査	登録人口	差	国勢調査	登録人口	差	国勢調査	登録人口	差
人 口	351,101	350,282	819	412,141	411,137	1,004	421,487	423,822	△2,335
世帯数	126,815	124,912	1,903	155,074	152,042	3,032	162,065	165,855	△3,790

注：平成12年までは旧豊田市域の数値である。

2 符号について

統計表上の符号の用法は次のとおりです。

「-」：皆無 「…」：不詳 「△」：負数 「0」：単位未満 「*」：該当なし

3 市域について

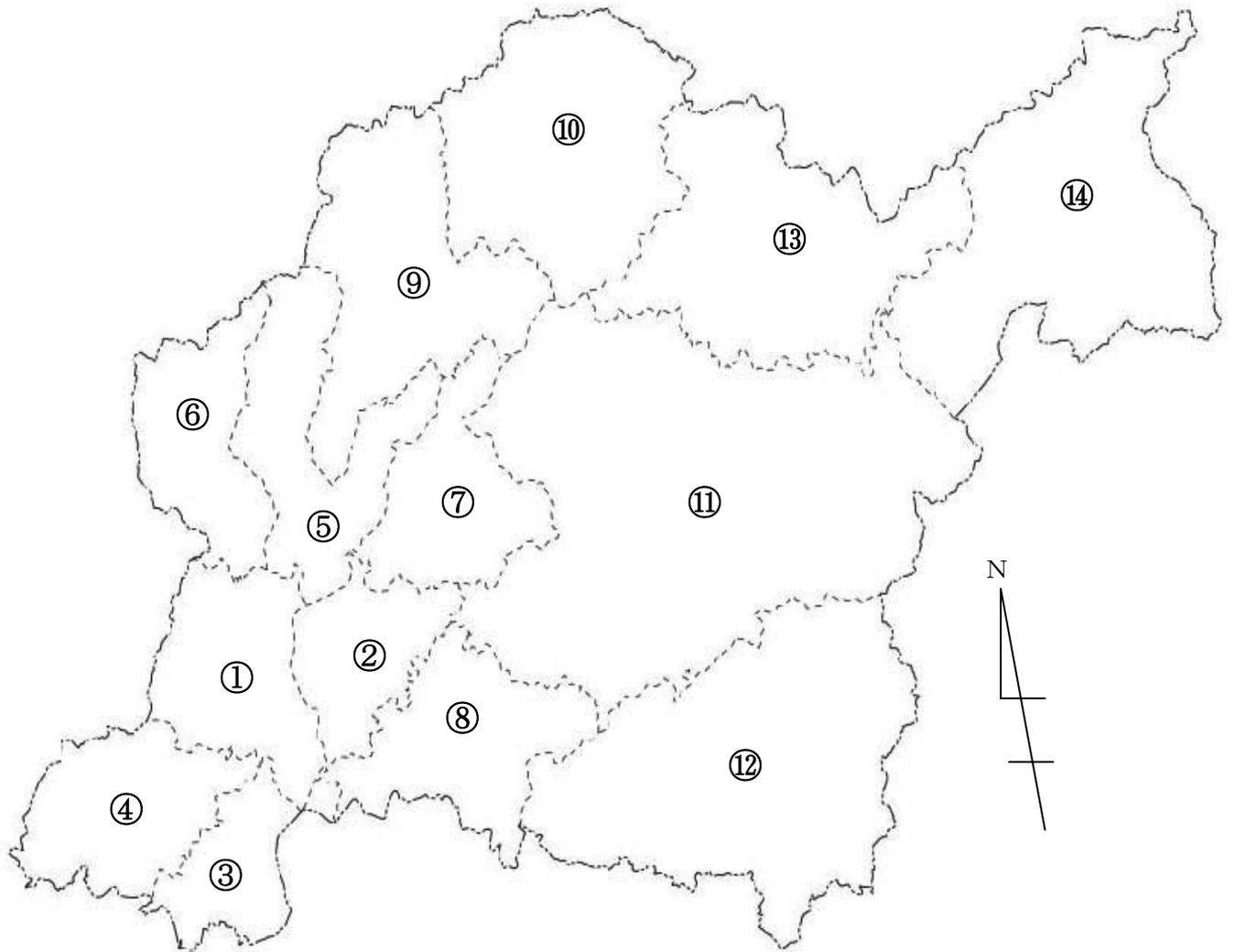
市町村合併があり、市域に変更があります。旧豊田市域と注記がある場合は、平成17年4月1日の市町村合併以前の市域（9ページ①～⑧の地区）をあらわします。

4 その他

本書に収録した統計について、使用数値、定義などに不明な点がある場合は、総務部庶務課統計担当までお問い合わせください。

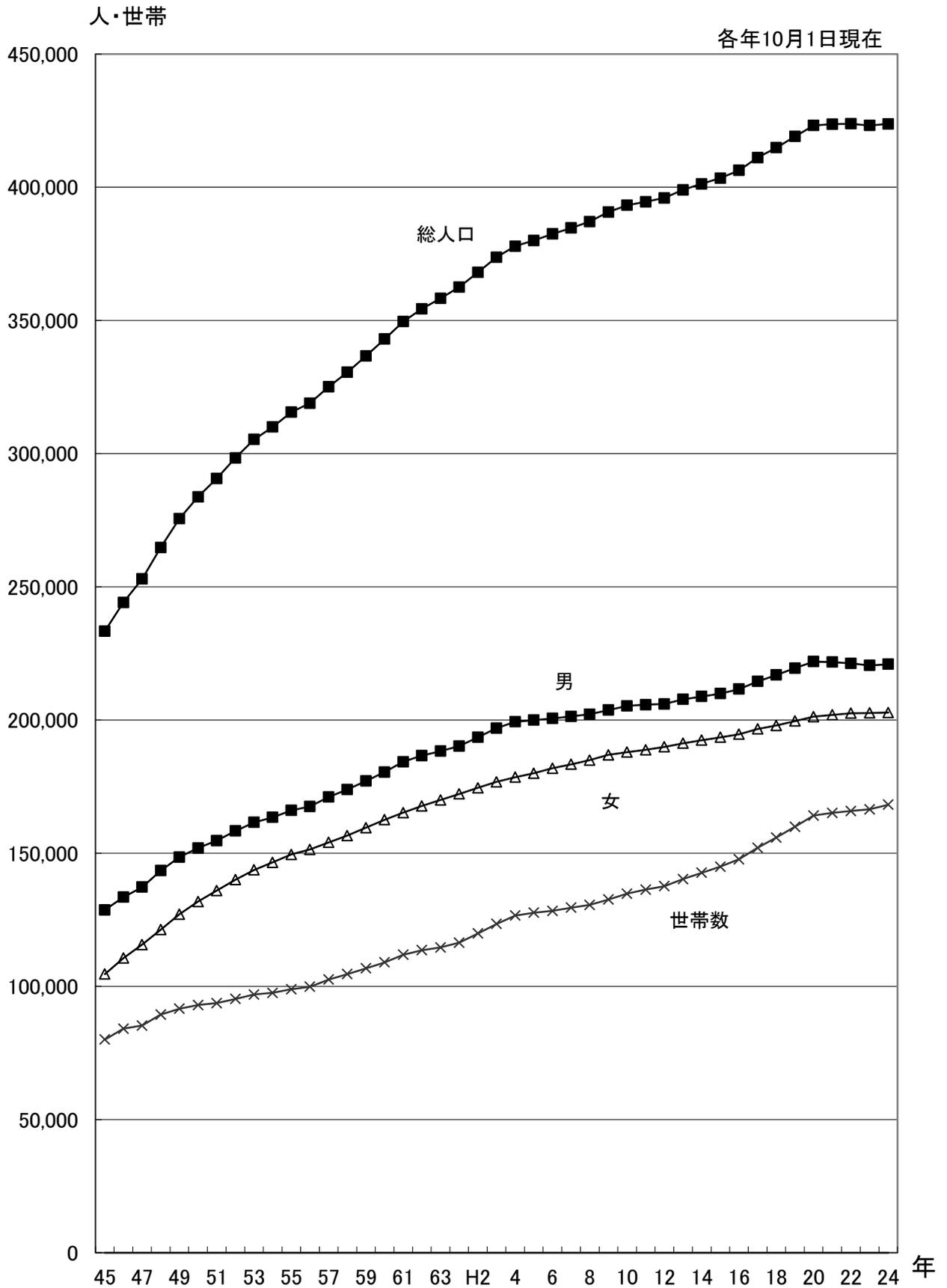
C 図・グラフの部

C-1 地区区分・旧町村名

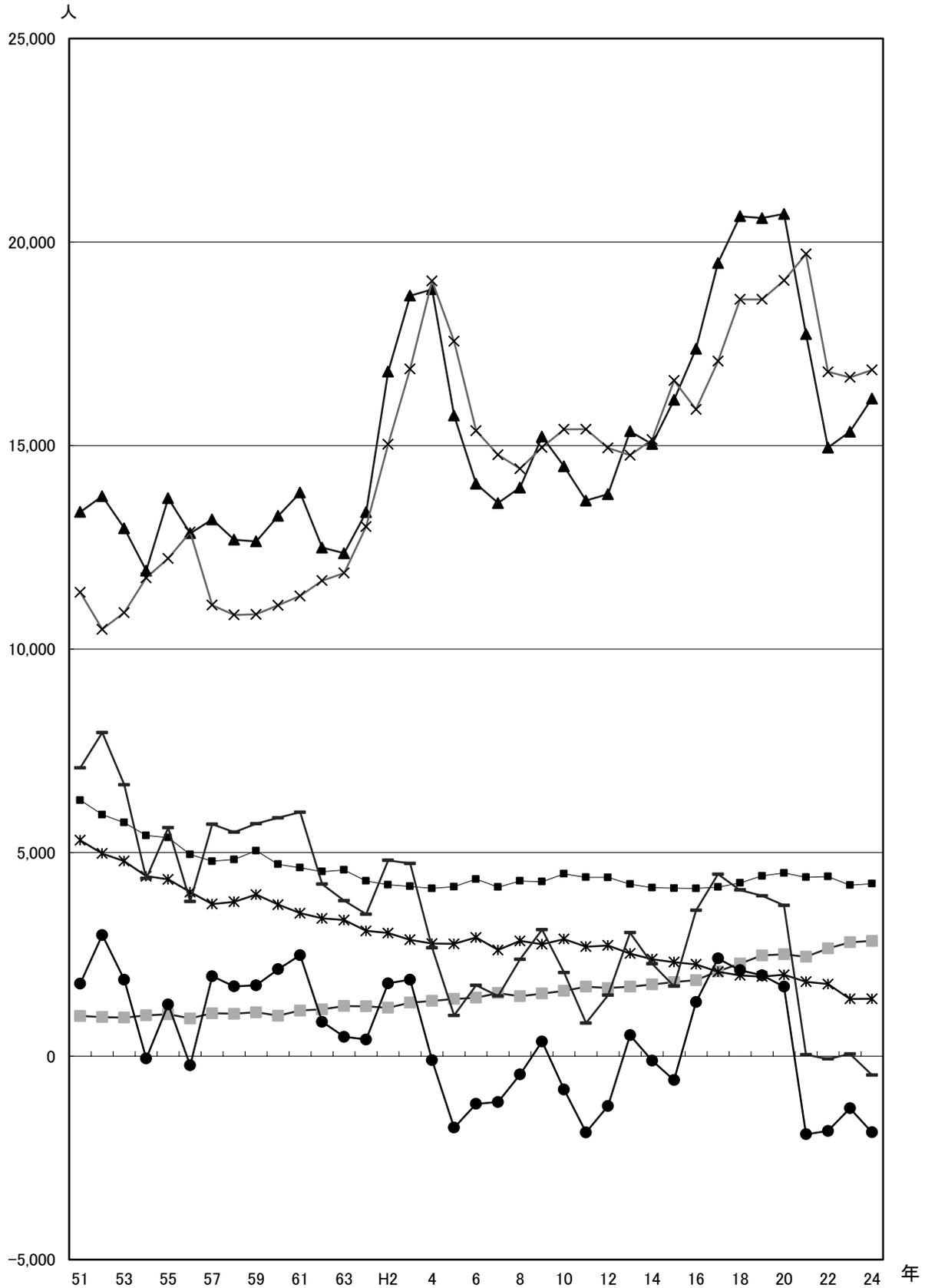


① 挙母地区 (旧挙母町)	昭和 26 年 3 月 1 日	市制施行	
② 高橋地区 (旧高橋村)	昭和 31 年 9 月 30 日	合併	
③ 上郷地区 (旧上郷町)	昭和 39 年 3 月 1 日	合併	
④ 高岡地区 (旧高岡町)	昭和 40 年 9 月 1 日	合併	
⑤ 猿投 (中部) 地区	} 猿投地区 (旧猿投町)		
⑥ 保見地区		昭和 42 年 4 月 1 日	合併
⑦ 石野地区			
⑧ 松平地区 (旧松平町)	昭和 45 年 4 月 1 日	合併	
⑨ 藤岡地区 (旧藤岡町)	} 平成 17 年 4 月 1 日	合併	
⑩ 小原地区 (旧小原村)			
⑪ 足助地区 (旧足助町)			
⑫ 下山地区 (旧下山村)			
⑬ 旭地区 (旧旭町)			
⑭ 稻武地区 (旧稻武町)			

C-2 人口・世帯数の推移 <現在市域>



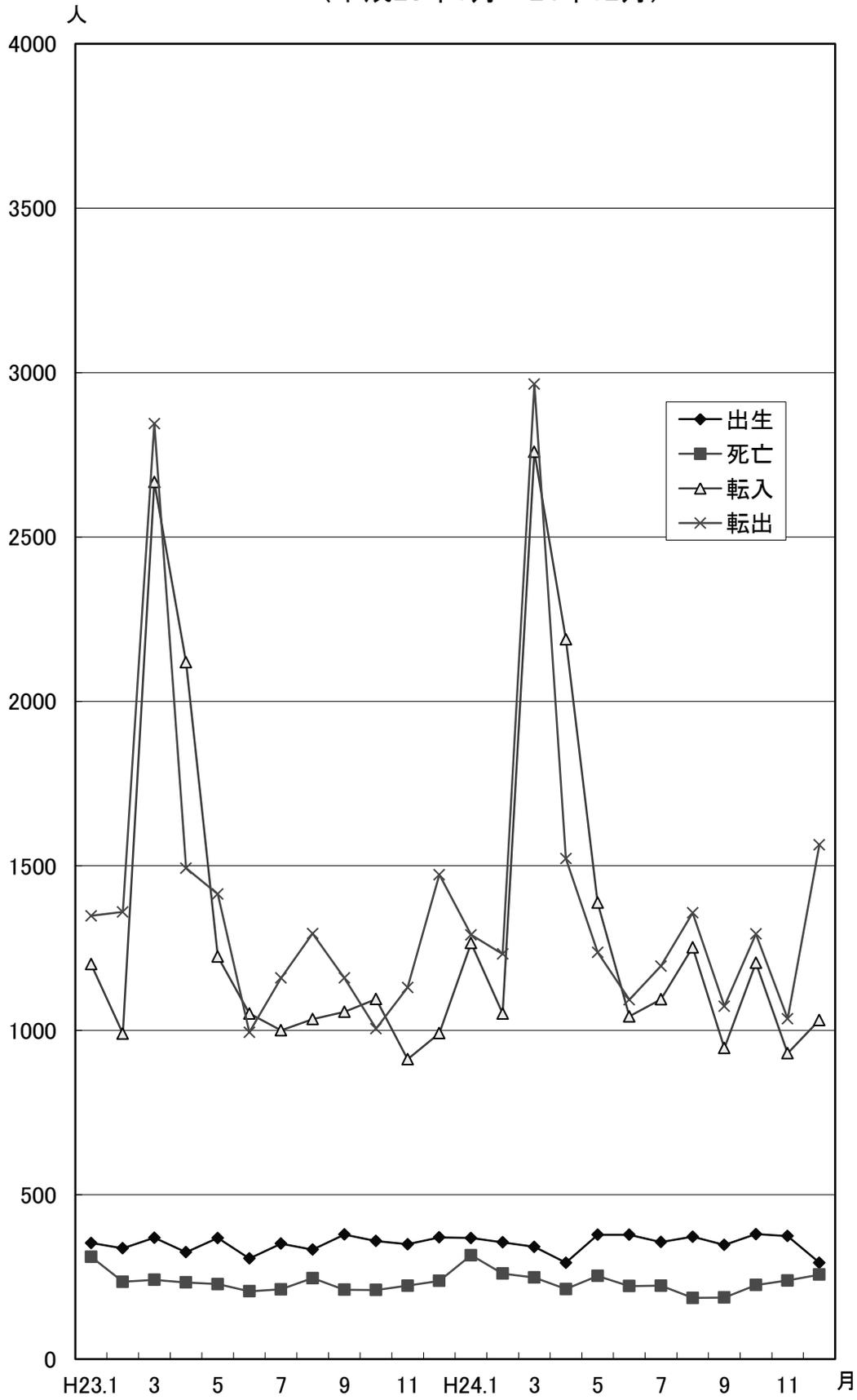
C-3 年間住民異動の推移



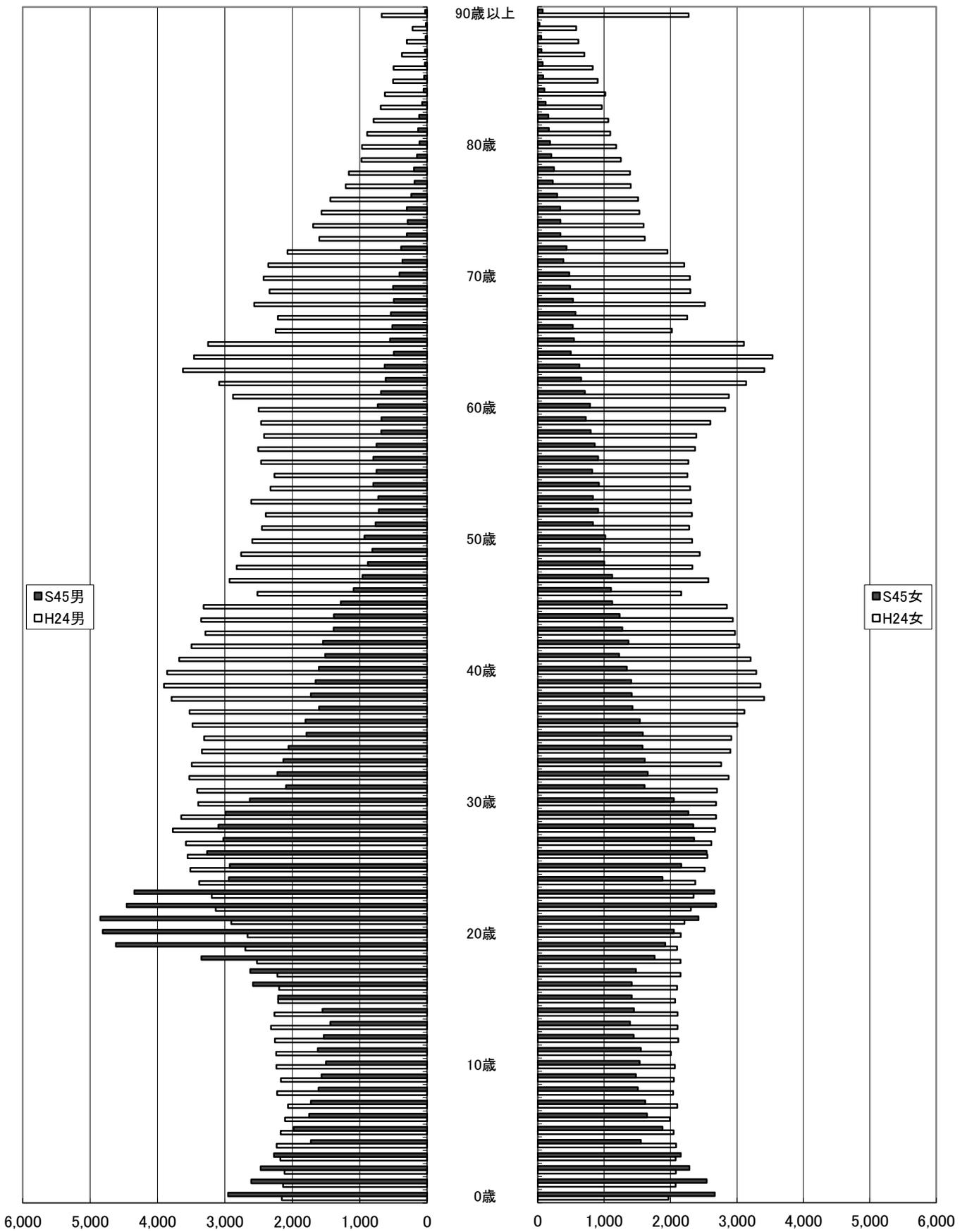
出生
 死亡
 転入
 転出
 自然増減
 社会増減
 年間増減

注:各年1月～12月の合計である。

C-4 月間住民異動の推移
 (平成23年1月～24年12月)



C-5 全市人口ピラミッド

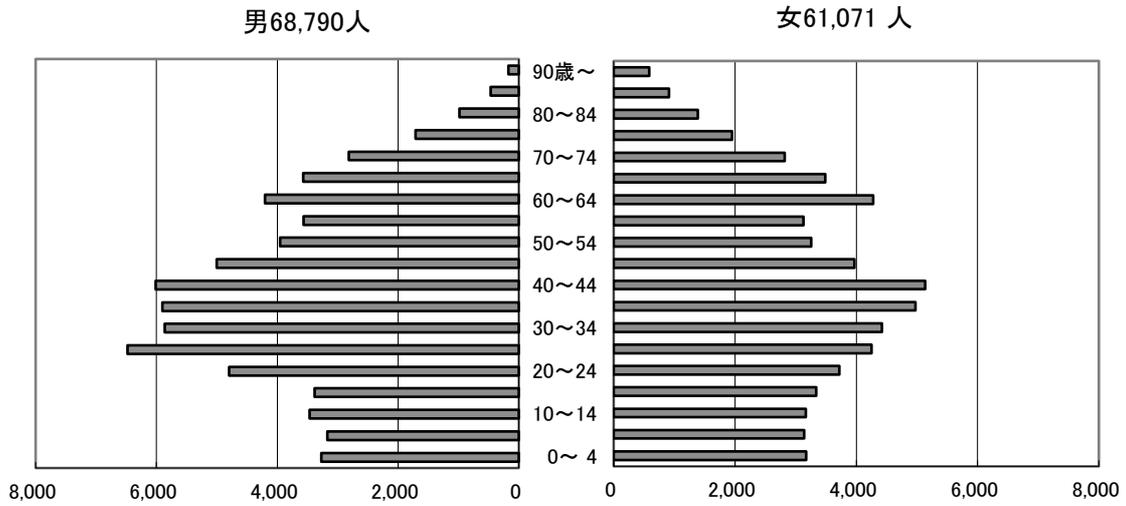


注:「S45」は、昭和45年10月1日の国勢調査人口、「H24」は、平成24年10月1日の登録人口。

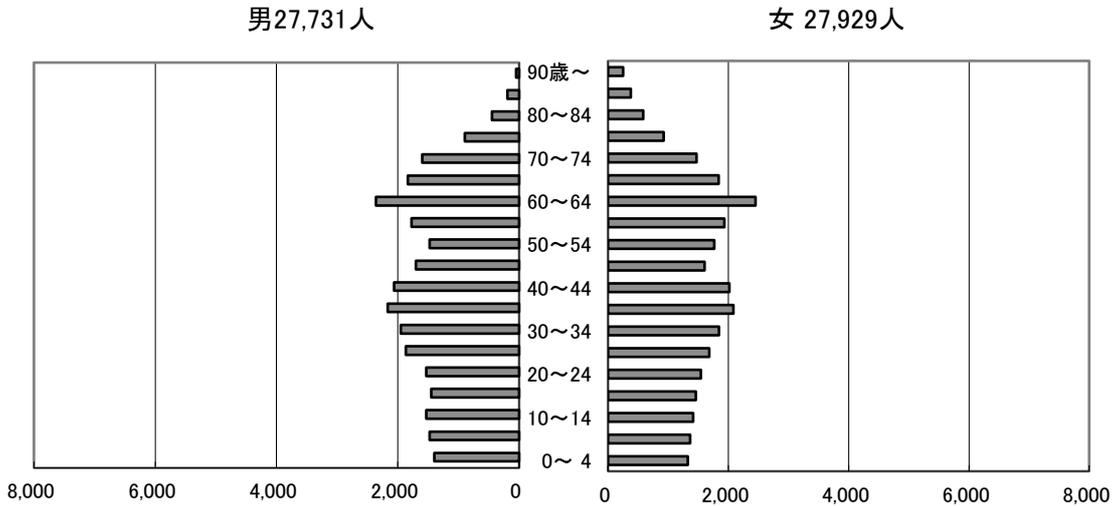
C-6 地区別人口ピラミッド(5歳階級)

平成24年10月1日現在

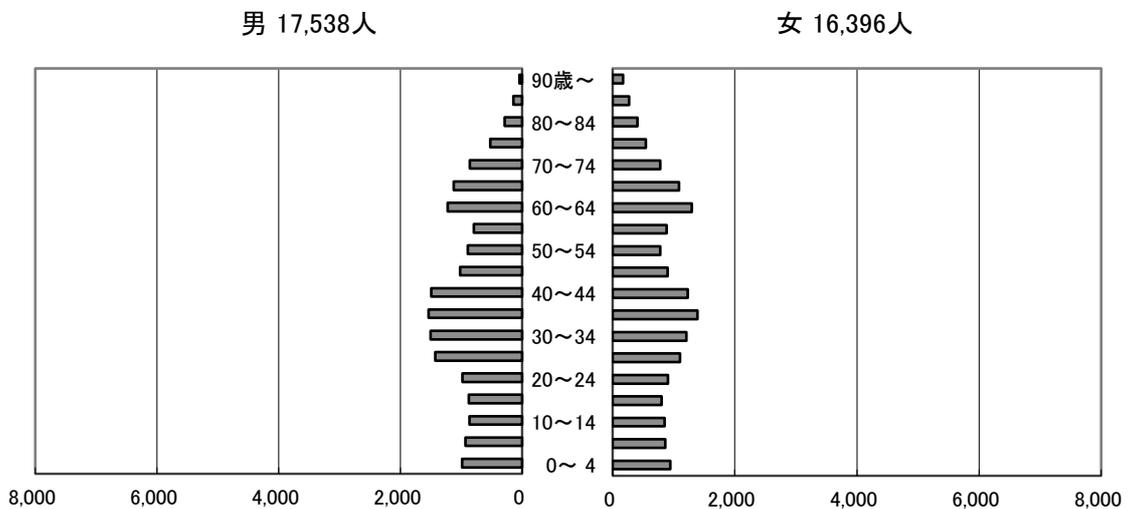
拳母地区



高橋地区



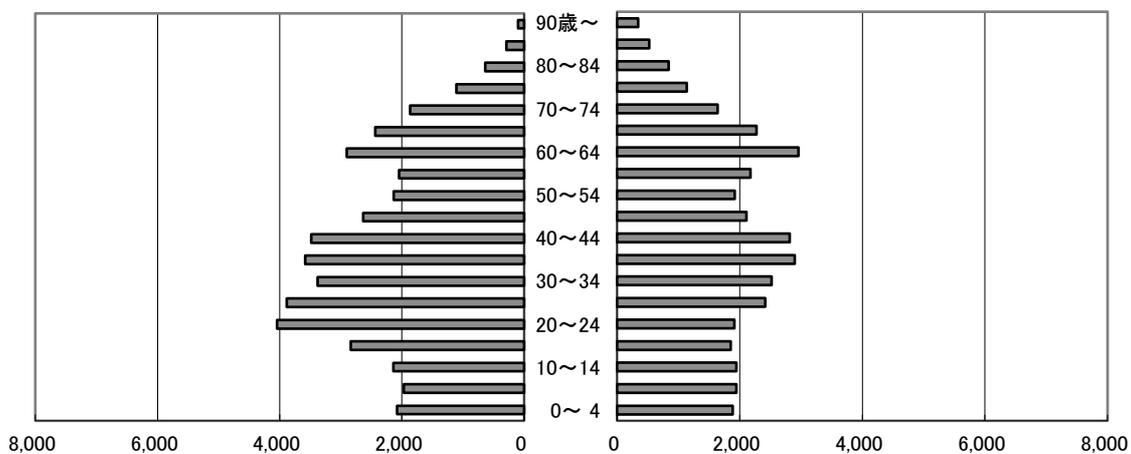
上郷地区



高岡地区

男 43,543人

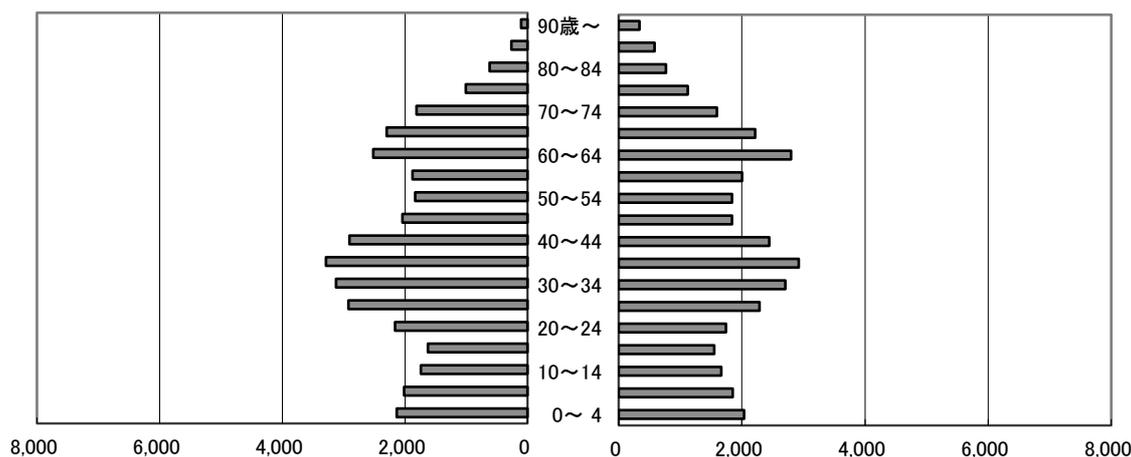
女 36,111人



猿投地区

男 36,280人

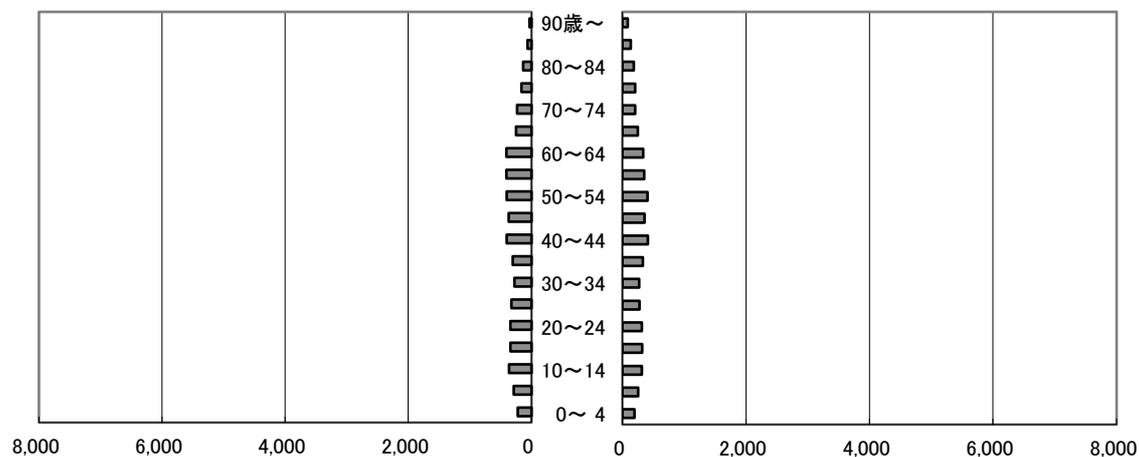
女 34,294人



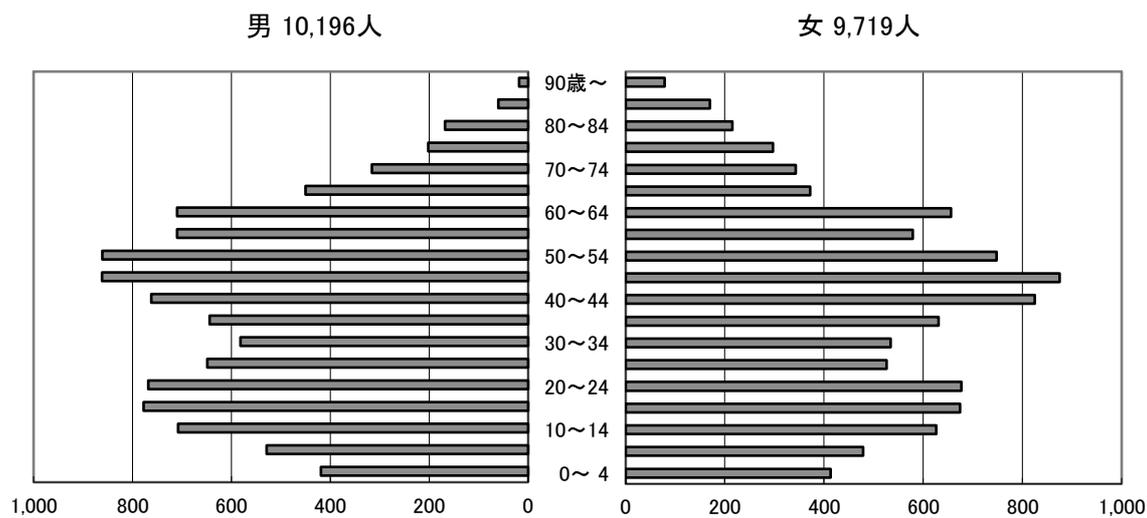
松平地区

男 5,293人

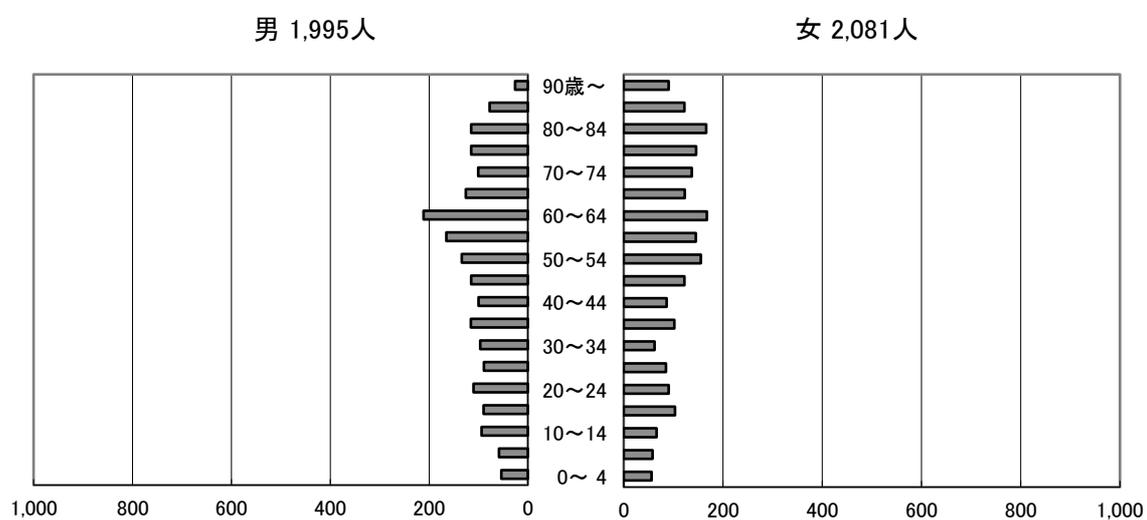
女 5,204人



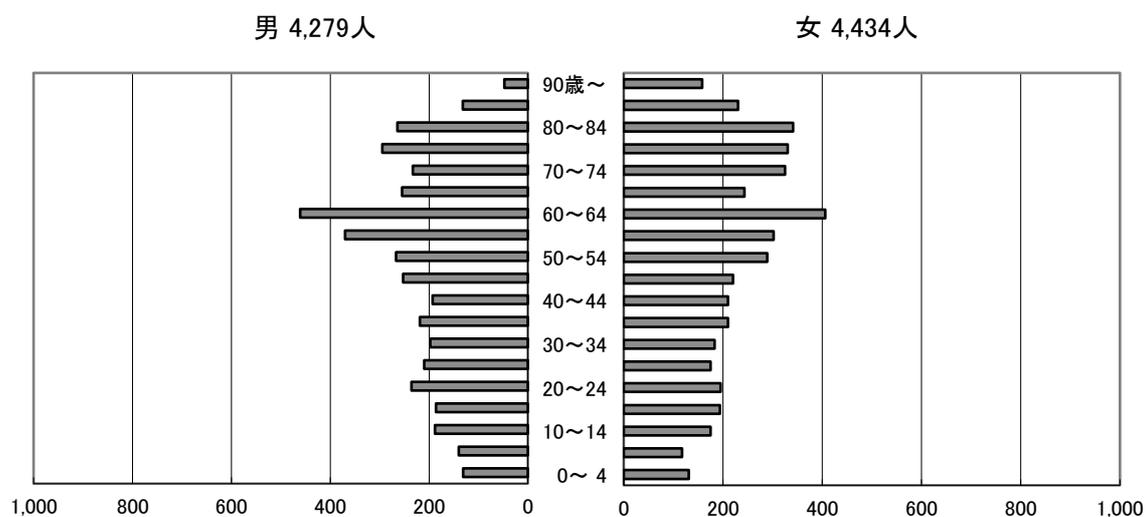
藤岡地区



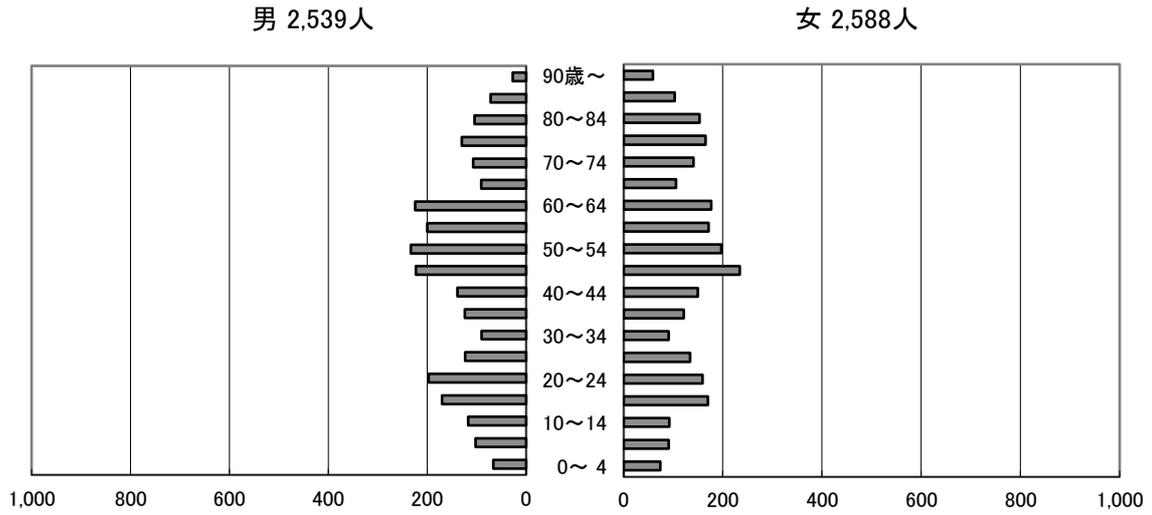
小原地区



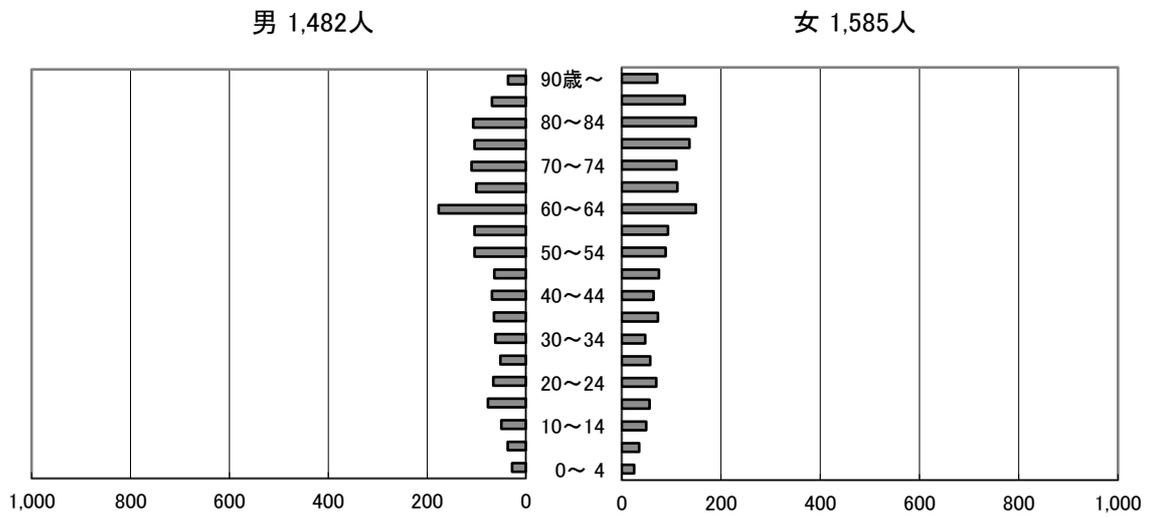
足助地区



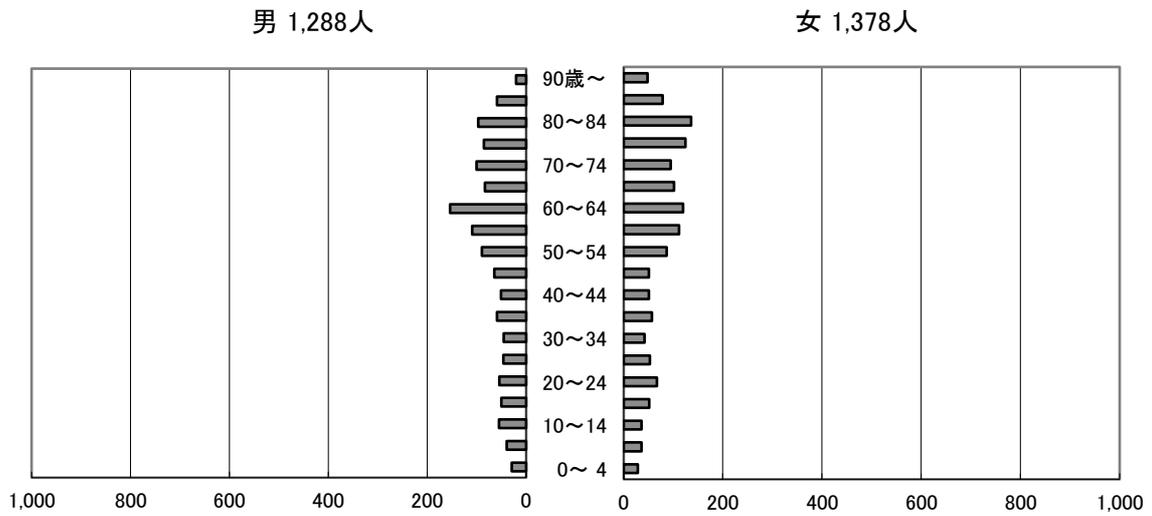
下山地区



旭地区



稲武地区



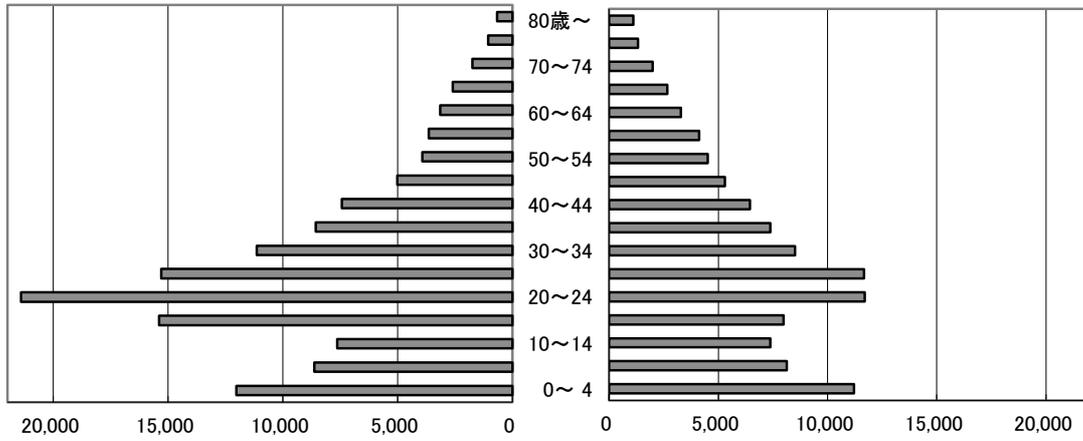
C-7 年次別人口ピラミッド(5歳階級)

各年10月1日現在

昭和45年

男 129,412人

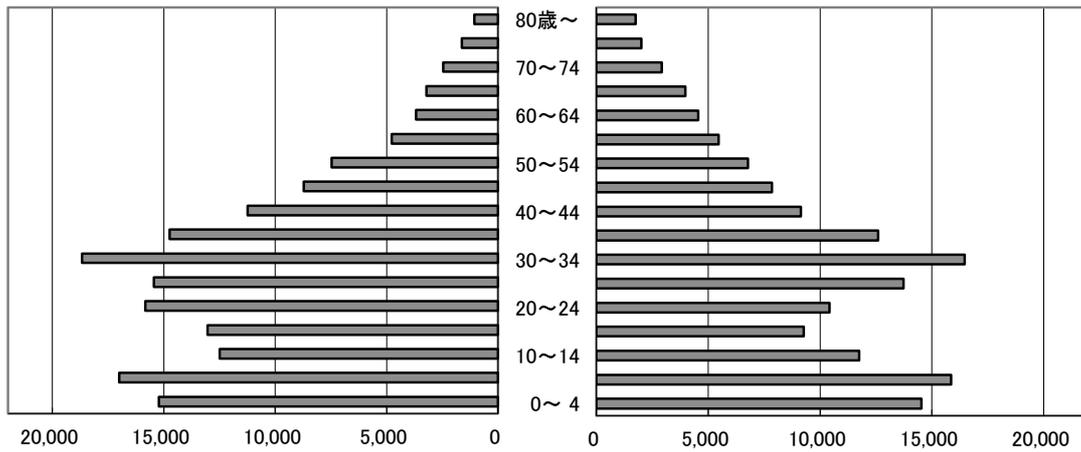
女 104,666人



昭和55年

男 166,708人

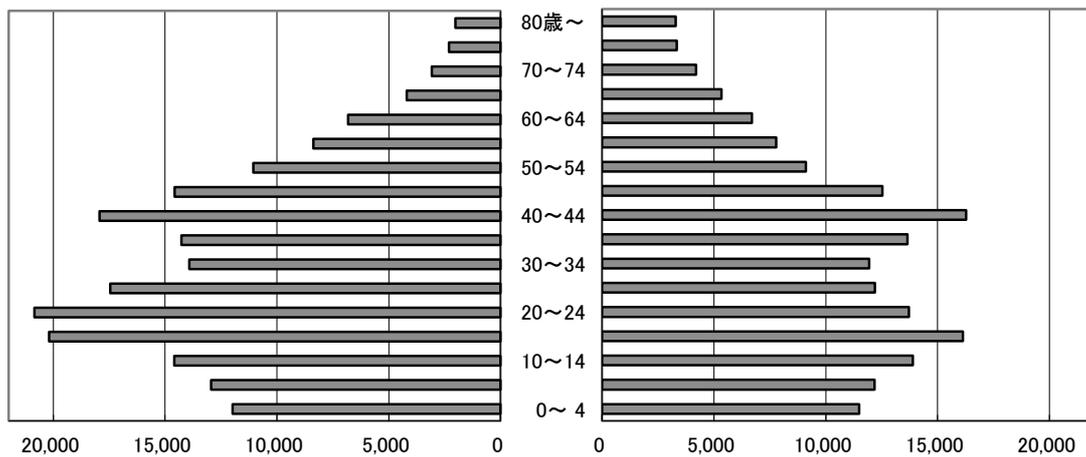
女 149,054人



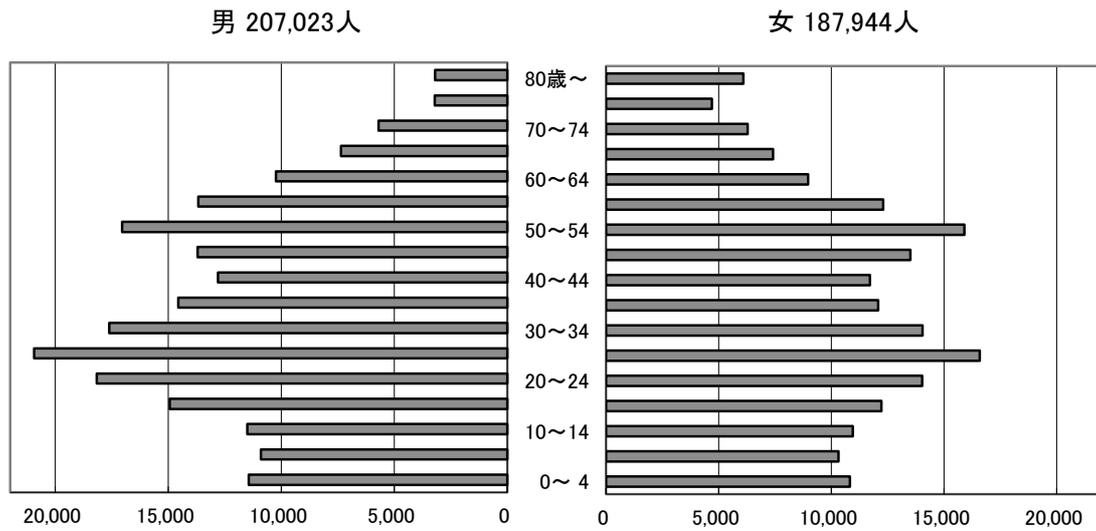
平成2年

男 196,555人

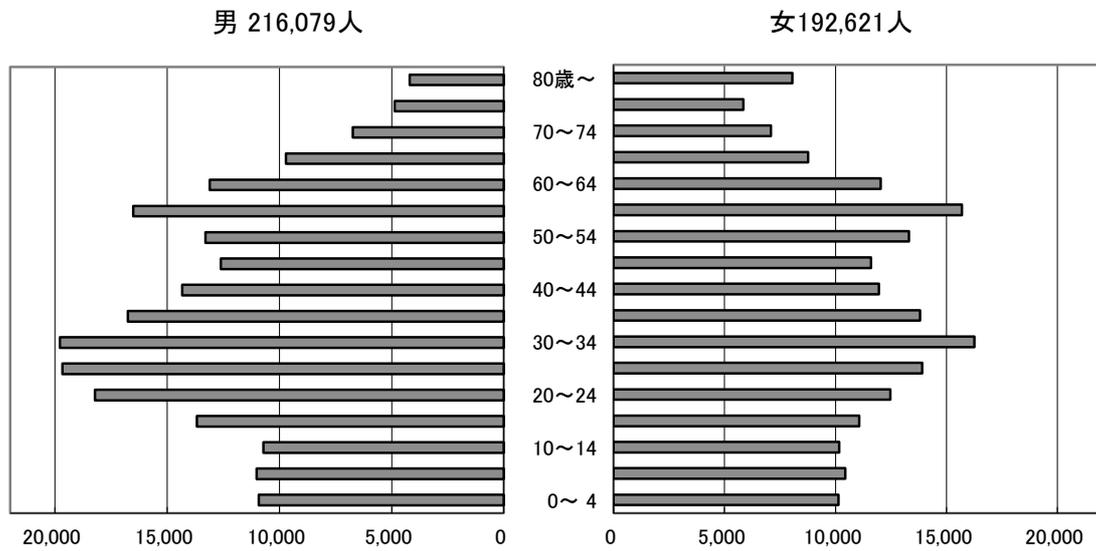
女 173,751人



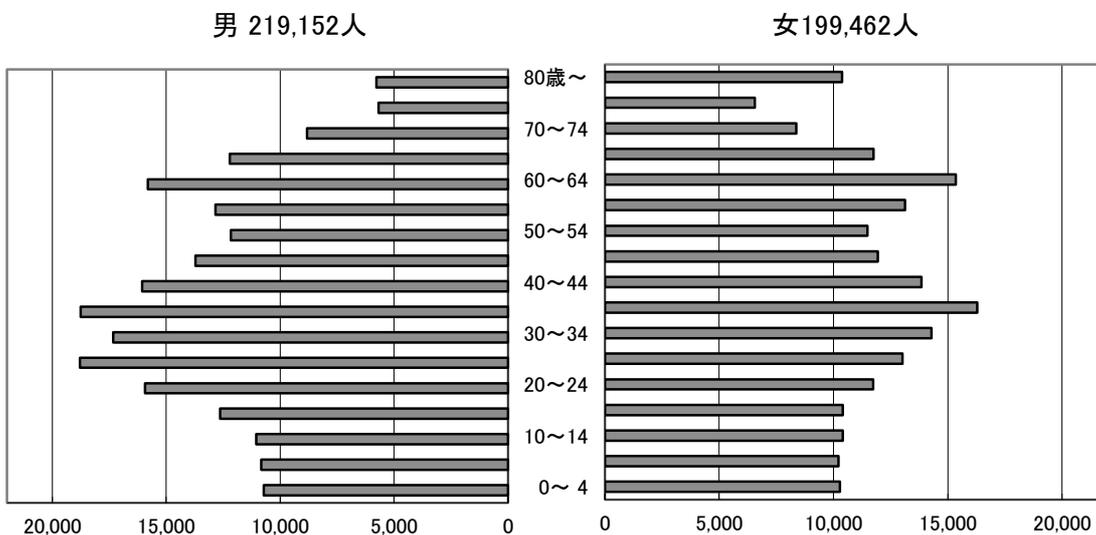
平成12年



平成17年



平成22年



注：1 各年国勢調査人口である。
2 年齢不詳は除く。

D 全市・地区別の部

D-1 愛知県の人口・世帯数の推移(参考)

各年10月1日現在

年	人 口				増減率 (%)	世 帯		
	総人口 (人)	増 加 数 (人)				総世帯数 (世帯)	増 加 数 (世帯)	増加率 (%)
		増減数	自然増減	社会増減				
昭和 25	3,390,585	267,683	199,911	67,772	8.57	680,837	31,653	4.88
30	3,769,209	378,624	212,413	166,211	11.17	748,928	68,091	10.00
35	4,206,313	437,104	189,056	248,048	11.60	896,622	147,694	19.72
36	4,308,387	102,074	44,741	57,333	2.43	935,986	39,364	4.39
37	4,419,201	110,814	48,657	62,157	2.57	979,297	43,311	4.63
38	4,539,689	120,488	56,907	63,581	2.73	1,024,865	45,568	4.65
39	4,674,058	134,369	61,103	73,266	2.96	1,075,208	50,343	4.91
40	4,798,653	124,595	69,583	55,012	2.67	1,126,554	51,346	4.78
41	4,887,768	89,115	50,928	38,187	1.86	1,174,967	48,413	4.30
42	5,008,004	120,236	75,160	45,076	2.46	1,226,487	51,520	4.38
43	5,124,202	116,198	78,577	37,621	2.32	1,277,245	50,758	4.14
44	5,249,622	125,420	82,970	42,450	2.45	1,329,005	51,760	4.05
45	5,386,163	136,541	84,480	52,061	2.60	1,383,184	54,179	4.08
46	5,517,601	131,438	91,746	39,692	2.44	1,447,675	64,491	4.66
47	5,634,551	116,950	94,780	22,170	2.12	1,497,178	49,503	3.42
48	5,751,617	117,066	95,443	21,623	2.08	1,541,584	44,406	2.97
49	5,851,020	99,403	91,893	7,510	1.73	1,581,652	40,068	2.60
50	5,923,569	72,549	84,207	△ 11,658	1.24	1,619,043	37,391	2.36
51	5,989,640	66,071	76,826	△ 10,755	1.12	1,649,104	30,061	1.86
52	6,055,848	66,208	71,412	△ 5,204	1.11	1,679,337	30,233	1.83
53	6,117,273	61,425	66,958	△ 5,533	1.01	1,708,229	28,892	1.72
54	6,172,192	54,919	62,720	△ 7,801	0.90	1,736,308	28,079	1.64
55	6,221,638	49,446	58,380	△ 8,934	0.80	1,878,100	141,792	8.17
56	6,265,276	43,638	53,990	△ 10,352	0.70	1,896,301	18,201	0.97
57	6,309,042	43,766	52,089	△ 8,323	0.70	1,915,078	18,777	0.99
58	6,353,587	44,545	51,107	△ 6,562	0.71	1,935,255	20,177	1.05
59	6,400,912	47,325	51,115	△ 3,790	0.74	1,957,634	22,379	1.16
60	6,455,172	54,260	48,929	5,331	0.85	1,985,108	27,474	1.40
61	6,509,115	53,943	43,921	10,022	0.84	2,020,046	34,938	1.76
62	6,560,200	51,085	44,209	6,876	0.78	2,054,089	34,043	1.69
63	6,602,011	41,811	39,865	1,946	0.64	2,087,739	33,650	1.64
平成 元 年	6,643,180	41,169	36,270	4,899	0.62	2,124,802	37,063	1.78
2	6,690,603	47,423	34,035	13,388	0.71	2,174,110	49,308	2.32
3	6,743,901	53,298	32,767	20,531	0.80	2,223,300	49,190	2.26
4	6,787,861	43,960	33,324	10,636	0.65	2,265,349	42,049	1.89
5	6,816,516	28,655	30,685	△ 2,030	0.42	2,297,924	32,575	1.44
6	6,839,374	22,858	32,323	△ 9,465	0.34	2,324,636	26,712	1.16
7	6,868,336	28,962	30,999	△ 2,037	0.42	2,358,519	33,883	1.46
8	6,898,944	30,608	30,639	△ 31	0.45	2,394,436	35,917	1.52
9	6,937,846	38,902	31,581	7,321	0.56	2,434,516	40,080	1.67
10	6,976,843	38,997	32,004	6,993	0.56	2,475,005	40,489	1.66
11	7,007,127	30,284	29,282	1,002	0.43	2,510,057	35,052	1.42
12	7,043,300	36,173	29,487	6,686	0.52	2,548,219	38,162	1.52
13	7,082,313	39,013	28,269	10,744	0.55	2,586,390	38,171	1.50
14	7,119,364	37,051	26,496	10,555	0.52	2,624,828	38,438	1.49
15	7,157,692	38,328	22,955	15,373	0.54	2,664,176	39,348	1.50
16	7,199,988	42,296	22,397	19,899	0.59	2,706,548	42,372	1.59
17	7,254,704	54,716	17,563	37,153	0.76	2,758,637	52,089	1.92
18	7,295,361	40,657	16,892	23,765	0.56	2,802,521	43,884	1.59
19	7,349,396	54,035	18,620	35,415	0.74	2,851,008	48,487	1.73
20	7,394,926	45,530	17,143	28,387	0.62	2,894,768	43,760	1.53
21	7,409,162	14,236	16,206	△ 1,970	0.19	2,918,082	23,314	0.81
22	7,410,719	1,557	13,134	△ 11,577	0.02	2,933,802	15,720	0.54
23	7,420,215	9,496	10,985	△ 1,489	0.13	2,958,686	24,884	0.85
24	7,425,952	5,737	8,211	△ 2,474	0.08	2,964,640	5,954	0.20

注： 1 総人口及び総世帯数は、昭和30年以前と昭和35、40、45、50、55、60、平成2、7、12、17、22の各年は国勢調査結果の確定値、それ以外は愛知県人口動向調査による推計人口及び世帯数。
 なお、昭和55年から世帯の定義を変更した。
 2 増減数及び増減率は昭和30年以前は国勢調査期間、31年以降は各年間におけるもの。
 3 自然増減数は、昭和30年以前は「愛知県衛生年報」の数値を用い、社会増減数は、総増減数から自然増減数を差し引いて求めたものである。
 4 平成24年7月9日より、外国人登録制度は新しい在留管理制度の導入により廃止され、住民基本台帳の一部改正により、外国人住民は住民基本台帳法の適用対象となり、この制度変更により推計の対象外となった外国人は、人口減少要因として取扱している。

資料：愛知県県民生活部統計課

D-2 県内市町村別人口・世帯数(参考)

平成24年10月1日現在

市区町村名	世帯数	人口			性比	1世帯当たり 人員
		総数	男	女		
愛知県	2,964,640	7,425,952	3,709,515	3,716,437	99.8	2.50
市部計	2,818,387	7,028,741	3,511,288	3,517,453	99.8	2.49
郡部計	146,253	397,211	198,227	198,984	99.6	2.72
尾張地域	2,094,386	5,091,487	2,520,548	2,570,939	98.0	2.43
西三河地域	592,671	1,574,294	810,294	764,000	106.1	2.66
東三河地域	277,583	760,171	378,673	381,498	99.3	2.74
名古屋市	1,023,428	2,266,851	1,116,343	1,150,508	97.0	2.21
千種区	81,045	161,643	78,575	83,068	94.6	1.99
東区	38,894	74,498	35,369	39,129	90.4	1.92
北区	73,745	164,018	79,477	84,541	94.0	2.22
西区	66,582	145,058	71,844	73,214	98.1	2.18
中村区	69,057	135,905	68,398	67,507	101.3	1.97
中区	50,140	79,654	38,604	41,050	94.0	1.59
昭和区	53,347	104,839	51,816	53,023	97.7	1.97
瑞穂区	47,868	105,218	50,821	54,397	93.4	2.20
熱田区	30,128	64,890	32,063	32,827	97.7	2.15
中川区	92,783	220,939	109,343	111,596	98.0	2.38
港区	58,213	146,638	73,381	73,257	100.2	2.52
南区	60,958	139,270	70,458	68,812	102.4	2.28
守山区	67,730	169,942	83,770	86,172	97.2	2.51
緑区	89,899	234,111	115,489	118,622	97.4	2.60
名東区	72,118	161,597	77,818	83,779	92.9	2.24
天白区	70,921	158,631	79,117	79,514	99.5	2.24
豊橋市	141,329	375,291	187,650	187,641	100.0	2.66
岡崎市	139,216	374,188	188,674	185,514	101.7	2.69
一宮市	138,451	379,081	184,431	194,650	94.8	2.74
瀬戸市	50,366	131,497	64,670	66,827	96.8	2.61
半田市	45,431	118,063	59,044	59,019	100.0	2.60
春日井市	121,215	306,818	153,024	153,794	99.5	2.53
豊川市	65,181	181,150	89,884	91,266	98.5	2.78
津島市	23,719	64,561	31,449	33,112	95.0	2.72
碧南市	25,621	71,389	36,394	34,995	104.0	2.79
刈谷市	59,206	146,729	77,042	69,687	110.6	2.48
豊田市	164,487	421,408	220,887	200,521	110.2	2.56
安城市	68,172	180,312	92,239	88,073	104.7	2.64
西尾市	56,168	166,069	83,304	82,765	100.7	2.96
蒲郡市	29,339	81,496	40,218	41,278	97.4	2.78
犬山市	27,825	75,061	37,380	37,681	99.2	2.70
常滑市	21,431	55,730	27,367	28,363	96.5	2.60
江南市	36,448	99,579	48,712	50,867	95.8	2.73
小牧市	56,599	146,855	73,998	72,857	101.6	2.59
稲沢市	48,655	136,615	67,538	69,077	97.8	2.81
新城市	16,323	48,656	23,967	24,689	97.1	2.98

平成24年10月1日現在

市区町村名	世帯数	人口			性比	1世帯当たり 人員
		総数	男	女		
東海市	44,386	109,946	57,505	52,441	109.7	2.48
大府市	34,459	86,786	44,431	42,355	104.9	2.52
知多市	31,627	84,273	42,266	42,007	100.6	2.66
知立市	28,909	69,605	36,348	33,257	109.3	2.41
尾張旭市	31,529	81,460	39,810	41,650	95.6	2.58
高浜市	16,418	44,739	23,074	21,665	106.5	2.72
岩倉市	18,972	46,741	23,249	23,492	99.0	2.46
豊明市	26,909	69,345	34,873	34,472	101.2	2.58
日進市	34,622	87,371	43,648	43,723	99.8	2.52
田原市	21,305	63,313	32,082	31,231	102.7	2.97
愛西市	21,006	64,264	31,288	32,976	94.9	3.06
清須市	25,354	65,793	32,869	32,924	99.8	2.59
北名古屋市	32,530	82,566	41,344	41,222	100.3	2.54
弥富市	15,487	43,458	21,599	21,859	98.8	2.81
みよし市	21,521	61,034	32,792	28,242	116.1	2.84
あま市	31,773	86,607	42,869	43,738	98.0	2.73
長久手市	22,970	54,041	27,026	27,015	100	2.35
愛知郡	15,247	42,124	21,206	20,918	101.4	2.76
東郷町	15,247	42,124	21,206	20,918	101.4	2.76
西春日井郡	5,859	14,787	7,546	7,241	104.2	2.52
豊山町	5,859	14,787	7,546	7,241	104.2	2.52
丹羽郡	20,344	56,379	28,024	28,355	98.8	2.77
大口町	7,884	22,637	11,351	11,286	100.6	2.87
扶桑町	12,460	33,742	16,673	17,069	97.7	2.71
海部郡	26,978	71,447	35,739	35,708	100.1	2.65
大治町	11,410	30,348	15,381	14,967	102.8	2.66
蟹江町	14,246	36,570	18,130	18,440	98.3	2.57
飛島村	1,322	4,529	2,228	2,301	96.8	3.43
知多郡	60,766	163,388	81,300	82,088	99.0	2.69
阿久比町	9,099	26,587	13,006	13,581	95.8	2.92
東浦町	18,303	49,757	24,983	24,774	100.8	2.72
南知多町	7,116	19,761	9,542	10,219	93.4	2.78
美浜町	9,738	24,763	12,117	12,646	95.8	2.54
武豊町	16,510	42,520	21,652	20,868	103.8	2.58
額田郡	12,953	38,821	19,540	19,281	101.3	3.00
幸田町	12,953	38,821	19,540	19,281	101.3	3.00

平成24年10月1日現在

市区町村名	世帯数	人口			性比	1世帯当たり 人員
		総数	男	女		
北設楽郡	4,106	10,265	4,872	5,393	90.3	2.50
設楽町	2,115	5,433	2,625	2,808	93.5	2.57
東栄町	1,461	3,595	1,665	1,930	86.3	2.46
豊根村	530	1,237	582	655	88.9	2.33

注：1 人口及び世帯数は、愛知県人口動向調査による推計人口である。

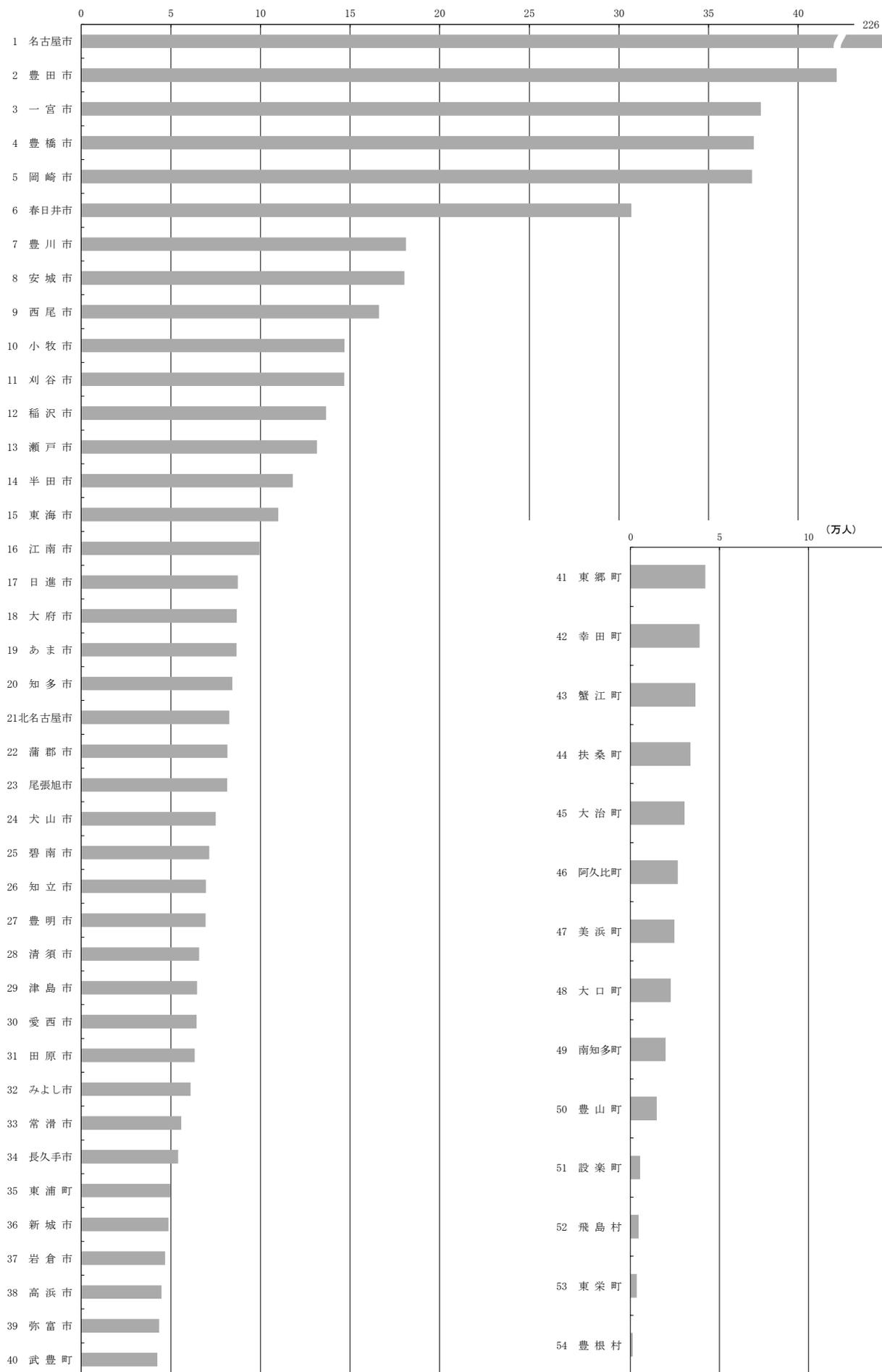
2 性比とは、女性100人に対する男性数である。

3 長久手市については、平成24年1月4日に長久手町から市制施行。

資料：愛知県民生活部統計課

市町村別人口(平成24年10月1日現在)

(万人)



D-3 人口・世帯数の推移

(1) 現在市域

各年10月1日現在

		現 在 市 域						対前年人口 増加率 (%)
		面 積 (h a)	人 口 (人)			世帯数 (世帯)	人口密度 (人/k m ²)	
			総 数	男	女			
大正 昭和	14 年	91,764	98,732	49,716	49,016	20,425	108	...
	5 年	''	101,223	50,782	50,441	20,453	110	...
	10	''	104,498	52,638	51,860	20,885	114	...
	15	''	111,572	56,453	55,119	21,779	122	...
	22	''	144,178	70,639	73,539	27,663	157	...
	25	''	149,477	73,996	75,481	27,908	163	...
	30	91,820	148,414	73,162	75,252	28,115	162	...
	31	''	149,207	73,579	75,628	28,640	162	...
	32	''	149,799	74,044	75,755	28,905	163	0.40
	33	''	149,936	73,985	75,951	29,048	163	0.09
34	''	151,028	74,637	76,391	29,371	164	0.73	
35	''	151,632	76,121	75,511	30,626	165	...	
36	''	157,841	79,998	77,843	30,880	172	4.51	
37	''	160,717	82,163	78,554	31,986	175	1.82	
38	''	166,778	87,064	79,714	33,369	182	3.77	
39	''	172,554	91,798	80,756	35,008	188	3.46	
40	''	177,791	95,240	82,551	38,409	194	...	
41	''	188,023	102,040	85,983	40,361	205	8.96	
42	''	197,828	107,939	89,889	43,329	215	5.21	
43	''	208,819	115,172	93,647	68,524	227	5.56	
44	''	221,400	122,420	98,980	75,419	241	6.02	
45	''	233,350	128,701	104,649	80,057	254	5.40	
			(234,078)	(129,412)	(104,666)	(55,691)	(255)	
46	''	244,139	133,519	110,620	84,118	266	4.62	
47	''	252,984	137,267	115,717	85,315	276	3.62	
48	''	264,768	143,441	121,327	89,416	288	4.66	
49	''	275,612	148,525	127,087	91,619	300	4.10	
50	''	283,774	151,928	131,846	93,029	309	2.96	
			(283,412)	(152,087)	(131,325)	(72,122)	(309)	
51	''	290,673	154,697	135,976	93,732	317	2.43	
52	''	298,370	158,331	140,039	95,322	325	2.65	
53	''	305,318	161,588	143,730	96,948	333	2.33	
54	''	309,997	163,437	146,560	97,584	338	1.53	
55	''	315,544	166,052	149,492	98,932	344	1.79	
			(315,871)	(166,790)	(149,081)	(99,883)	(344)	
56	''	318,928	167,528	151,400	99,891	347	1.07	
57	''	325,085	171,063	154,022	102,547	354	1.93	
58	''	330,518	173,924	156,594	104,637	360	1.67	
59	''	336,653	177,090	159,563	106,773	367	1.86	
60	''	342,987	180,436	162,551	109,001	374	1.88	
			(344,105)	(181,929)	(162,176)	(110,049)	(375)	
61	''	349,531	184,324	165,207	111,910	381	1.91	
62	''	354,361	186,655	167,706	113,600	386	1.38	
63	''	358,254	188,295	169,959	114,644	390	1.10	
平成	元 年	91,879	362,487	190,225	172,262	116,424	395	1.18
	2	''	368,039	193,516	174,523	119,877	401	1.53
			(370,858)	(196,984)	(173,874)	(123,428)	(404)	
	3	''	373,722	196,949	176,773	123,450	407	1.54
	4	91,848	377,849	199,310	178,539	126,620	411	1.10
5	91,847	379,978	199,978	180,000	127,694	414	0.56	

(1) 現在市域 (続き)

各年10月1日現在

	現 在 市 域						対前年人口 増加率 (%)
	面 積 (h a)	人 口 (人)			世帯数 (世帯)	人口密度 (人/k m ²)	
		総 数	男	女			
6	91,847	382,454	200,578	181,876	128,343	416	0.65
7	〃	384,717 (383,800)	201,369 (201,468)	183,348 (182,332)	129,546 (130,090)	419 (418)	0.59
8	〃	387,092	202,138	184,954	130,590	421	0.62
9	〃	390,654	203,742	186,912	132,627	425	0.92
10	〃	393,206	205,284	187,922	134,791	428	0.65
11	〃	394,529	205,747	188,782	136,326	430	0.34
12	〃	395,946 (395,224)	206,034 (207,222)	189,912 (188,002)	137,653 (139,330)	431 (430)	0.36
13	〃	399,025	207,759	191,266	140,279	434	0.78
14	〃	401,265	208,826	192,439	142,649	437	0.56
15	〃	403,405	209,892	193,513	144,940	439	0.53
16	〃	406,307	211,630	194,677	147,715	442	0.72
17	〃	411,137 (412,141)	214,482 (218,286)	196,655 (193,855)	152,042 (155,074)	448 (449)	1.19
18	〃	414,839	216,909	197,930	155,883	452	0.90
19	〃	419,055	219,451	199,604	159,920	456	1.02
20	〃	423,200	221,944	201,256	164,140	461	0.99
21	〃	423,677	221,766	201,911	165,098	461	0.11
22	〃	423,822 (421,487)	221,265 (221,198)	202,557 (200,289)	165,855 (162,065)	461 (459)	0.03
23	〃	423,183	220,511	202,672	166,457	461	△ 0.15
24	〃	423,744	220,954	202,790	168,212	461	0.13

- 注：1 市町村合併の年月日に関わらず、現在の市域（9ページ①～⑭の地区）で集計した数値である。
2 昭和31～33年の世帯数は、昭和33～34年の世帯数の平均増加率による推計値である。
3 昭和40年以前で国勢調査の行われた年次については国勢調査人口であり、その他は登録人口である。
4 昭和40年以降の登録人口については、外国人人口を含む。
5 昭和43年以降の世帯数については、準世帯を含む。
6 () 内は国勢調査人口である。
7 平成4年の面積変更は、建設省国土地理院が平成4年10月1日に公表した全国都道府県市区町村別面積調に基づく修正である。
8 平成5年の面積変更は、建設省国土地理院が平成5年10月1日に公表した全国都道府県市区町村別面積調に基づく修正である。

D-3 人口・世帯数の推移(続き)

(2) 当時区域

各年10月1日現在

	当時区域						備考
	面積 (h a)	人口 (人)			世帯数 (世帯)	人口密度 (人/k m ²)	
		総数	男	女			
大正 元年	3,865	10,502	5,246	5,256	2,073	272	
5	"	12,239	6,081	6,158	2,294	317	
9	"	11,924	5,993	5,931	2,572	309	第1回国勢調査
14	"	12,689	6,312	6,377	2,685	328	第2回 "
昭和 5年	"	13,944	6,799	7,145	2,846	361	第3回 "
10	"	14,256	6,940	7,316	2,945	369	第4回 "
15	"	20,629	10,332	10,297	4,209	534	第5回 "
20	"	28,853	13,727	15,126	5,915	747	
22	"	30,564	15,038	15,526	6,304	791	第6回 "
25	"	31,996	15,878	16,118	6,473	828	第7回 "
30	"	34,010	16,712	17,298	6,975	880	第8回 "
31	6,764	41,939	20,685	21,254	8,278	620	高橋村を合併
32	"	42,663	21,149	21,514	8,563	631	
33	"	43,226	21,341	21,885	8,605	639	
34	"	44,290	22,029	22,261	9,305	655	豊田市となる
35	"	46,822	24,001	22,821	10,025	692	第9回国勢調査
36	"	50,442	26,677	23,765	10,214	746	
37	"	52,418	27,809	24,609	11,112	775	
38	"	57,356	31,501	25,855	12,192	848	
39	8,929	75,326	41,943	33,383	15,946	844	上郷町を合併
40	12,826	107,455	60,562	46,893	23,463	838	高岡町を合併 第10回国勢調査
41	"	116,330	67,082	49,248	25,372	907	
42	24,585	149,747	84,608	65,139	33,021	609	猿投町を合併
43	"	162,371	92,428	69,943	36,205	660	
44	"	175,842	100,110	75,732	40,489	715	
45	28,969	197,193	111,364	85,829	46,938	681	松平町を合併 第11回国勢調査
46	"	206,615	115,164	91,451	75,281	713	
47	"	216,153	119,238	96,915	76,543	746	
48	"	228,385	125,617	102,768	80,660	788	
49	"	239,424	130,743	108,681	82,838	827	
50	"	248,774	135,167	113,607	63,561	859	第12回国勢調査
51	"	254,561	136,910	117,651	84,949	879	
52	"	262,231	140,562	121,669	86,485	905	
53	"	269,293	143,880	125,413	88,104	930	
54	"	274,202	145,826	128,376	88,746	947	
55	"	281,608	150,018	131,590	91,150	972	第13回国勢調査
56	"	283,425	150,029	133,396	91,099	978	
57	"	289,338	153,418	135,920	93,649	999	
58	"	294,478	156,110	138,368	95,629	1,017	
59	"	300,355	159,162	141,193	97,694	1,037	
60	"	308,111	164,226	143,885	100,863	1,064	第14回国勢調査
61	"	312,135	165,813	146,322	102,524	1,078	
62	"	316,524	167,975	148,549	104,100	1,093	
63	"	320,025	169,417	150,608	105,030	1,105	
平成 元年	29,010	323,785	171,092	152,693	106,605	1,118	
2	"	332,336	177,926	154,410	113,327	1,146	第15回国勢調査
3	"	333,427	176,973	156,454	113,107	1,149	
4	29,012	336,928	179,001	157,927	115,973	1,161	
5	29,011	337,757	179,018	158,739	116,684	1,164	

(2) 当時区域 (続き)

各年10月1日現在

	当 時 市 域					世帯数 (世帯)	人口密度 (人/k㎡)	備 考
	面 積 (h a)	人 口 (人)						
		総 数	男	女				
6	29,011	339,272	179,106	160,166	116,965	1,169	第16回国勢調査	
7	"	341,079	180,216	160,863	118,549	1,176		
8	"	342,623	180,008	162,615	118,642	1,181		
9	"	345,832	181,427	164,405	120,479	1,192		
10	"	348,132	182,807	165,325	122,473	1,200		
11	"	349,202	183,157	166,045	123,842	1,204		
12	"	351,101	185,197	165,904	126,815	1,210	第17回国勢調査	
13	"	353,314	184,873	168,441	127,359	1,218	第18回国勢調査 (現在市域と同じ)	
14	"	355,711	186,000	169,711	129,622	1,226		
15	"	357,826	187,096	170,730	131,703	1,233		
16	"	360,698	188,756	171,942	134,321	1,243		
平成 17	91,847	412,141	218,286	193,855	155,074	449		

- 注：1 市町村合併の年月日に従って、当時の区域（9ページ合併年月日と区域参照）で集計した数値である。
 2 国勢調査の行われた年次については国勢調査人口で、他の年次は登録人口である。
 3 昭和40年以降の人口は外国人人口を含む。

D-4 地区別人口・世帯数の推移

各年10月1日現在

年	地 区	人 口 (人)			世帯数 (世帯)	人口密度 (人/k m ²)	人口増加率 (年平均%)
		総 数	男	女			
大 正 9 年	総 数	99,664	50,104	49,560	20,475	109	△ 0.6
	挙母町	11,924	5,993	5,931	2,572	304	△ 0.5
	高橋村	5,946	2,958	2,988	1,193	209	1.0
	上郷村	7,059	3,531	3,528	1,469	328	△ 1.8
	高岡村	9,398	4,712	4,686	1,934	241	△ 0.3
	猿投村	5,940	3,034	2,906	1,240	128	△ 0.6
	保見村	3,617	1,847	1,770	770	104	0.1
	石野村	3,768	1,893	1,875	795	103	△ 1.1
	松平村	6,336	3,129	3,207	1,320	145	△ 0.4
	藤岡村	5,100	2,567	2,533	1,116	78	…
	小原村	7,354	3,744	3,610	1,486	99	…
	足助町	3,252	1,612	1,640	737	601	…
	阿摺村	3,558	1,781	1,777	732	79	…
	賀茂村	3,922	2,000	1,922	762	41	…
	盛岡村	3,590	1,834	1,756	754	80	…
	東加茂郡下山村	5,060	2,524	2,536	1,037	46	…
	額田郡下山村の一部	538	272	266	…	113	…
	旭村	6,356	3,219	3,137	1,225	77	…
	三濃村	2,037	1,018	1,019	403	165	…
	稲橋村	2,341	1,195	1,146	453	39	…
武節村	2,568	1,241	1,327	477	66	…	
昭 和 5 年	総 数	101,223	50,782	50,441	20,453	110	0.4
	挙母町	13,944	6,799	7,145	2,846	355	1.6
	高橋村	5,814	2,850	2,964	1,170	204	△ 0.2
	上郷村	6,911	3,416	3,495	1,398	321	△ 0.2
	高岡村	10,093	5,074	5,019	1,998	259	0.7
	猿投村	6,247	3,255	2,992	1,318	135	0.5
	保見村	3,633	1,867	1,766	724	105	0.0
	石野村	3,746	1,879	1,867	765	103	△ 0.0
	松平村	5,851	2,939	2,912	1,226	133	△ 0.8
	藤岡村	4,822	2,430	2,392	1,039	74	△ 0.5
	小原村	6,903	3,525	3,378	1,443	93	△ 0.6
	足助町	3,157	1,596	1,561	725	584	△ 0.3
	阿摺村	3,651	1,835	1,816	718	81	0.3
	賀茂村	3,889	1,997	1,892	759	40	△ 0.1
	盛岡村	3,430	1,750	1,680	710	77	△ 0.4
	東加茂郡下山村	5,156	2,566	2,590	1,022	47	0.2
	額田郡下山村の一部	505	252	253	…	106	△ 0.6
	旭村	6,290	3,176	3,114	1,214	77	△ 0.1
	三濃村	2,031	1,008	1,023	397	164	△ 0.0
	稲橋村	2,410	1,209	1,201	462	40	0.3
武節村	2,740	1,359	1,381	519	70	0.7	
昭 和 15 年	総 数	111,572	56,453	55,119	21,779	122	1.9
	挙母町	20,629	10,332	10,297	4,209	525	4.0
	高橋村	5,844	2,935	2,909	1,120	205	0.1
	上郷村	7,944	4,039	3,905	1,511	369	1.4
	高岡村	12,379	6,523	5,856	2,179	318	2.1
	猿投村	6,975	3,589	3,386	1,430	150	1.1
	保見村	3,910	2,053	1,857	768	112	0.7
	石野村	3,581	1,811	1,770	696	98	△ 0.4
	松平村	6,436	3,078	3,358	1,201	147	1.0
	藤岡村	4,814	2,433	2,381	1,013	74	△ 0.0
	小原村	6,249	3,148	3,101	1,309	84	△ 0.9
	足助町	3,378	1,692	1,686	762	624	0.7
	阿摺村	3,573	1,786	1,787	688	79	△ 0.2
	賀茂村	3,817	1,927	1,890	732	39	△ 0.2
	盛岡村	3,266	1,651	1,615	651	73	△ 0.5
	東加茂郡下山村	5,066	2,586	2,480	987	46	△ 0.2
	額田郡下山村の一部	475	227	248	…	99	△ 0.6
	旭村	5,971	2,954	3,017	1,139	73	△ 0.5
	三濃村	1,917	946	971	378	155	△ 0.6
	稲武町	5,348	2,743	2,605	1,006	54	0.4

各年10月1日現在

年	地 区	人 口 (人)			世帯数 (世帯)	人口密度 (人/k㎡)	人口増加率 (年平均%)
		総 数	男	女			
昭 和 25 年	総 数	149,477	73,996	75,481	27,908	163	3.6
	挙母町	31,996	15,878	16,118	6,473	815	4.5
	高橋村	7,648	3,771	3,877	1,368	270	2.8
	上郷村	10,950	5,345	5,605	2,019	508	3.3
	高岡村	16,555	8,202	8,353	3,092	425	2.9
	猿投村	10,784	5,333	5,451	2,041	233	4.5
	保見村	5,980	3,175	2,805	1,093	172	4.3
	石野村	4,585	2,297	2,288	810	126	2.5
	松平村	7,693	3,614	4,079	1,335	175	1.8
	藤岡村	6,218	3,073	3,145	1,200	95	2.9
	小原村	7,733	3,867	3,866	1,441	104	2.4
	足助町	4,435	2,191	2,244	945	820	3.1
	阿摺村	4,247	2,074	2,173	750	94	1.9
	阿賀茂村	4,634	2,317	2,317	798	48	2.1
	盛岡村	4,026	1,975	2,051	700	90	2.3
東加茂郡下山村	5,730	2,857	2,873	1,027	52	1.3	
額田郡下山村の一部	745	366	379	...	156	5.7	
旭村	7,167	3,495	3,672	1,276	87	2.0	
三濃村	2,267	1,108	1,159	410	183	1.8	
稲武町	6,084	3,058	3,026	1,130	62	1.4	
昭 和 35 年	総 数	151,632	76,121	75,511	30,626	165	0.1
	豊田市	46,822	24,001	22,821	10,025	691	1.7
	上郷村	11,254	5,660	5,594	2,237	523	0.3
	高岡町	17,338	8,795	8,543	3,348	445	0.5
	猿投町	21,610	10,885	10,725	4,265	183	0.1
	松平村	7,505	3,576	3,929	1,359	171	△ 0.2
	藤岡村	5,467	2,719	2,748	1,159	83	△ 1.2
	小原村	6,507	3,208	3,299	1,355	87	△ 1.6
	足助町	15,704	7,632	8,072	3,044	81	△ 0.9
	下山村	6,402	3,275	3,127	1,247	56	△ 0.1
旭村	7,452	3,611	3,841	1,499	91	△ 2.1	
稲武町	5,571	2,759	2,812	1,088	56	△ 0.8	
昭 和 40 年	総 数	177,791	95,240	82,551	38,409	194	3.5
	豊田市	57,879	32,836	25,043	13,318	1,474	7.7
	高橋村	10,009	4,993	5,016	2,292	352	...
	上郷村	12,907	6,655	6,252	2,873	599	2.8
	高岡村	26,660	16,078	10,582	4,980	684	9.0
	猿投町	22,561	11,251	11,310	4,726	192	0.9
	松平村	6,712	3,278	3,434	1,379	153	△ 2.2
	藤岡村	5,214	2,597	2,617	1,139	79	△ 0.9
	小原村	5,511	2,646	2,865	1,274	74	△ 3.1
	足助町	13,621	6,574	7,047	2,875	71	△ 2.7
下山村	5,317	2,836	2,481	1,059	46	△ 3.4	
旭村	6,482	3,140	3,342	1,440	79	△ 2.6	
稲武町	4,918	2,356	2,562	1,054	50	△ 2.3	
昭 和 45 年	総 数	234,078	129,412	104,666	55,691	255	6.3
	豊田市	78,782	45,105	33,677	20,272	2,006	7.2
	高橋村	18,422	9,361	9,061	4,580	647	16.8
	上郷村	21,038	10,673	10,365	5,626	977	12.6
	高岡村	45,919	29,314	16,605	8,996	1,178	14.4
	猿投町	26,514	13,673	12,841	6,042	225	3.5
	松平村	6,518	3,238	3,280	1,422	149	△ 0.6
	藤岡村	5,460	2,770	2,690	1,239	83	0.9
	小原村	4,974	2,360	2,614	1,261	67	△ 1.9
	足助町	12,171	5,900	6,271	2,812	63	△ 2.1
下山村	4,264	2,081	2,183	1,006	37	△ 4.0	
旭村	5,753	2,884	2,869	1,400	70	△ 2.2	
稲武町	4,263	2,053	2,210	1,035	43	△ 2.7	

各年10月1日現在

年	地 区	人 口 (人)			世帯数 (世帯)	人口密度 (人/k㎡)	人口増加率 (年平均%)
		総 数	男	女			
昭 和 50 年	総 数	283,412	152,087	131,325	72,122	309	4.2
	豊 田 市						
	挙 母	92,101	50,751	41,350	25,041	2,531	3.4
	高 橋	29,413	14,895	14,518	7,762	1,335	11.9
	上 郷	25,783	13,112	12,671	6,839	1,413	4.5
	高 岡	52,945	30,997	21,948	12,111	1,500	3.1
	猿 投	41,996	22,181	19,815	10,366	413	11.7
	松 平	6,536	3,231	3,305	1,442	152	0.1
	藤 岡	5,907	2,936	2,971	1,362	90	1.6
	小 原	4,537	2,200	2,337	1,177	61	△ 1.8
昭 和 55 年	総 数	315,871	166,790	149,081	99,883	344	2.3
	豊 田 市						
	挙 母	99,394	53,859	45,535	36,349	2,531	1.6
	高 橋	38,002	19,156	18,846	10,034	1,335	5.8
	上 郷	30,437	15,390	15,047	8,556	1,413	3.6
	高 岡	58,479	33,007	25,472	20,723	1,500	2.1
	猿 投	48,613	25,308	23,305	13,972	413	3.2
	松 平	6,683	3,298	3,385	1,516	152	0.4
	藤 岡	6,575	3,272	3,303	1,556	100	2.3
	小 原	4,436	2,166	2,270	1,168	60	△ 0.4
昭 和 60 年	総 数	344,105	181,929	162,176	110,049	375	1.8
	豊 田 市						
	挙 母	105,413	57,013	48,400	38,936	2,684	1.2
	高 橋	41,198	20,740	20,458	11,072	1,447	1.7
	上 郷	32,147	16,239	15,908	9,058	1,493	1.1
	高 岡	66,355	37,695	28,660	24,054	1,702	2.7
	猿 投	56,221	29,188	27,033	16,188	478	3.1
	松 平	6,777	3,351	3,426	1,555	155	0.3
	藤 岡	8,566	4,331	4,235	2,099	130	6.1
	小 原	4,567	2,237	2,330	1,197	61	0.6
平 成 2 年	総 数	370,858	196,984	173,874	123,428	404	1.6
	豊 田 市						
	挙 母	110,526	60,301	50,225	42,671	2,815	1.0
	高 橋	49,649	24,982	24,667	14,081	1,700	4.1
	上 郷	31,265	15,905	15,360	8,963	1,430	△ 0.5
	高 岡	72,333	41,204	31,129	27,196	1,849	1.8
	猿 投	60,166	31,351	28,815	18,376	514	1.4
	松 平	8,397	4,183	4,214	2,040	193	4.8
	藤 岡	11,266	5,795	5,471	2,924	171	6.3
	小 原	4,484	2,182	2,302	1,206	60	△ 0.4
平 成 7 年	総 数	383,800	201,468	182,332	130,090	418	0.7
	豊 田 市						
	挙 母	115,739	62,160	53,579	45,438	2,948	0.9
	高 橋	51,246	25,651	25,595	15,231	1,754	0.6
	上 郷	30,370	15,582	14,788	9,270	1,390	△ 0.6
	高 岡	73,338	40,459	32,879	26,768	1,874	0.3
	猿 投	61,110	31,700	29,410	19,256	522	0.3
	松 平	9,276	4,664	4,612	2,334	213	2.1
	藤 岡	15,369	7,916	7,453	4,092	234	7.3
	小 原	4,544	2,208	2,336	1,235	61	0.3

各年10月1日現在

年	地 区	人 口 (人)			世帯数 (世帯)	人口密度 (人/k㎡)	人口増加率 (年平均%)
		総 数	男	女			
平成12年	総 数	395,224	207,222	188,002	139,299	430	0.6
	豊 田 市						
	挙 母	121,682	65,161	56,521	48,377	3,099	1.0
	高 橋	52,927	26,482	26,445	16,732	1,812	0.7
	上 郷	31,522	16,177	15,345	10,086	1,443	0.8
	高 岡	74,803	41,229	33,574	28,280	1,911	0.4
	猿 投	60,147	31,095	29,052	20,440	514	△ 0.3
	松 平	10,020	5,053	4,967	2,646	230	1.6
	藤 岡	18,005	9,228	8,777	4,896	275	3.4
	小 原	4,302	2,100	2,202	1,230	58	△ 1.1
平成17年	豊 田 市						
	足 助	9,852	4,817	5,035	2,709	51	△ 0.9
	下 山	5,349	2,678	2,671	1,506	47	0.0
	旭 町	3,504	1,699	1,805	1,118	43	△ 1.8
	稲 武	3,111	1,503	1,608	1,025	32	△ 1.2
	総 数	412,141	218,286	193,855	155,074	449	0.9
	挙 母	129,797	70,511	59,286	55,341	3,306	1.3
	高 橋	54,245	27,092	27,153	18,200	1,857	0.5
	上 郷	32,702	16,899	15,803	11,209	1,497	0.7
	高 岡	78,279	43,909	34,370	31,776	2,000	0.9
平成22年	豊 田 市						
	猿 投	62,738	32,729	30,009	22,639	536	0.9
	松 平	10,264	5,193	5,071	2,843	235	0.5
	藤 岡	19,101	9,737	9,364	5,464	291	1.2
	小 原	4,303	2,108	2,195	1,248	58	0.0
	足 助	9,263	4,499	4,764	2,690	48	△ 1.2
	下 山	5,237	2,613	2,624	1,535	46	△ 0.4
	旭 町	3,284	1,589	1,695	1,081	40	△ 1.3
	稲 武	2,928	1,407	1,521	1,048	30	△ 1.2
	総 数	421,487	221,198	200,289	162,065	459	0.5
平成22年	豊 田 市						
	挙 母	130,800	69,999	60,801	55,563	3,332	0.2
	高 橋	54,341	26,953	27,388	18,967	1,860	0.0
	上 郷	34,237	17,705	16,532	12,210	1,567	0.9
	高 岡	79,318	43,879	35,439	32,462	2,026	0.3
	猿 投	69,912	36,385	33,527	26,416	597	2.3
	松 平	10,220	5,161	5,059	2,992	234	△ 0.1
	藤 岡	19,425	9,830	9,595	5,978	296	0.3
	小 原	4,085	1,973	2,112	1,265	55	△ 1.0
	足 助	8,627	4,192	4,435	2,641	45	△ 1.4
平成22年	豊 田 市						
	下 山	4,983	2,458	2,525	1,547	44	△ 1.0
	旭 町	2,976	1,434	1,542	1,053	36	△ 1.9
	稲 武	2,563	1,229	1,334	971	26	△ 2.5
	総 数	421,487	221,198	200,289	162,065	459	0.5
	挙 母	130,800	69,999	60,801	55,563	3,332	0.2
	高 橋	54,341	26,953	27,388	18,967	1,860	0.0
	上 郷	34,237	17,705	16,532	12,210	1,567	0.9
	高 岡	79,318	43,879	35,439	32,462	2,026	0.3
	猿 投	69,912	36,385	33,527	26,416	597	2.3

注:1 国勢調査人口である。

2 三濃村には、S30.4.1に岐阜県恵那郡明智町と合併した横通村が含まれている。

3 平成7年と12年の世帯の内訳は一般世帯数であり、総数（施設等の世帯及び不詳を含む）とは一致しない。

4 人口増加率は表中の前段の年からの増加率を年平均したものである。ただし、大正9年については、大正4年の現在人口との比較である。

D-5 外国人国籍別人口・世帯数

年	人				
	総数	ブラジル	韓国・朝鮮	中国	フィリピン
平成15年	11,789	6,270	1,735	1,118	797
16	12,717	6,497	1,663	1,410	963
17	14,458	7,006	1,675	1,741	1,161
18	14,989	7,343	1,611	2,061	1,022
19	16,005	7,753	1,609	2,595	1,071
20	16,800	7,917	1,567	3,092	1,158
21	15,694	7,264	1,530	2,992	1,190
22	14,799	6,663	1,469	3,031	1,212
23	14,104	6,152	1,431	2,879	1,300
24	14,143	6,062	1,375	2,869	1,217

注：平成16年までは旧豊田市域の数値である。

D-6 合併当初の人口・世帯数

合併年月日		総人口(人)			
		総数	男	女	世帯数
昭和 31年9月30日	挙母市	35,059	17,363	17,696	...
	高橋村	7,371	3,595	3,776	...
	計	42,430	20,958	21,472	8,397
昭和 39年3月1日	豊田市	60,181	33,306	26,875	112,914
	上郷町	12,123	6,140	5,983	2,447
	計	72,304	39,446	32,858	15,361
昭和 40年9月1日	豊田市	79,821	44,358	35,463	17,556
	高岡町	27,587	17,142	10,445	4,626
	計	107,408	61,500	45,908	22,182
昭和 42年4月1日	豊田市	120,324	69,128	51,196	25,903
	猿投町	23,162	11,461	11,701	4,877
	計	143,486	80,589	62,897	30,780
昭和 45年4月1日	豊田市	180,335	102,032	78,303	66,128
	松平町	6,635	3,311	3,324	1,397
	計	186,970	105,343	81,627	67,525
平成 17年4月1日	豊田市	362,157	189,562	172,595	135,768
	藤岡町	19,277	9,884	9,393	5,533
	小原村	4,345	2,131	2,214	1,360
	足助町	9,661	4,752	4,909	2,834
	下山村	5,557	2,788	2,769	1,633
	旭町	3,531	1,710	1,821	1,083
	稲武町	3,154	1,536	1,618	1,075
	計	407,682	212,363	195,319	149,286

各年9月30日現在

口 (人)						世帯数 (世帯)
ペルー	インドネシア	ネパール	タイ	米国	その他	
652	230	180	120	51	636	6,157
647	300	233	186	55	763	6,878
740	392	268	242	54	1,179	7,984
752	388	271	223	67	1,251	8,221
770	340	243	262	53	1,309	8,838
797	341	208	302	55	1,363	9,269
761	249	193	297	52	1,166	8,445
722	273	170	278	46	935	7,846
694	223	204	346	49	826	7,319
686	293	172	472	56	941	7,361

日 本 人 人 口 (人)				外 国 人 人 口 (人)			
総 数	男	女	世帯数	総 数	男	女	世帯数
34,572	17,092	17,480	...	487	271	216	118
7,367	3,593	3,774	...	4	2	2	1
41,939	20,683	21,254	8,278	491	273	218	119
59,454	32,923	26,531	12,747	727	383	344	167
12,014	6,075	5,939	2,422	109	65	44	25
71,468	38,998	32,470	15,169	836	448	388	192
78,936	43,890	35,046	17,344	885	468	417	212
27,543	17,117	10,426	4,616	44	25	19	10
106,479	61,007	45,472	21,960	929	493	436	222
119,314	68,580	50,734	25,659	1,010	548	462	244
22,776	11,258	11,518	4,788	386	203	183	89
142,090	79,838	62,252	30,447	1,396	751	645	333
178,641	101,142	77,499	65,707	1,694	890	804	421
6,626	3,307	3,319	1,395	9	4	5	2
185,267	104,449	80,818	67,102	1,703	894	809	423
349,115	182,740	166,375	128,698	13,042	6,822	6,220	7,070
19,143	9,826	9,317	5,480	134	58	76	53
4,328	2,124	2,204	1,353	17	7	10	7
9,621	4,739	4,882	2,823	40	13	27	11
5,512	2,768	2,744	1,609	45	20	25	24
3,523	1,709	1,814	1,080	8	1	7	3
3,085	1,515	1,570	1,024	69	21	48	51
394,327	205,421	188,906	142,067	13,355	6,942	6,413	7,219

D-7 世帯類型別人口・世帯数

年	総 計				世帯数 (世帯)	日 人 総 数
	人 口 (人)					
	総 数	男	女			
平成 15 年	357,826	187,096	170,730	131,703	346,037	
16	360,698	188,756	171,942	134,321	347,981	
17	411,137	214,482	196,655	152,042	396,679	
18	414,839	216,909	197,930	155,883	399,850	
19	419,055	219,451	199,604	159,920	403,050	
20	423,200	221,944	201,256	164,140	406,400	
21	423,677	221,766	201,911	165,098	407,983	
22	423,822	221,265	202,557	165,855	409,023	
23	423,183	220,511	202,672	166,457	409,079	
24	423,744	220,954	202,790	168,212	409,601	

注：平成16年までは旧豊田市域の数値である。

各年10月1日現在

本 人			外 国 人			
口 (人)		世帯数 (世帯)	人 口 (人)			世帯数 (世帯)
男	女		総 数	男	女	
180,947	165,090	125,546	11,789	6,149	5,640	6,157
182,088	165,893	127,443	12,717	6,668	6,049	6,878
206,993	189,686	144,058	14,458	7,489	6,969	7,984
208,993	190,857	147,662	14,989	7,916	7,073	8,221
211,013	192,037	151,082	16,005	8,438	7,567	8,838
213,237	193,163	154,871	16,800	8,707	8,093	9,269
213,884	194,099	156,653	15,694	7,882	7,812	8,445
214,023	195,000	158,009	14,799	7,242	7,557	7,846
213,724	195,355	159,138	14,104	6,787	7,317	7,319
214,046	195,555	160,851	14,143	6,908	7,235	7,361

D-8 登録人口異動

年・月	自 然 動 態						社 会			
	出 生			死 亡			転 入			
	計	男	女	計	男	女	計	男	女	
昭和	50	6,316	3,258	3,058	998	548	450	14,622	8,399	6,223
	51	6,287	3,263	3,024	986	518	468	13,368	7,398	5,970
	52	5,932	3,078	2,854	957	537	420	13,755	7,965	5,790
	53	5,735	2,934	2,801	946	498	448	12,968	7,328	5,640
	54	5,419	2,790	2,629	999	536	463	11,926	6,736	5,190
	55	5,369	2,702	2,667	1,028	578	450	13,704	8,169	5,535
	56	4,952	2,555	2,397	924	497	427	12,843	7,812	5,031
	57	4,785	2,459	2,326	1,051	592	459	13,183	8,255	4,928
	58	4,828	2,506	2,322	1,039	593	446	12,688	7,654	5,034
	59	5,045	2,626	2,419	1,077	590	487	12,643	7,673	4,970
	60	4,710	2,371	2,339	991	559	432	13,271	8,260	5,011
61	4,628	2,392	2,236	1,118	618	500	13,842	8,924	4,918	
平成	62	4,531	2,323	2,208	1,148	648	500	12,490	7,736	4,754
	63	4,572	2,335	2,237	1,230	694	536	12,351	7,591	4,760
	元 年	4,300	2,172	2,128	1,224	646	578	13,360	8,325	5,035
	2	4,208	2,169	2,039	1,187	650	537	16,814	11,152	5,662
	3	4,168	2,166	2,002	1,313	762	551	18,681	12,664	6,017
	4	4,117	2,121	1,996	1,356	751	605	18,837	12,687	6,150
	5	4,160	2,109	2,051	1,404	801	603	15,738	9,962	5,776
	6	4,348	2,219	2,129	1,434	800	634	14,060	8,375	5,685
	7	4,152	2,116	2,036	1,547	844	703	13,588	7,933	5,655
	8	4,300	2,153	2,147	1,470	806	664	13,966	8,296	5,670
	9	4,284	2,192	2,092	1,536	883	653	15,220	9,047	6,173
	10	4,476	2,331	2,145	1,603	888	715	14,488	8,931	5,557
	11	4,391	2,279	2,112	1,705	947	758	13,647	7,998	5,649
	12	4,390	2,233	2,157	1,672	948	724	13,803	7,864	5,939
	13	4,223	2,243	1,980	1,705	931	774	15,348	8,963	6,385
	14	4,137	2,113	2,024	1,758	993	765	15,036	8,856	6,180
	15	4,125	2,104	2,021	1,818	1,001	817	16,119	9,417	6,702
	16	4,118	2,123	1,995	1,866	1,061	805	17,377	10,470	6,907
	17	4,152	2,102	2,050	2,083	1,145	938	19,485	11,874	7,611
18	4,254	2,193	2,061	2,272	1,262	1,010	20,632	12,907	7,725	
19	4,424	2,262	2,162	2,473	1,408	1,065	20,586	12,890	7,696	
20	4,497	2,347	2,150	2,501	1,403	1,098	20,689	12,764	7,925	
21	4,393	2,235	2,158	2,439	1,358	1,081	17,737	10,888	6,849	
22	4,412	2,205	2,207	2,644	1,477	1,167	14,949	8,665	6,284	
23	4,199	2,134	2,065	2,794	1,497	1,297	15,340	9,016	6,324	
平成	24 年	4,235	2,235	2,000	2,829	1,561	1,268	16,152	9,726	6,426
	1 月	368	189	179	316	165	151	1,265	735	530
	2 月	355	174	181	260	146	114	1,051	604	447
	3 月	341	174	167	248	144	104	2,759	1,744	1,015
	4 月	293	151	142	213	120	93	2,189	1,478	711
	5 月	378	196	182	253	135	118	1,388	835	553
	6 月	378	201	177	222	118	104	1,042	616	426
	7 月	356	206	150	223	133	90	1,094	638	456
	8 月	372	199	173	186	101	85	1,252	727	525
	9 月	347	185	162	187	98	89	946	578	368
	10 月	380	206	174	225	125	100	1,205	685	520
	11 月	374	193	181	239	135	104	930	540	390
	12 月	293	161	132	257	141	116	1,031	546	485

注: 1 その他の増減は職権によるもの。

2 平成16年までは旧豊田市域の数値である。また、平成17年は3月までの旧豊田市域の数値と4月からの現在市域の数値を合計した数値である。

会 動 態						年間・月間増減		
転 出			そ の 他 の 増 減			計	男	女
計	男	女	計	男	女			
12,350	7,855	4,495	△ 246	△ 206	△ 40	7,344	3,048	4,296
11,390	7,111	4,279	△ 197	△ 184	△ 13	7,082	2,848	4,234
10,486	6,428	4,058	△ 295	△ 238	△ 57	7,949	3,840	4,109
10,893	6,556	4,337	△ 198	△ 155	△ 43	6,666	3,053	3,613
11,750	7,130	4,620	△ 235	△ 217	△ 18	4,361	1,643	2,718
12,225	7,520	4,705	△ 212	△ 185	△ 27	5,608	2,588	3,020
12,874	7,887	4,987	△ 198	△ 175	△ 23	3,799	1,808	1,991
11,077	6,760	4,317	△ 144	△ 121	△ 23	5,696	3,241	2,455
10,836	6,590	4,246	△ 140	△ 158	18	5,501	2,819	2,682
10,851	6,634	4,217	△ 53	△ 79	26	5,707	2,996	2,711
11,074	6,819	4,255	△ 63	△ 79	16	5,853	3,174	2,679
11,303	7,050	4,253	△ 59	△ 84	25	5,990	3,564	2,426
11,681	7,343	4,338	32	7	25	4,224	2,075	2,149
11,866	7,470	4,396	△ 12	△ 34	22	3,815	1,728	2,087
13,009	8,331	4,678	57	15	42	3,484	1,535	1,949
15,029	9,780	5,249	0	△ 34	34	4,806	2,857	1,949
16,882	11,134	5,748	79	22	57	4,733	2,956	1,777
19,046	12,629	6,417	107	49	58	2,659	1,477	1,182
17,559	11,327	6,232	63	32	31	998	△ 25	1,023
15,365	9,578	5,787	130	71	59	1,739	287	1,452
14,771	8,846	5,925	54	26	28	1,476	385	1,091
14,429	8,707	5,722	11	△ 3	14	2,378	933	1,445
14,954	9,031	5,923	92	53	39	3,106	1,378	1,728
15,397	9,159	6,238	88	39	49	2,052	1,254	798
15,399	9,105	6,294	△ 124	△ 120	△ 4	810	105	705
14,939	8,667	6,272	△ 89	△ 97	8	1,493	385	1,108
14,761	8,553	6,208	△ 75	△ 92	17	3,030	1,630	1,400
15,145	8,847	6,298	△ 3	△ 22	19	2,267	1,107	1,160
16,597	9,517	7,080	△ 111	△ 110	△ 1	1,718	893	825
15,887	9,353	6,534	△ 161	△ 155	△ 6	3,581	2,024	1,557
17,072	10,029	7,043	△ 16	△ 27	11	4,466	2,775	1,691
18,590	11,226	7,364	66	32	34	4,090	2,644	1,446
18,591	11,477	7,114	△ 10	△ 30	20	3,936	2,237	1,699
19,053	11,594	7,459	69	40	29	3,701	2,154	1,547
19,704	12,211	7,493	46	21	25	33	△ 425	458
16,809	10,009	6,800	19	△ 7	26	△ 73	△ 623	550
16,674	9,815	6,859	△ 21	△ 43	22	50	△ 205	255
16,856	10,003	6,853	△ 1,168	△ 663	△ 505	△ 466	△ 266	△ 200
1,290	790	500	△ 4	△ 6	2	23	△ 37	60
1,232	781	451	4	2	2	△ 82	△ 147	65
2,965	1,676	1,289	9	5	4	△ 104	103	△ 207
1,522	876	646	5	4	1	752	637	115
1,237	715	522	6	3	3	282	184	98
1,093	641	452	3	-	3	108	58	50
1,195	682	513	△ 362	△ 209	△ 153	△ 330	△ 180	△ 150
1,357	765	592	△ 6	△ 7	1	75	53	22
1,073	664	409	△ 6	△ 1	△ 5	27	0	27
1,293	822	471	△ 666	△ 363	△ 303	△ 599	△ 419	△ 180
1,035	639	396	△ 9	△ 7	△ 2	21	△ 48	69
1,564	952	612	△ 142	△ 84	△ 58	△ 639	△ 470	△ 169

D-9 県内市町村別人口移動数

市区町村名	平成23年			平成24年		
	転入	転出	差引増減	転入	転出	差引増減
愛知県総数	6,458	8,444	△1,986	6,510	8,402	△1,892
名古屋市計	1,226	1,601	△375	1,308	1,686	△378
千種区	89	134	△45	85	104	△19
東区	29	50	△21	31	43	△12
北区	41	57	△16	56	63	△7
西区	59	63	△4	47	65	△18
中村区	79	70	9	52	86	△34
中区	70	101	△31	107	122	△15
昭和区	82	89	△7	84	95	△11
瑞穂区	39	68	△29	37	60	△23
熱田区	28	42	△14	26	38	△12
中川区	85	99	△14	90	87	3
港区	57	56	1	60	66	△6
南区	83	79	4	110	76	34
守山区	76	88	△12	86	93	△7
緑区	141	208	△67	155	229	△74
名東区	87	180	△93	132	196	△64
天白区	181	217	△36	150	263	△113
豊橋市	189	215	△26	214	197	17
岡崎市	1,015	1,420	△405	1,092	1,308	△216
一宮市	115	106	9	94	66	28
瀬戸市	168	243	△75	139	210	△71
半田市	60	59	1	55	62	△7
春日井市	190	174	16	174	183	△9
豊川市	92	129	△37	99	94	5
津島市	28	13	15	32	8	24
碧南市	64	72	△8	70	82	△12
刈谷市	380	382	△2	346	424	△78
安城市	401	461	△60	357	433	△76
西尾市	112	145	△33	122	157	△35
蒲郡市	62	48	14	49	51	△2
犬山市	24	14	10	21	20	1
常滑市	30	22	8	22	30	△8
江南市	32	17	15	32	35	△3
小牧市	60	80	△20	78	57	21
稲沢市	52	60	△8	44	31	13
新城市	29	21	8	31	28	3
東海市	51	80	△29	44	60	△16
大府市	62	100	△38	71	105	△34
知多市	41	26	15	21	31	△10
知立市	326	513	△187	347	493	△146
尾張旭市	45	47	△2	44	43	1
高浜市	50	47	3	57	72	△15
岩倉市	25	30	△5	19	27	△8
豊明市	99	151	△52	107	158	△51
日進市	265	548	△283	207	538	△331
田原市	36	72	△36	38	76	△38
愛西市	19	21	△2	24	11	13
清須市	33	35	△2	47	30	17
北名古屋市	25	21	4	24	41	△17
弥富市	12	24	△12	24	18	6
みよし市	591	906	△315	626	996	△370
あま市	30	30	-	25	25	-
長久手市	*	*	*	87	138	△51

市区町村名	平成23年			平成24年		
	転入	転出	差引増減	転入	転出	差引増減
東郷町	143	170	△27	113	201	△88
長久手町	66	141	△75	*	*	*
豊山町	5	6	△1	4	11	△7
大口町	22	11	11	4	19	△15
扶桑町	16	11	5	10	9	1
大治町	12	7	5	15	6	9
蟹江町	12	14	△2	17	11	6
飛島村	3	1	2	-	1	△1
阿久比町	15	16	△1	9	14	△5
東浦町	27	32	△5	40	27	13
南知多町	20	7	13	13	3	10
美浜町	6	6	-	12	4	8
武豊町	19	31	△12	17	15	2
幸田町	40	52	△12	42	39	3
設楽町	12	6	6	20	15	5
東栄町	1	-	1	3	2	1
豊根村	-	-	-	-	1	△1

- 注：1 市町村合併等があった場合は、各年末の市町村の状況で算定している。
2 長久手市については、平成24年1月4日に長久手町から市制施行。

D-10 都道府県別人口移動数

都道府県	平成20年			平成21年			平
	転入	転出	差引増減	転入	転出	差引増減	転入
総数	20,689	19,053	1,636	17,737	19,704	△ 1,967	14,949
北海道	527	232	295	441	310	131	268
青森県	106	39	67	58	68	△ 10	52
岩手県	78	37	41	44	24	20	28
宮城県	146	55	91	103	59	44	98
秋田県	66	27	39	53	27	26	27
山形県	33	18	15	25	26	△ 1	23
福島県	57	47	10	41	59	△ 18	30
茨城県	99	85	14	91	61	30	63
栃木県	79	90	△11	55	69	△ 14	78
群馬県	138	98	40	74	164	△ 90	72
埼玉県	223	211	12	165	210	△ 45	157
千葉県	208	185	23	212	195	17	156
東京都	567	591	△24	543	615	△ 72	442
神奈川県	550	397	153	404	415	△ 11	380
新潟県	74	39	35	69	34	35	31
富山県	68	53	15	52	53	△ 1	65
石川県	105	79	26	99	55	44	79
福井県	65	40	25	68	45	23	67
山梨県	32	29	3	38	30	8	23
長野県	228	138	90	182	129	53	150
岐阜県	718	574	144	678	501	177	557
静岡県	717	732	△15	700	768	△ 68	636
愛知県	8,051	9,521	△1,470	7,544	9,193	△ 1,649	6,405
三重県	478	375	103	421	365	56	393
滋賀県	136	119	17	103	87	16	128
京都府	167	128	39	154	105	49	123
大阪府	494	319	175	375	347	28	361
兵庫県	290	210	80	335	228	107	240
奈良県	88	38	50	101	48	53	59
和歌山県	54	25	29	41	30	11	39
鳥取県	32	15	17	20	6	14	18
島根県	56	21	35	46	37	9	22
岡山県	87	45	42	70	51	19	60
広島県	118	92	26	109	100	9	80
山口県	73	40	33	58	45	13	53
徳島県	49	12	37	56	15	41	37
香川県	41	18	23	44	40	4	44
愛媛県	95	51	44	56	43	13	51
高知県	78	23	55	76	48	28	34
福岡県	654	272	382	557	374	183	370
佐賀県	135	52	83	128	73	55	72
長崎県	214	90	124	178	90	88	118
熊本県	239	108	131	212	126	86	114
大分県	91	55	36	65	52	13	40
宮崎県	178	102	76	122	94	28	102
鹿児島県	239	125	114	179	136	43	109
沖縄県	190	144	46	106	120	△ 14	78
国外	3,377	3,257	120	2,262	3,934	△ 1,672	2,248
従前の住所なし	101	*	101	124	*	124	69

成 22 年		平 成 23 年			平 成 24 年		
転 出	差引増減	転 入	転 出	差引増減	転 入	転 出	差引増減
16,809	△1,860	15,340	16,673	△1,333	16,152	16,856	△704
241	27	255	204	51	259	182	77
27	25	37	25	12	41	29	12
32	△4	37	13	24	40	33	7
71	27	109	94	15	120	93	27
26	1	24	22	2	45	20	25
17	6	25	14	11	31	16	15
32	△2	83	41	42	72	25	47
73	△10	77	62	15	60	65	△5
69	9	73	52	21	58	75	△17
141	△69	112	65	47	98	69	29
179	△22	214	169	45	184	201	△17
184	△28	181	143	38	177	132	45
547	△105	490	469	21	482	527	△45
338	42	361	304	57	394	337	57
35	△4	43	29	14	34	45	△11
67	△2	61	49	12	54	55	△1
53	26	88	71	17	82	50	32
50	17	54	41	13	60	50	10
31	△8	19	17	2	33	24	9
133	17	143	84	59	144	113	31
501	56	523	446	77	590	504	86
587	49	629	568	61	712	692	20
8,123	△1,718	6,458	8,444	△1,986	6,510	8,402	△1,892
334	59	373	336	37	466	356	110
90	38	119	96	23	134	96	38
102	21	124	107	17	150	87	63
265	96	424	273	151	360	294	66
169	71	255	238	17	236	207	29
36	23	57	52	5	73	35	38
18	21	32	19	13	27	22	5
12	6	14	10	4	15	13	2
24	△2	18	26	△8	27	12	15
40	20	80	44	36	94	34	60
71	9	92	86	6	105	81	24
37	16	60	42	18	54	42	12
25	12	34	14	20	32	19	13
33	11	26	18	8	38	27	11
30	21	48	26	22	55	28	27
28	6	33	32	1	36	18	18
233	137	396	279	117	355	301	54
52	20	88	50	38	92	48	44
65	53	106	73	33	108	71	37
89	25	125	66	59	134	99	35
35	5	28	45	△17	48	32	16
69	33	74	65	9	109	49	60
99	10	130	92	38	141	126	15
95	△17	71	61	10	110	86	24
3,201	△953	2,362	3,097	△735	1,873	2,934	△1,061
*	69	75	*	75	1,000	*	1,000

D-11 人口動態

年	出生児数			死亡者					
	総数	男	女	総数			(内)乳児死亡		
				計	男	女	計	男	女
昭和44年	4,640	2,396	2,244	900	527	373	53	34	19
45	5,487	2,841	2,646	934	517	417	74	46	28
46	6,095	3,137	2,958	872	467	405	62	34	28
47	6,326	3,325	3,001	916	518	398	68	40	28
48	6,671	3,448	3,223	965	525	440	83	56	27
49	6,639	3,461	3,178	986	533	453	73	38	35
50	6,228	3,209	3,019	1,003	556	447	60	30	30
51	6,211	3,243	2,968	959	505	454	64	29	35
52	5,863	3,023	2,840	957	538	419	42	25	17
53	5,723	2,919	2,804	947	492	455	58	28	30
54	5,392	2,779	2,613	996	541	455	33	19	14
55	5,368	2,699	2,669	1,030	578	452	31	21	10
56	4,940	2,551	2,389	932	502	430	27	13	14
57	4,759	2,454	2,305	1,048	587	461	30	14	16
58	4,814	2,472	2,342	1,050	596	454	21	10	11
59	5,031	2,639	2,392	1,074	577	497	30	15	15
60	4,669	2,349	2,320	983	553	430	26	16	10
61	4,634	2,409	2,225	1,117	621	496	29	20	9
62	4,508	2,320	2,188	1,145	645	500	23	12	11
63	4,536	2,307	2,229	1,231	697	534	22	15	7
平成元年	4,314	2,188	2,126	1,220	644	576	17	9	8
2	4,158	2,141	2,017	1,171	645	526	11	5	6
3	4,145	2,155	1,990	1,301	753	548	20	14	6
4	4,068	2,096	1,972	1,351	751	600	19	10	9
5	4,097	2,083	2,014	1,393	799	594	9	4	5
6	4,307	2,196	2,111	1,418	792	626	14	11	3
7	4,065	2,063	2,002	1,540	840	700	11	3	8
8	4,217	2,128	2,089	1,454	802	652	15	7	8
9	4,107	2,103	2,004	1,524	879	645	14	7	7
10	4,352	2,263	2,089	1,590	881	709	8	6	2
11	4,241	2,186	2,055	1,703	953	750	13	7	6
12	4,259	2,182	2,077	1,660	939	721	17	11	6
13	4,093	2,167	1,926	1,681	918	763	16	9	7
14	4,004	2,043	1,961	1,746	982	764	15	7	8
15	4,002	2,033	1,969	1,807	998	809	6	4	2
16	3,967	2,051	1,916	1,826	1,031	795	15	4	11
17	4,069	2,066	2,003	2,189	1,199	990	12	6	6
18	4,081	2,103	1,978	2,251	1,250	1,001	12	9	3
19	4,233	2,171	2,062	2,452	1,395	1,057	13	8	5
20	4,346	2,260	2,086	2,496	1,405	1,091	8	1	7
21	4,239	2,159	2,080	2,412	1,339	1,073	7	3	4
22	4,286	2,142	2,144	2,608	1,458	1,150	7	5	2
23	4,064	2,062	2,002	2,763	1,482	1,281	11	5	6
24	4,098	2,165	1,933	2,802	1,550	1,252	10	5	5

注:1 この表は人口動態調査によるもので、本市（市民課）発表の数値と異なる。

(1) 乳児死亡のうち生後4週未満の死亡で、乳児死亡の再掲である。

(2) 妊娠満12週以後の死産である。

2 平成16年までは旧豊田市域の数値である。

3 平成23年までは確定値であり、平成24年は速報値である。

(単位：人・件)

数			死産胎数 (2)	婚姻件数	離婚件数	自然増減		
新生児(1)						総数	男	女
計	男	女						
28	20	8	259	2,441	106	3,740	1,869	1,871
55	35	20	270	2,823	140	4,553	2,324	2,229
32	18	14	287	3,453	165	5,223	2,670	2,553
40	25	15	271	3,476	179	5,410	2,807	2,603
55	39	16	270	3,274	161	5,706	2,923	2,783
44	28	16	252	3,133	173	5,653	2,928	2,725
40	21	19	244	2,903	208	5,225	2,653	2,572
41	19	22	269	2,679	249	5,252	2,738	2,514
24	15	9	245	2,591	246	4,906	2,485	2,421
34	17	17	231	2,508	240	4,776	2,427	2,349
21	11	10	199	2,470	277	4,396	2,238	2,158
24	18	6	189	2,410	249	4,338	2,121	2,217
17	11	6	161	2,346	296	4,008	2,049	1,959
16	9	7	187	2,343	380	3,711	1,867	1,844
11	6	5	180	2,364	323	3,764	1,876	1,888
26	13	13	193	2,332	336	3,975	2,062	1,913
16	10	6	154	2,374	306	3,686	1,796	1,890
18	14	4	183	2,261	340	3,517	1,788	1,729
11	6	5	164	2,249	347	3,363	1,675	1,688
15	9	6	160	2,198	336	3,305	1,610	1,695
9	4	5	163	2,367	346	3,094	1,544	1,550
5	2	3	128	2,306	390	2,987	1,496	1,491
6	5	1	142	2,536	400	2,844	1,402	1,442
8	1	7	129	2,628	441	2,717	1,345	1,372
5	2	3	123	2,855	479	2,704	1,284	1,420
5	5	-	108	2,610	512	2,889	1,404	1,485
7	3	4	109	2,718	476	2,525	1,223	1,302
8	3	5	109	2,728	528	2,763	1,326	1,437
6	5	1	121	2,763	572	2,583	1,224	1,359
5	3	2	107	2,777	667	2,762	1,382	1,380
7	3	4	113	2,668	627	2,538	1,233	1,305
11	7	4	120	2,650	629	2,599	1,243	1,356
10	6	4	104	2,623	708	2,412	1,249	1,163
7	3	4	124	2,637	684	2,258	1,061	1,197
4	3	1	113	2,481	667	2,195	1,035	1,160
5	1	4	87	2,521	658	2,141	1,020	1,121
5	3	2	106	2,653	682	1,879	867	1,012
4	4	0	108	2,797	696	1,830	853	977
8	4	4	91	2,999	688	1,781	776	1,005
5	1	4	89	3,005	699	1,850	855	995
4	2	2	83	2,921	708	1,827	820	1,007
3	3	-	74	2,919	721	1,678	684	994
4	2	2	73	2,631	711	1,301	580	721
6	3	3	72	2,719	659	1,296	615	681

資料：愛知県衛生年報、健康政策課

D-12 年齢別男女別異動者数

平成24年1月～12月(単位：人)

年	転入			転出			差引増減		
	計	男	女	計	男	女	計	男	女
総数	16,152	9,726	6,426	16,856	10,003	6,853	704	277	427
	138	66	72	196	102	94	58	36	22
	306	150	156	348	178	170	42	28	14
	233	124	109	302	154	148	69	30	39
	209	100	109	238	120	118	29	20	9
	150	76	74	196	109	87	46	33	13
～	1,036	516	520	1,280	663	617	244	147	97
	118	64	54	132	62	70	14	2	16
	151	82	69	168	97	71	17	15	2
	56	24	32	95	51	44	39	27	12
	67	32	35	93	39	54	26	7	19
	78	40	38	72	30	42	6	10	4
～	470	242	228	560	279	281	90	37	53
	54	30	24	59	24	35	5	6	11
	68	42	26	65	38	27	3	4	1
	52	29	23	60	28	32	8	1	9
	46	18	28	37	17	20	9	1	8
	56	34	22	23	11	12	33	23	10
～	276	153	123	244	118	126	32	35	3
	48	20	28	45	17	28	3	3	-
	98	73	25	56	29	27	42	44	2
	46	29	17	29	19	10	17	10	7
	337	261	76	226	146	80	111	115	4
	760	601	159	284	210	74	476	391	85
～	1,289	984	305	640	421	219	649	563	86
	286	149	137	247	137	110	39	12	27
	368	200	168	300	161	139	68	39	29
	534	319	215	554	320	234	20	1	19
	694	434	260	640	338	302	54	96	42
	813	545	268	634	349	285	179	196	17
～	2,695	1,647	1,048	2,375	1,305	1,070	320	342	22
	816	564	252	769	470	299	47	94	47
	720	430	290	766	448	318	46	18	28
	643	348	295	793	471	322	150	123	27
	696	371	325	858	539	319	162	168	6
	623	356	267	756	469	287	133	113	20
～	3,498	2,069	1,429	3,942	2,397	1,545	444	328	116
	653	378	275	788	480	308	135	102	33
	552	320	232	665	415	250	113	95	18
	489	268	221	594	368	226	105	100	5
	467	259	208	539	338	201	72	79	7
	395	239	156	483	309	174	88	70	18
～	2,556	1,464	1,092	3,069	1,910	1,159	513	446	67
	407	237	170	395	236	159	12	1	11
	322	207	115	380	220	160	58	13	45
	315	189	126	356	218	138	41	29	12
	267	162	105	325	204	121	58	42	16
	234	143	91	250	154	96	16	11	5
～	1,545	938	607	1,706	1,032	674	161	94	67
	247	158	89	263	159	104	16	1	15
	202	141	61	213	132	81	11	9	20
	174	106	68	184	120	64	10	14	4
	172	103	69	173	108	65	1	5	4
	175	106	69	145	107	38	30	1	31
～	970	614	356	978	626	352	8	12	4

：年計 計

平成24年1月～12月(単位：人)

年 齢	転 入			転 出			差 引 増 減		
	計	男	女	計	男	女	計	男	女
4 5	117	84	33	145	104	41	△ 28	△ 20	△ 8
4 6	106	71	35	114	78	36	△ 8	△ 7	△ 1
4 7	114	71	43	110	79	31	4	△ 8	12
4 8	103	66	37	106	63	43	△ 3	3	△ 6
4 9	94	68	26	112	82	30	△ 18	△ 14	△ 4
4 5～4 9	534	360	174	587	406	181	△ 53	△ 46	△ 7
5 0	91	63	28	102	64	38	△ 11	△ 1	△ 10
5 1	69	46	23	88	64	24	△ 19	△ 18	△ 1
5 2	67	41	26	88	54	34	△ 21	△ 13	△ 8
5 3	71	56	15	86	58	28	△ 15	△ 2	△ 13
5 4	63	33	30	62	35	27	1	△ 2	3
5 0～5 4	361	239	122	426	275	151	△ 65	△ 36	△ 29
5 5	57	41	16	79	48	31	△ 22	△ 7	△ 15
5 6	53	30	23	69	39	30	△ 16	△ 9	△ 7
5 7	50	34	16	66	42	24	△ 16	△ 8	△ 8
5 8	64	45	19	58	36	22	6	9	△ 3
5 9	51	35	16	62	36	26	△ 11	△ 1	△ 10
5 5～5 9	275	185	90	334	201	133	△ 59	△ 16	△ 43
6 0	54	34	20	80	55	25	△ 26	△ 21	△ 5
6 1	34	17	17	57	35	22	△ 23	△ 18	△ 5
6 2	50	30	20	49	31	18	1	△ 1	2
6 3	45	25	20	58	31	27	△ 13	△ 6	△ 7
6 4	50	33	17	59	33	26	△ 9	-	△ 9
6 0～6 4	233	139	94	303	185	118	△ 70	△ 46	△ 24
6 5	37	22	15	65	40	25	△ 28	△ 18	△ 10
6 6	23	14	9	33	20	13	△ 10	△ 6	△ 4
6 7	16	10	6	25	12	13	△ 9	△ 2	△ 7
6 8	17	12	5	19	12	7	△ 2	-	△ 2
6 9	20	13	7	28	13	15	△ 8	-	△ 8
6 5～6 9	113	71	42	170	97	73	△ 57	△ 26	△ 31
7 0	23	10	13	20	14	6	3	△ 4	7
7 1	12	6	6	20	10	10	△ 8	△ 4	△ 4
7 2	12	7	5	13	7	6	△ 1	-	△ 1
7 3	14	8	6	20	9	11	△ 6	△ 1	△ 5
7 4	10	4	6	8	1	7	2	3	△ 1
7 0～7 4	71	35	36	81	41	40	△ 10	△ 6	△ 4
7 5	21	9	12	13	9	4	8	-	8
7 6	21	6	15	12	4	8	9	2	7
7 7	9	4	5	12	7	5	△ 3	△ 3	-
7 8	15	2	13	7	3	4	8	△ 1	9
7 9	19	7	12	9	2	7	10	5	5
7 5～7 9	85	28	57	53	25	28	32	3	29
8 0	11	5	6	11	5	6	-	-	-
8 1	20	7	13	10	5	5	10	2	8
8 2	9	2	7	7	2	5	2	-	2
8 3	19	5	14	11	-	11	8	5	3
8 4	10	4	6	9	1	8	1	3	△ 2
8 0～8 4	69	23	46	48	13	35	21	10	11
8 5	16	6	10	5	2	3	11	4	7
8 6	14	4	10	10	2	8	4	2	2
8 7	10	-	10	7	-	7	3	-	3
8 8	7	4	3	4	1	3	3	3	-
8 9	7	2	5	6	-	6	1	2	△ 1
8 5～8 9	54	16	38	32	5	27	22	11	11
9 0歳以上	22	3	19	28	4	24	△ 6	△ 1	△ 5
6 5歳以上	414	176	238	412	185	227	2	△ 9	11

D-13 人口動態率の推移

(総人口千人対)

年	全 国			豊 田 市					
	出生率	死亡率	自然増加率	出生率	死亡率	自然増加率	転入率	転出率	社会増加率
平成 5年	9.6	7.1	2.5	12.3	4.2	8.2	47.0	52.3	△ 5.2
6	10.0	7.1	2.9	12.8	4.2	8.6	42.0	45.5	△ 3.5
7	9.6	7.4	2.1	12.2	4.5	7.6	40.4	43.7	△ 3.3
8	9.7	7.2	2.5	12.6	4.3	8.3	41.2	42.5	△ 1.3
9	9.5	7.3	2.2	12.4	4.4	7.9	44.5	43.4	1.0
10	9.6	7.5	2.1	12.9	4.6	8.3	42.1	44.4	△ 2.4
11	9.4	7.8	1.6	12.6	4.9	7.7	39.1	44.1	△ 5.0
12	9.5	7.7	1.8	12.5	4.8	7.8	39.4	42.6	△ 3.2
13	9.3	7.7	1.6	12.0	4.8	7.1	43.4	41.8	1.7
14	9.2	7.8	1.4	11.6	4.9	6.7	42.3	42.6	△ 0.3
15	8.9	8.0	0.9	11.5	5.1	6.4	45.0	46.4	△ 1.3
16	8.8	8.2	0.7	11.4	5.2	6.2	48.2	44.0	4.1
17	8.4	8.6	△0.2	10.1	5.1	5.0	47.4	41.5	5.9
18	8.7	8.6	0.1	10.3	5.5	4.8	49.7	44.8	4.9
19	8.6	8.8	△0.1	10.6	5.9	4.7	49.1	44.4	4.8
20	8.7	9.1	△0.4	10.6	5.9	4.7	48.9	45.0	3.9
21	8.5	9.1	△0.6	10.4	5.8	4.6	41.9	46.5	△ 4.6
22	8.5	9.5	△1.0	10.4	6.2	4.2	35.3	39.7	△ 4.4
23	8.3	9.9	△1.6	9.9	6.6	3.3	36.2	39.4	△ 3.2
24	8.2	10.0	△1.7	10.0	6.7	3.3	38.1	39.8	△ 1.7

注:1 豊田市の率の分母は10月1日の登録人口、分子は年間(職権によるものを含む)の値
 2 平成16年までは旧豊田市域の数値である。また、平成17年の分子は3月までの旧豊田市域の数値と4月からの現在市域の数値を合計した数値である。

D-14 月間登録人口異動最近5年間の最高値・最低値・平均値

平成20年～平成24年(単位:人)

月	出 生				死 亡			
	最高	最低	平均	平成24年	最高	最低	平均	平成24年
1	418	353	371	368	316	258	286	316
2	355	330	341	355	260	205	223	260
3	369	339	351	341	248	219	235	248
4	379	293	337	293	233	197	211	213
5	382	339	362	378	253	179	219	253
6	381	306	363	378	222	178	194	222
7	403	351	366	356	223	161	204	223
8	402	333	370	372	246	184	202	186
9	410	347	379	347	211	174	190	187
10	395	358	373	380	225	186	209	225
11	426	349	371	374	247	181	219	239
12	392	293	363	293	257	238	249	257
月	転 入				転 出			
	最高	最低	平均	平成24年	最高	最低	平均	平成24年
1	1,685	1,142	1,378	1,265	1,673	1,190	1,350	1,290
2	1,469	990	1,157	1,051	1,758	1,223	1,426	1,232
3	3,962	2,643	3,089	2,759	3,325	2,762	3,022	2,965
4	3,157	2,119	2,519	2,189	2,005	1,493	1,731	1,522
5	1,429	908	1,208	1,388	1,414	1,117	1,251	1,237
6	1,598	1,042	1,194	1,042	1,433	994	1,180	1,093
7	1,383	961	1,089	1,094	1,469	1,159	1,269	1,195
8	1,432	1,034	1,187	1,252	1,437	1,220	1,335	1,357
9	1,275	904	1,022	946	1,431	1,073	1,216	1,073
10	1,364	971	1,150	1,205	1,496	1,005	1,319	1,293
11	1,061	894	946	930	1,341	1,035	1,182	1,035
12	1,161	975	1,035	1,031	1,699	1,466	1,537	1,564

注:職権によるものを含む。

D-15 年齢別平均余命（全国）

年 齢	明治24~31年 (第1回生命表)		昭和10年 (第6回生命表)		昭和30年 (第10回生命表)		昭和50年 (第14回生命表)	
	男	女	男	女	男	女	男	女
0歳	42.8	44.3	46.92	49.63	63.60	67.75	71.73	76.89
5	50.7	51.5	52.22	54.40	62.45	66.41	67.80	72.78
10	47.5	48.1	48.25	50.47	57.89	61.78	62.94	67.87
15	43.4	44.2	43.85	46.33	53.09	56.96	58.03	62.94
20	39.8	40.8	40.41	43.22	48.47	52.25	53.27	58.04
25	36.5	37.6	37.35	40.23	44.09	47.73	48.54	53.19
30	33.0	34.4	33.89	36.88	39.70	43.25	43.78	48.35
35	29.4	31.1	30.10	33.30	35.27	38.78	39.05	43.53
40	25.7	27.8	26.22	29.65	30.85	34.34	34.41	38.76
45	22.2	24.4	22.43	25.91	26.52	29.95	29.92	34.06
50	18.8	20.8	18.85	22.15	22.41	25.70	25.56	29.46
55	15.7	17.4	15.55	18.54	18.54	21.61	21.35	25.00
60	12.8	14.2	12.55	15.07	14.97	17.72	17.38	20.68
65	10.2	11.4	9.89	11.88	11.82	14.13	13.72	16.56
70	8.0	8.8	7.62	9.04	9.13	10.95	10.53	12.78
75	6.2	6.7	5.72	6.62	6.97	8.28	7.85	9.47
80	4.8	5.1	4.20	4.67	5.25	6.12	5.70	6.76
85	3.7	3.9	3.03	3.17	3.90	4.42	4.14	4.79
90	2.6	2.7	2.14	2.09	2.87	3.12	3.05	3.39
95	1.8	1.8	1.51	1.35	2.10	2.16	2.29	2.49
100	1.1	1.2	1.07	0.89	1.51	1.47	1.74	1.89

年 齢	昭和60年 (第16回生命表)		平成7年 (第18回生命表)		平成17年 (第20回生命表)		平成22年 (第21回生命表)	
	男	女	男	女	男	女	男	女
0歳	74.78	80.48	76.38	82.85	78.56	85.52	79.55	86.30
5	70.39	76.03	71.87	78.29	73.88	80.81	74.82	81.55
10	65.47	71.08	66.94	73.34	68.93	75.84	69.85	76.58
15	60.54	66.13	62.00	68.39	63.97	70.87	64.89	71.61
20	55.74	61.20	57.16	63.46	59.08	65.93	59.99	66.67
25	50.97	56.30	52.37	58.56	54.25	61.02	55.16	61.75
30	46.16	51.41	47.55	53.65	49.43	56.12	50.33	56.83
35	41.36	46.54	42.74	48.77	44.62	51.23	45.51	51.94
40	36.63	41.72	37.96	43.91	39.86	46.38	40.73	47.08
45	32.01	36.96	33.28	39.12	35.18	41.57	36.02	42.27
50	27.56	32.28	28.75	34.43	30.63	36.84	31.42	37.52
55	23.36	27.71	24.41	29.82	26.25	32.20	26.98	32.86
60	19.34	23.24	20.28	25.31	22.09	27.66	22.75	28.28
65	15.52	18.94	16.48	20.94	18.13	23.19	18.74	23.80
70	12.00	14.89	12.97	16.76	14.39	18.88	14.96	19.43
75	8.93	11.19	9.81	12.88	11.07	14.83	11.45	15.27
80	6.51	8.07	7.13	9.47	8.22	11.13	8.42	11.46
85	4.64	5.60	5.05	6.67	5.89	7.99	6.00	8.15
90	3.28	3.82	3.58	4.64	4.15	5.53	4.19	5.53
95	2.29	2.55	2.60	3.33	2.93	3.77	2.90	3.66
100	1.58	1.61	1.92	2.51	2.08	2.54	1.98	2.44

資料：日本統計年鑑

D-16 女性の年齢階級別出生数・出生率

	年次	女性の年齢階級										
		総数	15歳未満	15～19	20～24	25～29	30～34	35～39	40～44	45歳以上	不詳	
出生数	全 国	平成13年	1,170,662	45	20,920	157,077	450,013	399,808	127,336	15,047	402	14
		14	1,153,855	52	21,349	152,493	425,817	406,482	131,040	16,200	406	16
		15	1,123,610	49	19,532	142,068	395,975	408,585	139,489	17,478	421	13
		16	1,110,721	45	18,546	136,486	370,220	415,903	150,222	18,790	499	10
		17	1,062,530	42	16,531	128,135	339,328	404,700	153,440	19,750	598	6
		18	1,092,674	41	15,933	130,230	335,771	417,776	170,775	21,608	531	9
		19	1,089,818	39	15,211	126,180	324,041	412,611	186,568	24,553	609	6
	豊 田 市	20	1,091,156	38	15,427	124,691	317,753	404,771	200,328	27,522	618	8
		21	1,070,035	67	14,620	116,808	307,765	389,793	209,706	30,566	704	6
		22	1,071,304	51	13,495	110,956	306,910	384,385	220,101	34,609	792	5
		平成17年	4,069	-	62	510	1,417	1,546	491	42	1	-
		18	4,081	-	70	506	1,390	1,590	483	42	-	-
		19	4,233	-	48	499	1,321	1,670	620	73	2	-
		20	4,346	-	72	522	1,403	1,620	656	71	2	-
21	4,239	1	56	506	1,390	1,549	653	83	1	-		
22	4,286	-	39	473	1,421	1,553	705	93	2	-		
23	4,064	2	47	419	1,339	1,418	731	105	3	-		
出生率	全 国	平成13年	41.1	*	5.9	40.1	96.2	88.8	32.8	4.0	0.1	*
		14	40.9	*	6.2	40.1	93.8	88.6	32.7	4.2	0.1	*
		15	40.1	*	5.8	38.2	90.7	87.1	33.9	4.6	0.1	*
		16	40.0	*	5.7	37.4	88.6	87.5	35.7	4.9	0.1	*
		17	38.8	*	5.2	36.6	85.3	85.6	36.1	5.0	0.2	*
		18	40.2	*	5.2	37.7	87.8	89.9	38.1	5.6	0.1	*
		19	40.4	*	5.1	37.0	87.5	91.6	40.9	6.1	0.2	*
	豊 田 市	20	40.8	*	5.2	37.4	88.0	93.7	43.1	6.7	0.2	*
		21	40.3	*	5.0	36.1	86.6	94.5	44.6	7.3	0.2	*
		22	40.4	*	4.6	36.1	87.4	95.3	46.2	8.1	0.2	*
		平成17年	45.7	*	5.7	41.6	103.6	97.1	36.8	3.6	0.1	*
		18	45.9	*	6.6	41.6	104.2	101.2	33.6	3.7	-	*
		19	47.6	*	4.6	41.4	100.3	109.7	41.7	6.1	0.2	*
		20	48.9	*	7.0	43.7	108.3	110.5	42.8	5.8	0.2	*
21	47.9	*	5.5	43.3	108.9	110.7	41.6	6.4	0.1	*		
22	48.5	*	3.8	41.5	114.1	113.5	44.6	7.0	0.2	*		
23	46.2	*	4.6	38.1	108.7	107.2	47.3	7.3	0.3	*		

注：1 出生率は日本人女性人口1,000人あたりの割合。資料：日本統計年鑑・愛知県衛生年報
 2 出生率の総数の分母人口は15～49歳の日本人女性人口。
 3 出生率の45歳以上の分母人口は45～49歳の日本人女性人口。
 4 出生率の15～19歳は15歳未満の出生数を含む。

D-17 標準化人口動態率・女性の人口再生産率(全国)

年次	標準化人口動態率(0/00) (注1)			女性の人口再生産率 (2)		
	出生率	死亡率	自然増加率	合計特殊出生率 (3)	総再生産率 (4)	純再生産率 (5)
平成12年	9.51	2.23	7.27	1.36	0.66	0.65
13	9.29	2.14	7.15	1.33	0.65	0.64
14	9.21	2.09	7.12	1.32	0.64	0.64
15	8.99	2.08	6.91	1.29	0.63	0.62
16	8.95	2.04	6.91	1.29	0.63	0.62
17	8.72	2.04	6.68	1.26	0.61	0.61
18	9.06	1.98	7.08	1.32	0.64	0.64
19	9.16	1.94	7.22	1.34	0.65	0.64
20	9.34	1.92	7.43	1.37	0.67	0.66
21	9.31	1.86	7.45	1.37	0.67	0.66
22	9.40	1.85	7.56	1.39	0.67	0.67

注：1 昭和5年全国人口を用いた標準化法（直接法）による。資料：日本統計年鑑
 2 国勢調査人口及びこれに基づく推計人口、人口動態調査による出生数及び生命表の生残数による。
 3 女子1人が再生産年齢の期間に出生する平均の出生児数（男女の計）。
 4 女子1人が再生産年齢の期間に出生する女児の平均出生児数。
 5 総再生産率に生命表を適用した数。

D-18 年齢別死亡数・死亡率(全国)

年 齢	死 亡 数									
	平成18年		平成19年		平成20年		平成21年		平成22年	
	男	女	男	女	男	女	男	女	男	女
総数	581,370	503,080	592,784	515,550	608,711	533,696	609,042	532,823	633,700	563,312
0歳	1,556	1,308	1,534	1,294	1,488	1,310	1,441	1,115	1,355	1,095
1	233	205	244	173	230	175	225	180	221	185
2	158	109	113	106	122	115	110	91	112	104
3	104	94	98	91	93	69	83	81	99	76
4	105	68	94	62	81	64	76	58	86	49
5～9	347	265	314	238	318	239	293	241	261	219
10～14	357	216	325	209	330	186	282	205	350	203
15～19	1,206	572	1,087	512	1,063	558	994	473	941	481
20～24	2,170	998	2,091	958	2,057	920	2,046	914	1,962	791
25～29	2,630	1,318	2,446	1,195	2,445	1,177	2,368	1,193	2,412	1,025
30～34	3,748	1,876	3,634	1,776	3,455	1,827	3,256	1,675	3,177	1,660
35～39	4,845	2,542	5,036	2,643	4,965	2,725	5,061	2,725	4,867	2,688
40～44	6,613	3,452	6,699	3,365	6,577	3,457	6,817	3,558	6,629	3,533
45～49	10,238	5,059	9,915	5,051	9,686	4,988	9,621	4,963	9,566	4,966
50～54	17,651	8,722	16,363	8,199	15,638	7,683	15,316	7,370	14,638	7,376
55～59	35,161	15,907	34,316	15,461	31,804	14,342	29,123	12,811	27,134	12,192
60～64	40,979	17,288	40,891	17,614	42,475	18,292	43,254	18,352	46,155	19,941
65～69	54,158	25,121	55,026	25,068	55,669	24,822	56,771	25,281	57,468	25,619
70～74	77,682	39,664	77,495	39,172	76,716	39,069	73,054	36,473	73,470	36,778
75～79	99,667	59,584	100,145	59,627	102,741	60,610	100,771	58,700	102,673	60,415
80～84	93,674	84,722	102,136	86,178	109,967	89,024	112,983	88,423	119,801	91,456
85～89	69,592	97,161	72,030	101,377	76,240	106,873	80,424	109,489	89,905	117,382
90～94	43,024	87,464	44,147	90,604	46,118	94,467	45,519	94,227	49,199	102,760
95～99	13,320	40,656	14,222	44,761	15,609	49,155	16,227	51,572	17,849	57,537
100歳以上	1,734	8,606	1,954	9,724	2,381	11,456	2,390	12,559	2,860	14,653
不詳	418	103	429	92	443	93	537	94	510	128

年 齢	死 亡 率 (人口1,000人につき)									
	平成18年		平成19年		平成20年		平成21年		平成22年	
	男	女	男	女	男	女	男	女	男	女
総数	9.4	7.8	9.6	8.0	9.9	8.3	9.9	8.3	10.3	8.7
0歳	2.8	2.5	2.7	2.4	2.7	2.5	2.6	2.1	2.5	2.1
1	0.4	0.4	0.4	0.3	0.4	0.3	0.4	0.3	0.4	0.4
2	0.3	0.2	0.2	0.2	0.2	0.2	0.2	0.2	0.2	0.2
3	0.2	0.2	0.2	0.2	0.2	0.1	0.2	0.2	0.2	0.1
4	0.2	0.1	0.2	0.1	0.1	0.1	0.1	0.1	0.2	0.1
5～9	0.1	0.1	0.1	0.1	0.1	0.1	0.1	0.1	0.1	0.1
10～14	0.1	0.1	0.1	0.1	0.1	0.1	0.1	0.1	0.1	0.1
15～19	0.4	0.2	0.3	0.2	0.3	0.2	0.3	0.2	0.3	0.2
20～24	0.6	0.3	0.6	0.3	0.6	0.3	0.6	0.3	0.6	0.3
25～29	0.7	0.3	0.6	0.3	0.6	0.3	0.6	0.3	0.7	0.3
30～34	0.8	0.4	0.8	0.4	0.8	0.4	0.8	0.4	0.8	0.4
35～39	1.1	0.6	1.1	0.6	1.0	0.6	1.0	0.6	1.0	0.6
40～44	1.7	0.9	1.6	0.8	1.6	0.8	1.6	0.9	1.5	0.8
45～49	2.7	1.3	2.6	1.3	2.5	1.3	2.5	1.3	2.4	1.3
50～54	4.2	2.1	4.1	2.1	4.0	2.0	4.0	1.9	3.8	1.9
55～59	6.6	2.9	6.7	3.0	6.6	2.9	6.5	2.8	6.3	2.8
60～64	10.4	4.2	10.0	4.1	9.8	4.0	9.5	3.8	9.3	3.9
65～69	14.9	6.3	14.8	6.2	14.6	5.9	14.3	5.8	14.6	6.0
70～74	24.9	10.8	24.4	10.5	24.0	10.5	22.9	9.9	22.7	9.8
75～79	42.9	19.4	41.8	18.9	41.7	18.8	40.0	17.9	39.6	17.9
80～84	69.8	36.8	70.1	36.0	70.4	35.9	68.6	34.4	70.5	34.3
85～89	121.0	71.5	119.1	70.5	118.6	70.2	114.2	67.6	120.3	69.1
90～94	194.7	131.1	192.8	130.6	196.2	131.9	192.1	129.3	202.5	131.2
95～99	296.0	214.0	284.4	213.1	283.8	212.8	270.5	204.7	318.8	238.1
100歳以上	433.5	358.6	390.8	324.1	396.8	327.3	341.4	306.3	488.1	385.2

資料:日本統計年鑑

D-19 年齢(5歳階級)別配偶関係(平成22年)

年齢別	総数							不詳	総数	未婚
	総数	未婚	既婚							
			計	有配偶	死別	離別				
15歳以上計	355,080	106,413	245,230	212,453	20,794	11,983	3,437	186,542	69,053	
15～19	23,046	22,877	110	103	1	6	59	12,644	12,563	
20～24	27,674	25,029	2,341	2,243	3	95	304	15,933	14,850	
25～29	31,811	20,357	11,099	10,680	8	411	355	18,791	13,734	
30～34	31,620	12,010	19,266	18,420	27	819	344	17,336	8,260	
35～39	35,037	9,512	25,142	23,693	63	1,386	383	18,755	6,823	
40～44	29,911	6,047	23,516	21,823	153	1,540	348	16,060	4,580	
45～49	25,650	3,546	21,860	20,147	229	1,484	244	13,715	2,853	
50～54	23,648	2,369	21,055	19,239	455	1,361	224	12,164	1,910	
55～59	25,966	1,875	23,904	21,683	879	1,342	187	12,836	1,595	
60～64	31,167	1,467	29,491	26,354	1,712	1,425	209	15,812	1,171	
65～69	23,968	585	23,186	19,966	2,302	918	197	12,220	402	
70～74	17,192	313	16,727	13,262	2,884	581	152	8,818	161	
75～79	12,242	214	11,894	8,239	3,366	289	134	5,679	97	
80～84	8,783	127	8,529	4,575	3,753	201	127	3,640	42	
85歳以上	7,365	85	7,110	2,026	4,959	125	170	2,139	12	

注：国勢調査人口である。

D-20 昼間人口・夜間人口

区分		平成2年			平成7年		
		総数	通勤者	通学者	総数	通勤者	通学者
A 夜間人口	総数	331,786	174,576	…	340,876	185,434	…
	男	177,499	116,108	…	180,047	119,595	…
	女	154,287	58,468	…	160,829	65,839	…
B 流出口	総数	40,521	31,079	9,442	46,846	37,789	9,057
	男	29,091	24,295	4,796	32,538	28,119	4,419
	女	11,430	6,784	4,646	14,308	9,670	4,638
C 流入人口	総数	56,114	47,171	8,943	62,553	51,987	10,566
	男	45,864	38,921	6,943	49,698	41,947	7,751
	女	10,250	8,250	2,000	12,855	10,040	2,815
D 流入超過人口 (C-B) △は流出超過	総数	15,593	16,092	△ 499	15,707	14,198	1,509
	男	16,773	14,626	2,147	17,160	13,828	3,332
	女	△1,180	1,466	△2,646	△1,453	370	△1,823
E 昼間人口 (A+D)	総数	347,379	190,668	…	356,583	199,632	…
	男	194,272	130,734	…	197,207	133,423	…
	女	153,107	59,934	…	159,376	66,209	…

注：1 国勢調査人口である。

2 平成12年までは旧豊田市域の数値である。

3 平成17年以前は年齢不詳は含まれていない。

4 15歳未満の通勤者・通学者を含む。

平成22年10月1日現在

男					女						
計	既 婚			不詳	総 数	未婚	既 婚				不詳
	有配偶	死 別	離 別				計	有配偶	死 別	離 別	
115,521	106,276	4,079	5,166	1,968	168,538	37,360	129,709	106,177	16,715	6,817	1,469
41	38	-	3	40	10,402	10,314	69	65	1	3	19
872	839	1	32	211	11,741	10,179	1,469	1,404	2	63	93
4,789	4,647	1	141	268	13,020	6,623	6,310	6,033	7	270	87
8,848	8,544	4	300	228	14,284	3,750	10,418	9,876	23	519	116
11,690	11,151	19	520	242	16,282	2,689	13,452	12,542	44	866	141
11,259	10,551	51	657	221	13,851	1,467	12,257	11,272	102	883	127
10,718	9,998	61	659	144	11,935	693	11,142	10,149	168	825	100
10,115	9,343	116	656	139	11,484	459	10,940	9,896	339	705	85
11,129	10,269	219	641	112	13,130	280	12,775	11,414	660	701	75
14,519	13,422	417	680	122	15,355	296	14,972	12,932	1,295	745	87
11,727	10,775	534	418	91	11,748	183	11,459	9,191	1,768	500	106
8,597	7,726	599	272	60	8,374	152	8,130	5,536	2,285	309	92
5,545	4,769	664	112	37	6,563	117	6,349	3,470	2,702	177	97
3,566	2,799	712	55	32	5,143	85	4,963	1,776	3,041	146	95
2,106	1,405	681	20	21	5,226	73	5,004	621	4,278	105	149

各年10月1日現在

平成12年			平成17年			平成22年		
総 数	通勤者	通学者	総 数	通勤者	通学者	総 数	通勤者	通学者
350,847	189,313	54,109	408,700	218,366	56,107	421,487	217,365	73,239
185,001	120,627	28,368	216,079	138,582	29,402	221,198	135,969	39,322
165,846	68,686	25,741	192,621	79,784	26,705	200,289	81,396	33,917
46,295	38,950	7,345	46,455	38,863	7,592	46,781	39,131	7,650
31,762	28,198	3,564	31,849	28,194	3,655	30,905	27,356	3,549
14,533	10,752	3,781	14,606	10,669	3,937	15,876	11,775	4,101
70,746	61,028	9,718	83,007	74,114	8,893	84,127	75,598	8,529
56,298	49,311	6,987	66,886	60,449	6,437	67,448	61,241	6,207
14,448	11,717	2,731	16,121	13,665	2,456	16,679	14,357	2,322
24,451	22,078	2,373	36,552	35,251	1,301	37,346	36,467	879
24,536	21,113	3,423	35,037	32,255	2,782	36,543	33,885	2,658
△ 85	965	△ 1,050	1,515	2,996	△ 1,481	803	2,582	△ 1,779
375,298	211,391	56,482	445,252	253,617	57,408	458,833	253,832	74,118
209,537	141,740	31,791	251,116	170,837	32,184	257,741	169,854	41,980
165,761	69,651	24,691	194,136	82,780	25,224	201,092	83,978	32,138

D-21 豊田市と全国の年齢構成比較(平成22年)

年 齢	豊 田 市			全 国		
	計	男	女	計	男	女
0 歳	1,001	504	497	817	418	399
1	1,001	514	488	816	418	399
2	1,020	523	497	839	429	410
3	994	508	486	835	427	408
4	968	495	473	829	424	405
0～4	4,985	2,544	2,441	4,136	2,117	2,020
5	982	483	500	827	423	403
6	1,007	524	483	858	439	419
7	991	510	482	873	447	425
8	1,009	525	484	896	459	437
9	1,006	529	478	908	465	443
5～9	4,996	2,570	2,426	4,362	2,233	2,129
10	1,031	533	498	918	471	447
11	1,045	548	497	919	470	449
12	1,012	520	493	934	478	456
13	1,010	516	494	930	475	454
14	994	506	488	924	473	451
10～14	5,092	2,623	2,470	4,624	2,368	2,256
15	1,040	531	509	952	488	464
16	1,081	577	504	957	492	465
17	1,020	540	480	939	482	457
18	1,095	619	476	949	487	462
19	1,231	732	499	937	478	459
15～19	5,468	3,000	2,468	4,735	2,428	2,307
20	1,271	749	522	952	484	468
21	1,295	738	557	976	495	481
22	1,285	731	554	1,006	512	494
23	1,322	748	573	1,032	524	508
24	1,393	814	579	1,053	536	517
20～24	6,566	3,780	2,786	5,018	2,551	2,468
25	1,467	869	598	1,097	556	541
26	1,577	951	626	1,132	574	558
27	1,551	931	621	1,148	581	567
28	1,481	857	624	1,152	582	570
29	1,471	850	621	1,167	590	577
25～29	7,547	4,458	3,089	5,696	2,883	2,813
30	1,524	855	669	1,219	617	603
31	1,472	835	637	1,250	633	617
32	1,482	796	686	1,304	660	644
33	1,494	799	695	1,337	676	661
34	1,530	829	701	1,403	710	693
30～34	7,502	4,113	3,389	6,514	3,296	3,218
35	1,578	844	734	1,468	744	725
36	1,697	892	805	1,548	784	764
37	1,727	932	796	1,575	796	779
38	1,685	910	775	1,545	782	763
39	1,625	872	754	1,506	760	745
35～39	8,313	4,450	3,863	7,642	3,866	3,777
40	1,543	833	710	1,464	739	725
41	1,484	784	700	1,442	726	716
42	1,499	806	692	1,412	710	702
43	1,462	791	672	1,408	709	699
44	1,108	596	512	1,101	552	549
40～44	7,097	3,810	3,286	6,827	3,436	3,390

注:1 国勢調査人口である。

2 豊田市及び全国の総人口を100,000とした場合のそれぞれの構成比を示す。

平成22年10月1日現在

年 齢	豊 田 市			全 国		
	計	男	女	計	男	女
4 5	1,311	703	608	1,362	683	679
4 6	1,225	672	553	1,275	640	634
4 7	1,253	671	582	1,245	624	621
4 8	1,167	619	547	1,205	603	601
4 9	1,129	588	541	1,186	594	592
4 5～4 9	6,086	3,254	2,832	6,273	3,145	3,128
5 0	1,130	579	551	1,196	598	598
5 1	1,170	615	555	1,218	608	610
5 2	1,102	557	545	1,187	591	596
5 3	1,079	545	533	1,155	575	580
5 4	1,129	589	540	1,214	603	610
5 0～5 4	5,611	2,886	2,725	5,970	2,975	2,995
5 5	1,157	594	563	1,256	625	631
5 6	1,147	575	572	1,258	625	634
5 7	1,213	590	624	1,338	662	677
5 8	1,267	596	670	1,413	698	716
5 9	1,377	691	686	1,500	739	760
5 5～5 9	6,161	3,045	3,115	6,766	3,348	3,417
6 0	1,486	735	751	1,614	795	819
6 1	1,677	863	814	1,766	868	899
6 2	1,677	828	850	1,753	859	894
6 3	1,520	777	743	1,665	815	850
6 4	1,034	549	486	1,040	506	534
6 0～6 4	7,395	3,751	3,643	7,838	3,842	3,996
6 5	1,073	531	542	1,114	536	578
6 6	1,235	629	605	1,353	648	705
6 7	1,129	576	554	1,308	625	683
6 8	1,143	590	553	1,339	637	702
6 9	1,107	573	534	1,297	615	682
6 5～6 9	5,687	2,899	2,787	6,411	3,063	3,349
7 0	985	514	471	1,172	552	620
7 1	787	395	392	1,014	475	540
7 2	806	422	384	1,075	498	577
7 3	769	392	377	1,093	502	591
7 4	732	369	363	1,083	492	591
7 0～7 4	4,079	2,092	1,987	5,438	2,519	2,919
7 5	652	304	348	1,022	458	564
7 6	638	303	336	951	420	531
7 7	562	253	309	935	406	529
7 8	540	252	288	893	382	511
7 9	512	236	276	839	352	487
7 5～7 9	2,904	1,347	1,557	4,639	2,017	2,622
8 0	484	210	274	773	317	456
8 1	433	187	245	728	291	437
8 2	429	174	255	678	265	413
8 3	375	148	227	626	237	389
8 4	363	144	219	580	211	369
8 0～8 4	2,084	864	1,220	3,386	1,322	2,064
8 5～8 9	1,143	373	771	1,900	581	1,318
9 0～9 4	452	105	348	798	189	609
9 5～9 9	135	29	106	232	44	188
1 0 0歳以上	1	1	—	34	5	30
不 詳	682	485	196	762	446	317
構 成 比	100,000	52,480	47,520	100,000	48,672	51,328
平 均 年 齢	41	40	42	45	43	46

D-22 全市年齡別男女別人口

平成24年10月1日現在

年齢	計	男	女
総数	423,744	220,954	202,790
0	4,126	2,157	1,969
1	4,214	2,136	2,078
2	4,193	2,114	2,079
3	4,256	2,178	2,078
4	4,315	2,232	2,083
0～4	21,104	10,817	10,287
5	4,222	2,175	2,047
6	4,098	2,108	1,990
7	4,169	2,066	2,103
8	4,265	2,226	2,039
9	4,218	2,169	2,049
5～9	20,972	10,744	10,228
10	4,303	2,238	2,065
11	4,246	2,239	2,007
12	4,376	2,259	2,117
13	4,424	2,317	2,107
14	4,371	2,266	2,105
10～14	21,720	11,319	10,401
15	4,281	2,212	2,069
16	4,295	2,197	2,098
17	4,372	2,221	2,151
18	4,677	2,527	2,150
19	4,798	2,698	2,100
15～19	22,423	11,855	10,568
20	4,818	2,665	2,153
21	5,116	2,907	2,209
22	5,442	3,135	2,307
23	5,542	3,196	2,346
24	5,755	3,380	2,375
20～24	26,673	15,283	11,390
25	6,028	3,514	2,514
26	6,110	3,553	2,557
27	6,195	3,580	2,615
28	6,445	3,773	2,672
29	6,335	3,650	2,685
25～29	31,113	18,070	13,043
30	6,081	3,395	2,686
31	6,111	3,410	2,701
32	6,402	3,529	2,873
33	6,257	3,492	2,765
34	6,245	3,343	2,902
30～34	31,096	17,169	13,927
35	6,224	3,310	2,914
36	6,484	3,479	3,005
37	6,638	3,524	3,114
38	7,200	3,792	3,408
39	7,259	3,905	3,354
35～39	33,805	18,010	15,795
40	7,145	3,856	3,289
41	6,882	3,678	3,204
42	6,527	3,494	3,033
43	6,262	3,291	2,971
44	6,289	3,351	2,938
40～44	33,105	17,670	15,435

年齢	計	男	女
45	6,164	3,317	2,847
46	4,679	2,517	2,162
47	5,502	2,930	2,572
48	5,156	2,826	2,330
49	5,199	2,759	2,440
45～49	26,700	14,349	12,351
50	4,920	2,595	2,325
51	4,735	2,454	2,281
52	4,714	2,392	2,322
53	4,918	2,609	2,309
54	4,619	2,325	2,294
50～54	23,906	12,375	11,531
55	4,517	2,264	2,253
56	4,731	2,462	2,269
57	4,874	2,506	2,368
58	4,807	2,418	2,389
59	5,063	2,463	2,600
55～59	23,992	12,113	11,879
60	5,320	2,499	2,821
61	5,756	2,879	2,877
62	6,223	3,084	3,139
63	7,037	3,623	3,414
64	6,994	3,460	3,534
60～64	31,330	15,545	15,785
65	6,354	3,249	3,105
66	4,271	2,249	2,022
67	4,463	2,213	2,250
68	5,086	2,567	2,519
69	4,638	2,338	2,300
65～69	24,812	12,616	12,196
70	4,718	2,425	2,293
71	4,565	2,358	2,207
72	4,025	2,071	1,954
73	3,213	1,599	1,614
74	3,285	1,691	1,594
70～74	19,806	10,144	9,662
75	3,097	1,565	1,532
76	2,947	1,435	1,512
77	2,607	1,207	1,400
78	2,547	1,159	1,388
79	2,224	973	1,251
75～79	13,422	6,339	7,083
80	2,149	967	1,182
81	1,980	888	1,092
82	1,859	795	1,064
83	1,654	687	967
84	1,646	628	1,018
80～84	9,288	3,965	5,323
85	1,410	505	905
86	1,329	500	829
87	1,078	375	703
88	914	302	612
89	798	216	582
85～89	5,529	1,898	3,631
90歳以上	2,948	673	2,275
65歳以上	75,805	35,635	40,170
平均年齢	40.92	39.84	42.09

D-23 地区別年齢別男女別人口

[挙母地区]

平成24年10月1日現在

年齢	計	男	女
総数	129,861	68,790	61,071
0	1,231	642	589
1	1,353	666	687
2	1,292	632	660
3	1,285	654	631
4	1,282	678	604
0～4	6,443	3,272	3,171
5	1,276	653	623
6	1,199	617	582
7	1,241	607	634
8	1,293	648	645
9	1,296	644	652
5～9	6,305	3,169	3,136
10	1,330	698	632
11	1,278	673	605
12	1,366	712	654
13	1,371	714	657
14	1,290	671	619
10～14	6,635	3,468	3,167
15	1,307	629	678
16	1,273	639	634
17	1,365	676	689
18	1,390	712	678
19	1,382	725	657
15～19	6,717	3,381	3,336
20	1,456	741	715
21	1,574	843	731
22	1,709	990	719
23	1,799	1,051	748
24	1,977	1,171	806
20～24	8,515	4,796	3,719
25	2,062	1,261	801
26	2,118	1,262	856
27	2,173	1,340	833
28	2,179	1,334	845
29	2,199	1,284	915
25～29	10,731	6,481	4,250
30	2,071	1,231	840
31	1,989	1,150	839
32	2,179	1,228	951
33	2,074	1,187	887
34	1,971	1,066	905
30～34	10,284	5,862	4,422
35	2,011	1,116	895
36	2,021	1,079	942
37	2,133	1,131	1,002
38	2,253	1,209	1,044
39	2,460	1,367	1,093
35～39	10,878	5,902	4,976
40	2,396	1,291	1,105
41	2,293	1,250	1,043
42	2,166	1,157	1,009
43	2,146	1,138	1,008
44	2,146	1,176	970
40～44	11,147	6,012	5,135

年齢	計	男	女
45	2,094	1,185	909
46	1,624	914	710
47	1,828	1,029	799
48	1,731	956	775
49	1,693	918	775
45～49	8,970	5,002	3,968
50	1,584	892	692
51	1,433	794	639
52	1,452	792	660
53	1,428	786	642
54	1,312	690	622
50～54	7,209	3,954	3,255
55	1,273	688	585
56	1,305	687	618
57	1,373	758	615
58	1,349	730	619
59	1,392	701	691
55～59	6,692	3,564	3,128
60	1,450	691	759
61	1,536	765	771
62	1,683	828	855
63	1,880	989	891
64	1,932	931	1,001
60～64	8,481	4,204	4,277
65	1,820	938	882
66	1,205	612	593
67	1,257	633	624
68	1,451	708	743
69	1,325	682	643
65～69	7,058	3,573	3,485
70	1,325	654	671
71	1,343	679	664
72	1,137	585	552
73	909	429	480
74	917	468	449
70～74	5,631	2,815	2,816
75	869	434	435
76	814	394	420
77	748	343	405
78	641	272	369
79	591	269	322
75～79	3,663	1,712	1,951
80	578	254	324
81	500	219	281
82	505	209	296
83	395	156	239
84	392	146	246
80～84	2,370	984	1,386
85	368	125	243
86	317	123	194
87	261	89	172
88	214	74	140
89	217	57	160
85～89	1,377	468	909
90歳以上	755	171	584
65歳以上	20,854	9,723	11,131
平均年齢	39.85	38.98	40.82

D-23 地区別年齢別男女別人口

[高橋地区]

平成24年10月1日現在

年齢	計	男	女
総数	55,660	27,731	27,929
0	550	288	262
1	493	253	240
2	569	284	285
3	540	287	253
4	574	287	287
0～4	2,726	1,399	1,327
5	566	296	270
6	570	304	266
7	568	283	285
8	541	279	262
9	589	310	279
5～9	2,834	1,472	1,362
10	555	281	274
11	572	295	277
12	591	297	294
13	605	323	282
14	621	334	287
10～14	2,944	1,530	1,414
15	575	301	274
16	565	281	284
17	607	311	296
18	625	302	323
19	533	250	283
15～19	2,905	1,445	1,460
20	560	263	297
21	574	285	289
22	615	312	303
23	676	349	327
24	648	323	325
20～24	3,073	1,532	1,541
25	668	330	338
26	710	368	342
27	724	369	355
28	745	417	328
29	698	381	317
25～29	3,545	1,865	1,680
30	745	376	369
31	722	382	340
32	735	380	355
33	749	376	373
34	843	435	408
30～34	3,794	1,949	1,845
35	768	394	374
36	841	436	405
37	823	421	402
38	920	445	475
39	901	472	429
35～39	4,253	2,168	2,085
40	861	428	433
41	862	440	422
42	831	436	395
43	747	367	380
44	772	387	385
40～44	4,073	2,058	2,015

年齢	計	男	女
45	725	353	372
46	604	318	286
47	693	354	339
48	606	331	275
49	677	345	332
45～49	3,305	1,701	1,604
50	607	280	327
51	605	270	335
52	646	289	357
53	707	327	380
54	676	307	369
50～54	3,241	1,473	1,768
55	657	302	355
56	734	366	368
57	766	381	385
58	777	365	412
59	772	358	414
55～59	3,706	1,772	1,934
60	792	362	430
61	865	442	423
62	988	468	520
63	1,111	553	558
64	1,051	533	518
60～64	4,807	2,358	2,449
65	917	456	461
66	590	315	275
67	659	332	327
68	803	413	390
69	699	316	383
65～69	3,668	1,832	1,836
70	705	351	354
71	717	371	346
72	616	326	290
73	498	270	228
74	531	276	255
70～74	3,067	1,594	1,473
75	456	240	216
76	401	208	193
77	339	153	186
78	367	176	191
79	254	117	137
75～79	1,817	894	923
80	250	128	122
81	228	103	125
82	193	76	117
83	170	71	99
84	190	70	120
80～84	1,031	448	583
85	135	47	88
86	140	54	86
87	109	36	73
88	98	33	65
89	90	23	67
85～89	572	193	379
90歳以上	299	48	251
65歳以上	10,454	5,009	5,445
平均年齢	41.78	41.02	42.54

D-23 地区別年齢別男女別人口

[上郷地区]

平成24年10月1日現在

年齢	計	男	女
総数	33,934	17,538	16,396
0	389	192	197
1	394	198	196
2	396	212	184
3	400	206	194
4	349	178	171
0～4	1,928	986	942
5	349	175	174
6	337	179	158
7	368	197	171
8	381	210	171
9	356	169	187
5～9	1,791	930	861
10	362	180	182
11	362	191	171
12	334	168	166
13	339	167	172
14	325	163	162
10～14	1,722	869	853
15	311	159	152
16	335	165	170
17	327	169	158
18	357	198	159
19	348	186	162
15～19	1,678	877	801
20	355	171	184
21	323	149	174
22	365	185	180
23	437	241	196
24	403	234	169
20～24	1,883	980	903
25	502	279	223
26	464	278	186
27	486	262	224
28	510	286	224
29	571	323	248
25～29	2,533	1,428	1,105
30	483	272	211
31	542	303	239
32	530	286	244
33	585	318	267
34	571	326	245
30～34	2,711	1,505	1,206
35	541	268	273
36	578	311	267
37	602	324	278
38	618	326	292
39	587	309	278
35～39	2,926	1,538	1,388
40	593	335	258
41	551	302	249
42	572	305	267
43	498	255	243
44	511	299	212
40～44	2,725	1,496	1,229

年齢	計	男	女
45	485	256	229
46	314	167	147
47	398	202	196
48	365	191	174
49	358	206	152
45～49	1,920	1,022	898
50	319	174	145
51	342	182	160
52	332	173	159
53	372	206	166
54	308	159	149
50～54	1,673	894	779
55	341	170	171
56	304	155	149
57	338	162	176
58	319	142	177
59	376	164	212
55～59	1,678	793	885
60	398	175	223
61	432	199	233
62	512	241	271
63	622	338	284
64	558	273	285
60～64	2,522	1,226	1,296
65	510	265	245
66	453	232	221
67	389	188	201
68	464	239	225
69	394	201	193
65～69	2,210	1,125	1,085
70	428	226	202
71	374	185	189
72	327	185	142
73	257	130	127
74	256	136	120
70～74	1,642	862	780
75	257	147	110
76	258	132	126
77	188	87	101
78	184	85	99
79	181	75	106
75～79	1,068	526	542
80	142	62	80
81	140	66	74
82	159	62	97
83	124	53	71
84	127	45	82
80～84	692	288	404
85	114	49	65
86	99	35	64
87	73	25	48
88	58	16	42
89	72	20	52
85～89	416	145	271
90歳以上	216	48	168
65歳以上	6,244	2,994	3,250
平均年齢	40.53	39.69	41.43

D-23 地区別年齢別男女別人口

[高岡地区]

平成24年10月1日現在

年齢	計	男	女
総数	79,654	43,543	36,111
0	799	418	381
1	752	393	359
2	794	402	392
3	809	429	380
4	811	435	376
0～4	3,965	2,077	1,888
5	758	379	379
6	789	381	408
7	770	370	400
8	792	421	371
9	804	416	388
5～9	3,913	1,967	1,946
10	775	412	363
11	835	454	381
12	810	422	388
13	823	421	402
14	842	431	411
10～14	4,085	2,140	1,945
15	831	444	387
16	849	487	362
17	833	454	379
18	977	631	346
19	1,201	821	380
15～19	4,691	2,837	1,854
20	1,085	747	338
21	1,236	854	382
22	1,260	843	417
23	1,162	776	386
24	1,215	824	391
20～24	5,958	4,044	1,914
25	1,240	799	441
26	1,233	762	471
27	1,201	734	467
28	1,352	811	541
29	1,275	778	497
25～29	6,301	3,884	2,417
30	1,132	647	485
31	1,187	685	502
32	1,228	682	546
33	1,201	719	482
34	1,151	649	502
30～34	5,899	3,382	2,517
35	1,148	638	510
36	1,274	721	553
37	1,238	681	557
38	1,450	796	654
39	1,369	747	622
35～39	6,479	3,583	2,896
40	1,383	768	615
41	1,350	730	620
42	1,222	676	546
43	1,174	663	511
44	1,169	646	523
40～44	6,298	3,483	2,815

年齢	計	男	女
45	1,126	619	507
46	835	459	376
47	1,016	563	453
48	892	508	384
49	872	483	389
45～49	4,741	2,632	2,109
50	845	455	390
51	807	423	384
52	796	413	383
53	823	445	378
54	780	396	384
50～54	4,051	2,132	1,919
55	785	376	409
56	821	433	388
57	842	397	445
58	847	404	443
59	927	436	491
55～59	4,222	2,046	2,176
60	991	446	545
61	1,043	513	530
62	1,153	594	559
63	1,361	702	659
64	1,309	646	663
60～64	5,857	2,901	2,956
65	1,245	632	613
66	837	456	381
67	869	448	421
68	907	457	450
69	851	444	407
65～69	4,709	2,437	2,272
70	897	484	413
71	832	429	403
72	716	384	332
73	522	272	250
74	538	295	243
70～74	3,505	1,864	1,641
75	525	272	253
76	487	238	249
77	427	211	216
78	434	217	217
79	373	171	202
75～79	2,246	1,109	1,137
80	336	155	181
81	344	140	204
82	283	128	155
83	260	115	145
84	252	98	154
80～84	1,475	636	839
85	200	70	130
86	186	73	113
87	174	72	102
88	142	42	100
89	113	34	79
85～89	815	291	524
90歳以上	444	98	346
65歳以上	13,194	6,435	6,759
平均年齢	39.79	38.43	41.42

D-23 地区別年齢別男女別人口

[猿投地区]

平成24年10月1日現在

年齢	計	男	女
総数	70,574	36,280	34,294
0	805	425	380
1	855	444	411
2	789	412	377
3	850	410	440
4	868	442	426
0～4	4,167	2,133	2,034
5	857	460	397
6	763	403	360
7	784	399	385
8	784	406	378
9	680	348	332
5～9	3,868	2,016	1,852
10	742	376	366
11	660	343	317
12	697	354	343
13	646	345	301
14	658	322	336
10～14	3,403	1,740	1,663
15	619	318	301
16	615	294	321
17	605	285	320
18	656	351	305
19	681	377	304
15～19	3,176	1,625	1,551
20	677	378	299
21	728	417	311
22	805	445	360
23	817	451	366
24	877	470	407
20～24	3,904	2,161	1,743
25	927	521	406
26	1,013	577	436
27	1,068	591	477
28	1,100	626	474
29	1,100	606	494
25～29	5,208	2,921	2,287
30	1,151	611	540
31	1,144	602	542
32	1,225	691	534
33	1,147	626	521
34	1,160	592	568
30～34	5,827	3,122	2,705
35	1,226	629	597
36	1,206	663	543
37	1,230	643	587
38	1,311	687	624
39	1,240	667	573
35～39	6,213	3,289	2,924
40	1,214	687	527
41	1,149	639	510
42	1,058	590	468
43	965	500	465
44	960	488	472
40～44	5,346	2,904	2,442

年齢	計	男	女
45	928	487	441
46	664	342	322
47	789	418	371
48	784	434	350
49	716	360	356
45～49	3,881	2,041	1,840
50	763	399	364
51	754	378	376
52	683	320	363
53	747	393	354
54	725	342	383
50～54	3,672	1,832	1,840
55	737	347	390
56	762	383	379
57	784	379	405
58	750	365	385
59	845	402	443
55～59	3,878	1,876	2,002
60	876	392	484
61	1,018	501	517
62	1,021	501	520
63	1,167	542	625
64	1,229	579	650
60～64	5,311	2,515	2,796
65	1,151	563	588
66	780	411	369
67	829	393	436
68	923	488	435
69	827	442	385
65～69	4,510	2,297	2,213
70	817	450	367
71	762	416	346
72	705	355	350
73	552	286	266
74	569	303	266
70～74	3,405	1,810	1,595
75	484	240	244
76	453	231	222
77	421	198	223
78	421	188	233
79	350	149	201
75～79	2,129	1,006	1,123
80	329	155	174
81	284	137	147
82	256	116	140
83	272	111	161
84	247	103	144
80～84	1,388	622	766
85	212	80	132
86	210	64	146
87	159	51	108
88	160	48	112
89	107	23	84
85～89	848	266	582
90歳以上	440	104	336
65歳以上	12,720	6,105	6,615
平均年齢	40.52	39.56	41.54

D-23 地区別年齢別男女別人口

[松平地区]

平成24年10月1日現在

年齢	計	男	女
総数	10,497	5,293	5,204
0	78	47	31
1	88	42	46
2	80	39	41
3	78	41	37
4	96	54	42
0～4	420	223	197
5	114	56	58
6	107	54	53
7	84	34	50
8	120	67	53
9	114	73	41
5～9	539	284	255
10	124	58	66
11	116	67	49
12	135	71	64
13	166	88	78
14	134	76	58
10～14	675	360	315
15	136	78	58
16	138	68	70
17	125	61	64
18	147	71	76
19	110	61	49
15～19	656	339	317
20	126	65	61
21	141	77	64
22	133	72	61
23	126	54	72
24	126	71	55
20～24	652	339	313
25	112	58	54
26	125	63	62
27	125	62	63
28	128	73	55
29	106	66	40
25～29	596	322	274
30	98	50	48
31	116	67	49
32	110	52	58
33	115	59	56
34	109	47	62
30～34	548	275	273
35	100	47	53
36	122	57	65
37	110	59	51
38	139	62	77
39	164	78	86
35～39	635	303	332
40	162	74	88
41	149	72	77
42	159	80	79
43	177	84	93
44	169	93	76
40～44	816	403	413

年齢	計	男	女
45	175	93	82
46	115	61	54
47	143	67	76
48	139	76	63
49	153	73	80
45～49	725	370	355
50	172	68	104
51	140	73	67
52	166	80	86
53	156	90	66
54	174	91	83
50～54	808	402	406
55	173	91	82
56	150	83	67
57	152	88	64
58	144	73	71
59	137	69	68
55～59	756	404	352
60	122	75	47
61	152	84	68
62	164	92	72
63	137	64	73
64	165	89	76
60～64	740	404	336
65	140	82	58
66	65	40	25
67	97	45	52
68	99	41	58
69	92	38	54
65～69	493	246	247
70	100	53	47
71	112	58	54
72	90	46	44
73	61	33	28
74	75	42	33
70～74	438	232	206
75	87	42	45
76	87	38	49
77	80	33	47
78	58	23	35
79	57	25	32
75～79	369	161	208
80	66	23	43
81	69	32	37
82	60	23	37
83	65	34	31
84	57	20	37
80～84	317	132	185
85	59	23	36
86	51	15	36
87	33	11	22
88	32	9	23
89	25	7	18
85～89	200	65	135
90歳以上	114	29	85
65歳以上	1,931	865	1,066
平均年齢	42.06	40.94	43.20

D-23 地区別年齢別男女別人口

[藤岡地区]

平成24年10月1日現在

年齢	計	男	女
総数	19,915	10,196	9,719
0	135	69	66
1	172	84	88
2	156	76	80
3	166	85	81
4	203	105	98
0～4	832	419	413
5	162	81	81
6	200	102	98
7	223	109	114
8	192	107	85
9	231	130	101
5～9	1,008	529	479
10	240	131	109
11	257	131	126
12	270	138	132
13	283	151	132
14	284	157	127
10～14	1,334	708	626
15	290	172	118
16	301	171	130
17	274	142	132
18	289	144	145
19	298	149	149
15～19	1,452	778	674
20	294	160	134
21	305	156	149
22	303	155	148
23	279	147	132
24	264	150	114
20～24	1,445	768	677
25	265	135	130
26	245	146	99
27	222	121	101
28	239	129	110
29	204	118	86
25～29	1,175	649	526
30	205	101	104
31	236	125	111
32	231	126	105
33	216	113	103
34	228	117	111
30～34	1,116	582	534
35	232	124	108
36	226	111	115
37	271	135	136
38	271	144	127
39	275	130	145
35～39	1,275	644	631
40	323	166	157
41	313	141	172
42	288	133	155
43	335	173	162
44	328	149	179
40～44	1,587	762	825

年齢	計	男	女
45	362	190	172
46	298	140	158
47	354	169	185
48	342	176	166
49	381	187	194
45～49	1,737	862	875
50	323	169	154
51	324	171	153
52	335	176	159
53	330	181	149
54	297	164	133
50～54	1,609	861	748
55	254	144	110
56	302	172	130
57	249	136	113
58	271	144	127
59	213	114	99
55～59	1,289	710	579
60	280	142	138
61	275	144	131
62	264	134	130
63	280	161	119
64	267	129	138
60～64	1,366	710	656
65	216	121	95
66	137	79	58
67	136	72	64
68	159	85	74
69	174	93	81
65～69	822	450	372
70	161	78	83
71	120	68	52
72	141	59	82
73	123	64	59
74	114	47	67
70～74	659	316	343
75	101	43	58
76	126	50	76
77	88	37	51
78	96	39	57
79	88	33	55
75～79	499	202	297
80	107	51	56
81	85	42	43
82	84	31	53
83	53	25	28
84	54	19	35
80～84	383	168	215
85	52	11	41
86	59	18	41
87	54	12	42
88	36	13	23
89	29	6	23
85～89	230	60	170
90歳以上	97	18	79
65歳以上	2,690	1,214	1,476
平均年齢	39.53	38.63	40.46

D-23 地区別年齢別男女別人口

[小原地区]

平成24年10月1日現在

年齢	計	男	女
総数	4,076	1,995	2,081
0	22	10	12
1	17	9	8
2	27	14	13
3	25	11	14
4	19	10	9
0～4	110	54	56
5	19	12	7
6	22	9	13
7	20	8	12
8	32	14	18
9	24	16	8
5～9	117	59	58
10	36	22	14
11	29	14	15
12	29	21	8
13	34	17	17
14	32	20	12
10～14	160	94	66
15	34	21	13
16	29	12	17
17	44	19	25
18	47	23	24
19	39	15	24
15～19	193	90	103
20	49	27	22
21	29	13	16
22	42	25	17
23	40	20	20
24	40	25	15
20～24	200	110	90
25	51	26	25
26	30	15	15
27	29	16	13
28	37	22	15
29	27	10	17
25～29	174	89	85
30	28	21	7
31	40	24	16
32	36	19	17
33	26	14	12
34	29	19	10
30～34	159	97	62
35	45	23	22
36	34	16	18
37	45	23	22
38	44	27	17
39	50	27	23
35～39	218	116	102
40	27	14	13
41	40	19	21
42	42	24	18
43	40	21	19
44	37	22	15
40～44	186	100	86

年齢	計	男	女
45	49	24	25
46	37	20	17
47	53	21	32
48	51	26	25
49	47	24	23
45～49	237	115	122
50	57	24	33
51	60	28	32
52	55	27	28
53	61	31	30
54	56	24	32
50～54	289	134	155
55	48	26	22
56	54	23	31
57	78	49	29
58	61	31	30
59	69	36	33
55～59	310	165	145
60	71	36	35
61	57	35	22
62	76	42	34
63	100	53	47
64	74	45	29
60～64	378	211	167
65	69	34	35
66	42	23	19
67	37	16	21
68	52	27	25
69	49	26	23
65～69	249	126	123
70	50	27	23
71	51	20	31
72	46	15	31
73	49	21	28
74	42	18	24
70～74	238	101	137
75	46	23	23
76	59	24	35
77	44	24	20
78	50	22	28
79	62	22	40
75～79	261	115	146
80	50	22	28
81	64	31	33
82	50	26	24
83	60	19	41
84	57	17	40
80～84	281	115	166
85	48	20	28
86	47	24	23
87	46	17	29
88	31	10	21
89	28	7	21
85～89	200	78	122
90歳以上	116	26	90
65歳以上	1,345	561	784
平均年齢	51.22	48.95	53.40

D-23 地区別年齢別男女別人口

[足助地区]

平成24年10月1日現在

年齢	計	男	女
総数	8,713	4,279	4,434
0	56	36	20
1	45	20	25
2	42	18	24
3	60	32	28
4	59	25	34
0～4	262	131	131
5	54	27	27
6	50	27	23
7	52	26	26
8	49	29	20
9	52	31	21
5～9	257	140	117
10	75	38	37
11	55	24	31
12	75	40	35
13	75	42	33
14	83	44	39
10～14	363	188	175
15	71	36	35
16	82	28	54
17	72	36	36
18	69	35	34
19	86	51	35
15～19	380	186	194
20	71	44	27
21	87	47	40
22	94	49	45
23	98	51	47
24	81	45	36
20～24	431	236	195
25	84	49	35
26	74	37	37
27	85	45	40
28	74	38	36
29	68	41	27
25～29	385	210	175
30	77	36	41
31	77	42	35
32	61	30	31
33	67	37	30
34	99	53	46
30～34	381	198	183
35	73	38	35
36	81	42	39
37	90	49	41
38	84	43	41
39	101	47	54
35～39	429	219	210
40	85	43	42
41	69	35	34
42	82	38	44
43	73	32	41
44	94	45	49
40～44	403	193	210

年齢	計	男	女
45	94	49	45
46	66	36	30
47	98	49	49
48	95	49	46
49	120	70	50
45～49	473	253	220
50	90	47	43
51	110	52	58
52	101	43	58
53	123	63	60
54	132	62	70
50～54	556	267	289
55	114	58	56
56	132	79	53
57	131	60	71
58	133	83	50
59	162	90	72
55～59	672	370	302
60	154	68	86
61	167	89	78
62	175	89	86
63	180	107	73
64	191	108	83
60～64	867	461	406
65	138	82	56
66	78	36	42
67	90	43	47
68	88	52	36
69	104	42	62
65～69	498	255	243
70	101	45	56
71	113	49	64
72	121	52	69
73	105	39	66
74	118	48	70
70～74	558	233	325
75	124	52	72
76	125	60	65
77	136	66	70
78	125	65	60
79	115	52	63
75～79	625	295	330
80	143	60	83
81	122	53	69
82	119	62	57
83	108	37	71
84	113	52	61
80～84	605	264	341
85	93	28	65
86	90	35	55
87	73	26	47
88	58	27	31
89	48	16	32
85～89	362	132	230
90歳以上	206	48	158
65歳以上	2,854	1,227	1,627
平均年齢	50.89	49.06	52.66

D-23 地区別年齢別男女別人口

[下山地区]

平成24年10月1日現在

年齢	計	男	女
総数	5,127	2,539	2,588
0	37	18	19
1	24	15	9
2	26	11	15
3	25	14	11
4	28	8	20
0～4	140	66	74
5	41	20	21
6	35	18	17
7	30	16	14
8	46	27	19
9	41	21	20
5～9	193	102	91
10	24	16	8
11	48	30	18
12	35	17	18
13	42	26	16
14	60	28	32
10～14	209	117	92
15	67	29	38
16	64	32	32
17	74	40	34
18	66	35	31
19	69	34	35
15～19	340	170	170
20	81	43	38
21	65	36	29
22	68	36	32
23	72	42	30
24	70	40	30
20～24	356	197	159
25	66	29	37
26	56	26	30
27	53	26	27
28	37	20	17
29	45	22	23
25～29	257	123	134
30	47	21	26
31	28	13	15
32	27	11	16
33	46	29	17
34	33	16	17
30～34	181	90	91
35	30	13	17
36	52	22	30
37	45	28	17
38	58	26	32
39	60	35	25
35～39	245	124	121
40	56	26	30
41	56	27	29
42	54	27	27
43	59	31	28
44	64	28	36
40～44	289	139	150

年齢	計	男	女
45	77	33	44
46	74	36	38
47	80	32	48
48	108	58	50
49	118	64	54
45～49	457	223	234
50	97	54	43
51	85	41	44
52	78	48	30
53	90	45	45
54	80	45	35
50～54	430	233	197
55	66	32	34
56	83	38	45
57	74	42	32
58	66	39	27
59	82	49	33
55～59	371	200	171
60	72	43	29
61	83	41	42
62	65	32	33
63	83	49	34
64	98	59	39
60～64	401	224	177
65	47	27	20
66	28	14	14
67	33	12	21
68	47	19	28
69	42	19	23
65～69	197	91	106
70	49	16	33
71	59	33	26
72	47	22	25
73	50	21	29
74	43	15	28
70～74	248	107	141
75	58	30	28
76	55	26	29
77	51	21	30
78	60	28	32
79	71	25	46
75～79	295	130	165
80	63	26	37
81	44	21	23
82	53	20	33
83	47	19	28
84	50	18	32
80～84	257	104	153
85	59	29	30
86	36	16	20
87	26	9	17
88	33	11	22
89	21	7	14
85～89	175	72	103
90歳以上	86	27	59
65歳以上	1,258	531	727
平均年齢	46.76	45.37	48.12

D-23 地区別年齢別男女別人口

[旭地区]

平成24年10月1日現在

年齢	計	男	女
総数	3,067	1,482	1,585
0	11	5	6
1	11	9	2
2	7	3	4
3	9	6	3
4	15	5	10
0～4	53	28	25
5	10	7	3
6	11	5	6
7	15	10	5
8	19	9	10
9	17	6	11
5～9	72	37	35
10	21	12	9
11	15	5	10
12	13	5	8
13	30	17	13
14	20	11	9
10～14	99	50	49
15	20	12	8
16	29	16	13
17	29	21	8
18	28	12	16
19	27	16	11
15～19	133	77	56
20	30	10	20
21	28	17	11
22	28	14	14
23	22	9	13
24	27	16	11
20～24	135	66	69
25	24	15	9
26	26	11	15
27	15	7	8
28	20	8	12
29	24	11	13
25～29	109	52	57
30	30	24	6
31	19	11	8
32	18	9	9
33	18	8	10
34	24	10	14
30～34	109	62	47
35	27	12	15
36	23	11	12
37	28	15	13
38	26	9	17
39	34	18	16
35～39	138	65	73
40	28	14	14
41	28	14	14
42	30	17	13
43	25	14	11
44	22	10	12
40～44	133	69	64

年齢	計	男	女
45	27	13	14
46	33	13	20
47	20	10	10
48	19	10	9
49	40	18	22
45～49	139	64	75
50	26	16	10
51	27	17	10
52	43	20	23
53	52	25	27
54	44	26	18
50～54	192	104	88
55	26	11	15
56	35	19	16
57	43	30	13
58	48	19	29
59	45	25	20
55～59	197	104	93
60	60	35	25
61	70	35	35
62	57	27	30
63	72	37	35
64	67	43	24
60～64	326	177	149
65	61	27	34
66	28	18	10
67	34	17	17
68	51	21	30
69	39	18	21
65～69	213	101	112
70	48	23	25
71	44	28	16
72	39	20	19
73	42	14	28
74	47	25	22
70～74	220	110	110
75	45	24	21
76	50	20	30
77	36	15	21
78	65	25	40
79	44	20	24
75～79	240	104	136
80	43	16	27
81	57	26	31
82	48	20	28
83	45	24	21
84	63	21	42
80～84	256	107	149
85	37	14	23
86	57	22	35
87	40	16	24
88	32	7	25
89	30	10	20
85～89	196	69	127
90歳以上	107	36	71
65歳以上	1,232	527	705
平均年齢	55.05	52.97	56.99

D-23 地区別年齢別男女別人口

[稲武地区]

平成24年10月1日現在

年齢	計	男	女
総数	2,666	1,288	1,378
0	13	7	6
1	10	3	7
2	15	11	4
3	9	3	6
4	11	5	6
0～4	58	29	29
5	16	9	7
6	15	9	6
7	14	7	7
8	16	9	7
9	14	5	9
5～9	75	39	36
10	19	14	5
11	19	12	7
12	21	14	7
13	10	6	4
14	22	9	13
10～14	91	55	36
15	20	13	7
16	15	4	11
17	17	7	10
18	26	13	13
19	24	13	11
15～19	102	50	52
20	34	16	18
21	26	13	13
22	20	9	11
23	14	5	9
24	27	11	16
20～24	121	54	67
25	27	12	15
26	16	8	8
27	14	7	7
28	24	9	15
29	18	10	8
25～29	99	46	53
30	14	5	9
31	11	6	5
32	22	15	7
33	13	6	7
34	27	13	14
30～34	87	45	42
35	23	8	15
36	26	10	16
37	23	15	8
38	26	18	8
39	18	8	10
35～39	116	59	57
40	17	10	7
41	22	9	13
42	23	11	12
43	23	13	10
44	17	8	9
40～44	102	51	51

年齢	計	男	女
45	22	15	7
46	15	11	4
47	30	16	14
48	24	11	13
49	24	11	13
45～49	115	64	51
50	37	17	20
51	48	25	23
52	27	11	16
53	29	17	12
54	35	19	16
50～54	176	89	87
55	43	19	24
56	49	24	25
57	44	24	20
58	42	23	19
59	43	19	24
55～59	221	109	112
60	54	34	20
61	58	31	27
62	65	36	29
63	44	28	16
64	53	25	28
60～64	274	154	120
65	40	22	18
66	28	13	15
67	33	14	19
68	42	17	25
69	42	17	25
65～69	185	83	102
70	37	18	19
71	38	22	16
72	40	22	18
73	45	20	25
74	35	18	17
70～74	195	100	95
75	45	18	27
76	32	14	18
77	49	19	30
78	46	19	27
79	38	15	23
75～79	210	85	125
80	42	15	27
81	43	18	25
82	49	22	27
83	55	23	32
84	44	19	25
80～84	233	97	136
85	33	9	24
86	37	21	16
87	30	11	19
88	20	12	8
89	18	6	12
85～89	138	59	79
90歳以上	68	20	48
65歳以上	1,029	444	585
平均年齢	54.11	52.49	55.63

D-24 年齢階級別人口年次比較表

各年10月1日現在

年 齢	昭和50年	55	60	平成2年	7	12	17	22
総 数	248,774	281,608	308,111	332,336	341,079	351,101	412,141	421,487
0～4歳	31,285	27,526	23,441	21,145	19,529	20,086	21,065	21,012
5～9	21,804	30,450	26,128	22,356	19,389	18,222	21,456	21,058
10～14	14,907	22,046	29,785	25,645	21,760	19,046	20,874	21,464
15～19	20,166	20,491	27,091	34,099	28,153	24,642	24,734	23,046
20～24	27,047	24,464	27,402	32,999	37,036	30,298	30,689	27,674
25～29	33,761	26,964	24,727	27,665	31,638	35,376	33,579	31,811
30～34	25,789	32,791	25,601	23,406	24,491	29,109	36,040	31,620
35～39	18,147	25,475	31,487	25,026	21,600	23,338	30,561	35,037
40～44	13,814	18,205	24,932	31,378	24,324	21,313	26,285	29,911
45～49	11,229	13,859	17,967	25,029	30,726	24,039	24,211	25,650
50～54	7,949	11,199	13,622	17,889	24,498	29,958	26,603	23,648
55～59	6,412	7,901	10,991	13,422	17,482	23,769	32,216	25,966
60～64	5,724	6,352	7,715	10,559	12,878	16,855	25,141	31,167
65～69	4,253	5,438	6,085	7,376	10,110	12,140	18,468	23,968
70～74	3,103	3,905	5,079	5,620	6,900	9,335	13,819	17,192
75～79	1,948	2,504	3,300	4,308	4,935	6,116	10,709	12,242
80以上	1,419	1,929	2,750	3,864	5,427	7,205	15,691	16,148
総 数	135,167	150,018	164,226	177,926	180,216	185,197	218,286	221,198
0～4歳	16,142	14,113	12,093	10,760	9,995	10,267	10,924	10,723
5～9	11,259	15,749	13,384	11,521	9,870	9,319	11,012	10,833
10～14	7,625	11,318	15,321	13,172	11,223	9,704	10,714	11,054
15～19	13,041	12,135	15,701	19,014	15,276	13,656	13,670	12,644
20～24	16,313	14,919	17,013	19,991	20,997	17,168	18,213	15,933
25～29	18,630	14,264	14,048	16,459	18,384	19,851	19,675	18,791
30～34	14,163	17,417	13,028	12,733	13,725	16,379	19,784	17,336
35～39	10,253	13,802	16,402	12,750	11,305	12,918	16,746	18,755
40～44	7,451	10,204	13,403	16,364	12,189	11,125	14,327	16,060
45～49	6,033	7,395	10,037	13,524	15,876	11,988	12,608	13,715
50～54	3,806	5,938	7,220	9,973	13,082	15,394	13,297	12,164
55～59	2,944	3,745	5,719	7,047	9,655	12,566	16,516	12,836
60～64	2,651	2,831	3,532	5,342	6,628	9,163	13,096	15,812
65～69	1,999	2,472	2,633	3,271	4,977	6,120	9,710	12,220
70～74	1,456	1,769	2,205	2,348	2,936	4,457	6,727	8,818
75～79	851	1,119	1,398	1,778	1,956	2,483	4,862	5,679
80以上	536	746	1,083	1,452	1,973	2,443	6,405	5,779
総 数	113,607	131,590	143,885	154,410	160,863	165,904	193,855	200,289
0～4歳	15,143	13,413	11,348	10,385	9,534	9,819	10,141	10,289
5～9	10,545	14,701	12,744	10,835	9,519	8,903	10,444	10,225
10～14	7,282	10,728	14,464	12,473	10,537	9,342	10,160	10,410
15～19	7,125	8,356	11,390	15,085	12,877	10,986	11,064	10,402
20～24	10,734	9,545	10,389	13,008	16,039	13,130	12,476	11,741
25～29	15,131	12,700	10,679	11,206	13,254	15,525	13,904	13,020
30～34	11,626	15,374	12,573	10,673	10,766	12,730	16,256	14,284
35～39	7,894	11,673	15,085	12,276	10,295	10,420	13,815	16,282
40～44	6,363	8,001	11,529	15,014	12,135	10,188	11,958	13,851
45～49	5,196	6,464	7,930	11,505	14,850	12,051	11,603	11,935
50～54	4,143	5,261	6,402	7,916	11,416	14,564	13,306	11,484
55～59	3,468	4,156	5,272	6,375	7,827	11,203	15,700	13,130
60～64	3,073	3,521	4,183	5,217	6,250	7,692	12,045	15,355
65～69	2,254	2,966	3,452	4,105	5,133	6,020	8,758	11,748
70～74	1,647	2,136	2,874	3,272	3,964	4,878	7,092	8,374
75～79	1,097	1,385	1,902	2,530	2,979	3,633	5,847	6,563
80以上	883	1,183	1,667	2,412	3,454	4,762	9,286	10,369

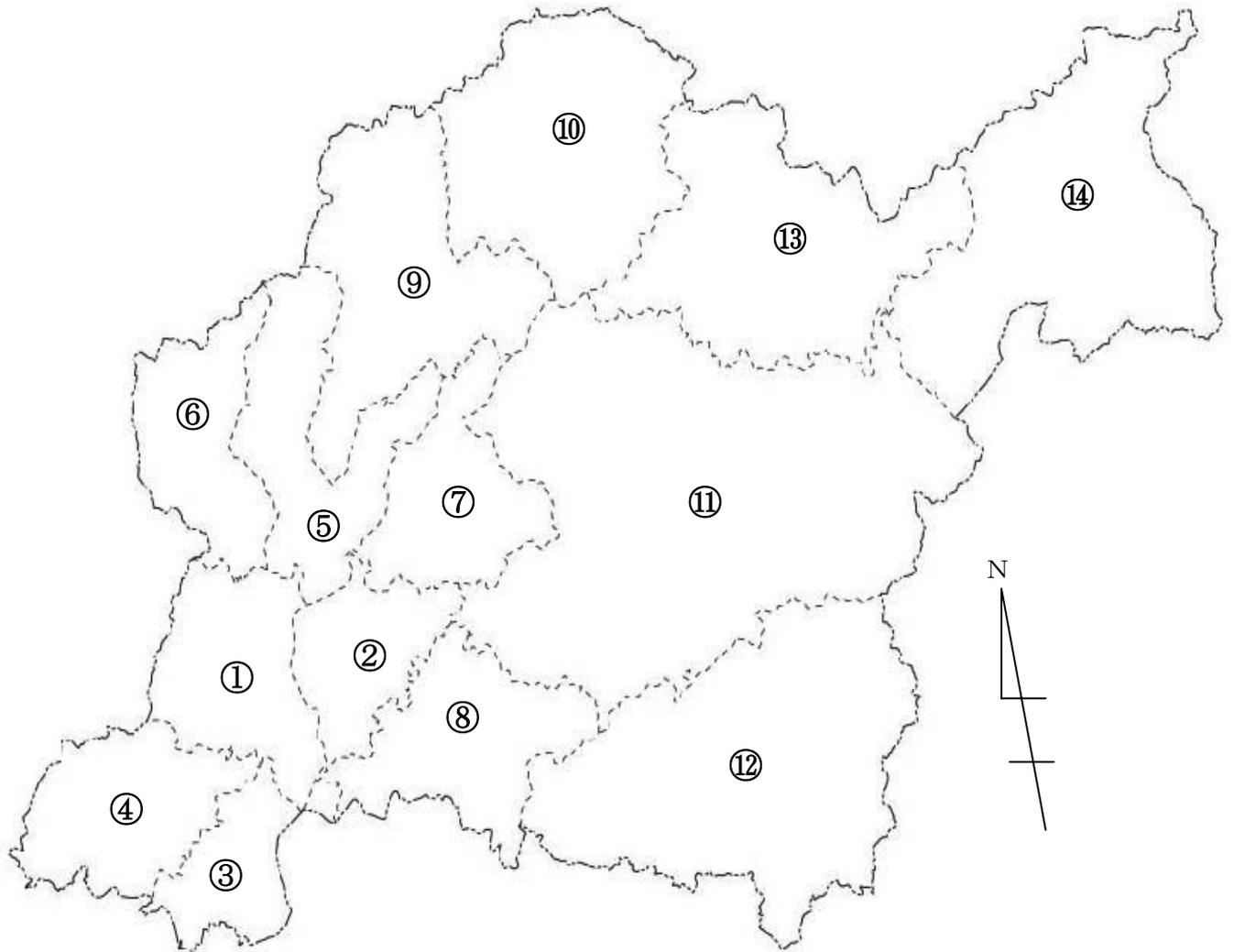
注:1 国勢調査人口である。

2 総数に不詳を含む。

3 平成12年までは旧豊田市の数値である。

E 町別・学区別の部

E-1 地区別町数・町コード



地区名	町数	町コード
① 挙母地区	103	1～135 ただし高橋地区に属するものを除く
② 高橋地区	37	6～8, 10～11, 17, 21, 23, 28, 33～34, 42～43, 57, 61, 72, 74, 76, 86～87, 92, 95, 98, 102, 104, 114～115, 121, 123, 128～130, 136～140
③ 上郷地区	16	200～215
④ 高岡地区	31	300～330
⑤ 猿投地区	19	400～418
⑥ 保見地区	12	500～511
⑦ 石野地区	24	600～623
⑧ 松平地区	21	700～720
⑨ 藤岡地区	19	450～468
⑩ 小原地区	43	550～592
⑪ 足助地区	79	800～878
⑫ 下山地区	22	750～771
⑬ 旭地区	39	650～688
⑭ 稲武地区	13	250～262
	全 478 町	

E-2 町別面積・人口・世帯数

平成24年10月1日現在

町 コード	町 名	面積 (ha)	人			世帯数	年齢階級別人口				平均 世帯員	性比	人口密度 (人/k㎡)	
			計	男	女		0～14歳 割合	15～64歳 割合	65歳以上 割合	割合				
														割合
全	市	91,847.2	423,744	220,954	202,790	168,212	61,690	15%	282,563	67%	79,491	19%	2.52	461
豊田地区	豊田地区	29,011.0	380,180	199,175	181,005	153,470	56,496	15%	255,025	67%	68,659	18%	2.48	1,310
拳母地区	拳母地区	3,926.1	129,861	68,790	61,071	56,415	18,775	14%	89,207	69%	21,879	17%	2.30	3,308
高橋地区	高橋地区	2,921.3	55,660	27,731	27,929	20,582	8,204	15%	36,453	65%	11,003	20%	2.70	1,905
上郷地区	上郷地区	2,185.2	33,934	17,538	16,396	12,742	5,278	16%	22,114	65%	6,542	19%	2.66	1,553
高岡地区	高岡地区	3,914.2	79,654	43,543	36,111	32,998	11,542	14%	54,263	68%	13,849	17%	2.41	2,035
猿投地区	猿投地区	11,704.8	70,574	36,280	34,294	27,426	11,127	16%	46,075	65%	13,372	19%	2.57	603
松平地区	松平地区	4,359.4	10,497	5,293	5,204	3,307	1,570	15%	6,913	66%	2,014	19%	3.17	241
藤岡地区	藤岡地区	6,558.2	19,915	10,196	9,719	6,492	3,039	15%	14,048	71%	2,828	14%	3.07	304
小原地区	小原地区	7,454.0	4,076	1,995	2,081	1,530	370	9%	2,319	57%	1,387	34%	2.66	55
足助地区	足助地区	19,327.0	8,713	4,279	4,434	2,888	846	10%	4,900	56%	2,967	34%	3.02	45
下山地区	下山地区	11,418.0	5,127	2,539	2,588	1,707	508	10%	3,304	64%	1,315	26%	3.00	45
旭地区	旭地区	8,216.0	3,067	1,482	1,585	1,107	216	7%	1,576	51%	1,275	42%	2.77	37
稲武地区	稲武地区	9,863.0	2,666	1,288	1,378	1,018	215	8%	1,391	52%	1,060	40%	2.62	27
拳母地区	拳母地区	3,926.1	129,861	68,790	61,071	56,415	18,775	14%	89,207	69%	21,879	17%	2.30	3,308
逢妻町	逢妻町	31.8	716	338	378	269	140	20%	400	56%	176	25%	2.66	2,252
秋葉町	秋葉町	86.9	1,950	992	958	695	253	13%	1,221	63%	476	24%	2.81	2,244
曙町	曙町	22.6	985	555	430	464	110	11%	699	71%	176	18%	2.12	4,358
朝日ヶ丘	朝日ヶ丘	39.7	2,624	1,335	1,289	944	461	18%	1,709	65%	454	17%	2.78	6,610
朝日町	朝日町	50.2	3,776	1,889	1,887	1,478	567	15%	2,351	62%	858	23%	2.55	7,522
今坪町	今坪町	55.2	2,249	1,149	1,100	947	258	11%	1,543	69%	448	20%	2.37	4,074
梅上町	梅上町	49.6	3,265	1,716	1,549	1,441	548	17%	2,387	73%	330	10%	2.27	6,583
上学生町	上学生町	16.0	861	451	410	347	137	16%	550	64%	174	20%	2.48	5,381
栄小川町	栄小川町	35.5	648	323	325	235	109	17%	444	69%	95	15%	2.76	1,825
小川町	小川町	46.5	2,735	1,636	1,099	1,324	388	14%	1,942	71%	405	15%	2.07	5,882

注：1 年齢計算は平成25年4月1日現在（学齢）。
2 性比とは、女性100人に対する男性数である。

E-2 町別面積・人口・世帯数(続き)

平成24年10月1日現在

町 コード	町 名	面積 (ha)	人			世帯数	年齢階級別人口				平均 世帯員	人口密度 (人/k㎡)		
			計	男	女		0～14歳	割合	15～64歳	割合			65歳以上	割合
016	大池	64.8	91	51	40	27	12	13%	63	69%	16	18%	3.37	140
018	落合	9.8	8	5	3	5	-	-	4	50%	4	50%	1.60	82
019	柿本	58.0	3,228	1,717	1,511	1,339	461	14%	2,299	71%	468	14%	2.41	5,566
020	金谷	34.5	1,928	1,055	873	903	259	13%	1,304	68%	365	19%	2.14	5,588
022	河合	49.8	1,892	965	927	724	352	19%	1,283	68%	257	14%	2.61	3,799
024	川端	8.3	-	-	-	-	-	-	-	-	-	-	-	-
025	神田	11.0	543	310	233	302	68	13%	422	78%	53	10%	1.80	4,936
026	喜多	13.0	972	493	479	454	113	12%	667	69%	192	20%	2.14	7,477
027	京	48.1	3,441	1,781	1,660	1,414	541	16%	2,527	73%	373	11%	2.43	7,154
029	久保	9.7	776	413	363	369	100	13%	528	68%	148	19%	2.10	8,000
030	鴻ノ巣	39.5	67	57	10	60	3	4%	59	88%	5	7%	1.12	170
031	小坂	88.1	4,119	2,121	1,998	1,641	626	15%	2,664	65%	829	20%	2.51	4,675
032	小坂本	51.2	2,648	1,415	1,233	1,239	407	15%	1,898	72%	343	13%	2.14	5,172
035	寿母	51.8	3,330	1,774	1,556	1,382	536	16%	2,333	70%	461	14%	2.41	6,429
036	拳母	14.0	475	237	238	215	39	8%	310	65%	126	27%	2.21	3,393
037	衣ヶ	48.2	63	30	33	33	9	14%	45	71%	9	14%	1.91	131
038	栄	32.1	2,040	1,044	996	920	250	12%	1,355	66%	435	21%	2.22	6,355
039	桜	4.3	375	197	178	152	37	10%	225	60%	113	30%	2.47	8,721
040	三軒	45.2	2,379	1,256	1,123	937	394	17%	1,689	71%	296	12%	2.54	5,263
041	汐見	37.1	693	341	352	264	115	17%	466	67%	112	16%	2.63	1,868
044	清水	48.4	1,200	623	577	496	156	13%	773	64%	271	23%	2.42	2,479
045	下市場	41.8	1,838	996	842	787	247	13%	1,340	73%	251	14%	2.34	4,397
046	下林	34.5	1,989	1,050	939	826	347	17%	1,365	69%	277	14%	2.41	5,765
047	樹木	14.3	510	244	266	190	49	10%	323	63%	138	27%	2.68	3,566
048	昭和	8.6	717	346	371	332	77	11%	469	65%	171	24%	2.16	8,337
049	白浜	18.2	-	-	-	-	-	-	-	-	-	-	-	-

注：1 年齢計算は平成25年4月1日現在(学齢)。
2 性比とは、女性100人に対する男性数である。

E-2 町別面積・人口・世帯数(続き)

平成24年10月1日現在

町 コード	町 名	面積 (ha)	人			世帯数	年齢階級別人口				平均 世帯員	人口密度 (人/k㎡)			
			計	口			0～14歳 割合	15～64歳 割合	65歳以上 割合	性比					
				男	女										
050	新	44.6	887	527	360	408	163	18%	597	67%	127	14%	2.17	1,989	
051	陣	27.3	1,692	982	710	874	224	13%	1,181	70%	287	17%	1.94	6,198	
052	新	20.5	1,368	682	686	509	234	17%	895	65%	239	17%	2.69	6,673	
053	神	4.2	608	285	323	276	97	16%	409	67%	102	17%	2.20	14,476	
054	水	58.4	3,183	1,565	1,618	1,199	473	15%	1,948	61%	762	24%	2.65	5,450	
055	砂	11.2	-	-	-	-	-	-	-	-	-	-	-	-	-
056	聖	44.9	2,378	1,538	840	1,274	272	11%	1,928	81%	178	7%	1.87	5,296	
058	千	98.7	1,527	777	750	594	164	11%	896	59%	467	31%	2.57	1,547	
059	太	44.1	85	45	40	41	6	7%	61	72%	18	21%	2.07	193	
060	高	53.8	486	245	241	172	98	20%	280	58%	108	22%	2.83	903	
062	高	45.9	904	450	454	299	167	18%	640	71%	97	11%	3.02	1,969	
063	竹	6.2	475	252	223	221	43	9%	299	63%	133	28%	2.15	7,661	
064	田	49.4	279	158	121	116	51	18%	192	69%	36	13%	2.41	565	
065	田	54.0	4,200	2,550	1,650	2,099	644	15%	3,218	77%	338	8%	2.00	7,778	
066	田	21.3	-	-	-	-	-	-	-	-	-	-	-	-	-
067	長	53.5	876	447	429	300	105	12%	494	56%	277	32%	2.92	1,637	
068	司	23.7	1,037	559	478	450	176	17%	751	72%	110	11%	2.30	4,376	
069	月	14.1	983	508	475	458	117	12%	661	67%	205	21%	2.15	6,972	
070	土	59.4	1,869	995	874	771	259	14%	1,308	70%	302	16%	2.42	3,146	
071	貞	96.3	15	9	6	5	1	7%	7	47%	7	47%	3.00	16	
073	天	31.2	411	214	197	156	39	9%	233	57%	139	34%	2.63	1,317	
075	東	35.3	2,013	1,076	937	852	254	13%	1,379	69%	380	19%	2.36	5,703	
077	常	10.5	581	278	303	217	51	9%	380	65%	150	26%	2.68	5,533	
078	十	12.9	712	401	311	359	123	17%	527	74%	62	9%	1.98	5,519	
079	ト	174.4	638	531	107	637	-	-	637	100%	1	-	1.00	366	
080	中	12.7	-	-	-	-	-	-	-	-	-	-	-	-	-

注：1 年齢計算は平成25年4月1日現在(学齢)。
2 性比とは、女性100人に対する男性数である。

E-2 町別面積・人口・世帯数(続き)

平成24年10月1日現在

町 コード	町 名	面積 (ha)	人			世帯数	年齢階級別人口				平均 世帯員	人口密度 (人/k㎡)		
			計	男	女		0～14歳	割合	15～64歳	割合			65歳以上	割合
081	錦町	8.8	237	151	86	151	33	14%	182	77%	22	9%	1.57	2,693
082	新西町	63.9	8	4	4	2	-	-	6	75%	2	25%	4.00	13
083	西町	15.2	699	344	355	373	51	7%	454	65%	194	28%	1.87	4,599
084	西山町	48.8	787	388	399	280	116	15%	546	69%	125	16%	2.81	1,613
085	日南町	25.7	1,692	827	865	692	288	17%	1,226	72%	178	11%	2.45	6,584
088	白山町	53.5	601	279	322	241	60	10%	399	66%	142	24%	2.49	1,123
089	八幡町	8.1	47	27	20	18	6	13%	37	79%	4	9%	2.61	580
090	花丘町	40.6	44	22	22	15	6	14%	29	66%	9	20%	2.93	108
091	東梅坪町	48.2	2,478	1,278	1,200	1,092	384	15%	1,757	71%	337	14%	2.27	5,141
093	久岡町	45.5	610	325	285	240	98	16%	379	62%	133	22%	2.54	1,341
094	日之出町	17.4	1,475	863	612	762	204	14%	1,047	71%	224	15%	1.94	8,477
096	平芝町	44.7	2,664	1,369	1,295	1,122	371	14%	1,909	72%	384	14%	2.37	5,960
097	平山町	31.0	1,702	1,018	684	869	164	10%	1,143	67%	395	23%	1.96	5,490
099	広久手町	33.2	1,958	1,027	931	853	300	15%	1,374	70%	284	15%	2.30	5,898
100	広路町	7.7	74	37	37	31	14	19%	56	76%	4	5%	2.39	961
101	深田町	34.9	1,553	857	696	716	189	12%	1,064	69%	300	19%	2.17	4,450
103	平和町	49.1	1,828	874	954	791	317	17%	1,263	69%	248	14%	2.31	3,723
105	細谷町	45.4	397	232	165	242	35	9%	312	79%	50	13%	1.64	874
106	本新町	58.3	1,067	557	510	489	133	12%	662	62%	272	25%	2.18	1,830
107	本地町	70.3	1,768	908	860	625	311	18%	1,210	68%	247	14%	2.83	2,515
108	前田町	37.6	103	58	45	41	12	12%	73	71%	18	17%	2.51	274
109	前山町	32.7	2,444	1,273	1,171	998	458	19%	1,648	67%	338	14%	2.45	7,474
110	松ヶ枝町	8.1	118	66	52	56	15	13%	83	70%	20	17%	2.11	1,457
111	丸根町	41.1	324	170	154	112	51	16%	220	68%	53	16%	2.89	788
112	丸山町	57.3	2,792	1,288	1,504	1,537	364	13%	2,082	75%	346	12%	1.82	4,873
113	瑞穂町	11.2	533	294	239	240	86	16%	409	77%	38	7%	2.22	4,759

注：1 年齢計算は平成25年4月1日現在（学齢）。

2 性比とは、女性100人に対する男性数である。

E-2 町別面積・人口・世帯数(続き)

平成24年10月1日現在

町 コード	町 名	面積 (ha)	人			世帯数	年齢階級別人口				性比	平均 世帯員	人口密度 (人/k㎡)	
			計	男	女		0～14歳	割合	15～64歳	割合				65歳以上
116	緑丘	47.8	1,719	993	726	905	214	12%	1,206	70%	299	17%	1.90	3,596
117	宮上	55.3	3,413	1,743	1,670	1,362	537	16%	2,235	65%	641	19%	2.51	6,172
118	宮口	42.3	818	429	389	308	95	12%	498	61%	225	28%	2.66	1,934
119	美山	43.5	1,738	941	797	802	282	16%	1,248	72%	208	12%	2.17	3,995
120	宮町	36.3	1,166	599	567	441	176	15%	744	64%	246	21%	2.64	3,212
122	御幸	35.4	101	52	49	29	19	19%	76	75%	6	6%	3.48	285
124	明和	46.5	3,631	1,827	1,804	1,418	517	14%	2,326	64%	788	22%	2.56	7,809
125	元城	13.0	552	311	241	318	40	7%	391	71%	121	22%	1.74	4,246
126	元宮	59.3	7	6	1	5	-	-	6	86%	1	14%	1.40	12
127	元宮	27.7	240	127	113	112	37	15%	170	71%	33	14%	2.14	866
131	山手	61.4	4,397	2,318	2,079	1,905	645	15%	2,979	68%	773	18%	2.31	7,161
132	横山	26.9	582	310	272	221	68	12%	401	69%	113	19%	2.63	2,164
133	竜宮	13.5	-	-	-	-	-	-	-	-	-	-	-	-
134	若草	35.6	410	223	187	165	73	18%	255	62%	82	20%	2.48	1,152
135	若宮	16.5	746	396	350	394	76	10%	524	70%	146	20%	1.89	4,521
	高橋地区	2,921.3	55,660	27,731	27,929	20,582	8,204	15%	36,453	65%	11,003	20%	2.70	1,905
006	池田	126.8	163	81	82	50	22	13%	100	61%	41	25%	3.26	129
007	市木	216.4	5,455	2,797	2,658	1,899	823	15%	3,947	72%	685	13%	2.87	2,521
008	泉町	39.7	1,738	866	872	636	201	12%	1,195	69%	342	20%	2.73	4,378
010	岩滝	157.5	838	424	414	287	135	16%	447	53%	256	31%	2.92	532
011	上野	44.0	1,667	858	809	673	270	16%	1,180	71%	217	13%	2.48	3,789
017	大見	109.0	227	106	121	69	29	13%	139	61%	59	26%	3.29	208
021	神池	34.8	1,995	972	1,023	747	312	16%	1,179	59%	504	25%	2.67	5,733
023	川田	46.6	10	4	6	3	3	30%	6	60%	1	10%	3.33	21
028	京ヶ峰	83.6	2,350	1,164	1,186	996	324	14%	1,499	64%	527	22%	2.36	2,811

注：1 年齢計算は平成25年4月1日現在（学齢）。

2 性比とは、女性100人に対する男性数である。

E-2 町別面積・人口・世帯数(続き)

平成24年10月1日現在

町 コード	町 名	面積 (ha)	人			世帯数	年齢階級別人口				平均 世帯員	性比	人口密度 (人/k㎡)		
			計	口			0～14歳	割合	15～64歳	割合				65歳以上	割合
				男	女										
033	古瀬間町	263.2	1,645	848	797	571	12%	1,101	67%	346	21%	2.88	625		
034	琴平町	96.0	35	18	17	12	14%	25	71%	5	14%	2.92	36		
042	志賀町	121.6	3,419	1,690	1,729	1,281	15%	1,961	57%	943	28%	2.67	2,812		
043	波谷町	22.2	1,300	650	650	585	16%	882	68%	214	16%	2.22	5,856		
057	千石町	41.4	45	20	25	19	16%	33	73%	5	11%	2.37	109		
061	高橋町	21.1	748	367	381	280	14%	451	60%	191	26%	2.67	3,545		
072	寺部町	42.7	1,372	679	693	481	17%	886	65%	248	18%	2.85	3,213		
074	渡合町	44.7	191	100	91	72	11%	122	64%	48	25%	2.65	427		
076	百々町	65.1	1,285	638	647	383	26%	782	61%	165	13%	3.36	1,974		
086	野見町	70.2	852	406	446	319	14%	528	62%	205	24%	2.67	1,214		
087	野見山町	64.4	2,466	1,202	1,264	1,019	14%	1,401	57%	730	30%	2.42	3,829		
092	東山町	96.4	3,672	1,698	1,974	1,373	19%	2,141	58%	821	22%	2.67	3,809		
095	平井町	53.6	496	257	239	156	13%	313	63%	117	24%	3.18	925		
098	広川町	60.1	1,003	525	478	384	19%	708	71%	101	10%	2.61	1,669		
102	扶桑町	73.7	624	325	299	190	18%	372	60%	138	22%	3.28	847		
104	宝来町	17.3	1,067	541	526	377	11%	537	50%	414	39%	2.83	6,168		
114	水間町	44.6	25	13	12	8	4%	14	56%	10	40%	3.13	56		
115	御立町	60.0	646	317	329	211	16%	392	61%	153	24%	3.06	1,077		
121	宮前町	45.8	16	5	11	6	13%	5	31%	9	56%	2.67	35		
123	室前町	54.3	428	221	207	167	11%	292	68%	88	21%	2.56	788		
128	森町	40.9	268	131	137	90	19%	165	62%	51	19%	2.98	655		
129	社並町	1.0	-	-	-	-	-	-	-	-	-	-	-		
130	矢高町	405.8	674	360	314	233	13%	387	57%	198	29%	2.89	166		
136	高上町	24.2	1,841	936	905	726	15%	1,196	65%	366	20%	2.54	7,607		
137	美里町	78.7	7,661	3,881	3,780	3,015	14%	5,187	68%	1,371	18%	2.54	9,734		
138	双美町	9.0	752	374	378	276	12%	316	42%	345	46%	2.72	8,356		

注：1 年齢計算は平成25年4月1日現在（学齢）。
 2 性比とは、女性100人に対する男性数である。

E-2 町別面積・人口・世帯数(続き)

平成24年10月1日現在

町 コード	町 名	面積 (ha)	人			世帯数	年齢階級別人口				平均 世帯員	人口密度 (人/k㎡)		
			計	口			0～14歳 割合	15～64歳 割合	65歳以上 割合	性比				
				男	女									
139	美和町	15.9	1,962	931	1,031	750	517	26%	1,074	55%	371	19%	2.62	12,340
140	五ヶ丘	129.0	6,724	3,326	3,398	2,238	516	8%	5,490	82%	718	11%	3.00	5,212
	上郷地区	2,185.2	33,934	17,538	16,396	12,742	5,278	16%	22,114	65%	6,542	19%	2.66	1,553
200	敵部西町	93.0	1,810	874	936	635	318	18%	1,080	60%	412	23%	2.85	1,946
201	敵部東町	235.9	2,413	1,211	1,202	753	356	15%	1,352	56%	705	29%	3.20	1,023
202	永覚町	113.5	1,366	735	631	490	251	18%	900	66%	215	16%	2.79	1,204
203	永覚新町	63.4	4,250	2,324	1,926	1,914	718	17%	3,022	71%	510	12%	2.22	6,703
204	鴛嶋町	265.3	4,299	2,251	2,048	1,560	617	14%	2,761	64%	921	21%	2.76	1,620
205	和会町	270.5	2,629	1,372	1,257	893	409	16%	1,655	63%	565	21%	2.94	972
206	上郷町	183.6	3,761	1,954	1,807	1,446	559	15%	2,535	67%	667	18%	2.60	2,048
207	幸町	86.9	780	397	383	256	145	19%	471	60%	164	21%	3.05	898
208	大成町	116.8	247	134	113	108	41	17%	171	69%	35	14%	2.29	211
209	渡刈町	191.5	1,731	849	882	642	254	15%	1,098	63%	379	22%	2.70	904
210	配津町	58.4	1,066	533	533	353	210	20%	650	61%	206	19%	3.02	1,825
211	広美町	77.3	619	317	302	202	92	15%	358	58%	169	27%	3.06	801
212	福受町	127.5	813	433	380	296	130	16%	553	68%	130	16%	2.75	638
213	豊栄町	117.5	4,335	2,249	2,086	1,852	616	14%	2,938	68%	781	18%	2.34	3,689
214	榑塚西町	108.0	3,250	1,624	1,626	1,162	491	15%	2,221	68%	538	17%	2.80	3,009
215	榑塚東町	76.1	565	281	284	180	71	13%	349	62%	145	26%	3.14	742
	高岡地区	3,914.2	79,654	43,543	36,111	32,998	11,542	14%	54,263	68%	13,849	17%	2.41	2,035
300	生駒町	101.6	1,293	683	610	478	174	13%	950	73%	169	13%	2.71	1,273
301	大島町	88.8	2,350	1,229	1,121	810	369	16%	1,644	70%	337	14%	2.90	2,646
302	大林町	155.6	9,462	6,021	3,441	5,179	1,068	11%	7,543	80%	851	9%	1.83	6,081

注：1 年齢計算は平成25年4月1日現在(学齢)。

2 性比とは、女性100人に対する男性数である。

E-2 町別面積・人口・世帯数(続き)

平成24年10月1日現在

町 コード	町 名	面積 (ha)	人			世帯数	年齢階級別人口						平均 世帯員	性比	人口密度 (人/k㎡)
			計	口			0～14歳 割合	15～64歳 割合	65歳以上 割合	割合	割合	割合			
				男	女										
303	上 丘	123.6	733	381	352	268	118	16%	453	62%	162	22%	108	2.74	593
304	駒 新	83.7	946	481	465	346	133	14%	587	62%	226	24%	103	2.73	1,130
305	駒 場	232.4	2,621	1,333	1,288	898	416	16%	1,582	60%	623	24%	103	2.92	1,128
306	住 吉	86.2	2,466	1,255	1,211	877	382	15%	1,608	65%	476	19%	104	2.81	2,861
307	高 岡	170.8	1,381	710	671	512	224	16%	909	66%	248	18%	106	2.70	809
308	高 丘	92.0	703	430	273	347	78	11%	503	72%	122	17%	158	2.03	764
309	高 岡	56.4	1,356	738	618	526	250	18%	887	65%	219	16%	119	2.58	2,404
310	高 美	23.7	1,693	841	852	702	255	15%	961	57%	477	28%	99	2.41	7,143
311	宝 町	74.2	1,050	541	509	393	186	18%	631	60%	233	22%	106	2.67	1,415
312	竹 元	104.0	1,101	561	540	400	180	16%	675	61%	246	22%	104	2.75	1,059
313	竹 元	122.9	2,741	1,445	1,296	977	450	16%	1,826	67%	465	17%	111	2.81	2,230
314	堤 町	331.2	2,541	1,278	1,263	905	459	18%	1,533	60%	549	22%	101	2.81	767
315	堤 町	79.3	443	227	216	145	72	16%	290	65%	81	18%	105	3.06	559
316	中 町	92.9	1,821	926	895	735	247	14%	1,246	68%	328	18%	103	2.48	1,960
317	中 田	137.4	1,943	1,000	943	689	284	15%	1,281	66%	378	19%	106	2.82	1,414
318	中 根	85.1	3,243	1,661	1,582	1,251	486	15%	2,032	63%	725	22%	105	2.59	3,811
319	西 岡	113.7	4,644	3,077	1,567	2,527	684	15%	3,626	78%	334	7%	196	1.84	4,084
320	西 田	59.3	249	131	118	82	42	17%	156	63%	51	20%	111	3.04	420
321	花 園	213.0	8,001	4,176	3,825	3,022	1,072	13%	5,354	67%	1,575	20%	109	2.65	3,756
322	広 田	85.0	1,384	722	662	530	189	14%	842	61%	353	26%	109	2.61	1,628
323	本 田	89.7	912	492	420	396	120	13%	598	66%	194	21%	117	2.30	1,017
324	本 田	109.2	813	436	377	290	156	19%	545	67%	112	14%	116	2.80	745
325	前 林	181.3	1,892	1,044	848	786	251	13%	1,229	65%	412	22%	123	2.41	1,044
326	御 幸	37.7	3,488	2,138	1,350	1,864	357	10%	2,688	77%	443	13%	158	1.87	9,252
327	吉 原	185.5	3,016	1,563	1,453	1,114	446	15%	1,938	64%	632	21%	108	2.71	1,626
328	竜 神	103.7	1,667	877	790	680	229	14%	1,120	67%	318	19%	111	2.45	1,608

注：1 年齢計算は平成25年4月1日現在(学齢)。
2 性比とは、女性100人に対する男性数である。

E-2 町別面積・人口・世帯数(続き)

平成24年10月1日現在

町 コード	町 名	面積 (ha)	人			世帯数	年齢階級別人口				平均 世帯員	人口密度 (人/k㎡)		
			計	口			0～14歳 割合	15～64歳 割合	65歳以上 割合	性比				
				男	女									
329	若林西町	210.8	3,759	1,940	1,819	1,338	629	17%	2,444	65%	686	18%	2.81	1,783
330	若林東町	283.5	9,942	5,206	4,736	3,931	1,536	15%	6,582	66%	1,824	18%	2.53	3,507
	猿投地区	11,704.8	70,574	36,280	34,294	27,426	11,127	16%	46,075	65%	13,372	19%	2.57	603
400	青木町	60.0	4,605	2,343	2,262	1,847	616	13%	2,873	62%	1,116	24%	2.49	7,675
401	荒井町	47.8	1,352	681	671	550	158	12%	937	69%	257	19%	2.46	2,828
402	井上町	139.8	6,355	3,220	3,135	2,312	983	15%	4,097	64%	1,275	20%	2.75	4,546
403	上原町	139.3	2,032	1,074	958	771	300	15%	1,314	65%	418	21%	2.64	1,459
404	乙部町	119.3	310	164	146	108	26	8%	206	66%	78	25%	2.87	260
405	加納町	551.7	857	416	441	285	116	14%	521	61%	220	26%	3.01	155
406	亀首町	304.9	2,931	1,527	1,404	1,123	296	10%	2,230	76%	405	14%	2.61	961
407	越戸町	100.2	2,685	1,364	1,321	996	486	18%	1,730	64%	469	17%	2.70	2,680
408	猿投町	1,126.6	767	363	404	241	129	17%	433	56%	205	27%	3.18	68
409	四郷町	183.7	4,437	2,287	2,150	1,725	629	14%	2,807	63%	1,001	23%	2.57	2,415
410	枝下町	91.1	273	140	133	86	54	20%	165	60%	54	20%	3.17	300
411	高西町	67.3	761	380	381	338	102	13%	501	66%	158	21%	2.25	1,131
412	西広瀬町	571.1	418	209	209	142	51	12%	253	61%	114	27%	2.94	73
413	花本町	76.2	943	472	471	320	158	17%	571	61%	214	23%	2.95	1,238
414	平戸橋町	163.3	3,956	2,070	1,886	1,565	583	15%	2,593	66%	780	20%	2.53	2,423
415	本徳町	109.4	194	93	101	64	26	13%	116	60%	52	27%	3.03	177
416	舞木町	171.3	545	267	278	164	59	11%	345	63%	141	26%	3.32	318
417	御船町	496.5	2,614	1,294	1,320	915	422	16%	1,686	64%	506	19%	2.86	526
418	乙部ヶ丘	56.2	4,109	2,106	2,003	1,189	1,230	30%	2,593	63%	286	7%	3.46	7,311
500	伊保町	143.2	1,558	914	644	768	164	11%	1,080	69%	314	20%	2.03	1,088
501	大畑町	175.5	252	127	125	78	37	15%	151	60%	64	25%	3.23	144

注：1 年齢計算は平成25年4月1日現在(学齢)。
2 性比とは、女性100人に対する男性数である。

E-2 町別面積・人口・世帯数(続き)

平成24年10月1日現在

町 コード	町 名	面積 (ha)	人			世帯数	年齢階級別人口				平均 世帯員	人口密度 (人/k㎡)		
			計	口			0～14歳 割合	15～64歳 割合	65歳以上 割合	性比				
				男	女									
502	大清水町	123.5	2,677	1,389	1,288	1,086	464	17%	1,622	61%	591	22%	2.47	2,168
503	具津原町	183.4	1,109	636	473	601	73	7%	819	74%	217	20%	1.85	605
504	篠原町	546.5	593	295	298	218	66	11%	370	62%	157	26%	2.72	109
505	浄水町	259.2	8,421	4,442	3,979	3,562	1,989	24%	5,748	68%	684	8%	2.36	3,249
506	田粉町	315.6	335	165	170	103	30	9%	204	61%	101	30%	3.25	106
507	広幡町	699.4	382	179	203	116	39	10%	232	61%	111	29%	3.29	55
508	東保見町	77.2	424	220	204	152	63	15%	263	62%	98	23%	2.79	549
509	保見町	406.1	1,801	918	883	636	237	13%	1,120	62%	444	25%	2.83	443
510	八草町	485.6	632	352	280	284	51	8%	408	65%	173	27%	2.23	130
511	保見ヶ丘	63.5	7,698	3,963	3,735	3,504	995	13%	5,401	70%	1,302	17%	2.20	12,123
600	石野町	76.3	158	71	87	49	23	15%	92	58%	43	27%	3.22	207
601	押沢町	104.4	39	15	24	16	1	3%	24	62%	14	36%	2.44	37
602	小呂町	86.4	72	32	40	21	11	15%	40	56%	21	29%	3.43	83
603	上高町	250.9	84	40	44	28	7	8%	54	64%	23	27%	3.00	33
604	勤八町	346.8	451	235	216	161	50	11%	308	68%	93	21%	2.80	130
605	国附町	64.6	77	37	40	27	9	12%	40	52%	28	36%	2.85	119
606	小峯町	137.0	115	54	61	39	15	13%	70	61%	30	26%	2.95	84
607	城見町	73.4	72	35	37	21	16	22%	36	50%	20	28%	3.43	98
608	下室町	34.6	57	31	26	13	6	11%	29	51%	22	39%	4.38	165
609	滝見町	69.7	46	24	22	17	8	17%	23	50%	15	33%	2.71	66
610	力石町	162.8	240	114	126	74	30	13%	137	57%	73	30%	3.24	147
611	千鳥町	78.9	80	38	42	20	7	9%	51	64%	22	28%	4.00	101
612	寺下町	84.1	133	57	76	50	13	10%	83	62%	37	28%	2.66	158
613	手呂町	95.1	779	369	410	348	114	15%	449	58%	216	28%	2.24	819
614	富田町	84.1	71	39	32	24	6	8%	41	58%	24	34%	2.96	84
615	中金町	296.8	318	158	160	100	28	9%	183	58%	107	34%	3.18	107

注：1 年齢計算は平成25年4月1日現在(学齢)。

2 性比とは、女性100人に対する男性数である。

E-2 町別面積・人口・世帯数(続き)

平成24年10月1日現在

町 コード	町 名	面積 (ha)	人			世帯数	年齢階級別人口				平均 世帯員	人口密度 (人/k㎡)		
			計	男	女		0～14歳	割合	15～64歳	割合			65歳以上	割合
616	中切町	141.7	148	70	78	43	11	7%	85	57%	52	35%	3.44	104
617	成合町	104.9	96	46	50	24	12	13%	49	51%	35	36%	4.00	92
618	野口町	301.8	220	110	110	72	25	11%	138	63%	57	26%	3.06	73
619	東広瀬町	202.3	812	400	412	290	72	9%	464	57%	276	34%	2.80	401
620	藤沢町	98.4	106	51	55	27	7	7%	64	60%	35	33%	3.93	108
621	芳友町	128.4	132	69	63	42	10	8%	70	53%	52	39%	3.14	103
622	松嶺町	183.8	69	29	40	19	5	7%	45	65%	19	28%	3.63	38
623	山中町	443.2	173	86	87	52	9	5%	111	64%	53	31%	3.33	39
	松平地区	4,359.4	10,497	5,293	5,204	3,307	1,570	15%	6,913	66%	2,014	19%	3.17	241
700	幸海町	243.3	253	121	132	71	42	17%	129	51%	82	32%	3.56	104
701	穂積町	195.5	224	124	100	61	33	15%	131	58%	60	27%	3.67	115
702	松平志賀町	122.8	991	495	496	313	125	13%	703	71%	163	16%	3.17	807
703	岩倉町	323.0	2,098	1,089	1,009	681	343	16%	1,385	66%	370	18%	3.08	650
704	九久平町	188.2	1,011	521	490	317	145	14%	686	68%	180	18%	3.19	537
705	鵜ヶ瀬町	50.9	576	295	281	172	178	31%	335	58%	63	11%	3.35	1,132
706	中垣内町	143.6	699	344	355	220	117	17%	473	68%	109	16%	3.18	487
707	桂野町	115.7	269	132	137	84	45	17%	148	55%	76	28%	3.20	232
708	加茂川町	84.3	132	60	72	44	8	6%	77	58%	47	36%	3.00	157
709	滝脇町	261.1	161	57	104	88	7	4%	71	44%	83	52%	1.83	62
710	長沢町	145.8	90	44	46	35	7	8%	43	48%	40	44%	2.57	62
711	林添町	200.0	284	147	137	91	32	11%	166	58%	86	30%	3.12	142
712	大内町	196.6	205	102	103	56	22	11%	121	59%	62	30%	3.66	104
713	鍋田町	127.5	179	86	93	65	23	13%	91	51%	65	36%	2.75	140
714	王滝町	109.3	151	75	76	50	16	11%	85	56%	50	33%	3.02	138
715	石楠町	204.2	77	37	40	28	14	18%	37	48%	26	34%	2.75	38

注：1 年齢計算は平成25年4月1日現在（学齢）。
 2 性比とは、女性100人に対する男性数である。

E-2 町別面積・人口・世帯数(続き)

平成24年10月1日現在

町 コード	町 名	面積 (ha)	人			世帯数	年齢階級別人口					平均 世帯員	性比	人口密度 (人/k㎡)
			計	男	女		0～14歳 割合	15～64歳 割合	65歳以上 割合	性比				
										男	女			
716	豊松町	395.2	351	174	177	107	32	202	58%	117	33%	3.28	98	89
717	坂上町	924.7	466	229	237	156	43	261	56%	162	35%	2.99	97	50
718	松平町	296.3	233	110	123	72	27	138	59%	68	29%	3.24	89	79
719	巴町	13.1	1,142	575	567	357	57	1,018	89%	67	6%	3.20	101	8,718
720	幸穂台	18.3	905	476	429	239	254	613	68%	38	4%	3.79	111	4,945
	藤岡地区	6,558.2	19,915	10,196	9,719	6,492	3,039	14,048	71%	2,828	14%	3.07	105	304
450	石畳町	116.1	1,197	611	586	374	187	894	75%	116	10%	3.20	104	1,031
451	石飛町	92.4	475	249	226	169	34	387	81%	54	11%	2.81	110	514
452	大岩町	123.7	34	20	14	14	4	14	41%	16	47%	2.43	143	27
453	折平町	335.2	775	386	389	249	156	531	69%	88	11%	3.11	99	231
454	上川口町	405.8	126	65	61	38	7	83	66%	36	29%	3.32	107	31
455	上渡合町	130.1	905	467	438	272	176	638	70%	91	10%	3.33	107	696
456	木瀬町	485.4	946	459	487	287	119	664	70%	163	17%	3.30	94	195
457	北一色町	212.3	843	423	420	253	186	543	64%	114	14%	3.33	101	397
458	三箇町	563.8	345	176	169	114	30	227	66%	88	26%	3.03	104	61
459	下川口町	255.1	117	57	60	36	15	66	56%	36	31%	3.25	95	46
460	白川町	383.5	406	205	201	125	36	274	67%	96	24%	3.25	102	106
461	田茂平町	153.1	113	58	55	35	15	67	59%	31	27%	3.23	105	74
462	西市野々町	302.2	169	86	83	49	9	113	67%	47	28%	3.45	104	56
463	西中山町	853.8	7,466	3,854	3,612	2,452	1,150	5,388	72%	928	12%	3.04	107	874
464	迫町	144.6	523	268	255	188	47	369	71%	107	20%	2.78	105	362
465	深見町	394.0	2,590	1,338	1,252	848	510	1,820	70%	260	10%	3.05	107	657
466	藤岡飯野町	492.0	1,696	900	796	604	240	1,158	68%	298	18%	2.81	113	345
467	北曾木町	115.8	367	185	182	126	34	264	72%	69	19%	2.91	102	317
468	御作町	999.3	822	389	433	259	84	548	67%	190	23%	3.17	90	82

注：1 年齢計算は平成25年4月1日現在（学齢）。
2 性比とは、女性100人に対する男性数である。

E-2 町別面積・人口・世帯数(続き)

平成24年10月1日現在

町 コード	町 名	面積 (ha)	人			世帯数	年齢階級別人口				性比	平均 世帯員	人口密度 (人/k㎡)		
			計	男	女		0～14歳	割合	15～64歳	割合				65歳以上	割合
	小原地区	7,454.0	4,076	1,995	2,081	1,530	370	9%	2,319	57%	1,387	34%	96	2.66	55
550	市場町	182.0	163	80	83	54	14	9%	95	58%	54	33%	96	3.02	90
551	岩下町	46.0	15	6	9	11	-	-	5	33%	10	67%	67	1.36	33
552	永太郎町	106.0	214	105	109	70	34	16%	115	54%	65	30%	96	3.06	202
553	大ヶ蔵連町	783.0	119	66	53	44	9	8%	67	56%	43	36%	125	2.70	15
554	大坂町	73.0	66	31	35	28	7	11%	39	59%	20	30%	89	2.36	90
555	大平町	744.0	397	198	199	138	27	7%	255	64%	115	29%	99	2.88	53
556	大洞町	267.0	121	59	62	35	15	12%	76	63%	30	25%	95	3.46	45
557	乙ヶ林町	124.0	119	57	62	39	14	12%	65	55%	40	34%	92	3.05	96
558	小原町	158.0	255	133	122	83	28	11%	147	58%	80	31%	109	3.07	161
559	小原大倉町	67.0	44	23	21	20	1	2%	22	50%	21	48%	110	2.20	66
560	小原北町	285.0	104	55	49	35	3	3%	59	57%	42	40%	112	2.97	36
561	小原田代町	305.0	110	50	60	44	8	7%	58	53%	44	40%	83	2.50	36
562	柏ヶ洞町	51.0	39	18	21	14	10	26%	20	51%	9	23%	86	2.79	76
563	鍛冶屋敷町	210.0	31	18	13	13	4	13%	15	48%	12	39%	138	2.38	15
564	上仁木町	188.0	195	95	100	75	18	9%	100	51%	77	39%	95	2.60	104
565	苧萱町	166.0	53	32	21	16	8	15%	25	47%	20	38%	152	3.31	32
566	川下町	217.0	71	28	43	36	4	6%	43	61%	24	34%	65	1.97	33
567	喜佐平町	66.0	46	25	21	16	3	7%	27	59%	16	35%	119	2.88	70
568	北大野町	33.0	12	5	7	3	-	-	9	75%	3	25%	71	4.00	36
569	北篠平町	462.0	236	114	122	73	20	8%	147	62%	69	29%	93	3.23	51
570	樽俣町	154.0	56	23	33	18	4	7%	29	52%	23	41%	70	3.11	36
571	雑敷町	33.0	10	4	6	5	-	-	3	30%	7	70%	67	2.00	30
572	沢田町	133.0	292	129	163	234	14	5%	167	57%	111	38%	79	1.25	220
573	下仁木町	146.0	167	78	89	68	11	7%	93	56%	63	38%	88	2.46	114

注：1 年齢計算は平成25年4月1日現在（学齢）。
2 性比とは、女性100人に対する男性数である。

E-2 町別面積・人口・世帯数(続き)

平成24年10月1日現在

町 コード	町 名	面積 (ha)	人			世帯数	年齢階級別人口					平均 世帯員	性比	人口密度 (人/k㎡)	
			計	男	女		0～14歳	割合	15～64歳	割合	65歳以上				割合
574	李町	243.0	132	61	71	31	13	10%	82	62%	37	28%	86	4.26	54
575	川見町	53.0	63	36	27	14	9	14%	37	59%	17	27%	133	4.50	119
576	千洗町	117.0	58	30	28	20	6	10%	30	52%	22	38%	107	2.90	50
577	寺平町	111.0	88	37	51	29	8	9%	63	72%	17	19%	73	3.03	79
578	東郷町	417.0	109	61	48	32	11	10%	54	50%	44	40%	127	3.41	26
579	百月町	158.0	17	5	12	7	3	18%	7	41%	7	41%	42	2.43	11
580	荷掛町	176.0	65	31	34	15	5	8%	37	57%	23	35%	91	4.33	37
581	西丹波町	130.0	21	11	10	8	1	5%	12	57%	8	38%	110	2.63	16
582	西萩平町	49.0	23	15	8	9	-	-	13	57%	10	43%	188	2.56	47
583	西細田町	195.0	123	54	69	43	25	20%	62	50%	36	29%	78	2.86	63
584	日面町	90.0	45	22	23	12	3	7%	25	56%	17	38%	96	3.75	50
585	平岩町	73.0	17	9	8	9	-	-	6	35%	11	65%	113	1.89	23
586	平畑町	79.0	69	35	34	17	10	14%	42	61%	17	25%	103	4.06	87
587	前洞町	72.0	65	34	31	25	7	11%	38	58%	20	31%	110	2.60	90
588	松名町	119.0	51	23	28	18	1	2%	28	55%	22	43%	82	2.83	43
589	三ツ久保町	127.0	49	25	24	18	2	4%	25	51%	22	45%	104	2.72	39
590	宮代町	67.0	32	12	20	10	-	-	15	47%	17	53%	60	3.20	48
591	梁平町	121.0	68	37	31	23	5	7%	36	53%	27	40%	119	2.96	56
592	遊屋町	58.0	46	25	21	18	5	11%	26	57%	15	33%	119	2.56	79
	足助地区	19,327.0	8,713	4,279	4,434	2,888	846	10%	4,900	56%	2,967	34%	97	3.02	45
800	安美京町	113.0	16	8	8	8	-	-	6	38%	10	63%	100	2.00	14
801	明川町	517.0	172	87	85	69	11	6%	86	50%	75	44%	102	2.49	33
802	足助町	494.0	1,752	845	907	621	162	9%	926	53%	664	38%	93	2.82	355
803	足助白山町	107.0	71	35	36	24	4	6%	45	63%	22	31%	97	2.96	66
804	綾渡町	177.0	102	57	45	27	6	6%	59	58%	37	36%	127	3.78	58

注：1 年齢計算は平成25年4月1日現在(学齢)。
2 性比とは、女性100人に対する男性数である。

E-2 町別面積・人口・世帯数(続き)

平成24年10月1日現在

町 コード	町 名	面積 (ha)	人			世帯数	年齢階級別人口					平均 世帯員	性比	人口密度 (人/k㎡)	
			計	男	女		0～14歳 割合	15～64歳 割合	65歳以上 割合	割合					
										65歳以上	割合				
805	井ノ口町	461.0	199	93	106	61	21	11%	116	58%	62	31%	88	3.26	43
806	岩谷町	92.0	48	24	24	13	4	8%	30	63%	14	29%	100	3.69	52
807	有洞町	86.0	20	10	10	9	3	15%	8	40%	9	45%	100	2.22	23
808	上八木町	605.0	95	47	48	33	6	6%	45	47%	44	46%	98	2.88	16
809	漆畑町	46.0	10	4	6	5	-	-	3	30%	7	70%	67	2.00	22
810	大井町	69.0	45	23	22	17	5	11%	23	51%	17	38%	105	2.65	65
811	大原町	361.0	101	51	50	27	9	9%	66	65%	26	26%	102	3.74	28
812	大蔵町	96.0	168	82	86	54	14	8%	103	61%	51	30%	95	3.11	175
813	大蔵連町	74.0	2	2	-	2	-	-	-	-	2	100%	200	1.00	3
814	大賀町	1,242.0	63	30	33	20	2	3%	29	46%	32	51%	91	3.15	5
815	大塚町	61.0	30	16	14	9	-	-	16	53%	14	47%	114	3.33	49
816	国閑町	72.0	148	77	71	48	18	12%	106	72%	24	16%	108	3.08	206
817	箆林町	119.0	84	39	45	28	6	7%	53	63%	25	30%	87	3.00	71
818	上切山町	136.0	66	35	31	19	5	8%	36	55%	25	38%	113	3.47	49
819	上小田町	55.0	65	32	33	19	10	15%	44	68%	11	17%	97	3.42	118
820	上佐切町	141.0	98	51	47	28	10	10%	59	60%	29	30%	109	3.50	70
821	上脇町	121.0	102	53	49	32	21	21%	65	64%	16	16%	108	3.19	84
822	川面町	439.0	142	67	75	45	3	2%	83	58%	56	39%	89	3.16	32
823	北小田町	92.0	41	16	25	18	2	5%	20	49%	19	46%	64	2.28	45
824	霧山町	203.0	201	95	106	57	24	12%	118	59%	59	29%	90	3.53	99
825	国谷町	118.0	150	74	76	39	21	14%	83	55%	46	31%	97	3.85	127
826	桑田和町	217.0	297	140	157	101	49	16%	182	61%	66	22%	89	2.94	137
827	桑原町	56.0	43	23	20	15	8	19%	21	49%	14	33%	115	2.87	77
828	小原町	265.0	104	50	54	28	8	8%	63	61%	33	32%	93	3.71	39
829	五反田町	214.0	154	73	81	46	19	12%	84	55%	51	33%	90	3.35	72

注：1 年齢計算は平成25年4月1日現在（学齢）。
2 性比とは、女性100人に対する男性数である。

E-2 町別面積・人口・世帯数(続き)

平成24年10月1日現在

町 コード	町 名	面積 (ha)	人			世帯数	年齢階級別人口				平均 世帯員	人口密度 (人/k㎡)		
			口		0～14歳		15～64歳	65歳以上	割合					
			計	男						女				
830	小手沢町	36.0	66	31	35	21	4	6%	33	50%	29	44%	3.14	183
831	沢ノ堂町	85.0	39	16	23	15	7	18%	14	36%	18	46%	2.60	46
832	塩ノ沢町	123.0	53	22	31	16	1	2%	33	62%	19	36%	3.31	43
833	下国谷町	295.0	85	38	47	28	4	5%	57	67%	24	28%	3.04	29
834	下佐切町	92.0	59	27	32	21	4	7%	36	61%	19	32%	2.81	64
835	下平倉町	199.0	69	35	34	17	7	10%	39	57%	23	33%	4.06	35
836	白新町	43.0	36	19	17	13	1	3%	25	69%	10	28%	2.77	84
837	菅盛町	260.0	171	87	84	54	19	11%	97	57%	55	32%	3.17	66
838	菅生町	134.0	81	37	44	26	7	9%	41	51%	33	41%	3.12	60
839	摺町	221.0	54	22	32	20	6	11%	21	39%	27	50%	2.70	24
840	千田町	92.0	68	34	34	19	6	9%	40	59%	22	32%	3.58	74
841	竜岡町	84.0	59	30	29	22	6	10%	31	53%	22	37%	2.68	70
842	田振町	139.0	40	18	22	15	-	-	27	68%	13	33%	2.67	29
843	玉野町	47.0	49	29	20	14	4	8%	27	55%	18	37%	3.50	104
844	近岡町	118.0	367	189	178	115	45	12%	203	55%	119	32%	3.19	311
845	葛町	77.0	24	12	12	7	-	-	15	63%	9	38%	3.43	31
846	葛沢町	741.0	110	56	54	35	8	7%	53	48%	49	45%	3.14	15
847	椿立町	34.0	9	4	5	3	-	-	6	67%	3	33%	3.00	26
848	枳ノ沢町	33.0	21	8	13	7	4	19%	13	62%	4	19%	3.00	64
849	枳本町	184.0	56	25	31	16	6	11%	35	63%	15	27%	3.50	30
850	戸中町	254.0	29	13	16	12	-	-	10	34%	19	66%	2.42	11
851	富岡町	170.0	154	69	85	45	9	6%	93	60%	52	34%	3.42	91
852	中立町	538.0	121	56	65	44	8	7%	66	55%	47	39%	2.75	22
853	永野町	46.0	34	20	14	8	4	12%	21	62%	9	26%	4.25	74
854	西壑尾町	199.0	118	62	56	39	8	7%	70	59%	40	34%	3.03	59
855	怒田沢町	1,144.0	43	24	19	14	6	14%	16	37%	21	49%	3.07	4

注：1 年齢計算は平成25年4月1日現在（学齢）。
2 性比とは、女性100人に対する男性数である。

E-2 町別面積・人口・世帯数(続き)

平成24年10月1日現在

町 コード	町 名	面積 (ha)	人			世帯数	年齢階級別人口					平均 世帯員	性比	人口密度 (人/k㎡)	
			計	口			0～14歳	割合	15～64歳	割合	65歳以上				割合
				男	女										
856	野林町	217.0	139	67	72	43	20	14%	81	58%	38	27%	93	3.23	64
857	則定町	229.0	194	99	95	61	22	11%	120	62%	52	27%	104	3.18	85
858	冷田町	59.0	26	15	11	10	1	4%	15	58%	10	38%	136	2.60	44
859	東大島町	203.0	263	139	124	81	29	11%	174	66%	60	23%	112	3.25	130
860	東大見町	586.0	44	19	25	21	4	9%	17	39%	23	52%	76	2.10	8
861	東川端町	203.0	27	11	16	10	3	11%	11	41%	13	48%	69	2.70	13
862	東渡合町	147.0	107	57	50	34	34	32%	52	49%	21	20%	114	3.15	73
863	東中山町	71.0	29	16	13	11	1	3%	15	52%	13	45%	123	2.64	41
864	久木町	265.0	191	94	97	55	23	12%	107	56%	61	32%	97	3.47	72
865	平沢町	107.0	59	27	32	13	7	12%	37	63%	15	25%	84	4.54	55
866	平折町	110.0	34	19	15	13	1	3%	17	50%	16	47%	127	2.62	31
867	二宮町	248.0	100	52	48	29	10	10%	63	63%	27	27%	108	3.45	40
868	細田町	75.0	43	20	23	17	1	2%	29	67%	13	30%	87	2.53	57
869	御内町	1,831.0	54	29	25	25	4	7%	24	44%	26	48%	116	2.16	3
870	御蔵町	335.0	137	70	67	46	7	5%	91	66%	39	28%	104	2.98	41
871	美栗町	170.0	61	32	29	20	8	13%	28	46%	25	41%	110	3.05	36
872	室口町	101.0	30	19	11	6	4	13%	17	57%	9	30%	173	5.00	30
873	岩神町	136.0	145	56	89	97	9	6%	50	34%	86	59%	63	1.49	107
874	山谷町	199.0	34	16	18	12	5	15%	14	41%	15	44%	89	2.83	17
875	山ノ中立町	159.0	7	4	3	5	-	-	1	14%	6	86%	133	1.40	4
876	四ツ松町	616.0	183	91	92	50	14	8%	114	62%	55	30%	99	3.66	30
877	連谷町	326.0	63	34	29	17	4	6%	41	65%	18	29%	117	3.71	19
878	月原町	697.0	139	71	68	44	10	7%	82	59%	47	34%	104	3.16	20
	下山地区	11,418.0	5,127	2,539	2,588	1,707	508	10%	3,304	64%	1,315	26%	98	3.00	45
750	阿蔵町	794.0	88	43	45	29	-	-	49	56%	39	44%	96	3.03	11

注：1 年齢計算は平成25年4月1日現在(学齢)。
2 性比とは、女性100人に対する男性数である。

E-2 町別面積・人口・世帯数(続き)

平成24年10月1日現在

町 コード	町 名	面積 (ha)	人			世帯数	年齢階級別人口				性比	平均 世帯員	人口密度 (人/k㎡)	
			計	男	女		0～14歳	割合	15～64歳	割合				65歳以上
751	蘭町	236.0	134	67	67	48	13	10%	81	60%	40	30%	2.79	57
752	宇連野町	642.0	80	37	43	25	15	19%	39	49%	26	33%	3.20	12
753	大桑町	153.0	56	31	25	16	4	7%	30	54%	22	39%	3.50	37
754	大沼町	1,358.0	1,270	625	645	437	115	9%	832	66%	323	25%	2.91	94
755	蕪木町	100.0	45	23	22	13	4	9%	23	51%	18	40%	3.46	45
756	神殿町	266.0	138	64	74	50	8	6%	71	51%	59	43%	2.76	52
757	黒坂町	813.0	133	67	66	50	14	11%	78	59%	41	31%	2.66	16
758	小松野町	209.0	144	70	74	48	15	10%	103	72%	26	18%	3.00	69
759	下山田代町	498.0	331	163	168	91	33	10%	208	63%	90	27%	3.64	66
760	田折町	80.0	79	36	43	26	9	11%	41	52%	29	37%	3.04	99
761	高野町	132.0	17	10	7	8	-	-	9	53%	8	47%	2.13	13
762	立岩町	534.0	76	38	38	32	2	3%	39	51%	35	46%	2.38	14
763	田平沢町	258.0	49	24	25	17	2	4%	26	53%	21	43%	2.88	19
764	枳立町	106.0	40	23	17	15	5	13%	27	68%	8	20%	2.67	38
765	梨野町	877.0	71	37	34	28	-	-	34	48%	37	52%	2.54	8
766	野原町	567.0	104	50	54	34	12	12%	40	38%	52	50%	3.06	18
767	花沢町	759.0	1,713	854	859	555	210	12%	1,246	73%	257	15%	3.09	226
768	羽布町	1,477.0	206	104	102	64	21	10%	118	57%	67	33%	3.22	14
769	東大林町	821.0	111	58	53	42	2	2%	60	54%	49	44%	2.64	14
770	平瀬町	293.0	97	43	54	28	8	8%	70	72%	19	20%	3.46	33
771	和合町	445.0	145	72	73	51	16	11%	80	55%	49	34%	2.84	33
旭地区		8,216.0	3,067	1,482	1,585	1,107	216	7%	1,576	51%	1,275	42%	2.77	37
650	浅谷町	453.0	189	88	101	63	11	6%	105	56%	73	39%	3.00	42
651	旭八幡町	266.0	37	15	22	15	1	3%	14	38%	22	59%	2.47	14
652	明賀町	129.0	45	24	21	21	-	-	25	56%	20	44%	2.14	35

注：1 年齢計算は平成25年4月1日現在(学齢)。
2 性比とは、女性100人に対する男性数である。

E-2 町別面積・人口・世帯数(続き)

平成24年10月1日現在

町 コード	町 名	面積 (ha)	人			世帯数	年齢階級別人口				性比	平均 世帯員	人口密度 (人/k㎡)		
			計	男	女		0～14歳	割合	15～64歳	割合				65歳以上	割合
653	有間町	195.0	120	59	61	38	16	13%	59	49%	45	38%	3.16	62	
654	伊熊町	145.0	65	32	33	28	1	2%	25	38%	39	60%	2.32	45	
655	池島町	231.0	72	38	34	22	6	8%	40	56%	26	36%	3.27	31	
656	色平町	136.0	24	13	11	9	1	4%	15	63%	8	33%	2.67	18	
657	市平町	78.0	31	17	14	11	-	-	20	65%	11	35%	2.82	40	
658	牛地町	781.0	8	5	3	3	2	25%	5	63%	1	13%	2.67	1	
659	太田町	227.0	126	62	64	42	9	7%	60	48%	57	45%	3.00	56	
660	大坪町	326.0	141	66	75	53	10	7%	85	60%	46	33%	2.66	43	
661	押井町	180.0	97	52	45	29	8	8%	50	52%	39	40%	3.34	54	
662	小滝野町	194.0	2	-	2	1	-	-	-	-	2	100%	2.00	1	
663	小渡町	337.0	310	149	161	105	24	8%	153	49%	133	43%	2.95	92	
664	伯母沢町	81.0	30	13	17	12	2	7%	15	50%	13	43%	2.50	37	
665	加塩町	224.0	121	62	59	35	6	5%	63	52%	52	43%	3.46	54	
666	上切町	279.0	108	52	56	35	4	4%	54	50%	50	46%	3.09	39	
667	上中町	114.0	40	18	22	20	-	-	16	40%	24	60%	2.00	35	
668	日下部町	338.0	84	36	48	29	4	5%	40	48%	40	48%	2.90	25	
669	小田町	70.0	19	10	9	6	3	16%	9	47%	7	37%	3.17	27	
670	小畑町	128.0	68	35	33	25	8	12%	34	50%	26	38%	2.72	53	
671	榊野町	291.0	184	91	93	60	13	7%	101	55%	70	38%	3.07	63	
672	笹戸町	119.0	111	56	55	43	17	15%	65	59%	29	26%	2.58	93	
673	三分山町	35.0	-	-	-	-	-	-	-	-	-	-	-	-	-
674	閑羅瀬町	264.0	31	19	12	10	1	3%	16	52%	14	45%	3.10	12	
675	島崎町	69.0	77	38	39	29	1	1%	42	55%	34	44%	2.66	112	
676	下切町	73.0	96	47	49	33	14	15%	46	48%	36	38%	2.91	132	
677	下中町	125.0	51	31	20	22	2	4%	21	41%	28	55%	2.32	41	
678	杉本町	337.0	273	114	159	106	28	10%	168	62%	77	28%	2.58	81	

注：1 年齢計算は平成25年4月1日現在（学齢）。

2 性比とは、女性100人に対する男性数である。

E-2 町別面積・人口・世帯数(続き)

平成24年10月1日現在

町 コード	町 名	面積 (ha)	人			世帯数	年齢階級別人口					平均 世帯員	人口密度 (人/k㎡)	
			計	男	女		0～14歳	割合	15～64歳	割合	65歳以上			割合
679	須 渕 町	106.0	74	37	37	30	1	1%	36	49%	37	50%	2.47	70
680	惣 田 町	107.0	70	34	36	21	5	7%	28	40%	37	53%	3.33	65
681	田 津 原 町	309.0	72	32	40	34	4	6%	31	43%	37	51%	2.12	23
682	坪 崎 町	311.0	11	7	4	6	-	-	4	36%	7	64%	1.83	4
683	時 瀬 町	260.0	48	24	24	21	-	-	25	52%	23	48%	2.29	18
684	東 萩 平 町	180.0	85	37	48	30	3	4%	43	51%	39	46%	2.83	47
685	槇 本 町	57.0	67	33	34	19	7	10%	31	46%	29	43%	3.53	118
686	万 町	283.0	34	15	19	18	2	6%	9	26%	23	68%	1.89	12
687	万 根 町	223.0	14	4	10	9	1	7%	5	36%	8	57%	1.56	6
688	余 平 町	155.0	32	17	15	14	1	3%	18	56%	13	41%	2.29	21
	稲 武 地 区	9,863.0	2,666	1,288	1,378	1,018	215	8%	1,391	52%	1,060	40%	2.62	27
250	稲 武 町	1,422.0	305	152	153	114	16	5%	155	51%	134	44%	2.68	21
251	大 野 瀬 町	1,664.0	195	94	101	76	9	5%	85	44%	101	52%	2.57	12
252	押 山 町	838.0	121	61	60	43	1	1%	62	51%	58	48%	2.81	14
253	小 田 木 町	1,363.0	286	133	153	86	22	8%	160	56%	104	36%	3.33	21
254	川 手 町	681.0	112	54	58	47	7	6%	49	44%	56	50%	2.38	16
255	黒 田 町	867.0	301	145	156	111	28	9%	165	55%	108	36%	2.71	35
256	桑 原 町	215.0	336	164	172	132	60	18%	180	54%	96	29%	2.55	156
257	御 所 具 津 町	457.0	264	119	145	109	26	10%	135	51%	103	39%	2.42	58
258	富 永 町	177.0	24	12	12	8	1	4%	11	46%	12	50%	3.00	14
259	中 当 町	603.0	78	35	43	33	2	3%	38	49%	38	49%	2.36	13
260	夏 焼 町	545.0	191	90	101	79	15	8%	120	63%	56	29%	2.42	35
261	野 入 町	895.0	156	76	80	63	3	2%	80	51%	73	47%	2.48	17
262	武 節 町	136.0	297	153	144	117	25	8%	151	51%	121	41%	2.54	218

注：1 年齢計算は平成25年4月1日現在（学齢）。

2 性比とは、女性100人に対する男性数である。

E-3 町別人口の推移

各年10月1日現在

町コード・町名	平成18年	平成19年	平成20年	平成21年	平成22年	平成23年	平成24年
豊田市全体	414,839	419,055	423,200	423,677	423,822	423,183	423,744
拳母地区	128,506	129,168	130,245	130,294	130,191	129,967	129,861
高橋地区	55,775	56,011	56,227	56,058	55,708	55,579	55,660
上郷地区	33,117	33,735	34,192	34,487	34,375	34,054	33,934
高岡地区	77,723	78,875	79,866	79,838	79,704	79,473	79,654
猿投地区	63,770	65,508	67,095	67,747	68,958	69,606	70,574
猿投	37,369	38,374	39,175	39,358	39,784	39,875	40,144
保見	21,640	22,447	23,274	23,793	24,576	25,147	25,882
石野	4,761	4,687	4,646	4,596	4,598	4,584	4,548
松平地区	10,525	10,518	10,517	10,495	10,539	10,569	10,497
藤岡地区	19,489	19,667	19,854	19,954	19,911	19,901	19,915
小原地区	4,434	4,393	4,335	4,282	4,217	4,154	4,076
足助地区	9,442	9,324	9,190	9,081	8,966	8,842	8,713
下山地区	5,521	5,476	5,415	5,347	5,282	5,180	5,127
旭地区	3,473	3,402	3,359	3,291	3,212	3,146	3,067
稲武地区	3,064	2,978	2,905	2,803	2,759	2,712	2,666
拳母地区	128,506	129,168	130,245	130,294	130,191	129,967	129,861
001 逢妻町	719	729	746	726	731	720	716
002 秋葉町	2,113	2,090	2,068	2,020	1,984	1,969	1,950
003 曙町	1,215	1,188	1,134	1,052	1,017	1,003	985
004 朝日ヶ丘	2,402	2,625	2,613	2,675	2,666	2,636	2,624
005 朝日町	3,603	3,760	3,752	3,810	3,830	3,845	3,776
009 今町	2,370	2,413	2,380	2,356	2,315	2,237	2,249
012 梅坪町	3,283	3,318	3,292	3,261	3,233	3,229	3,265
013 上拳母	728	773	762	871	852	859	861
014 栄生町	564	588	593	595	628	634	648
015 小川町	2,575	2,659	2,743	2,686	2,706	2,722	2,735
016 大池町	82	85	84	90	86	92	91
018 落合町	10	10	10	8	8	8	8
019 柿本町	3,360	3,324	3,308	3,288	3,244	3,203	3,228
020 金谷町	1,949	1,950	2,007	2,008	1,954	1,960	1,928
022 河合町	1,684	1,671	1,671	1,690	1,765	1,891	1,892
024 川端町	-	-	-	-	-	-	-
025 神田町	492	497	519	506	526	553	543
026 喜多町	922	910	1,008	1,013	1,012	1,016	972
027 京町	3,402	3,464	3,419	3,368	3,434	3,440	3,441
029 久保町	833	836	825	820	805	762	776
030 鴻ノ巣町	33	29	35	81	85	73	67
031 小坂町	3,908	3,920	4,002	4,001	4,014	4,061	4,119
032 小坂本町	2,393	2,306	2,427	2,384	2,395	2,533	2,648
035 寿町	2,921	3,026	3,119	3,191	3,246	3,312	3,330
036 拳母町	506	496	505	512	495	469	475
037 衣ヶ原	49	50	51	68	67	58	63
038 栄町	2,147	2,154	2,152	2,119	2,088	2,045	2,040
039 桜町	389	402	386	376	369	371	375
040 三軒町	2,315	2,375	2,383	2,369	2,391	2,354	2,379
041 汐見町	586	624	645	662	677	684	693
044 清水町	1,169	1,199	1,215	1,203	1,213	1,196	1,200
045 下市場町	1,783	1,809	1,866	1,896	1,904	1,895	1,838
046 下林町	1,603	1,539	1,525	1,774	1,888	2,004	1,989
047 樹木町	529	542	516	513	511	517	510
048 昭和町	777	788	789	750	743	747	717
049 白浜町	-	-	-	-	-	-	-

E-3 町別人口の推移（続き）

各年10月1日現在

町コード・町名	平成18年	平成19年	平成20年	平成21年	平成22年	平成23年	平成24年
050 新生町	759	736	770	807	843	868	887
051 陣中町	1,553	1,514	1,589	1,694	1,770	1,723	1,692
052 新町	1,408	1,390	1,404	1,374	1,384	1,368	1,368
053 神明町	341	325	604	611	605	594	608
054 水源町	3,179	3,178	3,132	3,140	3,116	3,164	3,183
055 砂町	-	-	-	-	-	-	-
056 聖心町	2,807	2,810	2,825	2,814	2,665	2,594	2,378
058 千足町	1,574	1,580	1,550	1,531	1,528	1,543	1,527
059 太平町	111	93	88	92	81	79	85
060 高崎町	464	461	494	493	495	487	486
062 高原町	761	786	811	912	902	893	904
063 竹生町	507	537	547	530	524	478	475
064 田代町	260	253	239	256	248	264	279
065 田中町	4,620	4,693	4,698	4,463	4,312	4,196	4,200
066 田町	-	-	-	-	-	-	-
067 長興寺	886	892	901	898	899	888	876
068 司町	929	903	961	967	944	944	1,037
069 月見町	967	983	1,033	998	975	975	983
070 土橋町	2,064	2,056	2,057	2,010	1,986	1,938	1,869
071 貞宝町	19	19	18	18	19	18	15
073 天王町	434	416	423	414	416	407	411
075 東新町	2,096	2,065	2,058	2,035	2,004	2,012	2,013
077 常盤町	654	629	605	602	590	592	581
078 十塚町	641	663	642	645	733	731	712
079 トヨタ町	1,065	668	729	768	727	678	638
080 中島町	-	-	-	-	-	-	-
081 錦町	245	232	241	194	222	248	237
082 西新町	8	8	8	8	8	8	8
083 西町	726	728	718	727	736	753	699
084 西山町	841	822	835	839	813	797	787
085 日南町	1,643	1,660	1,629	1,632	1,604	1,572	1,692
088 白山町	629	626	648	643	624	627	601
089 八幡町	51	43	54	54	58	55	47
090 花丘町	57	56	55	54	52	50	44
091 東梅坪町	2,426	2,425	2,500	2,460	2,484	2,516	2,478
093 久岡町	579	595	616	621	626	614	610
094 日之出町	1,476	1,525	1,494	1,479	1,465	1,432	1,475
096 平芝町	2,775	2,769	2,747	2,677	2,657	2,621	2,664
097 平山町	1,770	1,741	1,729	1,758	1,756	1,696	1,702
099 広久手町	1,879	2,016	2,005	2,000	1,962	1,959	1,958
100 広路町	80	82	75	74	89	76	74
101 深田町	1,704	1,683	1,712	1,645	1,628	1,577	1,553
103 平和町	2,040	2,032	1,965	1,886	1,849	1,843	1,828
105 細谷町	259	260	292	293	326	361	397
106 本新町	1,020	1,041	1,079	1,096	1,114	1,077	1,067
107 本地町	1,527	1,574	1,582	1,610	1,661	1,737	1,768
108 前田町	131	133	127	113	109	103	103
109 前山町	2,473	2,509	2,469	2,477	2,459	2,456	2,444
110 松ヶ枝町	127	125	126	128	128	119	118
111 丸根町	307	306	297	302	307	302	324
112 丸山町	2,817	2,727	2,667	2,762	2,802	2,784	2,792
113 瑞穂町	434	461	492	489	522	514	533
116 緑ヶ丘	1,526	1,642	1,674	1,820	1,871	1,857	1,719

E-3 町別人口の推移（続き）

各年10月1日現在

町コード・町名	平成18年	平成19年	平成20年	平成21年	平成22年	平成23年	平成24年
117 宮上町	3,326	3,364	3,420	3,413	3,427	3,385	3,413
118 宮口町	810	810	802	798	793	813	818
119 美山町	1,564	1,607	1,639	1,655	1,670	1,730	1,738
120 宮町	1,093	1,120	1,151	1,142	1,150	1,159	1,166
122 御幸町	92	95	93	98	101	102	101
124 明和町	3,697	3,732	3,726	3,703	3,653	3,655	3,631
125 元城町	540	536	528	525	519	511	552
126 元町	6	6	4	5	8	7	7
127 元宮町	200	190	192	227	229	239	240
131 山之手	4,346	4,342	4,371	4,340	4,302	4,345	4,397
132 横山町	665	647	641	636	619	583	582
133 竜宮町	-	-	-	-	-	-	-
134 若草町	395	401	401	403	402	417	410
135 若宮町	709	698	713	694	738	735	746
高橋地区	55,775	56,011	56,227	56,058	55,708	55,579	55,660
006 池田町	174	174	172	170	167	167	163
007 市木町	5,067	5,116	5,230	5,425	5,428	5,439	5,455
008 泉町	1,759	1,772	1,761	1,753	1,731	1,764	1,738
010 岩滝町	772	764	763	796	812	824	838
011 上野町	1,627	1,654	1,691	1,669	1,647	1,644	1,667
017 大見町	230	222	233	235	234	231	227
021 神池町	2,074	2,028	2,028	2,018	2,011	1,973	1,995
023 川田町	6	5	10	10	9	12	10
028 京ヶ峰	2,999	2,907	2,874	2,775	2,641	2,515	2,350
033 古瀬間町	1,670	1,644	1,665	1,648	1,643	1,644	1,645
034 琴平町	30	29	33	34	40	36	35
042 志賀町	3,294	3,361	3,445	3,464	3,434	3,434	3,419
043 渋谷町	1,318	1,318	1,327	1,299	1,294	1,270	1,300
057 千石町	40	45	51	56	48	52	45
061 高橋町	675	680	659	671	668	668	748
072 寺部町	1,135	1,149	1,201	1,182	1,166	1,266	1,372
074 渡合町	206	205	202	196	204	200	191
076 百々町	1,236	1,243	1,259	1,265	1,265	1,282	1,285
086 野見町	843	841	848	841	850	853	852
087 野見山町	2,570	2,573	2,513	2,527	2,489	2,493	2,466
092 東山町	3,766	3,739	3,733	3,770	3,729	3,655	3,672
095 平井町	481	485	476	492	499	489	496
098 広川町	919	961	970	965	955	932	1,003
102 扶桑町	600	623	635	649	629	624	624
104 宝来町	1,066	1,076	1,084	1,091	1,068	1,073	1,067
114 水間町	20	24	24	24	25	24	25
115 御立町	612	606	595	619	627	639	646
121 宮前町	20	19	18	17	16	16	16
123 室町	433	443	443	441	424	423	428
128 森町	244	250	257	266	266	265	268
129 社町	-	-	-	-	-	-	-
130 矢並町	678	654	639	646	667	656	674
136 高上	1,821	1,848	1,891	1,849	1,894	1,853	1,841
137 美里	7,528	7,604	7,643	7,563	7,588	7,602	7,661
138 双美町	764	756	758	745	754	747	752
139 美和町	1,664	1,867	1,891	1,774	1,791	1,968	1,962
140 五ヶ丘	7,434	7,326	7,205	7,113	6,995	6,846	6,724

E-3 町別人口の推移（続き）

各年10月1日現在

町コード・町名	平成18年	平成19年	平成20年	平成21年	平成22年	平成23年	平成24年
上郷地区	33,117	33,735	34,192	34,487	34,375	34,054	33,934
200 畝部西町	1,769	1,752	1,767	1,813	1,808	1,812	1,810
201 畝部東町	2,352	2,371	2,385	2,420	2,429	2,432	2,413
202 永覚町	1,150	1,164	1,379	1,385	1,393	1,388	1,366
203 永覚新町	4,586	4,632	4,464	4,580	4,549	4,370	4,250
204 鴛嶋町	4,077	4,135	4,216	4,213	4,269	4,265	4,299
205 和会町	2,474	2,513	2,541	2,553	2,613	2,604	2,629
206 上郷町	3,884	4,038	3,984	3,963	3,795	3,697	3,761
207 幸町	695	695	732	772	769	795	780
208 大成町	194	239	247	249	239	241	247
209 渡刈町	1,608	1,652	1,696	1,697	1,703	1,727	1,731
210 配津町	855	919	951	991	1,004	1,026	1,066
211 広美町	624	625	624	639	648	632	619
212 福受町	726	769	812	847	839	832	813
213 豊栄町	4,157	4,316	4,463	4,401	4,414	4,377	4,335
214 榊塚西町	3,366	3,336	3,355	3,375	3,309	3,285	3,250
215 榊塚東町	600	579	576	589	594	571	565
高岡地区	77,723	78,875	79,866	79,838	79,704	79,473	79,654
300 生駒町	1,277	1,281	1,302	1,284	1,294	1,280	1,293
301 大島町	2,454	2,413	2,398	2,397	2,400	2,404	2,350
302 大林町	8,750	9,040	9,296	9,485	9,403	9,297	9,462
303 上丘町	671	682	690	678	693	715	733
304 駒新町	994	1,001	1,000	1,001	976	948	946
305 駒場町	2,462	2,525	2,582	2,582	2,611	2,619	2,621
306 住吉町	2,371	2,397	2,427	2,410	2,443	2,468	2,466
307 高岡町	1,353	1,403	1,407	1,344	1,374	1,346	1,381
308 高丘新町	816	837	818	791	723	715	703
309 高岡本町	1,347	1,414	1,431	1,402	1,395	1,390	1,356
310 高美町	1,671	1,636	1,596	1,611	1,606	1,707	1,693
311 宝町	1,026	1,017	1,011	1,034	1,034	1,051	1,050
312 竹町	1,065	1,094	1,141	1,179	1,134	1,106	1,101
313 竹元町	2,720	2,707	2,713	2,723	2,725	2,728	2,741
314 堤町	2,569	2,588	2,579	2,582	2,564	2,543	2,541
315 堤本町	438	426	421	425	445	446	443
316 中町	1,795	1,835	1,807	1,784	1,775	1,833	1,821
317 中田町	1,977	1,989	1,985	1,972	1,964	1,933	1,943
318 中根町	2,968	3,053	3,044	3,055	3,186	3,204	3,243
319 西岡町	4,830	4,940	5,018	4,975	4,893	4,682	4,644
320 西田町	238	239	246	248	244	239	249
321 花園町	8,293	8,240	8,301	8,217	8,112	8,061	8,001
322 広田町	1,316	1,353	1,357	1,375	1,361	1,396	1,384
323 本町	870	922	958	907	930	913	912
324 本田町	681	733	743	751	768	794	813
325 前林町	1,892	1,933	1,933	1,926	1,930	1,918	1,892
326 御幸本町	3,594	3,625	3,657	3,571	3,529	3,494	3,488
327 吉原町	2,963	3,027	3,061	3,034	3,010	3,011	3,016
328 竜神町	1,525	1,547	1,605	1,645	1,610	1,599	1,667
329 若林西町	3,604	3,650	3,687	3,748	3,764	3,803	3,759
330 若林東町	9,193	9,328	9,652	9,702	9,808	9,830	9,942
猿投地区	63,770	65,508	67,095	67,747	68,958	69,606	70,574

E-3 町別人口の推移（続き）

各年10月1日現在

町コード・町名	平成18年	平成19年	平成20年	平成21年	平成22年	平成23年	平成24年
(猿投)	37,369	38,374	39,175	39,358	39,784	39,875	40,144
400 青木町	4,595	4,638	4,573	4,561	4,577	4,608	4,605
401 荒井町	1,246	1,248	1,319	1,343	1,370	1,369	1,352
402 井上町	5,917	5,994	6,025	6,013	6,137	6,297	6,355
403 上原町	1,862	1,854	1,969	1,982	1,976	2,015	2,032
404 乙部町	330	323	321	319	319	323	310
405 加納町	911	914	897	894	879	868	857
406 亀首町	3,038	3,022	3,050	3,014	2,973	2,930	2,931
407 越戸町	2,421	2,499	2,605	2,644	2,672	2,636	2,685
408 猿投町	760	759	762	773	773	759	767
409 四郷町	4,472	4,498	4,536	4,518	4,475	4,366	4,437
410 枝下町	229	237	232	226	247	265	273
411 高町	727	757	760	760	754	758	761
412 西広瀬町	440	434	435	428	425	421	418
413 花本町	894	930	914	901	905	899	943
414 平戸橋町	3,714	3,770	3,789	3,774	3,900	3,924	3,956
415 本徳町	203	203	200	204	201	194	194
416 舞木町	548	545	554	557	553	550	545
417 御船町	2,471	2,573	2,565	2,560	2,615	2,584	2,614
418 乙部ヶ丘	2,591	3,176	3,669	3,887	4,033	4,109	4,109
(保見)	21,640	22,447	23,274	23,793	24,576	25,147	25,882
500 伊保町	1,365	1,396	1,421	1,455	1,432	1,534	1,558
501 大畑町	254	253	245	251	254	245	252
502 大清水町	2,325	2,439	2,518	2,612	2,672	2,709	2,677
503 貝津町	1,201	1,203	1,176	1,075	1,060	1,058	1,109
504 篠原町	593	593	566	582	568	589	593
505 浄水町	3,342	4,050	4,933	5,724	6,817	7,483	8,421
506 田糲町	350	350	342	336	335	332	335
507 広幡町	403	398	393	387	385	384	382
508 東保見町	373	378	379	390	389	384	424
509 保見町	1,756	1,763	1,762	1,765	1,797	1,820	1,801
510 八草町	655	650	654	648	636	638	632
511 保見ヶ丘	9,023	8,974	8,885	8,568	8,231	7,971	7,698
(石野)	4,761	4,687	4,646	4,596	4,598	4,584	4,548
600 石野町	186	178	169	171	168	159	158
601 押沢町	52	50	48	41	40	37	39
602 小呂町	70	69	67	71	72	72	72
603 上高町	110	107	97	95	91	87	84
604 勘八町	445	447	440	440	446	465	451
605 国附町	69	69	73	69	72	73	77
606 小峯町	116	123	123	120	121	121	115
607 城見町	69	72	71	76	74	74	72
608 下室町	55	55	59	58	56	57	57
609 滝見町	43	48	48	48	53	48	46
610 力石町	233	233	232	221	228	227	240
611 千鳥町	86	86	84	82	81	80	80
612 寺下町	128	134	129	129	131	128	133
613 手呂町	802	740	756	751	784	785	779
614 富田町	81	82	81	78	75	74	71
615 中金町	341	342	335	331	323	329	318

E-3 町別人口の推移（続き）

各年10月1日現在

町コード・町名	平成18年	平成19年	平成20年	平成21年	平成22年	平成23年	平成24年
616 中切町	150	154	152	150	151	154	148
617 成合町	97	98	100	98	97	96	96
618 野口町	233	231	224	226	230	228	220
619 東広瀬町	860	849	850	836	811	808	812
620 藤沢町	120	115	112	112	109	108	106
621 芳友町	153	148	144	148	143	136	132
622 松嶺町	71	71	74	72	71	68	69
623 山中町	191	186	178	173	171	170	173
松平地区	10,525	10,518	10,517	10,495	10,539	10,569	10,497
700 幸海町	268	267	267	267	265	263	253
701 穂積町	217	226	225	218	223	226	224
702 松平志賀町	990	1,012	1,020	1,014	1,006	997	991
703 岩倉町	2,036	2,064	2,071	2,094	2,098	2,090	2,098
704 九久平町	970	964	970	974	1,018	1,011	1,011
705 鶴ヶ瀬町	446	463	477	472	471	553	576
706 中垣内町	677	672	676	674	676	689	699
707 桂野町	254	263	254	260	263	272	269
708 加茂川町	161	157	149	145	146	137	132
709 滝脇町	121	120	141	163	167	165	161
710 長沢町	114	111	103	98	96	96	90
711 林添町	299	283	281	279	294	283	284
712 大内町	236	232	226	223	212	212	205
713 鍋田町	191	186	181	187	186	182	179
714 王滝町	173	163	164	150	154	153	151
715 石楠町	73	72	68	69	70	77	77
716 豊松町	356	354	346	337	348	345	351
717 坂上町	524	510	512	498	483	488	466
718 松平町	244	245	232	236	243	227	233
719 巴町	1,302	1,273	1,257	1,222	1,208	1,187	1,142
720 幸穂台	873	881	897	915	912	916	905
藤岡地区	19,489	19,667	19,854	19,954	19,911	19,901	19,915
450 石畳町	1,183	1,171	1,174	1,166	1,152	1,164	1,197
451 石飛町	494	490	492	491	487	468	475
452 大岩町	38	38	37	35	35	35	34
453 折平町	780	788	771	784	790	776	775
454 上川口町	149	148	147	142	129	129	126
455 上渡合町	852	860	882	895	902	904	905
456 木瀬町	976	965	980	983	980	967	946
457 北一色町	676	668	731	801	821	848	843
458 三箇町	391	386	378	380	374	357	345
459 下川口町	122	121	120	116	115	116	117
460 白川町	416	416	414	411	411	412	406
461 田茂平町	111	116	118	119	121	116	113
462 西市野々町	178	179	180	177	175	172	169
463 西中山町	7,108	7,232	7,312	7,376	7,365	7,428	7,466
464 迫町	591	608	602	557	552	527	523
465 深見町	2,450	2,488	2,564	2,573	2,577	2,569	2,590
466 藤岡飯野町	1,716	1,744	1,722	1,722	1,715	1,727	1,696
467 北曾木町	406	404	394	386	379	365	367
468 御作町	852	845	836	840	831	821	822

E-3 町別人口の推移（続き）

各年10月1日現在

町コード・町名	平成18年	平成19年	平成20年	平成21年	平成22年	平成23年	平成24年
小原地区	4,434	4,393	4,335	4,282	4,217	4,154	4,076
550 市場町	181	187	179	172	170	167	163
551 岩下町	19	18	18	18	15	15	15
552 永太郎町	243	242	237	227	210	214	214
553 大ヶ蔵連町	125	120	118	115	126	126	119
554 大坂町	72	70	72	66	65	64	66
555 大平町	414	414	419	414	412	405	397
556 大洞町	125	120	118	115	115	120	121
557 乙ヶ林町	126	113	110	117	117	116	119
558 小原町	284	276	274	264	260	264	255
559 小原大倉町	52	52	52	52	45	44	44
560 小原北町	122	121	115	115	112	106	104
561 小原田代町	120	120	116	116	119	116	110
562 柏ヶ洞町	38	37	34	38	40	37	39
563 鍛冶屋敷町	33	33	39	38	35	32	31
564 上仁木町	211	204	199	207	204	199	195
565 荻萱町	59	59	54	54	55	55	53
566 川下町	81	84	79	79	82	73	71
567 喜佐平町	50	52	52	52	49	48	46
568 北大野町	15	15	14	14	13	12	12
569 北篠平町	262	254	258	262	248	244	236
570 樽俣町	64	67	64	60	58	59	56
571 雑敷町	14	14	13	12	12	11	10
572 沢田町	313	320	317	304	300	292	292
573 下仁木町	153	157	154	147	153	164	167
574 李町	142	140	135	134	132	134	132
575 川見町	64	60	52	58	67	68	63
576 千洗町	61	63	62	62	61	57	58
577 寺平町	94	92	92	92	94	94	88
578 東郷町	135	130	130	114	112	109	109
579 百月町	15	14	18	18	17	17	17
580 荷掛町	71	75	71	68	68	66	65
581 西丹波町	29	30	28	27	26	21	21
582 西萩平町	24	25	23	23	23	23	23
583 西細田町	107	113	121	121	124	125	123
584 日面町	51	49	49	51	48	46	45
585 平岩町	20	19	19	19	18	18	17
586 平畑町	81	79	76	74	70	67	69
587 前洞町	77	75	76	75	72	68	65
588 松名町	65	63	62	60	57	53	51
589 三ツ久保町	56	50	49	51	47	48	49
590 宮代町	41	40	38	37	35	32	32
591 築平町	69	70	69	76	68	68	68
592 遊屋町	56	57	60	64	63	57	46
足助地区	9,442	9,324	9,190	9,081	8,966	8,842	8,713
800 安実京町	18	18	17	17	18	16	16
801 明川町	211	207	199	191	181	174	172
802 足助町	1,943	1,901	1,852	1,814	1,786	1,777	1,752
803 足助白山町	85	79	75	70	69	69	71
804 綾渡町	112	112	111	111	107	104	102
805 井ノ口町	211	215	220	219	218	214	199

E-3 町別人口の推移（続き）

各年10月1日現在

町コード・町名	平成18年	平成19年	平成20年	平成21年	平成22年	平成23年	平成24年
806 岩谷町	52	51	51	48	46	49	48
807 有洞町	25	25	24	23	20	20	20
808 上八木町	107	100	100	100	99	98	95
809 漆畑町	14	14	14	13	11	10	10
810 大井町	60	56	57	52	49	48	45
811 大河原町	113	111	107	106	105	102	101
812 大蔵町	189	191	181	176	180	175	168
813 大蔵連町	6	6	6	6	5	5	2
814 大多賀町	63	63	66	65	65	64	63
815 大塚町	37	32	32	32	30	30	30
816 国閑町	151	144	140	150	148	150	148
817 籠林町	88	88	87	89	89	85	84
818 上切山町	69	67	68	67	67	68	66
819 上小田町	65	66	65	68	65	64	65
820 上佐切町	92	96	94	97	101	96	98
821 上脇町	68	76	97	104	112	109	102
822 川面町	167	165	156	150	147	139	142
823 北小田町	46	45	44	44	42	39	41
824 霧山町	200	198	205	195	207	199	201
825 国谷町	150	148	158	155	157	157	150
826 桑田和町	332	325	323	327	319	312	297
827 桑原田町	41	43	43	45	44	42	43
828 小町	112	114	116	116	116	105	104
829 五反田町	153	148	146	146	147	150	154
830 小手沢町	81	82	74	73	68	68	66
831 沢ノ堂町	44	42	43	42	41	40	39
832 塩ノ沢町	55	56	59	57	53	51	53
833 下国谷町	98	98	94	89	87	90	85
834 下佐切町	61	59	60	61	58	57	59
835 下平町	77	77	73	70	69	70	69
836 白倉町	37	37	36	34	33	35	36
837 新盛町	176	178	173	168	170	175	171
838 菅生町	88	92	92	92	90	86	81
839 摺町	69	69	68	66	65	62	54
840 千田町	80	79	72	68	73	69	68
841 竜岡町	68	69	70	69	63	62	59
842 田振町	44	44	43	41	42	42	40
843 玉野町	53	52	52	51	49	51	49
844 近岡町	389	384	361	359	368	361	367
845 葛町	26	27	29	30	26	25	24
846 葛沢町	137	132	129	123	117	109	110
847 椿立町	8	8	8	8	8	8	9
848 栃ノ沢町	23	24	24	21	21	21	21
849 栃本町	62	61	65	64	59	56	56
850 戸中町	31	30	31	30	29	30	29
851 富岡町	182	175	167	163	155	157	154
852 中立町	139	136	134	132	133	128	121
853 永野町	35	35	37	36	35	34	34
854 西檜尾町	136	135	131	124	126	120	118
855 怒田沢町	41	44	44	44	43	44	43
856 野林町	145	142	141	145	138	144	139
857 則定町	211	212	204	207	197	195	194
858 冷田町	31	29	29	29	29	28	26

E-3 町別人口の推移（続き）

各年10月1日現在

町コード・町名	平成18年	平成19年	平成20年	平成21年	平成22年	平成23年	平成24年
859 東大島町	294	288	277	282	280	268	263
860 東大見町	49	49	45	48	45	45	44
861 東川端町	32	32	31	29	27	27	27
862 東渡合町	40	62	88	91	99	104	107
863 東中山町	34	34	32	31	29	29	29
864 久木町	199	196	190	191	184	187	191
865 平沢町	65	67	67	64	63	63	59
866 平折町	38	37	30	31	32	32	34
867 二夕宮町	118	112	113	110	103	101	100
868 細田町	51	50	48	46	46	44	43
869 御内町	59	57	57	55	54	52	54
870 御蔵町	152	149	145	146	142	143	137
871 実栗町	67	67	65	64	65	62	61
872 室口町	30	30	28	27	28	29	30
873 岩神町	183	166	157	145	149	146	145
874 山谷町	38	39	40	38	38	36	34
875 山ノ中立町	12	11	11	9	8	8	7
876 四ツ松町	179	171	171	172	177	182	183
877 連谷町	59	56	56	60	59	58	63
878 月原町	136	139	142	150	143	138	139
下山地区	5,521	5,476	5,415	5,347	5,282	5,180	5,127
750 阿蔵町	99	96	93	89	88	88	88
751 蘭村	150	145	140	140	137	137	134
752 宇連野町	79	80	80	83	84	75	80
753 大桑町	65	63	61	59	58	61	56
754 大沼町	1,364	1,370	1,359	1,346	1,318	1,282	1,270
755 蕪木町	52	50	48	48	47	48	45
756 神殿町	147	142	141	141	144	138	138
757 黒坂町	137	138	136	141	143	137	133
758 小松野町	145	147	151	149	141	147	144
759 下山田代町	375	379	374	354	351	331	331
760 田折町	88	86	85	83	81	79	79
761 高野町	22	21	19	19	16	17	17
762 立岩町	103	103	100	97	88	82	76
763 田平沢町	57	57	55	56	53	54	49
764 栃立町	42	39	37	38	40	41	40
765 梨野町	85	79	79	76	75	72	71
766 野原町	115	113	108	106	103	98	104
767 花沢町	1,749	1,741	1,730	1,725	1,728	1,717	1,713
768 羽布町	241	235	233	217	218	215	206
769 東大林町	142	134	128	127	122	119	111
770 平瀬町	118	113	110	106	102	96	97
771 和合町	146	145	148	147	145	146	145
旭地区	3,473	3,402	3,359	3,291	3,212	3,146	3,067
650 浅谷町	197	191	194	190	181	184	189
651 旭八幡町	44	44	41	39	39	38	37
652 明賀町	58	55	53	55	49	49	45
653 有間町	141	138	136	132	133	123	120
654 伊熊町	86	83	82	79	76	75	65
655 池島町	79	81	78	75	74	72	72
656 一色町	25	27	27	26	25	25	24

E-3 町別人口の推移（続き）

各年10月1日現在

町コード・町名	平成18年	平成19年	平成20年	平成21年	平成22年	平成23年	平成24年
657 市平町	28	33	34	34	33	31	31
658 牛地町	7	7	8	8	8	8	8
659 太田町	144	144	137	137	140	136	126
660 大坪町	171	162	165	159	149	152	141
661 押井町	109	106	104	103	102	100	97
662 小滝野町	3	3	3	3	3	5	2
663 小渡町	352	337	333	336	331	319	310
664 伯母沢町	30	34	30	27	30	30	30
665 加塩町	140	132	129	124	124	124	121
666 上切町	128	125	119	119	115	108	108
667 上中町	48	48	50	46	44	41	40
668 日下部町	93	90	95	94	95	88	84
669 小田町	24	24	26	24	23	22	19
670 小畑町	62	61	63	59	62	64	68
671 榊野町	212	210	207	202	190	187	184
672 笹戸町	125	124	127	130	125	120	111
673 三分山町	-	-	-	-	-	-	-
674 閑羅瀬町	37	36	35	36	34	33	31
675 島崎町	82	79	77	77	78	77	77
676 下切町	103	101	91	95	95	102	96
677 下中町	57	54	55	50	50	49	51
678 杉本町	292	298	298	281	277	270	273
679 須渕町	88	85	85	84	81	80	74
680 惣田町	78	77	74	77	74	74	70
681 田津原町	82	79	74	73	70	69	72
682 坪崎町	16	16	15	14	10	11	11
683 時瀬町	57	57	58	57	56	50	48
684 東荻平町	90	90	86	86	84	84	85
685 模本町	86	77	76	74	72	70	67
686 万町町	42	40	40	36	35	31	34
687 万根町	20	18	19	15	14	14	14
688 余平町	37	36	35	35	31	31	32
稲武地区	3,064	2,978	2,905	2,803	2,759	2,712	2,666
250 稲武町	393	380	356	327	318	318	305
251 大野瀬町	236	223	218	208	207	198	195
252 押山町	145	142	140	128	125	121	121
253 小田木町	336	326	317	314	308	298	286
254 川手町	131	129	124	115	116	111	112
255 黒田町	328	323	314	303	289	297	301
256 桑原町	324	317	330	331	338	339	336
257 御所具津町	287	291	278	269	266	267	264
258 富永町	30	28	27	28	26	25	24
259 中当町	91	89	85	82	81	75	78
260 夏焼町	226	209	209	206	205	194	191
261 野入町	196	190	185	177	166	160	156
262 武節町	341	331	322	315	314	309	297

E-4 町別世帯数の推移

各年10月1日現在

町コード・町名	平成18年	平成19年	平成20年	平成21年	平成22年	平成23年	平成24年
豊田市全体	155,883	159,920	164,140	165,098	165,855	166,457	168,212
拳母地区	53,862	54,758	56,110	56,185	56,163	56,055	56,415
高橋地区	19,389	19,749	20,124	20,200	20,158	20,334	20,582
上郷地区	11,740	12,182	12,626	12,718	12,671	12,614	12,742
高岡地区	30,475	31,553	32,435	32,606	32,630	32,650	32,998
猿投地区	23,397	24,441	25,415	25,789	26,471	26,900	27,426
猿投	12,989	13,568	14,041	14,111	14,367	14,514	14,741
保見	8,914	9,369	9,850	10,144	10,549	10,809	11,108
石野	1,494	1,504	1,524	1,534	1,555	1,577	1,577
松平地区	3,040	3,071	3,125	3,179	3,239	3,292	3,307
藤岡地区	5,748	5,927	6,063	6,189	6,284	6,382	6,492
小原地区	1,536	1,555	1,545	1,541	1,530	1,527	1,530
足助地区	2,840	2,841	2,834	2,839	2,871	2,881	2,888
下山地区	1,662	1,666	1,696	1,704	1,706	1,698	1,707
旭地区	1,102	1,099	1,107	1,110	1,108	1,104	1,107
稲武地区	1,092	1,078	1,060	1,038	1,024	1,020	1,018
拳母地区	53,862	54,758	56,110	56,185	56,163	56,055	56,415
001 逢妻町	266	269	274	266	275	267	269
002 秋葉町	731	726	724	712	694	690	695
003 曙町	575	568	538	502	481	471	464
004 朝日ヶ丘	875	963	956	981	978	950	944
005 朝日町	1,356	1,443	1,461	1,477	1,482	1,493	1,478
009 今町	967	996	996	991	980	935	947
012 梅坪町	1,403	1,415	1,432	1,412	1,405	1,411	1,441
013 上拳母	273	304	308	355	345	346	347
014 栄生町	187	197	193	198	215	221	235
015 小川町	1,180	1,258	1,334	1,292	1,302	1,306	1,324
016 大池町	22	24	24	26	26	27	27
018 落合町	6	6	6	5	5	5	5
019 柿本町	1,344	1,354	1,364	1,353	1,345	1,320	1,339
020 金谷町	878	879	904	919	886	905	903
022 河合町	584	594	604	619	660	716	724
024 川端町	-	-	-	-	-	-	-
025 神田町	261	264	281	276	292	300	302
026 喜多町	425	417	465	454	464	462	454
027 京町	1,285	1,316	1,306	1,295	1,333	1,367	1,414
029 久保町	397	402	407	402	385	359	369
030 鴻ノ巣町	28	23	29	75	80	67	60
031 小坂町	1,506	1,529	1,573	1,566	1,595	1,631	1,641
032 小坂本町	1,103	1,093	1,184	1,129	1,136	1,194	1,239
035 寿町	1,154	1,241	1,279	1,302	1,340	1,378	1,382
036 拳母町	213	216	220	221	213	204	215
037 衣ヶ原	30	31	34	38	36	31	33
038 栄町	912	938	954	931	913	907	920
039 桜町	134	144	138	147	148	143	152
040 三軒町	867	893	918	930	930	929	937
041 汐見町	195	214	222	232	251	252	264
044 清水町	428	454	463	466	477	476	496
045 下市場町	737	746	796	791	786	792	787
046 下林町	617	598	614	727	782	825	826
047 樹木町	183	192	183	186	188	190	190
048 昭和町	353	364	369	342	331	341	332
049 白浜町	-	-	-	-	-	-	-

E-4 町別世帯数の推移（続き）

町コード・町名	各年10月1日現在						
	平成18年	平成19年	平成20年	平成21年	平成22年	平成23年	平成24年
050 新生町	339	290	321	361	367	379	408
051 陣中町	840	794	839	858	910	897	874
052 新町	502	511	518	517	514	511	509
053 神明町	152	144	272	271	264	260	276
054 水源町	1,144	1,161	1,156	1,164	1,169	1,179	1,199
055 砂町	-	-	-	-	-	-	-
056 聖心町	1,612	1,643	1,687	1,736	1,601	1,469	1,274
058 千足町	541	566	563	554	567	589	594
059 太平町	64	48	47	48	39	36	41
060 高崎町	163	160	176	176	176	175	172
062 高原町	239	258	265	292	291	294	299
063 竹生町	197	224	246	237	239	202	221
064 田代町	105	103	101	108	107	109	116
065 田中町	2,326	2,338	2,377	2,208	2,136	2,066	2,099
066 田町	-	-	-	-	-	-	-
067 長興寺	283	292	294	295	303	302	300
068 司町	389	373	400	401	399	390	450
069 月見町	421	440	480	460	453	458	458
070 土橋町	883	896	909	857	833	806	771
071 貞宝町	6	6	6	6	6	6	5
073 天王町	141	142	149	147	150	153	156
075 東新町	841	836	848	844	842	846	852
077 常盤町	217	212	209	214	213	220	217
078 十塚町	326	334	326	330	359	360	359
079 トヨタ町	820	665	728	767	726	677	637
080 中島町	-	-	-	-	-	-	-
081 錦町	127	130	129	104	144	149	151
082 西新町	2	2	2	2	2	2	2
083 西町	341	359	361	384	383	396	373
084 西山町	288	282	297	293	281	283	280
085 日南町	673	685	667	664	640	626	692
088 白山町	226	233	251	249	239	252	241
089 八幡町	18	16	24	23	23	22	18
090 花丘町	16	16	17	17	17	17	15
091 東梅坪町	1,074	1,053	1,107	1,061	1,072	1,099	1,092
093 久岡町	206	221	236	235	243	241	240
094 日之出町	744	771	761	765	747	737	762
096 平芝町	1,093	1,110	1,128	1,090	1,081	1,068	1,122
097 平山町	864	852	869	887	869	850	869
099 広久手町	800	871	888	878	863	854	853
100 広路町	35	36	33	32	41	35	31
101 深田町	743	752	769	740	734	720	716
103 平和町	876	867	842	820	790	783	791
105 細谷町	113	113	137	150	175	206	242
106 本新町	430	444	472	483	506	491	489
107 本地町	519	539	538	552	578	607	625
108 前田町	58	59	58	47	45	40	41
109 前山町	997	1,011	1,009	1,005	993	987	998
110 松ヶ枝町	61	56	59	61	60	56	56
111 丸根町	95	100	96	99	100	98	112
112 丸山町	1,559	1,506	1,470	1,593	1,560	1,539	1,537
113 瑞穂町	160	174	222	218	235	227	240
116 緑ヶ丘	763	848	893	1,009	1,025	1,007	905

E-4 町別世帯数の推移（続き）

各年10月1日現在

町コード・町名	平成18年	平成19年	平成20年	平成21年	平成22年	平成23年	平成24年
117 宮上町	1,273	1,311	1,328	1,330	1,348	1,344	1,362
118 宮口町	271	282	288	290	284	303	308
119 美山町	690	737	768	759	770	788	802
120 宮町	403	410	427	423	430	438	441
122 御幸町	28	27	27	32	32	31	29
124 明和町	1,388	1,447	1,456	1,440	1,433	1,441	1,418
125 元城町	257	263	282	284	278	275	318
126 元町	6	6	4	5	6	5	5
127 元宮町	83	84	90	104	109	113	112
131 山之手	1,818	1,833	1,874	1,860	1,843	1,865	1,905
132 横山町	245	239	241	229	228	218	221
133 竜宮町	-	-	-	-	-	-	-
134 若草町	160	158	159	161	160	167	165
135 若宮町	333	348	361	338	373	380	394
高橋地区	19,389	19,749	20,124	20,200	20,158	20,334	20,582
006 池田町	46	46	47	46	48	51	50
007 市木町	1,614	1,676	1,752	1,845	1,864	1,878	1,899
008 泉町	597	612	617	628	613	639	636
010 岩滝町	247	251	253	271	279	284	287
011 上野町	626	650	664	657	654	663	673
017 大見町	73	65	66	66	64	68	69
021 神池町	772	747	757	756	761	746	747
023 川田町	3	2	5	5	4	5	3
028 京ヶ峰	1,195	1,171	1,169	1,136	1,092	1,041	996
033 古瀬間町	532	540	549	556	560	568	571
034 琴平町	10	10	11	12	13	13	12
042 志賀町	1,140	1,178	1,225	1,252	1,259	1,282	1,281
043 渋谷町	540	545	550	546	553	559	585
057 千石町	16	17	19	21	17	20	19
061 高橋町	232	237	236	246	249	250	280
072 寺部町	382	395	409	415	412	448	481
074 渡合町	66	65	69	68	70	73	72
076 百々町	359	356	362	365	369	377	383
086 野見町	288	289	302	302	301	310	319
087 野見山町	1,032	1,039	1,031	1,036	1,013	1,023	1,019
092 東山町	1,321	1,330	1,349	1,374	1,359	1,354	1,373
095 平井町	144	143	145	149	154	152	156
098 広川町	312	338	370	365	367	360	384
102 扶桑町	181	192	196	202	188	187	190
104 宝来町	358	365	375	375	372	378	377
114 水間町	7	8	8	8	9	8	8
115 御立町	180	183	183	188	190	199	211
121 宮前町	6	6	6	6	6	6	6
123 室町	157	166	170	165	162	160	167
128 森町	72	74	82	88	89	87	90
129 社町	-	-	-	-	-	-	-
130 矢並町	215	211	210	215	225	224	233
136 高上町	703	716	743	722	739	726	726
137 美里町	2,807	2,882	2,940	2,915	2,918	2,955	3,015
138 双美町	266	269	270	268	272	274	276
139 美和町	736	801	787	719	707	752	750
140 五ヶ丘	2,154	2,174	2,197	2,212	2,206	2,214	2,238

E-4 町別世帯数の推移（続き）

町コード・町名	各年10月1日現在						
	平成18年	平成19年	平成20年	平成21年	平成22年	平成23年	平成24年
上郷地区	11,740	12,182	12,626	12,718	12,671	12,614	12,742
200 畝部西町	603	593	598	617	615	625	635
201 畝部東町	692	699	711	729	743	750	753
202 永覚町	367	384	486	495	493	491	490
203 永覚新町	1,996	1,987	1,982	2,034	2,014	1,915	1,914
204 鴛鴨町	1,353	1,401	1,469	1,490	1,502	1,524	1,560
205 和会町	787	831	858	853	868	870	893
206 上郷町	1,393	1,485	1,491	1,476	1,427	1,412	1,446
207 幸町	227	227	241	251	249	258	256
208 大成町	80	101	103	106	102	108	108
209 渡刈町	526	552	580	599	615	632	642
210 配津町	275	295	309	327	329	335	353
211 広美町	190	188	188	197	199	197	202
212 福受町	229	284	302	315	317	313	296
213 豊栄町	1,719	1,854	1,977	1,884	1,864	1,849	1,852
214 榑塚西町	1,131	1,135	1,161	1,168	1,155	1,158	1,162
215 榑塚東町	172	166	170	177	179	177	180
高岡地区	30,475	31,553	32,435	32,606	32,630	32,650	32,998
300 生駒町	448	456	467	446	465	468	478
301 大島町	822	810	820	826	819	828	810
302 大林町	4,248	4,580	4,811	5,069	5,075	5,037	5,179
303 上丘町	240	258	266	263	272	272	268
304 駒新町	330	336	341	348	343	340	346
305 駒場町	809	837	857	869	883	894	898
306 住吉町	775	801	823	828	854	868	877
307 高岡町	493	523	538	499	528	514	512
308 高丘新町	431	458	448	429	379	364	347
309 高岡本町	526	556	556	526	523	519	526
310 高美町	659	647	647	668	671	709	702
311 宝町	374	376	368	377	378	390	393
312 竹町	387	407	428	440	418	397	400
313 竹元町	898	903	916	931	943	953	977
314 堤町	855	870	869	887	883	886	905
315 堤本町	137	129	135	132	141	148	145
316 中町	731	733	724	705	697	734	735
317 中田町	653	662	675	683	679	679	689
318 中根町	1,088	1,129	1,145	1,159	1,213	1,226	1,251
319 西岡町	2,628	2,751	2,830	2,776	2,699	2,518	2,527
320 西田町	74	74	76	77	77	78	82
321 花園町	2,980	3,025	3,069	3,034	3,016	3,025	3,022
322 広田町	473	490	486	523	521	535	530
323 本町	364	416	448	407	412	396	396
324 本田町	230	243	248	261	275	283	290
325 前林町	766	779	781	771	774	784	786
326 御幸本町	1,818	1,836	1,899	1,850	1,837	1,865	1,864
327 吉原町	1,052	1,093	1,116	1,097	1,087	1,097	1,114
328 竜神町	563	600	640	662	646	630	680
329 若林西町	1,245	1,267	1,295	1,321	1,326	1,349	1,338
330 若林東町	3,378	3,508	3,713	3,742	3,796	3,864	3,931
猿投地区	23,397	24,441	25,415	25,789	26,471	26,900	27,426

E-4 町別世帯数の推移（続き）

各年10月1日現在

町コード・町名	平成18年	平成19年	平成20年	平成21年	平成22年	平成23年	平成24年
(猿投)	12,989	13,568	14,041	14,111	14,367	14,514	14,741
400 青木町	1,680	1,723	1,729	1,751	1,807	1,830	1,847
401 荒井町	460	482	512	539	544	545	550
402 井上町	2,037	2,098	2,130	2,124	2,174	2,262	2,312
403 上原町	659	678	744	746	740	765	771
404 乙部町	114	113	111	110	108	114	108
405 加納町	279	284	279	280	283	286	285
406 亀首町	1,036	1,059	1,110	1,112	1,112	1,114	1,123
407 越戸町	865	901	946	954	979	978	996
408 猿投町	212	216	219	224	228	230	241
409 四郷町	1,640	1,684	1,722	1,703	1,714	1,678	1,725
410 枝下町	68	70	69	68	77	84	86
411 高町	324	340	341	334	331	331	338
412 西広瀬町	133	133	135	139	139	140	142
413 花本町	295	303	308	305	307	305	320
414 平戸橋町	1,387	1,448	1,490	1,474	1,509	1,534	1,565
415 本徳町	61	61	62	64	63	63	64
416 舞木町	154	154	156	159	160	162	164
417 御船町	806	858	874	873	912	904	915
418 乙部ヶ丘	779	963	1,104	1,152	1,180	1,189	1,189
(保見)	8,914	9,369	9,850	10,144	10,549	10,809	11,108
500 伊保町	619	641	670	721	705	770	768
501 大畑町	71	70	70	72	75	75	78
502 大清水町	906	978	1,038	1,083	1,102	1,117	1,086
503 貝津町	647	668	642	556	545	546	601
504 篠原町	194	193	191	199	200	211	218
505 浄水町	1,414	1,720	2,128	2,458	2,958	3,190	3,562
506 田糲町	95	100	100	98	99	101	103
507 広幡町	111	110	113	114	113	115	116
508 東保見町	123	125	124	137	140	141	152
509 保見町	576	581	584	581	606	630	636
510 八草町	273	272	282	285	277	278	284
511 保見ヶ丘	3,885	3,911	3,908	3,840	3,729	3,635	3,504
(石野)	1,494	1,504	1,524	1,534	1,555	1,577	1,577
600 石野町	48	48	49	51	50	50	49
601 押沢町	17	17	16	15	15	15	16
602 小呂町	17	17	18	19	20	20	21
603 上高町	28	29	28	27	28	27	28
604 勘八町	158	165	166	163	164	170	161
605 国附町	23	23	23	23	24	26	27
606 小峯町	34	36	37	37	39	41	39
607 城見町	22	22	21	22	21	21	21
608 下室町	12	12	13	13	13	13	13
609 滝見町	14	16	15	15	19	17	17
610 力石町	66	67	68	68	69	70	74
611 千鳥町	20	20	20	20	20	21	20
612 寺下町	39	45	46	48	49	47	50
613 手呂町	330	319	330	337	346	348	348
614 富田町	26	26	26	26	26	27	24
615 中金町	97	96	97	96	98	102	100

E-4 町別世帯数の推移（続き）

町コード・町名	各年10月1日現在						
	平成18年	平成19年	平成20年	平成21年	平成22年	平成23年	平成24年
616 中切町	40	43	42	42	42	43	43
617 成合町	22	22	23	24	24	24	24
618 野口町	72	72	72	72	73	74	72
619 東広瀬町	275	276	281	280	279	284	290
620 藤沢町	28	27	26	26	25	26	27
621 芳友町	40	40	40	41	42	42	42
622 松嶺町	17	17	18	19	19	19	19
623 山中町	49	49	49	50	50	50	52
松平地区	3,040	3,071	3,125	3,179	3,239	3,292	3,307
700 幸海町	72	71	71	72	72	72	71
701 穂積町	57	58	59	57	60	61	61
702 松平志賀町	287	295	297	299	306	311	313
703 岩倉町	638	649	653	670	675	672	681
704 九久平町	281	284	290	292	313	317	317
705 鵜ヶ瀬町	133	136	139	143	142	167	172
706 中垣内町	191	190	193	203	208	217	220
707 桂野町	73	76	75	81	81	86	84
708 加茂川町	43	44	44	44	45	44	44
709 滝脇町	35	33	64	86	89	89	88
710 長沢町	37	36	36	36	36	36	35
711 林添町	80	80	81	84	90	89	91
712 大内町	68	71	67	59	57	57	56
713 鍋田町	64	63	62	65	65	66	65
714 王滝町	53	52	52	47	49	51	50
715 石楠町	25	25	24	25	26	28	28
716 豊松町	98	100	100	98	104	104	107
717 坂上町	151	154	157	153	153	153	156
718 松平町	68	69	68	70	72	69	72
719 巴町	351	353	357	355	357	362	357
720 幸穂台	235	232	236	240	239	241	239
藤岡地区	5,748	5,927	6,063	6,189	6,284	6,382	6,492
450 石畳町	335	338	345	348	347	358	374
451 石飛町	130	134	150	162	165	160	169
452 大岩町	12	13	13	14	14	14	14
453 折平町	230	233	233	241	245	246	249
454 上川口町	38	38	39	39	38	38	38
455 上渡合町	241	248	255	266	266	271	272
456 木瀬町	264	269	275	279	281	286	287
457 北一色町	184	179	203	230	241	251	253
458 三箇町	110	114	115	114	114	112	114
459 下川口町	30	30	31	33	35	36	36
460 白川町	115	118	118	118	125	125	125
461 田茂平町	33	34	35	36	36	35	35
462 西市野々町	51	51	51	51	48	49	49
463 西中山町	2,128	2,220	2,250	2,303	2,341	2,397	2,452
464 迫町	215	227	219	181	189	189	188
465 深見町	731	758	796	815	826	835	848
466 藤岡飯野町	537	553	563	581	590	603	604
467 北曾木町	121	124	123	123	127	124	126
468 御作町	243	246	249	255	256	253	259

E-4 町別世帯数の推移（続き）

各年10月1日現在

町コード・町名	平成18年	平成19年	平成20年	平成21年	平成22年	平成23年	平成24年
小原地区	1,536	1,555	1,545	1,541	1,530	1,527	1,530
550 市場町	51	53	52	55	55	54	54
551 岩下町	11	11	11	11	11	11	11
552 永太郎町	77	77	81	76	66	68	70
553 大ヶ蔵連町	43	43	44	42	44	47	44
554 大坂町	27	29	30	29	28	28	28
555 大平町	135	136	137	134	139	140	138
556 大洞町	32	33	32	32	31	34	35
557 乙ヶ林町	36	34	33	36	36	36	39
558 小原町	83	82	80	78	79	83	83
559 小原大倉町	20	20	20	21	20	20	20
560 小原北町	34	34	34	35	35	35	35
561 小原田代町	39	39	39	42	44	44	44
562 柏ヶ洞町	13	13	14	15	15	14	14
563 鍛冶屋敷町	14	14	14	14	14	13	13
564 上仁木町	73	78	71	72	74	75	75
565 荻萱町	16	16	15	15	16	16	16
566 川下町	39	38	34	36	39	36	36
567 喜佐平町	15	16	16	16	16	16	16
568 北大野町	3	3	3	3	3	3	3
569 北篠平町	77	80	85	88	78	74	73
570 樽俣町	17	17	18	18	18	18	18
571 雑敷町	6	6	6	6	6	5	5
572 沢田町	251	256	253	244	243	235	234
573 下仁木町	57	61	60	56	59	67	68
574 李町	33	32	31	31	31	31	31
575 川見町	14	13	13	13	14	14	14
576 千洗町	21	22	20	20	20	19	20
577 寺平町	30	31	29	29	29	29	29
578 東郷町	36	35	35	33	33	33	32
579 百月町	8	8	8	8	8	7	7
580 荷掛町	16	16	15	15	15	15	15
581 西丹波町	9	9	9	9	9	8	8
582 西萩平町	8	10	8	9	9	9	9
583 西細田町	36	38	41	41	42	43	43
584 日面町	11	11	11	12	11	11	12
585 平岩町	10	9	9	9	9	9	9
586 平畑町	21	20	19	19	18	17	17
587 前洞町	23	24	26	26	24	24	25
588 松名町	18	18	18	18	19	18	18
589 三ツ久保町	18	17	16	17	17	17	18
590 宮代町	11	11	11	11	11	10	10
591 築平町	24	23	24	26	22	22	23
592 遊屋町	20	19	20	21	20	19	18
足助地区	2,840	2,841	2,834	2,839	2,871	2,881	2,888
800 安美京町	7	7	8	8	8	8	8
801 明川町	72	72	70	69	67	67	69
802 足助町	642	637	625	617	624	623	621
803 足助白山町	26	24	24	24	24	23	24
804 綾渡町	28	29	29	29	28	28	27
805 井ノ口町	57	60	63	61	61	63	61

E-4 町別世帯数の推移（続き）

町コード・町名	各年10月1日現在						
	平成18年	平成19年	平成20年	平成21年	平成22年	平成23年	平成24年
806 岩谷町	12	12	12	13	13	13	13
807 有洞町	10	10	9	10	9	9	9
808 上八木町	31	31	31	35	34	34	33
809 漆畑町	5	5	5	5	5	5	5
810 大井町	19	18	18	18	18	18	17
811 大河原町	25	25	25	25	26	26	27
812 大蔵町	52	53	51	50	52	53	54
813 大蔵連町	4	4	4	4	3	3	2
814 大多賀町	20	20	21	20	20	20	20
815 大塚町	9	9	9	9	9	9	9
816 国閑町	43	39	39	43	43	46	48
817 籠林町	26	26	26	27	28	28	28
818 上切山町	16	16	17	17	17	19	19
819 上小田町	16	17	17	19	18	19	19
820 上佐切町	23	23	23	24	26	27	28
821 上脇町	20	25	31	33	35	35	32
822 川面町	47	46	45	45	46	45	45
823 北小田町	15	15	16	17	16	16	18
824 霧山町	50	50	54	54	56	56	57
825 国谷町	36	36	37	37	38	39	39
826 桑田和町	97	99	98	102	102	103	101
827 桑原田町	15	14	15	16	16	16	15
828 小町	30	31	31	31	30	29	28
829 五反田町	41	41	41	41	41	45	46
830 小手沢町	21	22	21	21	21	21	21
831 沢ノ堂町	16	16	16	16	15	15	15
832 塩ノ沢町	15	15	16	16	15	15	16
833 下国谷町	24	25	25	25	26	28	28
834 下佐切町	17	17	18	20	20	18	21
835 下平町	17	17	17	17	17	17	17
836 白倉町	11	12	12	12	11	12	13
837 新盛町	48	48	49	50	52	54	54
838 菅生町	26	26	26	26	26	26	26
839 摺町	22	22	22	21	21	21	20
840 千田町	20	21	19	19	20	19	19
841 竜岡町	21	22	22	22	23	22	22
842 田振町	14	15	15	15	15	15	15
843 玉野町	15	15	15	15	15	14	14
844 近岡町	117	116	111	108	113	113	115
845 葛町	6	6	8	7	7	7	7
846 葛沢町	38	38	37	35	35	34	35
847 椿立町	3	3	3	3	3	3	3
848 栃ノ沢町	7	7	7	7	7	7	7
849 栃本町	13	13	15	15	14	15	16
850 戸中町	12	12	12	12	12	12	12
851 富岡町	46	46	44	45	44	45	45
852 中立町	42	43	42	43	44	44	44
853 永野町	8	8	8	8	8	8	8
854 西樫尾町	39	38	37	38	39	39	39
855 怒田沢町	13	14	14	14	14	14	14
856 野林町	41	42	43	44	43	44	43
857 則定町	58	59	58	61	62	62	61
858 冷田町	9	10	10	10	10	10	10

E-4 町別世帯数の推移（続き）

各年10月1日現在

町コード・町名	平成18年	平成19年	平成20年	平成21年	平成22年	平成23年	平成24年
859 東大島町	84	84	82	83	83	82	81
860 東大見町	21	21	19	19	20	21	21
861 東川端町	9	9	9	8	10	10	10
862 東渡合町	16	23	31	33	33	34	34
863 東中山町	11	11	11	11	11	11	11
864 久木町	58	56	56	56	54	54	55
865 平沢町	13	13	13	12	12	13	13
866 平折町	14	13	11	11	12	12	13
867 二タ宮町	27	27	29	29	29	28	29
868 細田町	16	16	16	17	18	16	17
869 御内町	25	24	24	23	25	25	25
870 御蔵町	46	47	49	47	48	47	46
871 実栗町	19	19	18	19	20	20	20
872 室口町	6	6	6	6	6	6	6
873 岩神町	125	112	105	95	102	99	97
874 山谷町	13	14	13	12	12	12	12
875 山ノ中立町	7	7	7	6	5	5	5
876 四ツ松町	42	42	43	44	47	49	50
877 連谷町	15	15	15	17	16	16	17
878 月原町	40	40	41	43	43	42	44
下山地区	1,662	1,666	1,696	1,704	1,706	1,698	1,707
750 阿蔵町	29	30	30	30	30	30	29
751 蘭村	50	49	49	47	44	47	48
752 宇連野町	22	22	22	24	24	24	25
753 大桑町	16	16	16	16	16	18	16
754 大沼町	420	427	441	444	440	430	437
755 蕪木町	13	13	13	13	13	13	13
756 神殿町	50	48	49	51	51	49	50
757 黒坂町	47	48	51	55	55	51	50
758 小松野町	47	47	50	48	48	49	48
759 下山田代町	97	100	100	91	91	90	91
760 田折町	26	27	27	26	26	26	26
761 高野町	7	7	7	7	7	8	8
762 立岩町	38	37	37	38	35	33	32
763 田平沢町	17	17	17	17	17	18	17
764 栃立町	13	13	13	13	17	18	15
765 梨野町	32	31	31	31	30	28	28
766 野原町	39	38	37	38	35	34	34
767 花沢町	512	513	520	530	543	545	555
768 羽布町	61	60	63	62	64	64	64
769 東大林町	47	46	43	43	41	41	42
770 平瀬町	28	27	28	28	28	29	28
771 和合町	51	50	52	52	51	53	51
旭地区	1,102	1,099	1,107	1,110	1,108	1,104	1,107
650 浅谷町	57	58	58	59	58	60	63
651 旭八幡町	14	14	14	14	14	15	15
652 明賀町	19	19	20	23	22	22	21
653 有間町	41	37	39	39	40	38	38
654 伊熊町	29	29	29	29	30	30	28
655 池島町	23	23	23	23	23	22	22
656 一色町	8	9	9	9	10	10	9

E-4 町別世帯数の推移（続き）

町コード・町名	各年10月1日現在						
	平成18年	平成19年	平成20年	平成21年	平成22年	平成23年	平成24年
657 市平町	10	11	11	11	11	11	11
658 牛地町	4	3	3	3	3	3	3
659 太田町	45	43	43	47	48	45	42
660 大坪町	56	54	55	57	56	56	53
661 押井町	27	27	27	28	28	28	29
662 小滝野町	1	1	1	1	1	2	1
663 小渡町	111	104	105	105	106	102	105
664 伯母沢町	10	12	11	11	11	12	12
665 加塩町	34	33	33	33	33	35	35
666 上切町	36	36	34	35	35	35	35
667 上中町	20	20	21	20	21	21	20
668 日下部町	28	28	28	28	30	30	29
669 小田町	9	9	10	8	7	7	6
670 小畑町	22	22	23	23	24	24	25
671 榊野町	57	57	57	59	59	57	60
672 笹戸町	42	41	44	46	45	47	43
673 三分山町	-	-	-	-	-	-	-
674 閑羅瀬町	10	10	10	10	10	10	10
675 島崎町	28	27	27	27	29	29	29
676 下切町	33	33	32	32	34	34	33
677 下中町	23	23	23	21	21	21	22
678 杉本町	100	111	113	103	101	98	106
679 須瀨町	32	31	30	30	30	30	30
680 惣田町	23	23	23	24	23	22	21
681 田津原町	30	31	31	31	31	31	34
682 坪崎町	6	6	6	6	5	6	6
683 時瀬町	22	23	22	23	22	20	21
684 東萩平町	28	28	26	29	27	29	30
685 楨本町	22	22	23	22	21	21	19
686 万町町	18	18	18	18	18	18	18
687 万根町	11	10	12	10	9	9	9
688 余平町	13	13	13	13	12	14	14
稲武地区	1,092	1,078	1,060	1,038	1,024	1,020	1,018
250 稲武町	146	138	126	116	116	116	114
251 大野瀬町	81	79	80	78	78	76	76
252 押山町	49	47	48	47	45	44	43
253 小田木町	100	98	96	95	91	89	86
254 川手町	49	49	49	47	47	47	47
255 黒田町	109	110	107	106	105	107	111
256 桑原町	128	132	135	130	124	128	132
257 御所具津町	109	113	108	107	106	111	109
258 富永町	9	9	9	9	8	8	8
259 中当町	32	32	30	31	32	31	33
260 夏焼町	91	88	90	91	91	83	79
261 野入町	63	62	62	62	62	61	63
262 武節町	126	121	120	119	119	119	117

E-5 地区別人口の推移（月別）平成24年

地区名	区分	1月	2月	3月	4月	5月	6月
全市総数	総人口	422,993	423,016	422,934	422,830	423,582	423,864
	男	220,280	220,243	220,098	220,201	220,838	221,023
	女	202,713	202,773	202,836	202,629	202,744	202,841
	世帯数	166,489	166,425	166,438	166,970	167,927	168,192
日本人人口	総人口	408,861	409,026	408,859	408,762	409,522	409,686
	男	213,480	213,546	213,358	213,469	214,100	214,189
	女	195,381	195,480	195,501	195,293	195,422	195,497
	世帯数	159,167	159,208	159,142	159,683	160,696	160,888
外国人人口	総人口	14,132	13,990	14,075	14,068	14,060	14,178
	男	6,800	6,697	6,740	6,732	6,738	6,834
	女	7,332	7,293	7,335	7,336	7,322	7,344
	世帯数	7,322	7,217	7,296	7,287	7,231	7,304
挙母地区	総人口	129,755	129,716	129,698	129,727	129,958	130,018
	男	68,624	68,594	68,542	68,688	68,831	68,895
	女	61,131	61,122	61,156	61,039	61,127	61,123
	世帯数	55,974	55,924	55,936	56,217	56,503	56,548
高橋地区	総人口	55,701	55,703	55,707	55,673	55,710	55,744
	男	27,720	27,723	27,732	27,708	27,720	27,747
	女	27,981	27,980	27,975	27,965	27,990	27,997
	世帯数	20,418	20,417	20,430	20,470	20,515	20,532
上郷地区	総人口	33,943	33,931	33,963	33,976	33,984	34,012
	男	17,493	17,475	17,492	17,547	17,548	17,565
	女	16,450	16,456	16,471	16,429	16,436	16,447
	世帯数	12,577	12,574	12,598	12,686	12,720	12,757
高岡地区	総人口	79,390	79,455	79,369	79,232	79,709	79,777
	男	43,349	43,373	43,285	43,199	43,642	43,672
	女	36,041	36,082	36,084	36,033	36,067	36,105
	世帯数	32,663	32,666	32,594	32,573	33,052	33,101
猿投地区	総人口	69,721	69,720	69,763	69,918	70,006	70,122
	男	35,826	35,810	35,803	35,872	35,948	36,007
	女	33,895	33,910	33,960	34,046	34,058	34,115
	世帯数	26,905	26,874	26,894	27,021	27,114	27,209
猿投 (中部)	総人口	39,967	39,995	40,005	40,024	39,983	40,041
	男	20,372	20,385	20,382	20,398	20,390	20,416
	女	19,595	19,610	19,623	19,626	19,593	19,625
	世帯数	14,570	14,574	14,595	14,650	14,661	14,703
保見	総人口	25,172	25,162	25,184	25,330	25,462	25,536
	男	13,224	13,203	13,193	13,250	13,335	13,381
	女	11,948	11,959	11,991	12,080	12,127	12,155
	世帯数	10,755	10,732	10,727	10,801	10,881	10,935
石野	総人口	4,582	4,563	4,574	4,564	4,561	4,545
	男	2,230	2,222	2,228	2,224	2,223	2,210
	女	2,352	2,341	2,346	2,340	2,338	2,335
	世帯数	1,580	1,568	1,572	1,570	1,572	1,571
松平地区	総人口	10,589	10,595	10,572	10,561	10,531	10,529
	男	5,338	5,344	5,334	5,329	5,308	5,306
	女	5,251	5,251	5,238	5,232	5,223	5,223
	世帯数	3,306	3,310	3,308	3,320	3,315	3,317

注:「年間増減」は平成25年1月1日現在と平成24年1月1日現在の人口の差である。

						各月1日現在
7 月	8 月	9 月	10 月	11 月	12 月	年間増減
423,972	423,642	423,717	423,744	423,145	423,166	△ 466
221,081	220,901	220,954	220,954	220,535	220,488	△ 262
202,891	202,741	202,763	202,790	202,610	202,678	△ 204
168,270	168,075	168,204	168,212	167,851	167,879	1,098
409,665	409,696	409,636	409,601	409,627	409,596	244
214,158	214,161	214,095	214,046	214,029	213,936	87
195,507	195,535	195,541	195,555	195,598	195,660	157
160,870	160,883	160,878	160,851	160,925	160,899	1,521
14,307	13,946	14,081	14,143	13,518	13,570	△ 710
6,923	6,740	6,859	6,908	6,506	6,552	△ 349
7,384	7,206	7,222	7,235	7,012	7,018	△ 361
7,400	7,192	7,326	7,361	6,926	6,980	△ 423
129,954	129,817	129,896	129,861	129,844	129,907	△ 16
68,872	68,806	68,829	68,790	68,779	68,782	31
61,082	61,011	61,067	61,071	61,065	61,125	△ 47
56,520	56,437	56,436	56,415	56,405	56,438	340
55,720	55,695	55,682	55,660	55,583	55,571	△ 179
27,730	27,717	27,727	27,731	27,671	27,657	△ 100
27,990	27,978	27,955	27,929	27,912	27,914	△ 79
20,541	20,543	20,566	20,582	20,537	20,544	121
34,012	34,015	33,982	33,934	33,907	33,942	△ 58
17,562	17,574	17,567	17,538	17,522	17,540	9
16,450	16,441	16,415	16,396	16,385	16,402	△ 67
12,773	12,775	12,780	12,742	12,739	12,745	154
79,876	79,757	79,655	79,654	79,518	79,401	△ 112
43,720	43,652	43,568	43,543	43,442	43,337	△ 119
36,156	36,105	36,087	36,111	36,076	36,064	7
33,124	33,055	33,027	32,998	32,915	32,830	94
70,267	70,285	70,430	70,574	70,245	70,382	493
36,078	36,069	36,177	36,280	36,075	36,158	217
34,189	34,216	34,253	34,294	34,170	34,224	276
27,264	27,233	27,354	27,426	27,171	27,275	288
40,065	40,100	40,123	40,144	40,158	40,196	142
20,425	20,429	20,442	20,470	20,488	20,512	103
19,640	19,671	19,681	19,674	19,670	19,684	39
14,719	14,716	14,732	14,741	14,747	14,789	180
25,663	25,659	25,776	25,882	25,543	25,653	390
13,444	13,435	13,527	13,600	13,376	13,444	136
12,219	12,224	12,249	12,282	12,167	12,209	254
10,976	10,948	11,049	11,108	10,844	10,915	110
4,539	4,526	4,531	4,548	4,544	4,533	△ 39
2,209	2,205	2,208	2,210	2,211	2,202	△ 22
2,330	2,321	2,323	2,338	2,333	2,331	△ 17
1,569	1,569	1,573	1,577	1,580	1,571	△ 2
10,508	10,501	10,508	10,497	10,501	10,486	△ 134
5,293	5,291	5,299	5,293	5,292	5,284	△ 75
5,215	5,210	5,209	5,204	5,209	5,202	△ 59
3,312	3,308	3,310	3,307	3,309	3,303	-

E-5 地区別人口の推移（月別）平成24年（続き）

地区名	区分	1月	2月	3月	4月	5月	6月
藤岡地区	総人口	19,956	19,998	19,997	19,926	19,912	19,915
	男	10,197	10,221	10,215	10,189	10,190	10,201
	女	9,759	9,777	9,782	9,737	9,722	9,714
	世帯数	6,411	6,438	6,438	6,440	6,454	6,473
小原地区	総人口	4,137	4,117	4,117	4,110	4,100	4,089
	男	2,024	2,013	2,012	2,004	2,000	1,995
	女	2,113	2,104	2,105	2,106	2,100	2,094
	世帯数	1,524	1,517	1,524	1,526	1,526	1,524
足助地区	総人口	8,794	8,787	8,759	8,749	8,722	8,727
	男	4,328	4,320	4,309	4,299	4,290	4,293
	女	4,466	4,467	4,450	4,450	4,432	4,434
	世帯数	2,882	2,879	2,880	2,885	2,884	2,883
下山地区	総人口	5,163	5,166	5,170	5,164	5,160	5,148
	男	2,552	2,550	2,556	2,556	2,554	2,546
	女	2,611	2,616	2,614	2,608	2,606	2,602
	世帯数	1,700	1,700	1,708	1,709	1,714	1,713
旭地区	総人口	3,139	3,129	3,122	3,114	3,113	3,107
	男	1,521	1,510	1,506	1,504	1,504	1,501
	女	1,618	1,619	1,616	1,610	1,609	1,606
	世帯数	1,109	1,112	1,113	1,116	1,120	1,118
稲武地区	総人口	2,705	2,699	2,697	2,680	2,677	2,676
	男	1,308	1,310	1,312	1,306	1,303	1,295
	女	1,397	1,389	1,385	1,374	1,374	1,381
	世帯数	1,020	1,014	1,015	1,007	1,010	1,017

注：「年間増減」は平成25年1月1日現在と平成24年1月1日現在の人口の差である。

						各月1日現在
7 月	8 月	9 月	10 月	11 月	12 月	年間増減
19,916	19,898	19,913	19,915	19,932	19,901	△ 69
10,207	10,197	10,205	10,196	10,189	10,182	△ 22
9,709	9,701	9,708	9,719	9,743	9,719	△ 47
6,477	6,477	6,488	6,492	6,518	6,506	103
4,085	4,077	4,076	4,076	4,068	4,055	△ 98
1,992	1,991	1,992	1,995	1,989	1,986	△ 45
2,093	2,086	2,084	2,081	2,079	2,069	△ 53
1,527	1,528	1,531	1,530	1,529	1,519	△ 6
8,721	8,706	8,711	8,713	8,702	8,694	△ 106
4,292	4,282	4,280	4,279	4,274	4,268	△ 62
4,429	4,424	4,431	4,434	4,428	4,426	△ 44
2,885	2,882	2,888	2,888	2,894	2,889	4
5,146	5,140	5,132	5,127	5,116	5,107	△ 48
2,546	2,541	2,540	2,539	2,536	2,530	△ 20
2,600	2,599	2,592	2,588	2,580	2,577	△ 28
1,712	1,710	1,706	1,707	1,705	1,704	8
3,096	3,080	3,066	3,067	3,057	3,048	△ 98
1,496	1,487	1,481	1,482	1,478	1,477	△ 50
1,600	1,593	1,585	1,585	1,579	1,571	△ 48
1,116	1,111	1,104	1,107	1,103	1,101	△ 11
2,671	2,671	2,666	2,666	2,672	2,672	△ 41
1,293	1,294	1,289	1,288	1,288	1,287	△ 26
1,378	1,377	1,377	1,378	1,384	1,385	△ 15
1,019	1,016	1,014	1,018	1,026	1,025	3

E-6 町別年齢別人口

コード 町名	区分	総数	0	1	2	3	4	5	6	7	8	9	10	11	12	13	14	15	
拳母地区																			
001 逢妻町	男女計	338	-	2	2	1	6	9	3	5	3	5	8	4	3	4	8	5	
	男女計	378	-	2	5	3	4	5	10	3	10	8	9	4	6	4	4	3	
		716	-	4	7	4	10	14	13	8	13	13	17	8	9	8	12	8	
002 秋葉町	男女計	992	2	5	6	7	4	4	8	9	15	6	10	18	16	13	10	12	
	男女計	958	2	6	9	3	5	10	11	7	3	12	9	5	10	16	12	12	
		1,950	4	11	15	10	9	14	19	16	18	18	19	23	26	29	22	24	
003 曙町	男女計	555	3	3	9	4	4	3	4	6	3	1	6	6	3	3	1	3	
	男女計	430	2	5	4	4	3	4	2	-	3	-	5	2	4	5	8	7	
		985	5	8	13	8	7	7	6	6	6	1	11	8	7	8	9	10	
004 朝日ヶ丘	男女計	1,335	6	17	13	10	14	18	15	13	18	15	22	22	15	16	23	21	
	男女計	1,289	5	18	14	12	17	21	16	20	11	21	10	14	8	14	23	18	
		2,624	11	35	27	22	31	39	31	33	29	36	32	36	23	30	46	39	
005 朝日町	男女計	1,889	5	16	25	22	24	19	21	16	22	21	18	18	20	20	19	19	
	男女計	1,887	6	17	14	18	18	17	20	22	18	17	30	22	19	23	20	29	
		3,776	11	33	39	40	42	36	41	38	40	38	48	40	39	43	39	48	
009 今町	男女計	1,149	3	8	9	9	8	8	3	7	12	5	9	11	13	11	18	8	
	男女計	1,100	3	3	15	4	9	5	12	7	8	9	7	10	8	12	12	10	
		2,249	6	11	24	13	17	13	15	14	20	14	16	21	21	23	30	18	
012 梅坪町	男女計	1,716	17	26	21	21	19	31	21	15	16	24	15	16	17	17	16	27	
	男女計	1,549	9	16	22	20	15	16	11	14	12	20	22	18	20	20	21	17	
		3,265	26	42	43	41	34	47	32	29	28	44	37	34	37	37	37	44	
013 上拳母	男女計	451	2	7	5	6	4	3	7	1	3	3	3	1	2	6	5	3	
	男女計	410	4	11	11	8	5	8	6	3	6	3	1	5	3	1	4	4	
		861	6	18	16	14	9	11	13	4	9	6	4	6	5	7	9	7	
014 栄生町	男女計	323	1	3	2	3	3	2	2	1	6	10	5	4	3	8	3	7	
	男女計	325	-	4	2	3	3	9	5	1	3	3	3	4	4	3	6	3	
		648	1	7	4	6	6	11	7	2	9	13	8	8	7	11	9	10	
015 小川町	男女計	1,636	12	18	11	10	13	14	19	9	17	8	13	14	14	19	14	11	
	男女計	1,099	9	9	13	10	17	9	12	13	14	18	8	15	12	12	12	13	
		2,735	21	27	24	20	30	23	31	22	31	26	21	29	26	31	26	24	
016 大池町	男女計	51	-	-	1	-	-	-	-	-	1	-	1	3	-	2	1	-	
	男女計	40	-	-	-	-	-	-	-	1	-	1	-	-	-	-	1	3	
		91	-	-	1	-	-	-	-	1	1	1	1	3	-	2	2	3	
018 落合町	男女計	5	-	-	-	-	-	-	-	-	-	-	-	-	-	-	-	-	
	男女計	3	-	-	-	-	-	-	-	-	-	-	-	-	-	-	-	-	
		8	-	-	-	-	-	-	-	-	-	-	-	-	-	-	-	-	
019 柿本町	男女計	1,717	6	16	12	16	20	16	18	10	22	11	8	14	19	14	16	19	
	男女計	1,511	6	18	15	20	13	14	19	19	11	26	8	11	23	24	16	18	
		3,228	12	34	27	36	33	30	37	29	33	37	16	25	42	38	32	37	
020 金谷町	男女計	1,055	6	13	6	9	11	12	9	3	10	14	4	12	5	15	7	8	
	男女計	873	3	9	16	6	7	6	10	11	2	8	10	9	8	9	9	7	
		1,928	9	22	22	15	18	18	19	14	12	22	14	21	13	24	16	15	
022 河合町	男女計	965	6	17	19	9	10	10	10	9	11	6	11	17	21	7	14	12	
	男女計	927	4	11	11	7	17	9	9	14	5	18	11	10	15	21	13	14	
		1,892	10	28	30	16	27	19	19	23	16	24	22	27	36	28	27	26	
024 川端町	男女計	-	-	-	-	-	-	-	-	-	-	-	-	-	-	-	-	-	
	男女計	-	-	-	-	-	-	-	-	-	-	-	-	-	-	-	-	-	
		-	-	-	-	-	-	-	-	-	-	-	-	-	-	-	-	-	
025 神田町	男女計	310	3	-	2	6	2	1	2	3	1	2	5	2	-	3	3	3	
	男女計	233	3	5	3	-	3	-	1	4	-	3	1	2	1	5	2	2	
		543	6	5	5	6	5	1	3	7	1	5	6	4	1	8	5	5	

注：年齢計算は平成25年4月1日現在（学齢）。

平成24年10月1日現在

16	17	18	19	20 ～ 24	25 ～ 29	30 ～ 34	35 ～ 39	40 ～ 44	45 ～ 49	50 ～ 54	55 ～ 59	60 ～ 64	65 ～ 69	70 ～ 74	75 ～ 79	80 ～ 84	85 ～ 89	90 以 上	65 以 上	平均 年齢
-	-	-	-	-	-	-	-	-	-	-	-	-	-	-	-	-	-	-	-	-
6	3	4	1	10	11	21	37	38	16	16	9	19	26	36	10	6	1	-	79	41.28
3	4	4	2	9	11	12	45	40	17	12	14	28	39	29	15	6	6	2	97	42.57
9	7	8	3	19	22	33	82	78	33	28	23	47	65	65	25	12	7	2	176	41.96
15	9	17	10	46	39	58	69	80	65	59	67	71	105	79	40	11	4	3	242	44.11
13	9	6	13	53	46	29	68	87	60	58	58	92	114	63	32	15	5	5	234	44.86
28	18	23	23	99	85	87	137	167	125	117	125	163	219	142	72	26	9	8	476	44.48
7	8	6	4	44	43	39	65	47	40	31	31	42	40	24	11	6	5	-	86	40.82
4	2	3	6	22	30	33	30	31	32	22	22	45	36	18	15	12	7	2	90	43.86
11	10	9	10	66	73	72	95	78	72	53	53	87	76	42	26	18	12	2	176	42.15
18	30	17	10	73	91	104	98	113	107	74	60	70	64	61	46	27	10	4	212	38.58
19	13	13	18	62	87	96	94	114	93	64	61	71	69	67	48	30	16	12	242	40.09
37	43	30	28	135	178	200	192	227	200	138	121	141	133	128	94	57	26	16	454	39.32
19	15	26	15	93	106	126	155	182	133	118	90	110	116	119	84	49	21	7	396	42.11
20	22	17	26	105	90	96	149	161	119	110	70	130	134	141	86	54	26	21	462	43.39
39	37	43	41	198	196	222	304	343	252	228	160	240	250	260	170	103	47	28	858	42.75
14	9	13	24	98	95	85	68	91	91	76	81	85	54	55	25	21	11	11	177	41.20
11	21	12	12	60	70	62	71	85	70	75	78	68	74	42	38	46	39	32	271	45.83
25	30	25	36	158	165	147	139	176	161	151	159	153	128	97	63	67	50	43	448	43.47
16	14	16	18	103	135	160	151	174	170	108	91	88	61	39	25	16	9	3	153	36.59
24	28	25	22	100	115	121	138	163	130	91	66	76	58	53	26	17	16	7	177	37.05
40	42	41	40	203	250	281	289	337	300	199	157	164	119	92	51	33	25	10	330	36.81
2	6	2	2	19	40	53	47	43	40	18	16	17	25	28	15	7	8	2	85	41.01
2	3	8	1	15	27	44	29	32	29	11	14	23	24	23	12	14	10	6	89	40.30
4	9	10	3	34	67	97	76	75	69	29	30	40	49	51	27	21	18	8	174	40.67
3	3	4	3	21	24	21	22	36	32	13	21	18	10	18	7	3	1	-	39	37.77
6	6	7	-	18	22	20	27	28	27	24	14	14	17	17	4	8	7	3	56	39.91
9	9	11	3	39	46	41	49	64	59	37	35	32	27	35	11	11	8	3	95	38.85
19	15	19	57	277	127	127	130	136	97	75	72	80	67	62	33	16	8	3	189	36.08
13	12	8	13	36	70	98	106	98	65	45	60	63	74	63	36	22	14	7	216	40.82
32	27	27	70	313	197	225	236	234	162	120	132	143	141	125	69	38	22	10	405	37.99
-	2	-	1	2	5	1	1	5	8	-	4	5	1	1	3	1	2	-	8	42.18
2	1	-	-	2	2	-	4	3	3	3	3	3	1	2	1	-	-	1	8	43.40
2	3	-	1	4	7	1	5	8	11	3	7	8	4	2	5	2	2	1	16	42.71
-	-	-	-	-	-	-	-	1	1	-	-	1	-	1	1	-	-	-	2	59.20
-	-	-	-	-	-	-	-	-	-	-	1	-	1	-	1	-	-	-	2	69.00
-	-	-	-	-	-	-	-	1	1	-	1	1	1	1	2	-	-	-	4	62.88
15	30	13	15	61	110	136	146	173	159	129	118	132	124	59	27	22	9	2	243	41.30
19	20	18	20	70	92	105	109	137	108	95	99	133	74	64	34	28	15	10	225	40.49
34	50	31	35	131	202	241	255	310	267	224	217	265	198	123	61	50	24	12	468	40.92
6	10	8	7	69	131	104	86	85	66	73	52	53	61	40	33	18	5	4	161	39.49
6	9	10	5	57	68	74	58	61	47	53	32	59	63	48	31	23	16	23	204	43.04
12	19	18	12	126	199	178	144	146	113	126	84	112	124	88	64	41	21	27	365	41.10
13	11	8	10	29	49	105	80	120	90	56	40	38	40	39	32	8	7	1	127	37.91
13	8	14	11	37	57	79	85	113	69	35	33	54	44	36	22	20	4	4	130	37.74
26	19	22	21	66	106	184	165	233	159	91	73	92	84	75	54	28	11	5	257	37.83
-	-	-	-	-	-	-	-	-	-	-	-	-	-	-	-	-	-	-	-	0.00
-	-	-	-	-	-	-	-	-	-	-	-	-	-	-	-	-	-	-	-	0.00
-	-	-	-	-	-	-	-	-	-	-	-	-	-	-	-	-	-	-	-	0.00
3	-	2	-	17	36	54	32	29	27	15	17	14	11	4	9	1	1	-	26	37.47
2	1	1	4	18	22	29	23	24	14	16	10	7	6	11	8	2	-	-	27	37.02
5	1	3	4	35	58	83	55	53	41	31	27	21	17	15	17	3	1	-	53	37.27

E-6 町別年齢別人口 (続き)

コード 町名	区分	総数	0	1	2	3	4	5	6	7	8	9	10	11	12	13	14	15
026 喜多町	男女	493	-	3	4	7	3	4	3	4	2	1	1	8	4	4	8	5
	男女計	479	-	5	3	-	8	8	2	3	8	5	1	2	8	2	2	5
		972	-	8	7	7	11	12	5	7	10	6	2	10	12	6	10	10
027 京町	男女	1,781	7	24	18	15	15	17	15	14	15	17	26	14	21	29	18	28
	男女計	1,660	7	22	22	13	18	17	15	19	21	13	26	14	21	19	29	24
		3,441	14	46	40	28	33	34	30	33	36	30	52	28	42	48	47	52
029 久保町	男女	413	-	2	2	6	4	2	2	5	7	1	4	3	7	9	4	7
	男女計	363	-	2	-	-	2	1	2	5	3	6	3	3	3	8	4	5
		776	-	4	2	6	6	3	4	10	10	7	7	6	10	17	8	12
030 鴻ノ巣町	男女	57	-	-	-	-	-	-	1	-	-	-	-	1	-	-	-	-
	男女計	10	-	1	-	-	-	-	-	-	-	-	-	-	-	-	-	-
		67	-	1	-	-	-	-	1	-	-	-	-	1	-	-	-	-
031 小坂町	男女	2,121	19	22	27	22	23	26	19	22	21	22	18	18	18	27	11	20
	男女計	1,998	19	31	32	23	14	21	20	16	19	15	23	16	21	20	21	10
		4,119	38	53	59	45	37	47	39	38	40	37	41	34	39	47	32	30
032 小坂本町	男女	1,415	10	15	19	17	25	8	14	12	13	7	9	11	12	10	15	11
	男女計	1,233	7	21	22	21	15	19	12	16	12	16	16	9	8	9	7	8
		2,648	17	36	41	38	40	27	26	28	25	23	25	20	20	19	22	19
035 寿町	男女	1,774	8	26	21	22	21	24	16	15	19	25	15	15	18	18	10	13
	男女計	1,556	6	27	24	18	18	16	20	22	21	16	17	13	13	14	18	10
		3,330	14	53	45	40	39	40	36	37	40	41	32	28	31	32	28	23
036 拳母町	男女	237	1	1	1	1	3	-	-	3	1	1	-	-	1	-	1	1
	男女計	238	3	2	1	2	2	2	2	1	1	1	1	2	2	1	2	1
		475	4	3	2	3	5	2	2	4	2	2	1	2	3	1	3	2
037 衣ヶ原	男女	30	-	-	-	-	-	1	-	1	-	1	1	1	-	-	-	-
	男女計	33	-	-	-	-	1	1	1	-	-	-	1	-	-	-	-	1
		63	-	-	-	-	1	2	1	1	-	1	2	1	-	-	-	1
038 栄町	男女	1,044	3	3	4	8	9	5	7	4	9	10	11	10	13	12	12	8
	男女計	996	5	8	8	8	5	10	7	8	12	11	11	8	7	9	13	16
		2,040	8	11	12	16	14	15	14	12	21	21	22	18	20	21	25	24
039 桜町	男女	197	-	2	1	-	1	1	1	3	-	2	1	2	-	2	-	1
	男女計	178	1	2	-	1	1	-	1	1	2	3	-	2	3	3	1	1
		375	1	4	1	1	2	1	2	4	2	5	1	4	3	5	1	2
040 三軒町	男女	1,256	6	11	13	17	13	15	17	23	11	25	13	15	20	7	12	13
	男女計	1,123	6	10	15	15	19	11	5	9	8	18	11	18	9	13	9	18
		2,379	12	21	28	32	32	26	22	32	19	43	24	33	29	20	21	31
041 汐見町	男女	341	1	1	2	3	6	6	7	9	2	3	5	5	3	3	6	2
	男女計	352	1	3	5	4	3	2	2	4	5	4	3	5	5	2	5	2
		693	2	4	7	7	9	8	9	13	7	7	8	10	8	5	11	4
044 清水町	男女	623	6	7	6	7	8	4	3	4	3	4	4	5	9	8	6	5
	男女計	577	1	8	4	6	6	2	5	9	5	3	3	8	5	1	6	6
		1,200	7	15	10	13	14	6	8	13	8	7	7	13	14	9	12	11
045 下市場町	男女	996	6	12	16	9	9	13	13	10	7	6	8	4	9	7	9	11
	男女計	842	5	9	9	11	9	11	7	5	4	6	6	7	8	3	9	10
		1,838	11	21	25	20	18	24	20	15	11	12	14	11	17	10	18	21
046 下林町	男女	1,050	7	22	11	23	16	11	15	12	11	7	12	6	10	8	9	13
	男女計	939	6	13	19	13	23	11	8	10	6	15	14	6	9	5	9	9
		1,989	13	35	30	36	39	22	23	22	17	22	26	12	19	13	18	22
047 樹木町	男女	244	-	2	2	1	2	-	-	4	2	3	4	1	2	1	2	4
	男女計	266	-	3	3	2	1	1	1	1	1	-	2	1	-	2	5	2
		510	-	5	5	3	3	1	1	5	3	3	6	2	2	3	7	6
048 昭和町	男女	346	1	2	7	1	2	4	1	1	1	2	2	2	1	3	5	4
	男女計	371	-	2	-	2	1	6	2	-	5	4	1	4	4	7	4	5
		717	1	4	7	3	3	10	3	1	6	6	3	6	5	10	9	9

注：年齢計算は平成25年4月1日現在（学齢）。

平成24年10月1日現在

16	17	18	19	20 ～ 24	25 ～ 29	30 ～ 34	35 ～ 39	40 ～ 44	45 ～ 49	50 ～ 54	55 ～ 59	60 ～ 64	65 ～ 69	70 ～ 74	75 ～ 79	80 ～ 84	85 ～ 89	90 以 上	65 以 上	平均 年齢	
	3	6	6	21	38	45	40	38	36	52	34	24	26	19	16	11	6	5	83	42.50	
	7	3	5	4	23	36	35	32	33	49	34	20	27	25	25	22	17	10	10	109	44.33
	10	9	11	10	44	74	80	72	71	85	86	54	51	51	44	38	28	16	15	192	43.40
	24	21	27	20	147	174	169	156	156	163	119	77	73	50	50	34	19	7	2	162	36.09
	25	24	22	21	135	121	137	134	153	156	98	58	65	64	57	46	24	12	8	211	37.04
	49	45	49	41	282	295	306	290	309	319	217	135	138	114	107	80	43	19	10	373	36.55
	3	3	2	2	14	23	25	17	54	40	42	23	33	24	19	10	7	6	1	67	42.88
	10	1	2	3	22	17	11	22	40	38	22	18	29	27	12	15	11	14	2	81	45.31
	13	4	4	5	36	40	36	39	94	78	64	41	62	51	31	25	18	20	3	148	44.02
	-	-	-	-	6	29	5	4	4	2	-	1	1	2	-	1	-	-	-	3	32.25
	-	-	-	-	3	2	1	-	-	1	-	-	-	1	-	1	-	-	-	2	34.90
	-	-	-	-	9	31	6	4	4	3	-	1	1	3	-	2	-	-	-	5	32.64
	24	10	19	9	105	168	217	184	187	130	120	94	133	115	115	66	57	27	6	386	40.81
	16	14	25	20	88	146	146	166	143	128	109	97	136	145	91	84	55	46	22	443	42.61
	40	24	44	29	193	314	363	350	330	258	229	191	269	260	206	150	112	73	28	829	41.68
	10	16	12	11	91	154	149	152	131	110	85	60	71	52	49	21	21	9	3	155	37.61
	9	16	8	15	67	90	131	114	109	82	65	60	61	66	40	39	19	14	10	188	38.57
	19	32	20	26	158	244	280	266	240	192	150	120	132	118	89	60	40	23	13	343	38.05
	13	18	15	17	97	123	179	164	176	154	107	99	111	74	77	34	15	12	3	215	38.76
	16	17	16	24	79	98	146	141	139	105	86	85	85	87	56	44	35	17	7	246	39.26
	29	35	31	41	176	221	325	305	315	259	193	184	196	161	133	78	50	29	10	461	38.99
	-	2	1	3	10	29	26	25	19	14	16	13	11	9	12	10	12	6	4	53	45.46
	-	1	4	3	11	23	15	7	23	9	19	14	10	12	22	11	13	6	9	73	47.92
	-	3	5	6	21	52	41	32	42	23	35	27	21	21	34	21	25	12	13	126	46.69
	-	2	-	1	2	2	4	2	1	2	-	3	3	1	1	1	-	-	-	3	36.93
	-	-	-	-	9	5	1	2	-	2	1	1	1	2	2	-	-	1	1	6	36.36
	-	2	-	1	11	7	5	4	1	4	1	4	4	3	3	1	-	1	1	9	36.63
	7	15	11	6	64	83	82	99	90	91	51	66	58	67	54	32	27	9	4	193	42.22
	17	10	9	8	39	71	51	55	102	67	77	45	57	69	66	45	28	20	14	242	44.36
	24	25	20	14	103	154	133	154	192	158	128	111	115	136	120	77	55	29	18	435	43.27
	1	1	-	6	5	19	11	15	11	17	13	9	21	8	18	11	8	3	3	51	47.90
	3	-	-	4	9	12	9	9	8	8	10	9	13	16	16	12	9	4	5	62	48.96
	4	1	-	10	14	31	20	24	19	25	23	18	34	24	34	23	17	7	8	113	48.41
	12	15	13	16	79	101	116	107	117	94	69	66	83	53	45	27	10	1	1	137	37.09
	14	12	12	15	75	76	87	96	105	77	58	65	78	50	42	26	16	16	9	159	39.12
	26	27	25	31	154	177	203	203	222	171	127	131	161	103	87	53	26	17	10	296	38.05
	1	7	3	3	23	22	25	35	37	19	23	9	18	17	16	8	6	4	1	52	38.29
	2	4	3	7	22	35	31	30	31	24	14	15	19	19	16	12	4	5	4	60	39.61
	3	11	6	10	45	57	56	65	68	43	37	24	37	36	32	20	10	9	5	112	38.96
	6	2	8	6	38	47	48	44	48	52	35	31	39	55	33	26	13	2	1	130	42.04
	8	2	5	3	37	46	35	40	45	40	33	17	47	45	44	24	12	9	7	141	43.93
	14	4	13	9	75	93	83	84	93	92	68	48	86	100	77	50	25	11	8	271	42.95
	12	12	8	14	68	97	91	87	91	66	78	57	54	35	37	21	10	9	-	112	37.98
	7	10	10	9	61	72	66	56	91	56	62	44	40	31	45	21	20	15	7	139	40.57
	19	22	18	23	129	169	157	143	182	122	140	101	94	66	82	42	30	24	7	251	39.16
	3	8	6	9	32	95	122	97	114	65	68	61	45	47	36	27	12	8	2	132	37.93
	4	4	6	11	48	65	96	97	88	45	67	48	39	54	39	16	21	5	10	145	38.63
	7	12	12	20	80	160	218	194	202	110	135	109	84	101	75	43	33	13	12	277	38.26
	2	1	3	3	12	25	16	8	15	21	15	15	21	19	11	12	7	5	3	57	45.14
	2	2	6	2	20	17	15	14	11	19	12	23	17	12	14	22	14	13	6	81	48.75
	4	3	9	5	32	42	31	22	26	40	27	38	38	31	25	34	21	18	9	138	47.02
	6	4	4	3	19	34	29	26	28	30	24	16	18	22	17	11	10	3	3	66	42.17
	-	8	3	2	23	34	13	26	26	32	17	16	19	27	23	17	22	9	7	105	45.98
	6	12	7	5	42	68	42	52	54	62	41	32	37	49	40	28	32	12	10	171	44.14

E-6 町別年齢別人口 (続き)

コード 町名	区分	総数	0	1	2	3	4	5	6	7	8	9	10	11	12	13	14	15
049 白浜町	男女計	-	-	-	-	-	-	-	-	-	-	-	-	-	-	-	-	-
050 新生町	男女計	527	-	5	7	5	5	5	5	6	8	8	8	6	5	6	7	6
		360	-	2	3	7	8	7	4	4	5	6	6	5	7	10	3	2
		887	-	7	10	12	13	12	9	10	13	14	14	11	12	16	10	8
051 陣中町	男女計	982	1	17	10	14	9	13	12	4	8	8	10	6	1	4	11	7
		710	3	9	8	11	6	8	8	2	10	5	6	8	3	4	5	8
		1,692	4	26	18	25	15	21	20	6	18	13	16	14	4	8	16	15
052 新町	男女計	682	3	4	9	7	3	7	11	4	6	8	9	3	9	8	7	5
		686	5	12	15	11	7	4	4	10	10	14	8	10	9	9	8	5
		1,368	8	16	24	18	10	11	15	14	16	22	17	13	18	17	15	10
053 神明町	男女計	285	3	2	1	3	6	10	2	1	5	1	2	3	4	2	2	2
		323	-	5	5	7	4	2	3	6	5	4	2	2	2	-	3	2
		608	3	7	6	10	10	12	5	7	10	5	4	5	6	2	5	4
054 水源町	男女計	1,565	6	14	8	12	15	5	19	12	15	15	22	14	23	18	24	25
		1,618	7	14	15	15	14	15	19	11	23	21	25	13	24	18	17	18
		3,183	13	28	23	27	29	20	38	23	38	36	47	27	47	36	41	43
055 砂町	男女計	-	-	-	-	-	-	-	-	-	-	-	-	-	-	-	-	-
		-	-	-	-	-	-	-	-	-	-	-	-	-	-	-	-	-
		-	-	-	-	-	-	-	-	-	-	-	-	-	-	-	-	-
056 聖心町	男女計	1,538	6	14	10	11	12	13	11	5	5	9	8	6	8	6	14	15
		840	6	8	14	9	5	7	9	11	9	9	9	7	11	10	10	12
		2,378	12	22	24	20	17	20	20	16	14	18	17	13	19	16	24	27
058 千足町	男女計	777	1	5	1	10	7	5	4	6	-	10	5	3	7	5	5	8
		750	5	4	6	6	5	4	8	6	9	8	4	3	6	7	9	3
		1,527	6	9	7	16	12	9	12	12	9	18	9	6	13	12	14	11
059 太平町	男女計	45	-	-	-	1	-	-	1	-	-	-	-	-	1	1	-	-
		40	-	-	-	-	-	-	-	-	-	1	1	-	-	-	-	-
		85	-	-	-	1	-	-	1	-	-	1	1	-	1	1	-	-
060 高崎町	男女計	245	-	4	2	3	3	6	4	3	6	8	5	3	4	7	1	1
		241	1	-	1	-	3	4	4	3	2	5	3	5	1	3	4	2
		486	1	4	3	3	6	10	8	6	8	13	8	8	5	10	5	3
062 高原町	男女計	450	3	8	3	4	6	7	7	6	4	5	5	6	5	5	7	10
		454	2	6	3	9	7	10	4	9	4	3	6	5	7	4	7	5
		904	5	14	6	13	13	17	11	15	8	8	11	11	12	9	14	15
063 竹生町	男女計	252	1	-	1	-	-	1	-	2	-	3	3	2	3	2	3	1
		223	-	-	1	4	1	1	3	-	1	4	-	-	2	1	4	3
		475	1	-	2	4	1	2	3	2	1	7	3	2	5	3	7	4
064 田代町	男女計	158	-	3	4	2	1	3	2	1	2	1	1	1	1	1	2	1
		121	-	1	3	3	-	1	2	1	1	2	1	4	3	4	-	1
		279	-	4	7	5	1	4	4	2	3	3	2	5	4	5	2	2
065 田中町	男女計	2,550	7	16	18	19	18	16	27	25	22	29	31	27	30	20	25	26
		1,650	9	18	19	16	14	13	20	21	27	28	27	24	28	26	24	20
		4,200	16	34	37	35	32	29	47	46	49	57	58	51	58	46	49	46
066 田町	男女計	-	-	-	-	-	-	-	-	-	-	-	-	-	-	-	-	-
		-	-	-	-	-	-	-	-	-	-	-	-	-	-	-	-	-
		-	-	-	-	-	-	-	-	-	-	-	-	-	-	-	-	-
067 長興寺	男女計	447	1	2	1	4	3	3	4	2	3	8	5	8	3	5	6	7
		429	-	4	5	5	3	3	3	3	3	3	-	2	4	4	5	3
		876	1	6	6	9	6	6	7	5	6	11	5	10	7	9	11	10
068 司町	男女計	559	3	9	3	7	8	9	4	2	6	2	6	10	4	8	4	3
		478	5	5	14	8	7	5	2	6	9	8	9	5	4	2	2	1
		1,037	8	14	17	15	15	14	6	8	15	10	15	15	8	10	6	4

注：年齢計算は平成25年4月1日現在（学齢）。

平成24年10月1日現在

16	17	18	19	20 ～ 24	25 ～ 29	30 ～ 34	35 ～ 39	40 ～ 44	45 ～ 49	50 ～ 54	55 ～ 59	60 ～ 64	65 ～ 69	70 ～ 74	75 ～ 79	80 ～ 84	85 ～ 89	90 以 上	65 以 上	平均 年齢
-	-	-	-	-	-	-	-	-	-	-	-	-	-	-	-	-	-	-	-	0.00
-	-	-	-	-	-	-	-	-	-	-	-	-	-	-	-	-	-	-	-	0.00
-	-	-	-	-	-	-	-	-	-	-	-	-	-	-	-	-	-	-	-	0.00
2	6	3	15	80	56	41	37	48	36	20	16	19	16	21	8	9	2	-	56	34.44
6	5	5	2	9	17	26	28	44	25	9	14	20	20	20	10	12	6	3	71	39.86
8	11	8	17	89	73	67	65	92	61	29	30	39	36	41	18	21	8	3	127	36.64
10	6	8	3	57	175	114	84	68	59	39	34	51	41	38	30	21	4	5	139	37.84
5	6	3	6	43	63	69	66	53	28	28	30	58	43	33	29	20	11	12	148	42.06
15	12	11	9	100	238	183	150	121	87	67	64	109	84	71	59	41	15	17	287	39.61
9	11	5	4	31	45	75	70	62	34	38	24	53	44	39	22	4	8	1	118	40.44
6	2	6	6	27	44	60	61	52	42	28	29	61	47	30	16	12	9	7	121	39.81
15	13	11	10	58	89	135	131	114	76	66	53	114	91	69	38	16	17	8	239	40.12
1	-	3	-	10	17	21	36	33	21	25	15	13	9	16	8	3	3	2	41	40.34
3	3	3	2	14	20	18	47	32	22	21	17	8	17	12	12	7	10	3	61	41.24
4	3	6	2	24	37	39	83	65	43	46	32	21	26	28	20	10	13	5	102	40.82
19	24	9	22	67	59	106	107	152	113	94	80	113	101	123	67	39	15	8	353	43.53
17	17	17	13	65	78	87	107	145	111	72	81	130	131	106	76	44	28	24	409	44.40
36	41	26	35	132	137	193	214	297	224	166	161	243	232	229	143	83	43	32	762	43.97
-	-	-	-	-	-	-	-	-	-	-	-	-	-	-	-	-	-	-	-	0.00
-	-	-	-	-	-	-	-	-	-	-	-	-	-	-	-	-	-	-	-	0.00
-	-	-	-	-	-	-	-	-	-	-	-	-	-	-	-	-	-	-	-	0.00
9	14	13	9	173	373	195	107	82	96	80	76	74	41	22	11	7	1	2	84	34.50
9	8	11	20	58	57	67	52	60	81	54	71	52	29	21	22	7	5	10	94	38.49
18	22	24	29	231	430	262	159	142	177	134	147	126	70	43	33	14	6	12	178	35.91
8	4	8	2	39	44	47	66	69	56	38	40	53	94	73	26	17	11	-	221	46.42
6	7	7	2	39	40	24	57	56	38	38	25	72	95	70	29	24	13	15	246	47.99
14	11	15	4	78	84	71	123	125	94	76	65	125	189	143	55	41	24	15	467	47.19
-	-	-	-	3	6	7	4	3	2	-	4	2	7	1	1	-	1	-	10	42.44
-	-	-	-	2	3	8	2	2	2	5	-	6	2	2	1	1	2	-	8	47.25
-	-	-	-	5	9	15	6	5	4	5	4	8	9	3	2	1	3	-	18	44.71
1	2	1	-	6	11	15	26	22	17	11	7	15	14	18	14	5	-	-	51	39.69
2	4	3	-	7	14	15	25	22	16	8	10	17	20	20	8	4	2	3	57	42.91
3	6	4	-	13	25	30	51	44	33	19	17	32	34	38	22	9	2	3	108	41.29
3	3	7	11	28	26	26	34	41	52	37	28	21	17	13	8	2	2	-	42	36.84
13	5	12	7	29	27	23	38	34	46	25	29	20	19	13	10	8	5	-	55	36.73
16	8	19	18	57	53	49	72	75	98	62	57	41	36	26	18	10	7	-	97	36.78
5	1	3	4	18	21	9	19	20	23	15	15	18	16	18	10	9	5	1	59	45.67
2	3	3	-	9	12	16	11	15	19	13	6	15	19	19	13	8	8	7	74	48.96
7	4	6	4	27	33	25	30	35	42	28	21	33	35	37	23	17	13	8	133	47.21
1	3	-	3	6	8	17	22	15	17	6	5	10	8	8	2	-	1	-	19	37.91
1	1	-	-	3	9	11	16	10	9	4	6	7	9	4	1	1	-	2	17	37.63
2	4	-	3	9	17	28	38	25	26	10	11	17	17	12	3	1	1	2	36	37.78
12	17	25	55	322	304	189	214	241	229	180	120	142	65	38	22	10	6	3	144	35.45
17	15	16	18	115	106	111	149	154	127	109	80	105	73	41	36	27	8	9	194	37.54
29	32	41	73	437	410	300	363	395	356	289	200	247	138	79	58	37	14	12	338	36.27
-	-	-	-	-	-	-	-	-	-	-	-	-	-	-	-	-	-	-	-	0.00
-	-	-	-	-	-	-	-	-	-	-	-	-	-	-	-	-	-	-	-	0.00
-	-	-	-	-	-	-	-	-	-	-	-	-	-	-	-	-	-	-	-	0.00
3	3	8	4	17	15	24	27	34	44	30	21	25	33	26	39	19	4	6	127	46.58
4	5	4	3	20	15	15	30	26	26	31	20	30	41	31	36	14	12	16	150	50.03
7	8	12	7	37	30	39	57	60	70	61	41	55	74	57	75	33	16	22	277	48.27
3	4	2	7	33	45	69	60	61	47	34	35	24	19	10	9	7	1	1	47	37.04
7	2	3	6	16	49	47	42	41	41	28	15	26	16	17	13	12	2	3	63	37.49
10	6	5	13	49	94	116	102	102	88	62	50	50	35	27	22	19	3	4	110	37.25

E-6 町別年齢別人口 (続き)

コード 町名	区分	総数	0	1	2	3	4	5	6	7	8	9	10	11	12	13	14	15
069 月見町	男女計	508	4	5	2	2	5	1	5	2	1	4	-	4	6	3	5	4
		475	3	7	3	9	2	8	3	8	3	4	1	5	5	2	5	2
		983	7	12	5	11	7	9	8	10	4	8	1	9	11	5	10	6
070 土橋町	男女計	995	11	8	13	18	9	12	5	15	6	6	6	10	8	9	7	7
		874	6	5	11	5	7	9	9	8	8	9	3	7	10	11	8	10
		1,869	17	13	24	23	16	21	14	23	14	15	9	17	18	20	15	17
071 貞宝町	男女計	9	-	-	1	-	-	-	-	-	-	-	-	-	-	-	-	-
		6	-	-	-	-	-	-	-	-	-	-	-	-	-	-	-	-
		15	-	-	1	-	-	-	-	-	-	-	-	-	-	-	-	-
073 天王町	男女計	214	-	2	1	2	3	1	-	1	5	-	1	1	-	2	3	5
		197	-	-	-	-	1	2	1	1	-	2	3	1	3	1	2	1
		411	-	2	1	2	4	3	1	2	5	2	4	2	3	3	5	6
075 東新町	男女計	1,076	8	8	15	13	12	6	9	8	9	10	6	5	8	5	14	6
		937	6	8	13	9	9	3	10	7	5	10	8	9	7	8	6	7
		2,013	14	16	28	22	21	9	19	15	14	20	14	14	15	13	20	13
077 常盤町	男女計	278	-	4	2	1	-	1	-	-	1	2	1	5	2	2	3	2
		303	-	2	3	2	1	3	2	-	3	2	-	1	3	2	3	3
		581	-	6	5	3	1	4	2	-	4	4	1	6	5	4	6	5
078 十塚町	男女計	401	-	3	1	11	7	4	4	6	2	1	8	3	3	6	4	-
		311	2	2	9	6	3	7	4	5	3	4	5	5	2	1	2	6
		712	2	5	10	17	10	11	8	11	5	5	13	8	5	7	6	6
079 トヨタ町	男女計	531	-	-	-	-	-	-	-	-	-	-	-	-	-	-	-	-
		107	-	-	-	-	-	-	-	-	-	-	-	-	-	-	-	-
		638	-	-	-	-	-	-	-	-	-	-	-	-	-	-	-	-
080 中島町	男女計	-	-	-	-	-	-	-	-	-	-	-	-	-	-	-	-	-
		-	-	-	-	-	-	-	-	-	-	-	-	-	-	-	-	-
		-	-	-	-	-	-	-	-	-	-	-	-	-	-	-	-	-
081 錦町	男女計	151	1	1	3	2	2	1	-	1	3	1	-	1	3	2	1	-
		86	1	-	1	2	2	1	1	-	1	-	-	1	1	-	-	1
		237	2	1	4	4	4	2	1	1	4	1	-	2	4	2	1	1
082 西新町	男女計	4	-	-	-	-	-	-	-	-	-	-	-	-	-	-	-	-
		4	-	-	-	-	-	-	-	-	-	-	-	-	-	-	-	-
		8	-	-	-	-	-	-	-	-	-	-	-	-	-	-	-	-
083 西町	男女計	344	1	1	1	2	2	4	1	1	-	1	4	1	1	2	6	1
		355	-	1	2	2	-	1	2	1	2	1	1	5	2	2	1	4
		699	1	2	3	4	2	5	3	2	2	2	5	6	3	4	7	5
084 西山町	男女計	388	1	3	1	1	3	1	4	8	6	5	4	4	6	9	5	3
		399	1	5	4	3	-	4	4	1	4	4	3	8	5	4	5	11
		787	2	8	5	4	3	5	8	9	10	9	7	12	11	13	10	14
085 日南町	男女計	827	6	7	9	11	8	5	12	8	12	9	13	9	9	13	8	11
		865	4	11	17	6	10	10	9	6	10	11	6	12	10	14	13	11
		1,692	10	18	26	17	18	15	21	14	22	20	19	21	19	27	21	22
088 白山町	男女計	279	-	1	1	1	1	3	-	2	1	5	4	1	2	2	1	4
		322	-	2	2	1	1	5	1	2	2	5	4	2	2	4	2	-
		601	-	3	3	2	2	8	1	4	3	10	8	3	4	6	3	4
089 八幡町	男女計	27	-	-	-	1	-	-	2	-	1	-	-	-	-	1	-	1
		20	-	-	1	-	-	-	-	-	-	-	-	-	-	-	-	-
		47	-	-	1	1	-	-	2	-	1	-	-	-	-	1	-	1
090 花丘町	男女計	22	-	-	-	-	1	1	-	-	-	1	-	1	-	-	1	-
		22	-	-	1	-	-	-	-	-	-	-	-	-	-	-	-	1
		44	-	-	1	-	1	1	-	-	-	1	-	1	-	-	1	1
091 東梅坪町	男女計	1,278	6	16	13	10	16	9	11	12	12	13	13	16	13	9	25	9
		1,200	11	11	12	13	13	16	13	11	14	8	12	8	15	15	18	14
		2,478	17	27	25	23	29	25	24	23	26	21	25	24	28	24	43	23

注：年齢計算は平成25年4月1日現在（学齢）。

16	17	18	19	20 ～ 24	25 ～ 29	30 ～ 34	35 ～ 39	40 ～ 44	45 ～ 49	50 ～ 54	55 ～ 59	60 ～ 64	65 ～ 69	70 ～ 74	75 ～ 79	80 ～ 84	85 ～ 89	90 以 上	65 以 上	平均 年 齡
3	5	3	5	39	44	55	46	42	40	39	21	24	23	24	28	10	4	-	89	41.59
4	6	2	6	25	24	28	36	47	42	25	16	28	31	34	21	14	9	7	116	43.86
7	11	5	11	64	68	83	82	89	82	64	37	52	54	58	49	24	13	7	205	42.69
7	8	11	5	67	67	84	83	94	68	71	75	59	54	39	30	14	6	3	146	40.21
13	14	14	11	38	70	71	74	66	60	47	48	66	50	36	27	20	15	8	156	41.47
20	22	25	16	105	137	155	157	160	128	118	123	125	104	75	57	34	21	11	302	40.80
-	-	-	-	-	1	1	-	-	-	1	-	1	1	2	-	1	-	-	4	52.00
-	-	-	-	-	1	-	-	-	1	-	1	-	2	-	-	1	-	-	3	57.33
-	-	-	-	-	2	1	-	-	1	1	1	1	3	2	-	2	-	-	7	54.13
2	1	2	-	11	9	13	15	12	15	10	11	14	23	26	13	5	3	2	72	47.93
2	1	2	1	4	8	11	12	14	11	14	8	24	24	18	11	6	6	2	67	51.21
4	2	4	1	15	17	24	27	26	26	24	19	38	47	44	24	11	9	4	139	49.50
7	8	12	11	71	79	96	89	78	82	64	58	94	88	48	28	13	7	1	185	41.43
5	10	10	11	54	59	64	68	62	68	62	51	93	68	58	36	13	15	5	195	43.59
12	18	22	22	125	138	160	157	140	150	126	109	187	156	106	64	26	22	6	380	42.44
1	3	1	3	21	24	15	16	17	17	29	19	22	20	13	17	7	6	1	64	46.13
2	2	5	3	22	25	17	13	13	17	25	25	18	29	14	18	9	9	7	86	47.30
3	5	6	6	43	49	32	29	30	34	54	44	40	49	27	35	16	15	8	150	46.74
2	3	2	1	21	48	54	49	44	33	17	16	22	14	7	2	-	3	-	26	35.75
4	-	1	1	12	33	28	31	37	16	13	17	16	18	5	4	6	2	1	36	36.56
6	3	3	2	33	81	82	80	81	49	30	33	38	32	12	6	6	5	1	62	36.11
-	-	-	-	37	462	27	-	2	-	1	1	1	-	-	-	-	-	-	-	26.85
-	-	-	-	27	73	6	-	-	-	-	-	-	-	-	-	-	1	-	1	26.80
-	-	-	-	64	535	33	-	2	-	1	1	1	-	-	-	-	1	-	1	26.84
-	-	-	-	-	-	-	-	-	-	-	-	-	-	-	-	-	-	-	-	0.00
-	-	-	-	-	-	-	-	-	-	-	-	-	-	-	-	-	-	-	-	0.00
-	-	-	-	-	-	-	-	-	-	-	-	-	-	-	-	-	-	-	-	0.00
-	-	1	2	6	24	15	19	15	12	7	8	6	3	4	4	2	1	-	14	36.95
-	1	1	3	9	17	3	4	6	9	7	2	4	5	1	1	1	-	-	8	35.22
-	1	2	5	15	41	18	23	21	21	14	10	10	8	5	5	3	1	-	22	36.32
-	-	-	-	1	-	-	-	-	1	-	1	-	-	-	-	1	-	-	1	52.25
-	-	-	-	1	-	-	-	-	2	-	-	-	-	-	1	-	-	-	1	48.25
-	-	-	-	2	-	-	-	-	3	-	1	-	-	-	1	1	-	-	2	50.25
3	7	4	2	27	23	22	22	19	31	31	26	21	22	17	10	12	13	3	77	45.72
4	4	6	1	31	15	20	24	24	34	21	16	11	24	20	22	19	20	12	117	49.39
7	11	10	3	58	38	42	46	43	65	52	42	32	46	37	32	31	33	15	194	47.58
3	2	8	5	22	19	20	26	44	46	22	24	22	25	21	11	3	1	-	61	40.51
5	4	10	7	20	21	21	30	40	43	18	23	27	28	18	5	8	2	3	64	40.55
8	6	18	12	42	40	41	56	84	89	40	47	49	53	39	16	11	3	3	125	40.53
10	7	7	11	46	57	66	74	93	87	62	42	37	30	22	12	8	4	2	78	37.27
12	11	9	12	68	69	75	72	83	70	47	34	43	28	23	20	16	7	6	100	36.83
22	18	16	23	114	126	141	146	176	157	109	76	80	58	45	32	24	11	8	178	37.05
2	4	3	1	15	12	18	15	25	19	18	15	33	30	19	10	8	2	1	70	46.84
4	2	3	6	30	28	15	20	23	10	22	22	30	26	19	14	9	2	2	72	44.10
6	6	6	7	45	40	33	35	48	29	40	37	63	56	38	24	17	4	3	142	45.37
-	-	-	1	2	4	3	2	2	1	1	3	1	-	-	-	1	-	-	1	32.93
-	-	-	-	-	4	4	1	-	2	2	3	-	-	-	2	-	-	1	3	44.35
-	-	-	1	2	8	7	3	2	3	3	6	1	-	-	2	1	-	1	4	37.79
-	1	-	-	1	-	1	-	1	2	-	1	5	5	-	-	-	-	-	5	43.27
-	-	-	-	2	2	2	2	-	1	2	2	3	3	-	-	-	1	-	4	45.00
-	1	-	-	3	2	3	2	1	3	2	3	8	8	-	-	-	1	-	9	44.14
17	11	18	18	82	115	129	116	114	107	61	72	63	64	46	23	8	9	2	152	37.63
18	18	16	18	54	92	86	108	119	97	63	56	66	56	50	30	22	19	8	185	39.27
35	29	34	36	136	207	215	224	233	204	124	128	129	120	96	53	30	28	10	337	38.42

E-6 町別年齢別人口 (続き)

コード 町名	区分	総数	0	1	2	3	4	5	6	7	8	9	10	11	12	13	14	15
093 久岡町	男女計	325	-	2	1	1	2	4	7	6	5	2	5	7	4	5	2	3
	男女計	285	1	3	1	2	4	3	1	3	2	4	2	3	8	5	3	2
		610	1	5	2	3	6	7	8	9	7	6	7	10	12	10	5	5
094 日之出町	男女計	863	4	15	4	11	3	9	7	4	6	6	8	10	3	4	9	8
	男女計	612	1	4	9	7	7	4	5	6	7	8	12	9	6	8	8	9
		1,475	5	19	13	18	10	13	12	10	13	14	20	19	9	12	17	17
096 平芝町	男女計	1,369	5	14	21	9	12	11	12	9	16	11	15	13	20	20	18	14
	男女計	1,295	4	9	7	15	7	5	10	7	17	12	13	16	16	15	12	13
		2,664	9	23	28	24	19	16	22	16	33	23	28	29	36	35	30	27
097 平山町	男女計	1,018	4	6	8	10	5	6	6	6	4	7	3	6	5	4	2	6
	男女計	684	4	9	6	5	4	5	1	10	5	6	8	6	2	7	4	7
		1,702	8	15	14	15	9	11	7	16	9	13	11	12	7	11	6	13
099 広久手町	男女計	1,027	4	9	11	10	10	10	4	7	14	12	7	11	16	17	16	11
	男女計	931	2	5	13	5	12	8	11	11	12	9	11	14	11	10	8	17
		1,958	6	14	24	15	22	18	15	18	26	21	18	25	27	27	24	28
100 広路町	男女計	37	-	1	1	-	-	-	2	-	-	1	1	-	1	-	-	-
	男女計	37	1	1	-	-	-	-	-	1	1	1	1	1	-	-	-	-
		74	1	2	1	-	-	-	2	1	1	2	2	1	1	-	-	-
101 深田町	男女計	857	3	7	10	5	7	11	2	8	5	13	6	8	8	6	7	7
	男女計	696	6	7	5	4	7	6	5	5	6	6	3	3	6	8	6	4
		1,553	9	14	15	9	14	17	7	13	11	19	9	11	14	14	13	11
103 平和町	男女計	874	2	10	9	10	12	11	8	16	18	10	22	17	8	17	5	11
	男女計	954	1	6	8	7	8	8	16	11	9	9	10	9	12	12	16	10
		1,828	3	16	17	17	20	19	24	27	27	19	32	26	20	29	21	21
105 細谷町	男女計	232	1	-	-	2	-	3	3	-	-	3	1	-	1	3	1	-
	男女計	165	-	-	2	1	-	2	-	1	2	4	1	-	3	-	1	-
		397	1	-	2	3	-	5	3	1	2	7	2	-	4	3	2	-
106 本新町	男女計	557	2	7	6	7	3	7	3	6	4	2	6	5	4	2	9	6
	男女計	510	4	4	4	3	3	3	4	6	1	9	6	3	6	1	3	3
		1,067	6	11	10	10	6	10	7	12	5	11	12	8	10	3	12	9
107 本地町	男女計	908	6	11	15	6	13	9	13	9	8	7	12	11	15	19	10	12
	男女計	860	8	13	11	13	7	9	10	13	11	9	11	11	7	8	6	6
		1,768	14	24	26	19	20	18	23	22	19	16	23	22	22	27	16	18
108 前田町	男女計	58	-	1	-	-	-	-	1	1	1	-	-	1	-	-	1	-
	男女計	45	1	-	-	1	1	-	-	1	-	-	1	-	1	-	-	1
		103	1	1	-	1	1	-	1	2	1	-	1	1	1	-	1	1
109 前山町	男女計	1,273	4	12	11	13	13	15	14	19	13	16	17	8	21	30	17	16
	男女計	1,171	3	15	20	13	15	15	16	23	14	15	22	17	19	15	13	20
		2,444	7	27	31	26	28	30	30	42	27	31	39	25	40	45	30	36
110 松ヶ枝町	男女計	66	1	2	-	1	-	-	-	2	1	-	1	-	-	1	-	-
	男女計	52	-	-	-	1	-	1	-	-	1	-	1	1	1	-	-	-
		118	1	2	-	2	-	1	-	2	2	-	2	1	1	1	-	-
111 丸根町	男女計	170	1	1	2	2	1	1	1	-	-	3	1	2	2	4	6	1
	男女計	154	-	1	4	-	1	1	1	2	3	1	5	1	2	1	1	-
		324	1	2	6	2	2	2	2	2	3	4	6	3	4	5	7	1
112 丸山町	男女計	1,288	12	14	10	7	11	19	14	21	6	8	15	10	15	12	12	13
	男女計	1,504	4	13	14	19	12	13	13	14	8	18	13	5	10	8	14	12
		2,792	16	27	24	26	23	32	27	35	14	26	28	15	25	20	26	25
113 瑞穂町	男女計	294	3	2	6	3	5	3	2	3	3	3	3	4	2	2	1	1
	男女計	239	1	5	7	5	3	4	1	4	-	1	1	3	2	2	2	4
		533	4	7	13	8	8	7	3	7	3	4	4	7	4	4	3	5
116 緑ヶ丘	男女計	993	4	9	7	6	8	9	11	12	4	7	12	7	4	6	8	5
	男女計	726	1	4	7	13	14	9	8	7	7	4	2	5	6	8	5	7
		1,719	5	13	14	19	22	18	19	19	11	11	14	12	10	14	13	12

注：年齢計算は平成25年4月1日現在（学齢）。

16	17	18	19	20 ～ 24	25 ～ 29	30 ～ 34	35 ～ 39	40 ～ 44	45 ～ 49	50 ～ 54	55 ～ 59	60 ～ 64	65 ～ 69	70 ～ 74	75 ～ 79	80 ～ 84	85 ～ 89	90 以 上	65 以 上	平均 年 齢
6	1	2	3	17	14	16	28	38	28	15	14	19	30	19	11	4	3	1	68	41.63
2	2	2	2	15	10	11	30	28	16	11	15	29	31	14	9	7	3	1	65	43.69
8	3	4	5	32	24	27	58	66	44	26	29	48	61	33	20	11	6	2	133	42.60
1	9	5	21	74	95	83	72	76	64	56	35	45	46	30	21	12	6	1	116	38.61
10	2	7	2	22	35	55	53	47	45	33	37	46	29	26	25	14	10	4	108	41.42
11	11	12	23	96	130	138	125	123	109	89	72	91	75	56	46	26	16	5	224	39.78
22	14	18	21	86	83	110	103	134	120	95	78	91	58	45	33	21	11	6	174	39.27
14	17	24	12	72	109	93	87	119	98	96	78	88	51	57	53	18	17	14	210	41.50
36	31	42	33	158	192	203	190	253	218	191	156	179	109	102	86	39	28	20	384	40.35
4	8	5	2	52	315	86	42	56	32	45	36	54	62	54	42	22	7	6	193	39.89
4	4	8	5	26	40	45	34	45	38	34	51	59	65	53	36	22	17	9	202	47.36
8	12	13	7	78	355	131	76	101	70	79	87	113	127	107	78	44	24	15	395	42.89
6	11	7	8	64	53	81	108	102	84	72	57	66	61	41	22	7	6	2	139	39.65
10	16	9	6	37	64	69	99	87	74	49	54	53	55	37	22	14	10	7	145	39.97
16	27	16	14	101	117	150	207	189	158	121	111	119	116	78	44	21	16	9	284	39.80
1	-	-	-	-	5	2	6	7	3	1	-	3	1	1	-	-	-	-	2	34.62
-	-	-	-	4	5	3	6	5	-	3	-	2	1	-	-	-	1	-	2	33.19
1	-	-	-	4	10	5	12	12	3	4	-	5	2	1	-	-	1	-	4	33.91
9	14	9	9	40	55	71	76	82	61	53	42	71	65	45	24	11	5	2	152	41.84
8	4	8	8	32	41	37	81	55	48	35	35	69	55	36	32	10	8	7	148	44.13
17	18	17	17	72	96	108	157	137	109	88	77	140	120	81	56	21	13	9	300	42.87
8	5	5	5	45	56	62	71	90	68	59	50	42	40	34	25	16	6	1	122	38.30
7	8	11	23	102	106	66	67	89	53	54	37	53	30	35	20	24	9	8	126	37.57
15	13	16	28	147	162	128	138	179	121	113	87	95	70	69	45	40	15	9	248	37.92
1	1	-	3	35	38	24	24	16	10	12	9	15	12	6	5	2	-	1	26	37.81
1	-	-	3	9	18	24	16	13	6	11	8	15	9	3	6	2	2	2	24	41.44
2	1	-	6	44	56	48	40	29	16	23	17	30	21	9	11	4	2	3	50	39.32
1	5	7	3	26	46	52	46	42	37	32	33	31	34	28	22	25	5	3	117	42.69
2	3	6	2	21	37	43	26	39	30	28	26	29	29	27	23	35	27	14	155	48.01
3	8	13	5	47	83	95	72	81	67	60	59	60	63	55	45	60	32	17	272	45.23
6	7	12	9	47	65	76	80	81	57	58	53	61	51	29	17	9	10	4	120	38.37
7	9	7	8	54	61	69	74	68	47	61	39	76	38	34	15	14	16	10	127	39.74
13	16	19	17	101	126	145	154	149	104	119	92	137	89	63	32	23	26	14	247	39.04
1	-	2	1	-	8	6	5	6	1	5	5	5	3	1	1	2	-	-	7	41.05
-	-	1	-	5	2	4	1	2	6	2	2	3	1	4	3	-	-	-	11	43.33
1	-	3	1	5	10	8	9	7	3	11	7	7	6	2	5	5	-	-	18	42.05
12	16	15	9	63	81	103	104	142	122	76	69	68	61	38	31	15	7	2	154	38.30
12	14	17	9	58	63	74	105	117	84	49	56	74	57	46	36	22	11	12	184	38.56
24	30	32	18	121	144	177	209	259	206	125	125	142	118	84	67	37	18	14	338	38.42
-	-	-	-	4	5	5	7	7	5	3	6	4	6	-	2	2	-	1	11	41.91
1	-	-	-	5	7	-	5	6	2	3	4	4	3	2	1	2	1	-	9	41.94
1	-	-	-	9	12	5	12	13	7	6	10	8	9	2	3	4	1	1	20	41.92
1	7	2	2	8	14	11	10	23	6	8	15	11	8	11	3	1	1	-	24	39.32
3	1	2	3	5	8	11	12	20	6	12	9	9	13	7	4	3	2	-	29	41.38
4	8	4	5	13	22	22	22	43	12	20	24	20	21	18	7	4	3	-	53	40.30
4	7	12	8	174	155	104	108	111	66	55	57	66	58	43	26	18	13	4	162	36.81
18	22	20	67	365	134	91	96	98	55	50	40	74	50	28	34	25	27	20	184	34.60
22	29	32	75	539	289	195	204	209	121	105	97	140	108	71	60	43	40	24	346	35.62
5	5	5	6	15	39	46	34	20	25	12	16	8	6	4	-	2	-	-	12	32.72
1	-	2	2	16	34	32	21	19	14	14	5	8	15	1	5	2	1	2	26	34.73
6	5	7	8	31	73	78	55	39	39	26	21	16	21	5	5	4	1	2	38	33.62
4	3	7	11	114	157	102	76	74	57	41	36	49	50	43	23	20	5	2	143	37.86
6	8	4	7	86	43	66	45	50	39	34	28	47	53	38	27	21	8	9	156	41.08
10	11	11	18	200	200	168	121	124	96	75	64	96	103	81	50	41	13	11	299	39.22

E-6 町別年齢別人口 (続き)

コード 町名	区分	総数	0	1	2	3	4	5	6	7	8	9	10	11	12	13	14	15	
117 宮上町	男女計	1,743 1,670 3,413	9 4 13	13 15 28	21 17 38	30 17 47	19 12 31	16 21 37	24 23 47	16 17 33	21 17 38	22 25 47	20 14 34	20 23 43	12 18 30	14 18 32	21 18 39	21 15 36	
118 宮口町	男女計	429 389 818	1 - 1	- 2 2	- 4 4	1 4 5	1 2 3	2 2 4	3 2 5	2 5 7	1 7 8	6 6 12	5 3 8	5 4 9	8 1 9	6 3 9	5 4 9	5 4 8	5 3 8
119 美山町	男女計	941 797 1,738	6 10 16	4 9 13	10 13 23	9 15 24	9 10 19	10 13 23	12 7 19	9 3 12	10 9 19	8 12 20	12 7 19	13 5 18	15 6 21	8 5 13	10 13 23	9 3 12	
120 宮町	男女計	599 567 1,166	2 2 4	5 3 8	5 9 14	4 5 9	5 4 9	9 3 12	10 11 21	4 9 13	12 5 17	7 6 13	10 4 14	3 5 8	8 3 11	4 8 12	3 8 11	6 6 12	
122 御幸町	男女計	52 49 101	- - -	- 1 1	2 - 2	- 1 1	1 - -	- - -	- 2 2	- 2 -	- - -	- 1 1	2 1 3	- 1 1	- 1 1	- 1 3	2 1 1	- 1 1	- - -
124 明和町	男女計	1,827 1,804 3,631	8 14 22	16 11 27	15 22 37	18 20 38	15 15 30	17 23 40	19 20 39	13 17 30	17 18 35	16 23 39	13 12 25	22 18 40	21 17 38	18 20 38	17 22 39	17 17 34	
125 元城町	男女計	311 241 552	1 2 3	- 3 3	3 1 4	3 - 4	- 4 2	2 - 3	1 2 3	2 - 2	- 1 1	2 2 4	4 1 5	- - -	1 - 1	3 - 3	1 - 2	1 1 2	2 - 2
126 元町	男女計	6 1 7	- - -	- - -	- - -	- - -	- - -	- - -	- - -	- - -	- - -	- - -	- - -	- - -	- - -	- - -	- - -	- - -	- - -
127 元宮町	男女計	127 113 240	1 - 1	2 - 2	- 6 6	1 1 2	- 2 3	3 - 3	- 3 3	1 1 2	- 2 2	- 1 1	2 1 3	1 1 1	1 - 5	1 4 2	1 1 2	1 1 2	1 - 1
131 山之手	男女計	2,318 2,079 4,397	13 11 24	24 24 48	20 21 41	23 18 41	20 30 50	20 22 42	20 26 46	16 20 36	22 26 48	28 18 46	24 27 51	25 18 43	14 18 32	27 17 44	26 27 53	20 26 46	
132 横山町	男女計	310 272 582	- 2 2	- 1 1	2 2 4	1 - 1	4 2 6	- 1 1	1 - 1	4 3 7	5 3 8	4 2 6	2 7 9	4 3 7	5 1 6	1 - 1	7 1 8	1 2 3	
133 竜宮町	男女計	- - -	- - -	- - -	- - -	- - -	- - -	- - -	- - -	- - -	- - -	- - -	- - -	- - -	- - -	- - -	- - -	- - -	
134 若草町	男女計	223 187 410	- 1 1	- - -	- 1 1	1 1 2	3 - 5	3 - 3	6 1 7	1 1 2	3 3 6	6 2 8	5 3 8	1 7 8	6 2 8	7 3 10	2 2 4	1 7 8	
135 若宮町	男女計	396 350 746	3 - 3	1 3 4	4 - 4	3 4 7	4 2 6	4 3 7	2 - 2	- 3 3	4 1 5	2 2 4	5 3 8	1 3 4	5 4 9	2 2 4	3 3 6	- 3 3	
高橋地区																			
006 池田町	男女計	81 82 163	- - -	3 1 4	- - -	- 1 1	1 2 3	1 - 1	- - -	1 1 2	- - -	1 - 1	- - -	- 1 1	5 1 6	- - -	1 2 3	- 1 1	
007 市木町	男女計	2,797 2,658 5,455	15 18 33	19 28 47	31 26 57	38 22 60	28 23 51	31 24 55	37 28 65	36 15 51	31 25 56	29 18 47	26 26 52	26 23 49	31 30 61	36 30 66	40 33 73	42 34 76	
008 泉町	男女計	866 872 1,738	6 3 9	7 6 13	2 10 12	6 11 17	4 4 8	2 12 14	9 10 19	10 7 17	- 4 4	9 7 16	5 4 9	10 7 17	11 7 18	8 7 15	10 7 13	4 10 14	

注：年齢計算は平成25年4月1日現在（学齢）。

平成24年10月1日現在

16	17	18	19	20 ～ 24	25 ～ 29	30 ～ 34	35 ～ 39	40 ～ 44	45 ～ 49	50 ～ 54	55 ～ 59	60 ～ 64	65 ～ 69	70 ～ 74	75 ～ 79	80 ～ 84	85 ～ 89	90 以 上	65 以 上	平均 年齢
15	17	17	34	143	119	142	129	146	93	77	95	125	120	82	44	32	8	6	292	39.10
22	10	26	12	72	91	128	147	117	89	80	91	162	109	94	48	40	32	26	349	42.97
37	27	43	46	215	210	270	276	263	182	157	186	287	229	176	92	72	40	32	641	40.99
2	4	6	2	27	35	24	28	41	27	25	21	24	32	39	21	13	4	3	112	45.14
4	4	6	6	11	19	12	32	33	22	24	12	39	37	36	16	10	9	5	113	46.92
6	8	12	8	38	54	36	60	74	49	49	33	63	69	75	37	23	13	8	225	45.98
7	9	7	11	59	91	82	86	97	64	56	59	63	37	25	20	10	4	-	96	37.91
8	4	6	9	62	78	86	62	59	41	37	52	41	36	31	15	18	9	3	112	37.76
15	13	13	20	121	169	168	148	156	105	93	111	104	73	56	35	28	13	3	208	37.84
7	6	7	8	35	39	54	47	47	45	37	27	33	33	37	19	14	5	2	110	40.42
7	6	5	3	25	24	38	55	48	33	32	24	40	44	36	29	11	11	5	136	43.54
14	12	12	11	60	63	92	102	95	78	69	51	73	77	73	48	25	16	7	246	41.94
2	1	2	-	9	-	-	4	8	1	6	2	7	2	1	-	-	-	-	3	36.85
-	-	1	1	6	1	2	6	4	3	5	2	3	2	-	-	1	-	-	3	34.14
2	1	3	1	15	1	2	10	12	4	11	4	10	4	1	-	1	-	-	6	35.53
13	20	16	11	96	123	152	160	147	116	94	97	133	143	118	56	35	26	9	387	42.65
17	20	14	16	78	90	139	146	165	79	91	115	144	160	79	57	51	41	13	401	43.24
30	40	30	27	174	213	291	306	312	195	185	212	277	303	197	113	86	67	22	788	42.94
4	1	2	1	32	34	41	16	13	22	16	21	27	21	12	8	12	2	1	56	42.75
4	3	1	1	14	20	18	21	12	17	17	15	16	15	16	15	9	8	2	65	47.37
8	4	3	2	46	54	59	37	25	39	33	36	43	36	28	23	21	10	3	121	44.77
-	-	-	1	-	1	1	-	-	-	1	-	2	-	-	-	-	-	-	-	42.17
-	-	-	-	-	-	-	-	-	-	-	-	-	-	-	-	1	-	-	1	84.00
-	-	-	1	-	1	1	-	-	-	1	-	2	-	-	-	1	-	-	1	48.14
-	1	-	1	8	11	14	14	14	13	11	7	3	5	6	2	2	-	-	15	39.77
1	2	1	-	8	10	8	11	8	6	5	7	5	9	4	2	1	1	1	18	37.25
1	3	1	1	16	21	22	25	22	19	16	14	8	14	10	4	3	1	1	33	38.58
21	27	16	21	105	177	190	204	201	183	156	144	159	156	82	60	36	24	14	372	41.17
19	24	23	18	105	136	138	169	176	105	125	123	168	115	87	61	55	53	30	401	42.12
40	51	39	39	210	313	328	373	377	288	281	267	327	271	169	121	91	77	44	773	41.62
2	3	4	1	9	14	33	32	22	11	15	15	48	31	13	11	3	1	1	60	44.18
3	1	3	3	8	16	22	23	17	11	10	32	40	23	15	8	3	3	1	53	45.99
5	4	7	4	17	30	55	55	39	22	25	47	88	54	28	19	6	4	2	113	45.03
-	-	-	-	-	-	-	-	-	-	-	-	-	-	-	-	-	-	-	-	0.00
-	-	-	-	-	-	-	-	-	-	-	-	-	-	-	-	-	-	-	-	0.00
-	-	-	-	-	-	-	-	-	-	-	-	-	-	-	-	-	-	-	-	0.00
1	-	4	4	11	10	7	12	24	21	11	14	9	12	14	7	8	8	1	50	42.49
6	1	-	3	10	7	11	9	22	16	14	8	12	5	6	6	7	3	5	32	41.52
7	1	4	7	21	17	18	21	46	37	25	22	21	17	20	13	15	11	6	82	42.05
3	6	2	2	21	41	55	46	36	22	18	13	23	25	10	15	8	5	2	65	40.49
2	2	1	3	25	30	36	25	31	22	11	20	25	20	19	14	12	6	10	81	44.97
5	8	3	5	46	71	91	71	67	44	29	33	48	45	29	29	20	11	12	146	42.59
1	-	2	3	7	4	4	-	5	7	5	8	5	2	4	4	4	3	-	17	43.14
2	2	2	2	5	2	3	3	7	7	2	6	5	2	2	10	7	-	3	24	47.35
3	2	4	5	12	6	7	3	12	14	7	14	10	4	6	14	11	3	3	41	45.26
43	48	56	35	200	204	203	183	197	238	200	191	184	118	97	53	29	19	3	319	37.84
37	41	50	47	183	166	180	174	222	253	181	183	172	123	94	59	42	27	21	366	39.86
80	89	106	82	383	370	383	357	419	491	381	374	356	241	191	112	71	46	24	685	38.82
8	9	8	9	37	78	60	73	47	43	53	66	99	83	42	26	12	8	2	173	43.92
3	8	7	5	52	57	55	70	49	51	59	74	101	55	32	33	21	17	11	169	44.71
11	17	15	14	89	135	115	143	96	94	112	140	200	138	74	59	33	25	13	342	44.32

E-6 町別年齢別人口 (続き)

コード 町名	区分	総数	0	1	2	3	4	5	6	7	8	9	10	11	12	13	14	15
010	男女計	424	4	6	6	3	4	8	2	9	4	3	3	8	4	4	1	6
岩滝町	男女計	414	2	3	7	2	9	3	3	7	7	4	4	7	1	3	4	7
		838	6	9	13	5	13	11	5	16	11	7	7	15	5	7	5	13
011	男女計	858	9	13	8	19	9	9	13	5	5	5	5	9	8	10	7	7
上野町	男女計	809	4	15	10	9	10	8	10	7	7	8	13	11	3	9	12	4
		1,667	13	28	18	28	19	17	23	12	12	13	18	20	11	19	19	11
017	男女計	106	-	2	-	3	2	1	-	-	1	1	1	1	-	1	1	-
大見町	男女計	121	-	-	4	1	-	1	1	1	1	1	1	1	2	-	1	-
		227	-	2	4	4	2	2	1	1	2	2	2	2	2	1	2	-
021	男女計	972	3	10	6	9	14	8	8	13	9	12	7	17	8	21	22	20
神池町	男女計	1,023	4	6	10	8	7	11	9	8	10	12	15	8	11	11	15	15
		1,995	7	16	16	17	21	19	17	21	19	24	22	25	19	32	37	35
023	男女計	4	-	-	-	1	-	-	-	-	-	-	-	-	-	-	-	-
川田町	男女計	6	-	-	-	-	1	-	-	-	1	-	-	-	-	-	-	-
		10	-	-	-	1	1	-	-	-	1	-	-	-	-	-	-	-
028	男女計	1,164	4	8	12	14	9	11	8	15	11	20	10	16	6	17	19	16
京ヶ峰	男女計	1,186	-	7	8	3	11	12	12	11	8	11	12	12	7	17	13	14
		2,350	4	15	20	17	20	23	20	26	19	31	22	28	13	34	32	30
033	男女計	848	4	5	6	8	8	9	6	6	11	9	3	10	7	12	6	2
古瀬間町	男女計	797	3	6	5	5	10	10	5	7	7	4	8	6	2	5	5	5
		1,645	7	11	11	13	18	19	11	13	18	13	11	16	9	17	11	7
034	男女計	18	-	-	-	1	1	-	1	-	-	-	-	-	-	1	-	1
琴平町	男女計	17	-	-	-	-	-	-	-	-	-	1	-	-	-	-	-	-
		35	-	-	-	1	1	-	1	-	-	1	-	-	-	1	-	1
042	男女計	1,690	6	16	14	21	12	27	22	27	16	23	24	16	12	7	18	16
志賀町	男女計	1,729	4	13	14	16	17	23	23	15	27	15	17	19	18	12	21	11
		3,419	10	29	28	37	29	50	45	42	43	38	41	35	30	19	39	27
043	男女計	650	5	12	12	2	5	8	5	8	5	11	9	16	5	7	4	6
渋谷町	男女計	650	5	3	6	7	5	8	13	5	9	6	1	5	7	5	5	6
		1,300	10	15	18	9	10	16	18	13	14	17	10	21	12	12	9	12
057	男女計	20	-	1	-	-	-	-	1	-	-	-	-	-	-	-	-	-
千石町	男女計	25	-	2	1	-	-	-	-	-	-	1	-	-	-	1	-	-
		45	-	3	1	-	-	-	1	-	-	1	-	-	-	1	-	-
061	男女計	367	3	5	5	3	2	5	6	3	1	5	4	3	1	-	3	1
高橋町	男女計	381	2	9	10	11	4	3	3	2	1	2	2	-	3	3	2	1
		748	5	14	15	14	6	8	9	5	2	7	6	3	4	3	5	2
072	男女計	679	6	21	8	17	6	11	5	10	8	4	3	5	3	6	5	3
寺部町	男女計	693	6	16	8	16	4	9	7	10	6	11	9	4	8	4	2	7
		1,372	12	37	16	33	10	20	12	20	14	15	12	9	11	10	7	10
074	男女計	100	-	-	3	1	1	1	2	1	-	-	1	-	2	-	-	-
渡合町	男女計	91	1	-	-	-	1	1	1	-	1	-	1	1	-	1	1	1
		191	1	-	3	1	2	2	3	1	1	-	2	1	2	1	1	1
076	男女計	638	-	4	4	6	6	5	7	13	9	13	21	17	21	19	18	15
百々町	男女計	647	3	5	8	2	11	9	8	7	15	18	15	17	22	19	16	11
		1,285	3	9	12	8	17	14	15	20	24	31	36	34	43	38	34	26
086	男女計	406	1	6	2	10	1	1	5	2	2	3	5	5	3	5	7	6
野見町	男女計	446	-	4	2	7	4	6	4	1	6	8	4	3	4	5	3	3
		852	1	10	4	17	5	7	9	3	8	11	9	8	7	10	10	9
087	男女計	1,202	3	8	10	11	9	10	9	8	14	22	9	17	14	12	12	10
野見山町	男女計	1,264	5	9	11	15	9	14	17	16	11	6	15	6	11	11	11	8
		2,466	8	17	21	26	18	24	26	24	25	28	24	23	25	23	23	18
092	男女計	1,698	3	19	17	21	15	16	22	25	26	29	30	34	16	29	28	27
東山町	男女計	1,974	7	17	18	29	21	21	23	23	27	36	34	30	34	34	26	25
		3,672	10	36	35	50	36	37	45	48	53	65	64	64	50	63	54	52

注：年齢計算是平成25年4月1日現在（学齢）。

平成24年10月1日現在

16	17	18	19	20 ～ 24	25 ～ 29	30 ～ 34	35 ～ 39	40 ～ 44	45 ～ 49	50 ～ 54	55 ～ 59	60 ～ 64	65 ～ 69	70 ～ 74	75 ～ 79	80 ～ 84	85 ～ 89	90 以 上	65 以 上	平均 年 齡
1	2	5	2	15	15	22	28	54	22	5	19	27	43	60	15	4	8	2	132	44.98
3	5	7	3	4	16	16	36	39	14	17	23	34	67	31	8	7	8	3	124	45.18
4	7	12	5	19	31	38	64	93	36	22	42	61	110	91	23	11	16	5	256	45.08
12	5	11	9	55	94	87	70	72	65	41	47	52	35	29	17	6	8	2	97	37.23
13	15	10	14	50	68	69	68	66	55	34	36	51	45	25	13	10	15	12	120	38.24
25	20	21	23	105	162	156	138	138	120	75	83	103	80	54	30	16	23	14	217	37.72
2	-	1	1	2	6	11	8	9	7	3	8	9	9	8	4	3	1	-	25	44.33
-	2	-	1	11	8	5	5	13	1	8	11	7	9	11	3	4	4	3	34	46.44
2	2	1	2	13	14	16	13	22	8	11	19	16	18	19	7	7	5	3	59	45.45
7	10	16	16	36	47	49	78	79	74	36	40	53	72	82	62	18	7	3	244	42.40
10	12	12	11	50	29	56	94	85	67	47	57	73	85	97	41	24	5	8	260	44.22
17	22	28	27	86	76	105	172	164	141	83	97	126	157	179	103	42	12	11	504	43.33
-	-	-	-	-	-	1	2	-	-	-	-	-	-	-	-	-	-	-	-	27.00
-	-	-	-	-	-	-	3	-	-	-	-	-	1	-	-	-	-	-	1	31.00
-	-	-	-	-	-	1	5	-	-	-	-	-	1	-	-	-	-	-	1	29.40
17	15	18	20	61	44	90	77	84	83	74	67	84	66	71	55	29	10	3	234	41.90
14	14	14	15	55	61	67	86	90	78	82	58	101	88	84	74	26	12	9	293	45.14
31	29	32	35	116	105	157	163	174	161	156	125	185	154	155	129	55	22	12	527	43.53
8	4	4	9	25	42	71	92	38	25	27	31	161	116	50	21	8	2	2	199	45.58
5	4	3	4	26	29	55	72	35	24	34	98	168	59	31	21	12	16	8	147	47.75
13	8	7	13	51	71	126	164	73	49	61	129	329	175	81	42	20	18	10	346	46.63
1	-	-	-	1	-	2	2	-	2	-	3	-	1	1	-	-	-	-	2	35.28
-	-	1	1	1	-	3	1	-	1	3	2	-	1	1	-	1	-	-	3	43.71
1	-	1	1	2	-	5	3	-	3	3	5	-	2	2	-	1	-	-	5	39.37
12	21	10	11	47	48	115	180	142	77	47	47	168	253	139	57	30	7	2	488	44.65
13	14	11	10	52	59	118	152	106	59	57	91	267	215	108	69	24	22	17	455	46.23
25	35	21	21	99	107	233	332	248	136	104	138	435	468	247	126	54	29	19	943	45.45
5	6	5	6	31	60	54	60	61	36	40	31	35	34	25	24	13	3	1	100	38.71
3	5	10	8	48	55	47	64	46	34	43	36	41	34	32	25	14	5	4	114	40.65
8	11	15	14	79	115	101	124	107	70	83	67	76	68	57	49	27	8	5	214	39.68
-	1	-	-	2	1	4	3	1	2	-	1	1	1	-	1	-	-	-	2	37.25
-	-	-	-	2	3	2	3	-	3	1	1	2	2	1	-	-	-	-	3	36.88
-	1	-	-	4	4	6	6	1	5	1	2	3	3	1	1	-	-	-	5	37.04
1	4	3	3	15	27	43	28	30	25	18	15	18	26	29	15	5	8	4	87	42.88
2	4	6	4	21	25	32	24	20	19	18	27	17	35	23	13	19	5	9	104	43.74
3	8	9	7	36	52	75	52	50	44	36	42	35	61	52	28	24	13	13	191	43.32
6	1	9	7	45	66	72	60	52	43	24	32	32	31	29	29	13	6	1	109	37.88
8	7	6	7	39	51	67	60	43	32	38	26	43	38	28	31	19	16	7	139	40.15
14	8	15	14	84	117	139	120	95	75	62	58	75	69	57	60	32	22	8	248	39.02
1	-	-	1	7	5	5	9	6	4	5	11	13	7	3	3	5	3	-	21	46.18
-	1	1	-	4	7	3	4	3	4	9	9	9	5	3	7	8	4	-	27	50.32
1	1	1	1	11	12	8	13	9	8	14	20	22	12	6	10	13	7	-	48	48.15
12	7	11	4	23	24	24	44	89	71	21	19	35	20	24	16	11	4	1	76	35.99
8	9	7	5	18	18	27	62	101	39	20	28	30	22	24	14	12	11	6	89	36.51
20	16	18	9	41	42	51	106	190	110	41	47	65	42	48	30	23	15	7	165	36.25
8	5	1	3	12	32	33	17	38	33	16	27	32	32	20	19	9	4	1	85	42.73
7	3	5	1	19	36	24	32	34	19	22	29	31	33	34	15	13	16	9	120	45.32
15	8	6	4	31	68	57	49	72	52	38	56	63	65	54	34	22	20	10	205	44.08
22	9	5	5	37	63	66	102	102	82	64	53	89	84	95	97	35	12	2	325	45.35
8	12	13	14	47	40	58	95	101	64	52	63	117	116	113	65	37	33	41	405	48.33
30	21	18	19	84	103	124	197	203	146	116	116	206	200	208	162	72	45	43	730	46.88
24	22	22	23	74	71	115	133	154	99	82	58	87	123	119	87	35	12	1	377	40.29
23	20	30	22	75	95	122	179	161	114	74	83	127	128	144	103	41	17	11	444	41.08
47	42	52	45	149	166	237	312	315	213	156	141	214	251	263	190	76	29	12	821	40.71

E-6 町別年齢別人口 (続き)

コード 町名	区分	総数	0	1	2	3	4	5	6	7	8	9	10	11	12	13	14	15
095 平井町	男女計	257	-	3	1	3	3	1	5	5	4	2	3	-	-	6	2	4
		239	-	2	3	1	-	3	1	2	1	2	3	3	5	-	2	4
	計	496	-	5	4	4	3	4	6	7	5	4	6	3	5	6	4	8
098 広川町	男女計	525	10	12	10	10	10	11	4	3	7	6	6	5	5	3	5	2
		478	7	11	5	5	8	8	3	4	3	4	6	6	6	3	8	4
	計	1,003	17	23	15	15	18	19	7	7	10	10	12	11	11	6	13	6
102 扶桑町	男女計	325	1	3	3	3	4	3	5	8	1	7	5	8	6	6	3	7
		299	2	1	2	3	1	3	2	4	5	5	6	1	3	5	5	6
	計	624	3	4	5	6	5	6	7	12	6	12	11	9	9	11	8	13
104 宝来町	男女計	541	2	1	6	2	4	10	2	5	3	1	3	2	5	3	7	4
		526	-	4	-	6	4	5	5	3	6	4	2	4	7	5	5	2
	計	1,067	2	5	6	8	8	15	7	8	9	5	5	6	12	8	12	6
114 水間町	男女計	13	-	-	-	-	-	-	-	-	-	-	-	-	-	-	1	-
		12	-	-	-	-	-	-	-	-	-	-	-	-	-	-	-	-
	計	25	-	-	-	-	-	-	-	-	-	-	-	-	-	-	1	-
115 御立町	男女計	317	3	1	3	4	5	3	6	3	3	4	2	3	2	7	1	2
		329	-	3	9	5	4	3	5	3	3	3	3	6	1	1	2	2
	計	646	3	4	12	9	9	6	11	6	6	7	5	9	3	8	3	4
121 宮前町	男女計	5	-	-	-	-	-	-	-	-	-	-	-	-	-	-	-	-
		11	-	-	-	-	-	-	-	-	-	-	-	1	-	1	-	-
	計	16	-	-	-	-	-	-	-	-	-	-	-	1	-	1	-	-
123 室町	男女計	221	1	2	1	3	1	-	2	2	2	1	2	2	2	1	1	3
		207	2	-	2	-	1	1	1	3	2	3	2	1	4	2	1	3
	計	428	3	2	3	3	2	1	3	5	4	4	4	3	6	3	2	6
128 森町	男女計	131	2	3	4	3	2	5	1	2	-	1	-	-	2	-	2	1
		137	3	4	1	2	2	3	-	-	1	-	2	1	2	2	2	1
	計	268	5	7	5	5	4	8	1	2	1	1	2	1	4	2	4	2
129 社町	男女計	-	-	-	-	-	-	-	-	-	-	-	-	-	-	-	-	-
		-	-	-	-	-	-	-	-	-	-	-	-	-	-	-	-	-
	計	-	-	-	-	-	-	-	-	-	-	-	-	-	-	-	-	-
130 矢並町	男女計	360	2	1	3	2	3	5	6	5	3	4	7	5	5	4	5	3
		314	1	4	2	2	3	1	1	3	2	2	3	-	1	3	1	1
	計	674	3	5	5	4	6	6	7	8	5	6	10	5	6	7	6	4
136 高上	男女計	936	4	4	14	6	6	16	10	10	11	9	13	6	9	12	9	12
		905	3	12	10	7	12	8	12	11	5	8	8	13	11	12	8	14
	計	1,841	7	16	24	13	18	24	22	21	16	17	21	19	20	24	17	26
137 美里	男女計	3,881	26	41	38	31	37	52	34	29	41	36	37	39	38	35	41	40
		3,780	25	39	39	37	34	40	37	32	39	43	36	35	43	35	34	40
	計	7,661	51	80	77	68	71	92	71	61	80	79	73	74	81	70	75	80
138 双美町	男女計	374	1	-	2	2	2	3	3	2	2	6	4	3	2	9	4	9
		378	-	-	1	-	1	2	1	3	3	8	4	3	6	7	7	5
	計	752	1	-	3	2	3	5	4	5	5	14	8	6	8	16	11	14
139 美和町	男女計	931	8	20	19	22	26	25	26	22	18	18	13	10	10	16	15	11
		1,031	5	11	26	23	17	31	27	20	16	12	12	14	9	14	12	12
	計	1,962	13	31	45	45	43	56	53	42	34	30	25	24	19	30	27	23
140 五ヶ丘	男女計	3,326	9	20	14	14	17	22	13	21	18	17	22	20	24	28	22	20
		3,398	9	12	18	9	12	13	12	14	13	16	12	21	26	22	26	23
	計	6,724	18	32	32	23	29	35	25	35	31	33	34	41	50	50	48	43
上郷地区																		
200 畝部西町	男女計	874	2	7	12	9	2	9	12	11	18	22	14	14	11	15	14	9
		936	3	4	4	9	11	7	14	9	16	5	17	11	17	10	9	6
	計	1,810	5	11	16	18	13	16	26	20	34	27	31	25	28	25	23	15

注：年齢計算は平成25年4月1日現在（学齢）。

平成24年10月1日現在

16	17	18	19	20 ~ 24	25 ~ 29	30 ~ 34	35 ~ 39	40 ~ 44	45 ~ 49	50 ~ 54	55 ~ 59	60 ~ 64	65 ~ 69	70 ~ 74	75 ~ 79	80 ~ 84	85 ~ 89	90 以 上	65 以 上	平均 年 齢
5	5	7	3	12	14	11	14	22	20	16	11	25	16	12	11	5	5	1	50	42.01
3	3	1	5	13	7	10	16	16	20	13	17	16	14	18	10	15	6	4	67	47.06
8	8	8	8	25	21	21	30	38	40	29	28	41	30	30	21	20	11	5	117	44.44
3	5	3	4	26	61	66	58	34	38	20	19	31	17	7	7	11	6	-	48	34.75
5	4	4	5	29	51	77	35	33	30	22	20	19	14	11	7	12	5	4	53	35.69
8	9	7	9	55	112	143	93	67	68	42	39	50	31	18	14	23	11	4	101	35.20
5	4	4	5	17	11	16	23	18	23	12	27	23	11	19	7	13	12	2	64	41.01
5	3	4	2	10	7	17	24	21	22	17	17	22	18	15	12	17	9	3	74	44.68
10	7	8	7	27	18	33	47	39	45	29	44	45	29	34	19	30	21	5	138	42.77
6	6	3	5	23	13	21	45	58	36	17	15	24	52	93	46	15	2	1	209	49.14
4	6	7	4	14	12	11	49	41	33	16	18	44	91	72	26	7	4	5	205	49.82
10	12	10	9	37	25	32	94	99	69	33	33	68	143	165	72	22	6	6	414	49.47
-	-	-	-	-	-	-	2	2	1	-	2	-	1	2	1	1	-	-	5	54.92
1	-	-	-	1	-	-	1	3	-	-	-	1	2	2	-	1	-	-	5	52.17
1	-	-	-	1	-	-	3	5	1	-	2	1	3	4	1	2	-	-	10	53.60
-	3	2	3	7	21	15	31	27	22	17	15	29	19	21	12	8	6	7	73	44.44
4	2	5	4	16	17	29	22	23	10	21	16	27	13	22	16	11	13	5	80	43.93
4	5	7	7	23	38	44	53	50	32	38	31	56	32	43	28	19	19	12	153	44.18
-	-	-	-	-	-	-	-	-	2	-	-	-	1	1	1	-	-	-	3	60.80
-	-	-	-	1	-	-	-	1	-	1	-	-	1	3	1	-	-	1	6	53.55
-	-	-	-	1	-	-	-	1	2	1	-	-	2	4	2	-	-	1	9	55.81
1	1	2	2	14	13	13	13	20	11	24	13	27	17	12	4	2	3	3	41	44.86
2	2	2	4	14	12	12	13	12	10	14	11	24	11	7	12	7	7	3	47	45.26
3	3	4	6	28	25	25	26	32	21	38	24	51	28	19	16	9	10	6	88	45.05
1	1	2	-	4	6	22	10	10	8	2	4	11	8	6	3	3	1	1	22	38.13
1	2	-	1	7	7	23	6	9	6	5	4	11	13	3	3	3	4	3	29	40.52
2	3	2	1	11	13	45	16	19	14	7	8	22	21	9	6	6	5	4	51	39.35
-	-	-	-	-	-	-	-	-	-	-	-	-	-	-	-	-	-	-	-	0.00
-	-	-	-	-	-	-	-	-	-	-	-	-	-	-	-	-	-	-	-	0.00
-	-	-	-	-	-	-	-	-	-	-	-	-	-	-	-	-	-	-	-	0.00
5	2	4	2	8	12	18	28	27	21	13	22	31	45	32	11	9	4	3	104	45.50
5	3	1	2	9	11	15	24	29	12	14	21	44	35	22	14	8	7	8	94	49.95
10	5	5	4	17	23	33	52	56	33	27	43	75	80	54	25	17	11	11	198	47.57
13	10	7	17	45	58	68	67	91	86	48	40	61	65	57	34	12	4	2	174	40.90
8	10	14	8	47	53	55	66	89	60	30	42	77	69	48	38	19	10	8	192	42.10
21	20	21	25	92	111	123	133	180	146	78	82	138	134	105	72	31	14	10	366	41.49
39	37	45	25	206	271	297	387	306	248	202	180	357	301	198	114	57	11	5	686	41.11
45	41	40	41	200	224	284	313	288	221	194	238	378	258	181	116	63	45	22	685	41.92
84	78	85	66	406	495	581	700	594	469	396	418	735	559	379	230	120	56	27	1,371	41.51
1	3	3	1	7	2	10	22	40	34	8	10	11	19	91	51	6	1	-	168	51.62
3	4	4	2	5	6	9	27	37	23	6	11	13	75	77	17	4	3	1	177	51.02
4	7	7	3	12	8	19	49	77	57	14	21	24	94	168	68	10	4	1	345	51.32
14	12	11	8	34	48	91	88	71	40	19	20	37	41	62	31	15	9	1	159	34.25
8	7	9	9	38	60	94	93	74	47	24	40	55	52	72	38	26	9	15	212	38.31
22	19	20	17	72	108	185	181	145	87	43	60	92	93	134	69	41	18	16	371	36.38
30	26	38	38	359	371	145	91	114	120	322	584	442	148	65	55	47	23	7	345	43.26
28	16	34	33	363	394	148	102	130	183	587	511	238	90	68	76	68	44	27	373	43.72
58	42	72	71	722	765	293	193	244	303	909	1,095	680	238	133	131	115	67	34	718	43.49
15	11	15	14	51	38	47	64	79	51	46	29	46	66	54	38	18	8	3	187	39.85
17	11	8	9	57	49	43	71	80	58	49	40	67	70	59	39	35	11	11	225	43.23
32	22	23	23	108	87	90	135	159	109	95	69	113	136	113	77	53	19	14	412	41.60

E-6 町別年齢別人口 (続き)

コード 町名	区分	総数	0	1	2	3	4	5	6	7	8	9	10	11	12	13	14	15
201 畷部東町	男	1,211	1	9	16	12	8	15	11	21	17	14	12	12	14	17	9	14
	女	1,202	5	14	12	5	16	11	11	10	12	10	13	9	13	16	11	14
	計	2,413	6	23	28	17	24	26	22	31	29	24	25	21	27	33	20	28
202 永覚町	男	735	5	8	8	7	6	9	19	8	9	16	4	11	8	9	5	10
	女	631	-	5	6	11	8	11	8	9	12	3	11	12	9	4	10	3
	計	1,366	5	13	14	18	14	20	27	17	21	19	15	23	17	13	15	13
203 永覚新町	男	2,324	36	46	32	42	32	27	26	17	21	13	18	19	17	7	10	13
	女	1,926	25	50	45	36	28	23	17	21	15	14	16	17	14	18	16	13
	計	4,250	61	96	77	78	60	50	43	38	36	27	34	36	31	25	26	26
204 鴛鴨町	男	2,251	9	17	22	25	23	22	20	18	21	19	25	22	33	26	18	16
	女	2,048	15	18	19	22	20	25	13	17	15	18	24	20	24	28	19	20
	計	4,299	24	35	41	47	43	47	33	35	36	37	49	42	57	54	37	36
205 和会町	男	1,372	6	8	16	17	8	15	16	16	16	17	18	17	20	16	16	17
	女	1,257	5	9	10	13	12	13	12	13	20	16	8	19	12	11	14	13
	計	2,629	11	17	26	30	20	28	28	29	36	33	26	36	32	27	30	30
206 上郷町	男	1,954	6	26	33	19	21	23	17	13	20	15	16	21	20	17	24	21
	女	1,807	15	26	20	15	12	17	10	21	20	18	18	19	17	23	17	18
	計	3,761	21	52	53	34	33	40	27	34	40	33	34	40	37	40	41	39
207 幸町	男	397	-	4	7	5	7	4	6	11	7	4	4	3	4	3	3	5
	女	383	2	5	9	4	11	3	9	4	4	3	6	1	4	4	4	4
	計	780	2	9	16	9	18	7	15	15	11	7	10	4	8	7	7	9
208 大成町	男	134	3	1	3	3	2	1	2	1	2	2	2	1	1	-	1	-
	女	113	-	1	1	-	3	-	1	3	2	-	1	-	1	-	3	-
	計	247	3	2	4	3	5	1	3	4	4	2	3	1	2	-	4	-
209 渡刈町	男	849	2	5	4	7	9	9	12	4	10	8	12	9	8	9	8	6
	女	882	2	5	9	5	12	9	14	10	14	12	10	9	11	8	8	10
	計	1,731	4	10	13	12	21	18	26	14	24	20	22	18	19	17	16	16
210 配津町	男	533	2	5	4	15	8	2	10	6	10	4	7	6	7	9	4	8
	女	533	1	5	10	6	10	11	7	9	3	12	12	11	6	3	5	5
	計	1,066	3	10	14	21	18	13	17	15	13	16	19	17	13	12	9	13
211 広美町	男	317	2	3	3	1	3	2	3	5	5	2	2	7	3	3	3	2
	女	302	2	3	3	4	3	3	4	3	4	2	2	3	2	6	1	4
	計	619	4	6	6	5	6	5	7	8	9	4	4	10	5	9	4	6
212 福受町	男	433	-	1	7	4	9	2	6	5	8	8	8	4	4	1	6	5
	女	380	1	8	4	4	3	3	2	1	4	6	4	4	3	4	6	1
	計	813	1	9	11	8	12	5	8	6	12	14	12	8	7	5	12	6
213 豊栄町	男	2,249	18	23	27	22	18	24	19	22	16	17	19	20	16	21	20	31
	女	2,086	13	21	21	32	22	16	12	15	14	34	17	26	23	19	29	22
	計	4,335	31	44	48	54	40	40	31	37	30	51	36	46	39	40	49	53
214 榊塚西町	男	1,624	9	20	15	20	22	16	14	15	15	21	15	21	15	12	14	9
	女	1,626	7	19	16	20	18	8	28	17	19	17	17	17	14	10	20	19
	計	3,250	16	39	31	40	40	24	42	32	34	38	32	38	29	22	34	28
215 榊塚東町	男	281	-	2	1	5	2	3	2	2	2	2	-	4	-	3	5	-
	女	284	1	-	2	5	2	3	3	1	2	4	5	4	2	2	2	2
	計	565	1	2	3	10	4	6	5	3	4	6	5	8	2	5	7	2
高岡地区																		
300 生駒町	男	683	2	5	2	3	5	2	9	5	10	6	7	6	5	8	11	9
	女	610	-	3	9	5	8	4	5	6	9	4	8	3	2	11	11	12
	計	1,293	2	8	11	8	13	6	14	11	19	10	15	9	7	19	22	21
301 大島町	男	1,229	7	12	11	14	12	20	7	8	10	9	14	15	18	13	18	16
	女	1,121	4	15	8	18	9	10	11	8	6	6	17	13	13	21	22	21
	計	2,350	11	27	19	32	21	30	18	16	16	15	31	28	31	34	40	37

注：年齢計算は平成25年4月1日現在（学齢）。

16	17	18	19	20 ～ 24	25 ～ 29	30 ～ 34	35 ～ 39	40 ～ 44	45 ～ 49	50 ～ 54	55 ～ 59	60 ～ 64	65 ～ 69	70 ～ 74	75 ～ 79	80 ～ 84	85 ～ 89	90 以 上	65 以 上	平均 年齢
14	5	16	13	53	40	67	85	110	73	58	49	84	107	111	68	34	16	6	342	44.68
13	10	14	12	45	38	56	84	101	68	55	58	103	154	79	50	44	25	11	363	46.46
27	15	30	25	98	78	123	169	211	141	113	107	187	261	190	118	78	41	17	705	45.57
5	12	4	14	37	45	57	63	74	54	49	38	43	30	28	13	18	8	1	98	38.41
1	9	4	4	30	35	53	49	63	43	36	35	30	24	31	24	16	14	8	117	40.78
6	21	8	18	67	80	110	112	137	97	85	73	73	54	59	37	34	22	9	215	39.51
13	16	11	13	103	433	356	239	172	97	83	55	109	111	72	38	14	6	7	248	34.83
9	14	17	15	90	206	287	196	130	83	62	70	117	96	47	40	35	22	22	262	36.71
22	30	28	28	193	639	643	435	302	180	145	125	226	207	119	78	49	28	29	510	35.68
27	23	27	21	94	130	172	234	183	123	111	103	194	205	138	70	35	20	5	473	42.37
27	20	20	12	96	104	140	157	166	97	99	107	238	181	101	64	47	28	27	448	43.80
54	43	47	33	190	234	312	391	349	220	210	210	432	386	239	134	82	48	32	921	43.05
12	10	14	28	101	89	81	94	112	104	77	67	81	87	80	45	34	14	3	263	40.49
16	12	14	18	71	57	76	96	101	82	63	65	84	98	69	51	31	29	24	302	43.56
28	22	28	46	172	146	157	190	213	186	140	132	165	185	149	96	65	43	27	565	41.96
15	25	25	25	110	137	183	171	176	129	109	100	126	122	84	52	31	17	5	311	39.63
13	24	18	12	86	151	125	153	141	113	89	98	142	119	86	52	55	22	22	356	41.98
28	49	43	37	196	288	308	324	317	242	198	198	268	241	170	104	86	39	27	667	40.76
8	2	8	2	16	15	21	37	43	33	18	9	30	22	30	15	7	3	1	78	40.62
2	3	3	6	18	16	21	32	29	22	25	15	28	29	25	14	7	7	4	86	41.72
10	5	11	8	34	31	42	69	72	55	43	24	58	51	55	29	14	10	5	164	41.16
1	-	-	1	3	23	13	15	13	8	5	8	5	2	2	4	4	2	-	14	36.22
2	1	-	-	8	16	7	14	8	4	4	6	6	2	7	6	2	3	1	21	40.69
3	1	-	1	11	39	20	29	21	12	9	14	11	4	9	10	6	5	1	35	38.26
10	12	4	7	55	46	58	66	78	53	61	42	60	56	38	35	25	16	5	175	43.00
1	11	5	14	72	58	39	69	61	45	44	46	65	42	54	41	38	22	7	204	42.89
11	23	9	21	127	104	97	135	139	98	105	88	125	98	92	76	63	38	12	379	42.94
3	7	2	6	26	17	38	54	51	36	28	25	37	29	22	25	11	6	3	96	40.38
7	6	3	7	19	29	38	40	44	29	17	34	34	29	30	24	12	12	3	110	40.47
10	13	5	13	45	46	76	94	95	65	45	59	71	58	52	49	23	18	6	206	40.43
2	1	2	1	23	19	11	21	33	20	15	24	16	21	26	16	11	6	-	80	44.18
2	3	5	3	8	13	13	24	23	15	17	17	21	29	23	17	6	10	4	89	45.99
4	4	7	4	31	32	24	45	56	35	32	41	37	50	49	33	17	16	4	169	45.07
5	5	3	2	20	44	44	35	36	21	18	24	34	31	18	10	2	3	-	64	38.53
2	4	4	5	33	17	23	32	31	26	22	23	34	15	18	11	7	11	4	66	42.01
7	9	7	7	53	61	67	67	67	47	40	47	68	46	36	21	9	14	4	130	40.15
18	21	23	29	152	198	233	174	161	172	142	96	131	123	107	65	41	20	10	366	39.84
21	21	25	26	157	153	149	176	155	140	92	101	119	139	96	69	51	34	26	415	40.83
39	42	48	55	309	351	382	350	316	312	234	197	250	262	203	134	92	54	36	781	40.31
11	18	22	15	87	101	122	164	128	97	81	104	144	137	69	35	18	12	6	277	41.01
18	22	16	16	94	100	133	134	104	97	97	105	163	103	58	34	23	26	17	261	41.07
29	40	38	31	181	201	255	298	232	194	178	209	307	240	127	69	41	38	23	538	41.04
3	1	1	5	11	17	24	20	30	18	16	13	21	23	19	19	3	3	1	68	44.80
3	4	2	3	13	25	11	26	15	19	10	18	18	24	14	18	8	8	5	77	45.06
6	5	3	8	24	42	35	46	45	37	26	31	39	47	33	37	11	11	6	145	44.93
5	11	9	10	52	53	47	42	63	62	62	52	44	25	28	13	8	1	1	76	39.63
5	10	5	6	46	33	28	43	43	69	60	35	34	37	27	14	12	-	3	93	40.57
10	21	14	16	98	86	75	85	106	131	122	87	78	62	55	27	20	1	4	169	40.07
22	17	17	17	71	66	87	89	110	112	70	74	105	72	44	28	12	9	3	168	39.74
16	21	16	20	61	70	71	71	98	100	54	61	91	64	45	23	14	12	11	169	39.63
38	38	33	37	132	136	158	160	208	212	124	135	196	136	89	51	26	21	14	337	39.68

E-6 町別年齢別人口 (続き)

コード 町名	区分	総数	0	1	2	3	4	5	6	7	8	9	10	11	12	13	14	15
302 大林町	男女計	6,021	24	37	39	40	49	35	34	34	32	26	36	30	46	46	33	36
	男	3,441	16	44	40	38	43	33	36	32	40	34	29	35	33	37	37	37
	女	9,462	40	81	79	78	92	68	70	66	72	60	65	65	79	83	70	73
303 上丘町	男女計	381	2	5	6	3	9	6	3	2	6	2	3	3	4	3	8	3
	男	352	1	5	6	3	4	4	5	5	1	2	1	4	5	4	3	2
	女	733	3	10	12	6	13	10	8	7	7	4	4	7	9	7	11	5
304 駒新町	男女計	481	2	-	3	5	6	4	5	4	5	7	6	5	6	2	5	6
	男	465	-	3	1	3	4	1	3	7	4	6	1	9	7	11	8	10
	女	946	2	3	4	8	10	5	8	11	9	13	7	14	13	13	13	16
305 駒場町	男女計	1,333	3	16	17	14	13	18	15	11	20	15	10	24	15	9	8	20
	男	1,288	7	8	12	8	16	13	19	15	11	19	19	21	9	15	16	10
	女	2,621	10	24	29	22	29	31	34	26	31	34	29	45	24	24	24	30
306 住吉町	男女計	1,255	8	6	10	6	11	6	14	17	15	16	16	14	16	14	17	14
	男	1,211	5	10	18	9	7	14	12	12	22	11	14	12	18	15	17	13
	女	2,466	13	16	28	15	18	20	26	29	37	27	30	26	34	29	34	27
307 高岡町	男女計	710	3	9	8	5	5	6	9	7	8	12	6	8	4	11	11	4
	男	671	6	9	8	10	8	6	5	7	3	10	8	7	10	6	9	3
	女	1,381	9	18	16	15	13	12	14	14	11	22	14	15	14	17	20	7
308 高丘新町	男女計	430	1	1	3	2	2	5	5	4	2	2	-	5	7	4	-	6
	男	273	1	2	1	5	4	1	2	-	1	4	2	2	1	2	7	3
	女	703	2	3	4	7	6	6	7	4	3	6	2	7	8	6	7	9
309 高岡本町	男女計	738	7	15	14	7	9	12	8	4	11	7	11	9	9	9	5	7
	男	618	5	9	12	7	12	5	3	10	9	5	8	8	7	3	10	5
	女	1,356	12	24	26	14	21	17	11	14	20	12	19	17	16	12	15	12
310 高美町	男女計	841	6	7	12	13	12	10	9	4	9	8	7	7	7	11	8	7
	男	852	5	4	9	13	16	8	6	7	10	10	4	8	11	8	6	6
	女	1,693	11	11	21	26	28	18	15	11	19	18	11	15	18	19	14	13
311 宝町	男女計	541	1	7	5	6	8	8	2	10	6	8	7	8	11	9	9	5
	男	509	1	6	5	7	6	3	6	10	4	7	7	3	2	10	4	9
	女	1,050	2	13	10	13	14	11	8	20	10	15	14	11	13	19	13	14
312 竹町	男女計	561	3	4	4	8	6	6	3	8	8	12	7	4	2	5	3	5
	男	540	4	2	7	8	7	6	8	8	3	6	12	5	9	7	5	3
	女	1,101	7	6	11	16	13	12	11	16	11	18	19	9	11	12	8	8
313 竹元町	男女計	1,445	11	16	11	13	17	19	13	13	16	18	21	18	17	27	13	19
	男	1,296	4	15	14	10	9	12	16	15	22	15	15	18	13	14	15	19
	女	2,741	15	31	25	23	26	31	29	28	38	33	36	36	30	41	28	38
314 堤町	男女計	1,278	5	12	10	9	12	18	16	17	16	20	25	19	19	17	21	7
	男	1,263	5	9	10	14	12	15	14	14	20	23	22	17	15	19	14	15
	女	2,541	10	21	20	23	24	33	30	31	36	43	47	36	34	36	35	22
315 堤本町	男女計	227	3	3	2	1	3	-	3	3	2	4	2	1	2	1	5	-
	男	216	1	1	1	2	4	2	5	4	3	-	5	3	1	1	4	2
	女	443	4	4	3	3	7	2	8	7	5	4	7	4	3	2	9	2
316 中町	男女計	926	8	12	10	6	9	5	6	7	11	8	5	5	12	11	8	14
	男	895	7	9	5	10	9	9	9	9	9	9	9	5	11	7	8	8
	女	1,821	15	21	15	16	18	14	15	16	20	17	10	16	19	19	16	22
317 中田町	男女計	1,000	2	5	7	10	7	6	9	5	8	10	15	10	19	14	15	14
	男	943	5	8	9	11	12	8	5	10	16	7	10	5	11	13	12	19
	女	1,943	7	13	16	21	19	14	14	15	24	17	25	15	30	27	27	33
318 中根町	男女計	1,661	8	15	22	22	19	17	18	18	13	18	9	11	19	9	20	18
	男	1,582	11	20	13	15	18	18	21	17	21	16	20	17	15	16	10	16
	女	3,243	19	35	35	37	37	35	39	35	34	34	29	28	34	25	30	34
319 西岡町	男女計	3,077	25	39	41	34	32	22	20	16	22	10	19	24	17	16	22	7
	男	1,567	19	45	35	27	29	32	16	16	25	14	9	11	14	14	19	10
	女	4,644	44	84	76	61	61	54	36	32	47	24	28	35	31	30	41	17

注：年齢計算は平成25年4月1日現在（学齢）。

16	17	18	19	20 ～ 24	25 ～ 29	30 ～ 34	35 ～ 39	40 ～ 44	45 ～ 49	50 ～ 54	55 ～ 59	60 ～ 64	65 ～ 69	70 ～ 74	75 ～ 79	80 ～ 84	85 ～ 89	90 以 上	65 以 上	平均 年 齡
39	43	37	339	1,142	937	573	403	340	308	247	259	338	211	102	61	40	17	8	439	34.06
47	20	47	31	208	326	283	278	245	226	215	278	261	140	95	70	44	39	24	412	39.04
86	63	84	370	1,350	1,263	856	681	585	534	462	537	599	351	197	131	84	56	32	851	35.87
4	3	2	4	11	20	34	42	42	16	13	20	27	39	17	9	6	3	1	75	40.75
2	6	3	1	11	24	28	24	25	12	12	22	40	32	17	8	11	11	8	87	44.97
6	9	5	5	22	44	62	66	67	28	25	42	67	71	34	17	17	14	9	162	42.78
3	6	3	9	29	32	22	41	46	36	27	18	34	34	31	18	12	7	2	104	42.66
3	4	1	5	15	21	20	42	43	24	16	29	42	38	31	19	12	13	9	122	45.84
6	10	4	14	44	53	42	83	89	60	43	47	76	72	62	37	24	20	11	226	44.22
12	13	7	12	52	69	93	123	119	79	67	65	99	85	94	59	35	15	7	295	42.70
6	15	15	17	48	49	73	107	109	53	74	74	102	87	79	67	49	32	14	328	44.70
18	28	22	29	100	118	166	230	228	132	141	139	201	172	173	126	84	47	21	623	43.68
18	9	15	10	52	84	95	121	121	84	51	58	101	102	57	32	26	11	8	236	41.46
17	7	17	15	46	79	80	96	101	73	56	69	106	89	52	30	35	19	15	240	42.10
35	16	32	25	98	163	175	217	222	157	107	127	207	191	109	62	61	30	23	476	41.78
6	4	7	11	42	49	56	66	64	39	43	40	54	35	35	20	16	3	4	113	40.40
11	9	7	4	29	55	42	50	56	34	38	46	40	39	38	18	15	16	9	135	41.52
17	13	14	15	71	104	98	116	120	73	81	86	94	74	73	38	31	19	13	248	40.94
4	2	2	9	78	87	27	24	28	20	12	12	20	23	14	10	4	4	1	56	35.50
4	2	2	3	12	18	15	24	18	14	19	16	22	22	16	10	11	6	1	66	44.87
8	4	4	12	90	105	42	48	46	34	31	28	42	45	30	20	15	10	2	122	39.14
9	9	7	7	52	65	66	68	50	55	28	28	48	23	30	34	8	5	2	102	37.09
8	9	8	4	29	47	51	50	41	37	30	32	37	37	31	24	10	8	7	117	39.79
17	18	15	11	81	112	117	118	91	92	58	60	85	60	61	58	18	13	9	219	38.32
7	8	8	13	49	55	50	49	63	56	46	41	44	43	63	59	30	15	5	215	43.45
4	5	14	4	35	39	53	59	59	49	49	30	59	64	67	55	32	22	22	262	46.68
11	13	22	17	84	94	103	108	122	105	95	71	103	107	130	114	62	37	27	477	45.08
4	3	4	4	15	39	28	55	57	43	24	23	24	36	40	21	8	2	1	108	40.34
8	3	3	4	16	26	38	38	49	27	22	20	40	43	30	24	12	10	6	125	43.51
12	6	7	8	31	65	66	93	106	70	46	43	64	79	70	45	20	12	7	233	41.88
6	4	7	7	24	29	42	61	67	35	24	24	20	40	44	21	11	5	2	123	41.58
6	4	8	4	17	32	38	52	47	29	30	17	33	51	28	20	10	6	8	123	41.64
12	8	15	11	41	61	80	113	114	64	54	41	53	91	72	41	21	11	10	246	41.61
18	17	17	12	81	86	104	135	140	89	76	84	96	113	49	33	23	8	2	228	39.37
8	12	11	7	72	58	90	103	116	78	89	62	127	77	38	50	40	25	7	237	42.29
26	29	28	19	153	144	194	238	256	167	165	146	223	190	87	83	63	33	9	465	40.75
20	19	16	14	51	60	83	106	131	72	66	56	91	88	74	44	24	15	5	250	40.70
17	16	12	14	61	54	66	109	113	63	59	54	88	90	73	49	41	24	22	299	42.58
37	35	28	28	112	114	149	215	244	135	125	110	179	178	147	93	65	39	27	549	41.63
4	2	2	3	13	13	12	24	16	18	17	12	20	9	10	10	4	2	1	36	41.18
2	2	4	7	12	11	11	14	16	18	11	15	9	16	13	6	6	4	-	45	40.87
6	4	6	10	25	24	23	38	32	36	28	27	29	25	23	16	10	6	1	81	41.03
5	6	8	8	51	68	67	83	81	72	70	40	65	55	53	30	18	6	3	165	41.63
4	11	11	11	75	85	58	65	73	47	49	48	63	67	33	26	21	8	8	163	40.64
9	17	19	19	126	153	125	148	154	119	119	88	128	122	86	56	39	14	11	328	41.14
12	14	10	15	57	59	46	71	85	108	72	59	56	65	54	35	16	8	2	180	41.64
15	15	12	10	54	36	45	66	85	79	55	47	65	68	45	35	29	13	8	198	42.37
27	29	22	25	111	95	91	137	170	187	127	106	121	133	99	70	45	21	10	378	41.99
14	19	12	17	54	109	149	162	146	100	76	72	102	149	118	58	30	16	2	373	42.16
14	17	6	19	86	96	116	121	128	75	62	91	135	126	84	49	45	25	23	352	42.66
28	36	18	36	140	205	265	283	274	175	138	163	237	275	202	107	75	41	25	725	42.40
15	10	8	113	708	490	366	241	206	125	93	80	88	76	34	23	26	7	2	168	31.18
15	21	12	10	100	174	186	142	114	70	65	70	87	59	26	33	27	13	8	166	34.69
30	31	20	123	808	664	552	383	320	195	158	150	175	135	60	56	53	20	10	334	32.36

E-6 町別年齢別人口 (続き)

コード 町名	区分	総数	0	1	2	3	4	5	6	7	8	9	10	11	12	13	14	15
320 西田町	男女計	131	1	1	1	-	3	1	2	1	-	1	1	1	3	1	4	1
	男女計	118	1	3	3	1	1	2	1	2	-	1	1	2	1	2	-	1
	男女計	249	2	4	4	1	4	3	3	3	-	2	2	3	4	3	4	2
321 花園町	男女計	4,176	15	39	32	40	38	45	38	42	39	34	45	38	40	35	50	34
	男女計	3,825	18	32	39	42	37	43	29	35	34	33	36	33	32	36	23	41
	男女計	8,001	33	71	71	82	75	88	67	77	73	67	81	71	72	71	73	75
322 広田町	男女計	722	4	3	3	4	9	5	11	6	14	4	5	9	9	10	7	12
	男女計	662	-	7	6	8	5	9	4	8	5	10	3	3	7	4	7	4
	男女計	1,384	4	10	9	12	14	14	15	14	19	14	8	12	16	14	14	16
323 本町	男女計	492	3	4	6	5	5	2	2	5	2	5	5	4	1	4	3	8
	男女計	420	-	2	3	7	1	5	3	5	2	8	4	3	9	6	6	3
	男女計	912	3	6	9	12	6	7	5	10	4	13	9	7	10	10	9	11
324 本田町	男女計	436	4	1	9	7	3	5	6	3	3	8	7	8	6	5	9	7
	男女計	377	2	4	4	4	5	7	6	5	6	4	4	5	5	8	3	5
	男女計	813	6	5	13	11	8	12	12	8	9	12	11	13	11	13	12	12
325 前林町	男女計	1,044	6	16	13	8	11	8	3	11	6	8	7	11	10	9	8	16
	男女計	848	2	8	10	3	9	4	8	8	6	12	10	8	9	9	10	9
	男女計	1,892	8	24	23	11	20	12	11	19	12	20	17	19	19	18	18	25
326 御幸本町	男女計	2,138	8	9	14	15	10	12	10	16	14	10	12	13	16	19	6	23
	男女計	1,350	4	9	13	9	14	16	8	15	10	14	12	12	14	10	13	13
	男女計	3,488	12	18	27	24	24	28	18	31	24	24	24	25	30	29	19	36
327 吉原町	男女計	1,563	6	17	12	13	18	17	14	15	16	12	20	19	22	9	13	15
	男女計	1,453	6	14	12	13	14	12	19	17	16	21	18	14	15	13	19	13
	男女計	3,016	12	31	24	26	32	29	33	32	32	33	38	33	37	22	32	28
328 竜神町	男女計	877	3	6	8	11	10	15	3	6	9	7	6	7	9	6	2	8
	男女計	790	6	12	10	4	5	13	8	10	12	4	8	11	4	8	6	3
	男女計	1,667	9	18	18	15	15	28	11	16	21	11	14	18	13	14	8	11
329 若林西町	男女計	1,940	8	25	19	20	24	23	24	22	19	22	28	33	27	26	24	18
	男女計	1,819	7	15	19	18	17	21	16	23	17	16	22	21	29	20	24	21
	男女計	3,759	15	40	38	38	41	44	40	45	36	38	50	54	56	46	48	39
330 若林東町	男女計	5,206	29	47	50	54	73	47	67	47	58	56	61	67	43	57	55	62
	男女計	4,736	24	42	46	52	42	58	53	63	48	52	49	38	57	50	51	54
	男女計	9,942	53	89	96	106	115	105	120	110	106	108	110	105	100	107	106	116
猿投地区																		
400 青木町	男女計	2,343	8	24	16	17	13	30	18	25	28	20	15	16	28	21	27	31
	男女計	2,262	8	21	15	20	22	17	18	19	27	21	25	27	22	25	23	29
	男女計	4,605	16	45	31	37	35	47	36	44	55	41	40	43	50	46	50	60
401 荒井町	男女計	681	3	7	6	7	4	6	4	7	4	7	3	3	3	5	8	8
	男女計	671	1	9	12	8	10	4	6	5	2	4	6	4	2	2	6	5
	男女計	1,352	4	16	18	15	14	10	10	12	6	11	9	7	5	7	14	13
402 井上町	男女計	3,220	14	35	32	26	26	39	36	29	28	33	31	42	37	40	43	31
	男女計	3,135	11	32	38	32	38	36	35	33	29	37	37	33	31	41	29	32
	男女計	6,355	25	67	70	58	64	75	71	62	57	70	68	75	68	81	72	63
403 上原町	男女計	1,074	3	9	4	9	10	11	11	15	9	15	14	20	16	9	13	10
	男女計	958	2	11	12	8	10	10	7	10	8	3	9	8	10	8	16	13
	男女計	2,032	5	20	16	17	20	21	18	25	17	18	23	28	26	17	29	23
404 乙部町	男女計	164	-	-	2	-	2	-	-	-	1	-	1	4	-	2	1	1
	男女計	146	-	3	-	2	2	1	-	1	1	1	-	1	-	1	-	1
	男女計	310	-	3	2	2	4	1	-	1	2	1	1	5	-	3	1	2
405 加納町	男女計	416	2	5	1	1	5	2	4	4	6	5	6	6	6	8	4	6
	男女計	441	-	2	1	3	-	4	5	1	4	2	4	4	10	4	7	2
	男女計	857	2	7	2	4	5	6	9	5	10	7	10	10	16	12	11	8

注：年齢計算は平成25年4月1日現在（学齢）。

平成24年10月1日現在

16	17	18	19	20 ～ 24	25 ～ 29	30 ～ 34	35 ～ 39	40 ～ 44	45 ～ 49	50 ～ 54	55 ～ 59	60 ～ 64	65 ～ 69	70 ～ 74	75 ～ 79	80 ～ 84	85 ～ 89	90 以 上	65 以 上	平 均 年 齢	
	1	1	1	6	4	11	10	9	9	11	6	14	10	3	4	7	1	-	25	43.07	
	4	-	-	3	6	10	4	9	9	7	9	9	7	5	4	6	4	-	26	43.11	
	5	1	1	9	10	21	14	18	18	18	15	23	17	8	8	13	5	-	51	43.09	
	39	30	43	42	231	281	286	362	333	286	235	245	361	324	216	134	70	39	15	798	42.35
	44	31	41	33	217	244	244	294	248	236	231	267	375	283	187	128	97	44	38	777	43.48
	83	61	84	75	448	525	530	656	581	522	466	512	736	607	403	262	167	83	53	1,575	42.89
	6	5	9	8	32	42	53	62	53	50	41	27	51	42	63	35	21	5	2	168	43.17
	9	6	6	7	35	29	49	49	51	30	32	34	50	63	59	29	20	8	6	185	45.25
	15	11	15	15	67	71	102	111	104	80	73	61	101	105	122	64	41	13	8	353	44.16
	3	5	3	2	32	67	28	44	40	23	27	27	42	23	25	18	8	7	4	85	41.40
	7	4	3	4	17	24	18	39	34	21	18	24	31	28	21	14	16	18	12	109	45.38
	10	9	6	6	49	91	46	83	74	44	45	51	73	51	46	32	24	25	16	194	43.23
	4	3	6	8	24	25	38	42	48	32	21	17	19	27	18	7	3	3	-	58	36.62
	8	-	5	3	18	24	38	31	37	18	22	11	31	22	10	6	2	8	6	54	38.47
	12	3	11	11	42	49	76	73	85	50	43	28	50	49	28	13	5	11	6	112	37.47
	10	3	12	5	163	127	69	60	64	53	39	44	52	54	55	45	24	12	2	192	38.57
	11	10	7	7	57	68	43	53	73	44	38	45	47	68	57	39	31	17	8	220	43.77
	21	13	19	12	220	195	112	113	137	97	77	89	99	122	112	84	55	29	10	412	40.90
	99	116	98	58	236	256	155	121	137	127	100	106	125	71	54	34	14	17	7	197	34.97
	18	12	19	16	81	88	84	98	122	89	87	107	97	78	51	37	31	31	18	246	42.77
	117	128	117	74	317	344	239	219	259	216	187	213	222	149	105	71	45	48	25	443	37.99
	14	17	16	11	78	96	110	146	140	107	84	76	111	127	78	50	38	18	8	319	42.23
	12	14	12	15	61	94	108	115	106	75	75	84	133	116	72	56	40	13	16	313	42.97
	26	31	28	26	139	190	218	261	246	182	159	160	244	243	150	106	78	31	24	632	42.59
	7	3	6	8	56	66	73	84	78	50	47	52	72	66	34	33	17	7	2	159	42.00
	4	3	5	10	48	54	73	60	50	45	32	46	77	54	43	32	12	9	9	159	42.26
	11	6	11	18	104	120	146	144	128	95	79	98	149	120	77	65	29	16	11	318	42.12
	26	16	14	18	97	105	131	163	212	144	118	108	106	105	89	64	35	21	6	320	39.96
	18	16	21	15	84	104	121	164	176	113	107	88	120	114	87	61	51	32	21	366	42.13
	44	32	35	33	181	209	252	327	388	257	225	196	226	219	176	125	86	53	27	686	41.01
	42	67	48	50	413	341	428	453	415	341	250	193	386	362	267	158	73	32	14	906	39.64
	51	37	54	39	270	295	335	372	377	310	228	260	411	332	254	143	84	57	48	918	41.80
	93	104	102	89	683	636	763	825	792	651	478	453	797	694	521	301	157	89	62	1,824	40.67
	22	20	17	25	96	148	173	192	224	141	127	107	157	199	190	101	47	15	5	557	43.43
	26	18	16	16	113	123	147	174	177	134	106	120	194	212	158	90	52	33	14	559	44.25
	48	38	33	41	209	271	320	366	401	275	233	227	351	411	348	191	99	48	19	1,116	43.83
	6	5	7	2	55	58	54	53	51	35	54	55	41	35	38	21	15	8	3	120	42.02
	7	4	3	7	43	47	57	58	36	52	43	50	41	45	34	27	16	10	5	137	43.01
	13	9	10	9	98	105	111	111	87	87	97	105	82	80	72	48	31	18	8	257	42.51
	34	28	33	28	176	215	234	285	289	215	181	147	223	221	185	114	59	20	11	610	41.06
	32	37	34	29	142	167	196	258	257	180	168	182	264	221	167	117	75	49	36	665	42.80
	66	65	67	57	318	382	430	543	546	395	349	329	487	442	352	231	134	69	47	1,275	41.92
	12	11	11	20	63	84	71	78	99	94	47	45	60	74	71	26	17	10	3	201	40.29
	8	20	10	14	45	40	71	76	81	79	45	47	60	82	62	27	22	14	10	217	42.89
	20	31	21	34	108	124	142	154	180	173	92	92	120	156	133	53	39	24	13	418	41.52
	-	-	1	4	37	11	6	9	10	3	10	11	13	13	1	6	8	5	2	35	42.94
	-	2	1	1	12	9	8	6	6	3	17	13	11	8	6	12	5	9	3	43	49.35
	-	2	2	5	49	20	14	15	16	6	27	24	24	21	7	18	13	14	5	78	45.96
	6	4	3	4	13	17	21	24	30	25	30	34	35	35	28	16	11	7	2	99	44.75
	5	7	7	3	22	21	16	27	33	31	29	29	37	39	23	18	24	11	6	121	47.35
	11	11	10	7	35	38	37	51	63	56	59	63	72	74	51	34	35	18	8	220	46.09

E-6 町別年齢別人口 (続き)

コード 町名	区分	総数	0	1	2	3	4	5	6	7	8	9	10	11	12	13	14	15
406 亀首町	男女計	1,527	6	12	14	10	14	11	11	10	11	12	9	5	6	10	8	5
	男女計	1,404	5	9	6	15	14	10	9	11	10	9	13	10	9	3	14	7
	男女計	2,931	11	21	20	25	28	21	20	21	21	21	22	15	15	13	22	12
407 越戸町	男女計	1,364	7	19	18	15	20	17	16	19	24	18	21	12	24	12	13	9
	男女計	1,321	11	12	13	14	23	14	23	22	13	18	20	13	14	9	12	12
	男女計	2,685	18	31	31	29	43	31	39	41	37	36	41	25	38	21	25	21
408 猿投町	男女計	363	3	1	4	3	6	4	7	1	3	5	-	8	4	3	11	6
	男女計	404	-	2	3	1	8	4	5	9	7	4	3	6	6	3	5	2
	男女計	767	3	3	7	4	14	8	12	10	10	9	3	14	10	6	16	8
409 四郷町	男女計	2,287	8	18	23	20	30	18	23	31	18	23	26	14	32	25	20	20
	男女計	2,150	11	25	20	26	26	22	17	21	13	21	17	19	22	24	16	21
	男女計	4,437	19	43	43	46	56	40	40	52	31	44	43	33	54	49	36	41
410 枝下町	男女計	140	-	2	5	5	2	2	-	3	4	2	1	2	-	1	2	2
	男女計	133	-	2	2	2	-	4	1	2	1	2	-	1	2	1	3	1
	男女計	273	-	4	7	7	2	6	1	5	5	4	1	3	2	2	5	3
411 高町	男女計	380	2	5	1	2	2	5	2	3	5	2	3	2	7	2	2	7
	男女計	381	1	2	1	6	4	7	3	5	7	2	5	5	2	1	6	2
	男女計	761	3	7	2	8	6	12	5	8	12	4	8	7	9	3	8	9
412 西広瀬町	男女計	209	-	2	4	2	1	5	2	1	-	1	2	5	1	3	1	1
	男女計	209	-	2	2	-	2	1	1	-	3	2	-	3	-	1	4	3
	男女計	418	-	4	6	2	3	6	3	1	3	3	2	8	1	4	5	4
413 花本町	男女計	472	5	4	6	6	6	3	9	3	8	5	4	6	2	4	4	5
	男女計	471	5	4	6	6	5	2	7	5	2	5	3	10	7	7	9	2
	男女計	943	10	8	12	12	11	5	16	8	10	10	7	16	9	11	13	7
414 平戸橋町	男女計	2,070	24	30	27	25	30	20	19	28	24	19	13	11	16	18	3	14
	男女計	1,886	10	27	20	24	24	21	22	14	15	21	16	13	22	13	14	23
	男女計	3,956	34	57	47	49	54	41	41	42	39	40	29	24	38	31	17	37
415 本徳町	男女計	93	1	-	2	-	2	1	-	-	-	1	-	1	3	3	1	1
	男女計	101	-	-	-	1	2	1	-	1	1	1	2	-	1	-	1	1
	男女計	194	1	-	2	1	4	2	-	1	1	2	2	1	4	3	2	2
416 舞木町	男女計	267	1	2	2	2	4	2	2	2	2	1	2	-	1	1	1	4
	男女計	278	1	2	2	-	-	5	3	-	3	2	4	2	3	1	6	3
	男女計	545	2	4	4	2	4	7	5	2	5	3	6	2	4	2	7	7
417 御船町	男女計	1,294	13	7	11	13	15	18	7	12	22	15	13	22	7	16	9	16
	男女計	1,320	5	13	8	18	9	15	19	11	17	18	20	17	14	24	14	17
	男女計	2,614	18	20	19	31	24	33	26	23	39	33	33	39	21	40	23	33
418 乙部ヶ丘	男女計	2,106	12	34	46	45	59	76	59	65	55	44	28	32	34	27	32	21
	男女計	2,003	11	32	36	47	54	51	52	55	62	37	33	26	32	33	21	21
	男女計	4,109	23	66	82	92	113	127	111	120	117	81	61	58	66	60	53	42
500 伊保町	男女計	914	8	4	6	9	4	3	6	5	5	3	4	5	8	4	5	13
	男女計	644	2	5	9	7	8	6	2	4	6	5	10	4	7	3	7	4
	男女計	1,558	10	9	15	16	12	9	8	9	11	8	14	9	15	7	12	17
501 大畑町	男女計	127	1	2	1	-	3	1	3	1	2	2	1	1	-	1	2	1
	男女計	125	1	-	2	-	2	-	3	-	1	1	2	2	1	1	-	1
	男女計	252	2	2	3	-	5	1	6	1	3	3	3	3	1	2	2	2
502 大清水町	男女計	1,389	7	22	21	13	20	9	17	13	15	17	16	24	13	17	12	11
	男女計	1,288	9	11	16	21	17	17	17	15	15	15	21	13	13	15	13	6
	男女計	2,677	16	33	37	34	37	26	34	28	30	32	37	37	26	32	25	17
503 貝津町	男女計	636	2	1	4	2	3	3	2	3	4	4	3	3	4	2	4	-
	男女計	473	2	5	2	1	2	1	1	1	1	2	3	2	3	1	2	-
	男女計	1,109	4	6	6	3	5	4	3	4	5	6	6	5	7	3	6	-
504 篠原町	男女計	295	1	2	1	2	5	2	3	-	-	2	2	3	2	1	6	3
	男女計	298	-	4	3	3	2	1	2	1	4	1	2	2	2	3	4	2
	男女計	593	1	6	4	5	7	3	5	1	4	3	4	5	4	4	10	5

注：年齢計算は平成25年4月1日現在（学齢）。

16	17	18	19	20 ～ 24	25 ～ 29	30 ～ 34	35 ～ 39	40 ～ 44	45 ～ 49	50 ～ 54	55 ～ 59	60 ～ 64	65 ～ 69	70 ～ 74	75 ～ 79	80 ～ 84	85 ～ 89	90 以 上	65 以 上	平均 年齢
11	7	17	15	139	178	139	90	56	53	56	156	262	94	40	26	18	15	1	194	42.32
6	4	10	7	89	135	108	79	55	44	117	222	163	61	32	26	34	39	19	211	44.90
17	11	27	22	228	313	247	169	111	97	173	378	425	155	72	52	52	54	20	405	43.56
11	10	6	9	60	131	117	141	130	72	70	62	78	68	57	38	27	10	3	203	38.23
9	13	9	12	63	88	92	129	101	68	82	57	89	72	65	59	42	18	10	266	41.24
20	23	15	21	123	219	209	270	231	140	152	119	167	140	122	97	69	28	13	469	39.71
3	3	1	3	11	18	21	26	23	17	24	24	24	34	21	17	11	9	4	96	44.44
2	2	2	3	17	22	20	38	24	17	23	23	34	30	24	12	14	15	14	109	45.83
5	5	3	6	28	40	41	64	47	34	47	47	58	64	45	29	25	24	18	205	45.17
22	22	40	23	131	145	161	196	176	139	118	111	155	183	138	89	59	27	3	499	42.10
22	21	17	12	113	112	139	170	158	123	114	130	196	179	113	91	53	35	31	502	44.28
44	43	57	35	244	257	300	366	334	262	232	241	351	362	251	180	112	62	34	1,001	43.16
2	1	-	2	7	7	11	12	12	8	4	6	11	2	7	4	9	1	1	24	38.61
-	2	1	1	1	7	15	11	9	10	4	10	8	5	6	6	8	4	1	30	43.47
2	3	1	3	8	14	26	23	21	18	8	16	19	7	13	10	17	5	2	54	40.98
3	4	1	4	24	34	21	31	40	29	22	25	25	21	19	10	10	4	1	65	41.68
4	5	4	3	20	16	18	26	29	22	20	26	36	19	19	14	13	9	19	93	45.96
7	9	5	7	44	50	39	57	69	51	42	51	61	40	38	24	23	13	20	158	43.82
2	-	1	1	10	7	22	16	13	12	10	14	18	18	12	10	7	3	2	52	45.20
-	2	3	1	6	10	10	12	14	7	17	18	23	17	12	12	12	6	3	62	50.04
2	2	4	2	16	17	32	28	27	19	27	32	41	35	24	22	19	9	5	114	47.62
8	-	6	7	19	29	37	35	37	30	24	15	40	41	32	13	17	1	1	105	41.87
3	5	3	5	15	20	35	40	44	23	16	30	38	43	23	18	10	9	6	109	43.17
11	5	9	12	34	49	72	75	81	53	40	45	78	84	55	31	27	10	7	214	42.52
16	10	20	17	108	181	221	180	165	107	114	98	132	139	104	57	52	19	9	380	40.43
14	14	18	17	104	141	148	145	113	108	96	109	160	135	68	72	51	40	34	400	42.79
30	24	38	34	212	322	369	325	278	215	210	207	292	274	172	129	103	59	43	780	41.56
-	1	1	1	1	4	4	4	7	7	7	3	14	6	7	5	1	4	-	23	46.80
1	2	-	-	4	7	6	5	8	5	5	6	11	5	7	7	4	4	2	29	48.51
1	3	1	1	5	11	10	9	15	12	12	9	25	11	14	12	5	8	2	52	47.69
4	2	1	5	13	18	16	17	10	18	24	23	21	18	14	11	13	7	3	66	46.82
2	4	7	4	17	17	13	10	12	22	23	19	16	17	19	16	11	7	5	75	46.03
6	6	8	9	30	35	29	27	22	40	47	42	37	35	33	27	24	14	8	141	46.42
9	15	11	5	55	97	98	129	101	82	62	76	94	104	64	38	22	7	9	244	41.20
13	14	23	8	66	70	87	117	87	76	66	68	124	82	60	41	26	39	14	262	42.08
22	29	34	13	121	167	185	246	188	158	128	144	218	186	124	79	48	46	23	506	41.64
25	20	24	21	84	58	169	290	233	141	121	59	57	57	45	20	9	2	2	135	30.91
27	26	19	25	61	78	212	267	206	128	87	48	65	68	43	21	4	9	6	151	31.44
52	46	43	46	145	136	381	557	439	269	208	107	122	125	88	41	13	11	8	286	31.17
3	10	3	39	139	141	72	58	63	44	37	31	31	44	67	27	8	1	4	151	37.49
7	8	4	9	44	56	38	36	48	35	36	36	35	62	41	28	12	11	9	163	43.36
10	18	7	48	183	197	110	94	111	79	73	67	66	106	108	55	20	12	13	314	39.92
1	3	1	1	10	5	7	8	9	6	5	10	9	8	9	4	4	5	-	30	42.93
1	2	1	1	7	10	5	7	9	7	8	6	10	11	9	5	2	6	1	34	45.60
2	5	2	2	17	15	12	15	18	13	13	16	19	19	18	9	6	11	1	64	44.25
12	9	9	9	63	79	117	131	143	80	57	67	55	149	109	38	10	5	-	311	40.74
11	8	13	3	35	58	103	132	119	59	60	60	113	144	68	21	29	7	11	280	42.17
23	17	22	12	98	137	220	263	262	139	117	127	168	293	177	59	39	12	11	591	41.43
3	1	2	25	136	70	68	40	35	19	16	40	40	45	16	14	12	6	4	97	38.46
5	3	6	12	67	36	29	23	19	17	29	41	37	36	20	19	22	15	8	120	45.97
8	4	8	37	203	106	97	63	54	36	45	81	77	81	36	33	34	21	12	217	41.66
2	4	4	2	10	21	17	17	20	25	23	22	25	19	19	11	14	4	1	68	46.02
4	5	3	4	18	15	10	12	22	23	22	19	16	20	16	22	12	11	8	89	47.80
6	9	7	6	28	36	27	29	42	48	45	41	41	39	35	33	26	15	9	157	46.91

E-6 町別年齢別人口 (続き)

コード 町名	区分	総数	0	1	2	3	4	5	6	7	8	9	10	11	12	13	14	15
505 浄水町	男女	4,442	62	109	117	96	79	99	94	48	85	62	49	42	33	27	34	9
	計	3,979	49	101	119	91	90	83	70	66	52	65	41	45	30	25	26	13
		8,421	111	210	236	187	169	182	164	114	137	127	90	87	63	52	60	22
506 田畑町	男女	165	1	-	-	1	1	1	-	2	1	-	2	3	-	1	2	1
	計	170	1	1	-	-	-	-	-	1	3	1	3	-	3	1	1	2
		335	2	1	-	1	1	1	-	3	4	1	5	3	3	2	3	3
507 広幡町	男女	179	-	1	2	2	1	1	1	3	-	1	2	3	2	2	2	1
	計	203	-	1	2	3	-	-	1	-	1	1	-	2	1	-	4	1
		382	-	2	4	5	1	1	2	3	1	2	2	5	3	2	6	2
508 東保見町	男女	220	-	2	2	4	2	5	3	1	4	-	1	2	1	1	-	2
	計	204	5	3	1	3	3	2	3	2	2	1	2	2	1	4	1	-
		424	5	5	3	7	5	7	6	3	6	1	3	4	2	5	1	2
509 保見町	男女	918	3	6	9	6	9	9	8	5	6	7	8	5	8	7	15	11
	計	883	5	8	3	5	13	8	12	8	11	9	6	16	13	5	4	7
		1,801	8	14	12	11	22	17	20	13	17	16	14	21	21	12	19	18
510 八草町	男女	352	-	3	3	2	2	4	4	2	4	2	1	1	-	1	2	1
	計	280	1	2	1	3	2	1	2	3	2	-	1	1	-	1	-	4
		632	1	5	4	5	4	5	6	5	6	2	2	2	-	2	2	5
511 保見ヶ丘	男女	3,963	14	34	39	35	38	38	31	29	39	48	35	36	35	41	45	37
	計	3,735	13	38	34	21	44	30	26	28	38	24	36	26	37	32	31	42
		7,698	27	72	73	56	82	68	57	57	77	72	71	62	72	73	76	79
600 石野町	男女	71	-	-	-	-	-	-	-	1	-	2	-	-	1	1	1	1
	計	87	-	-	-	1	1	1	1	1	1	-	2	4	2	1	2	1
		158	-	-	-	1	1	1	1	2	1	2	2	4	3	2	3	2
601 押沢町	男女	15	-	-	-	-	-	-	-	-	-	-	-	-	-	-	-	-
	計	24	-	-	-	-	-	-	-	-	-	-	-	-	1	-	-	1
		39	-	-	-	-	-	-	-	-	-	-	-	-	1	-	-	1
602 小呂町	男女	32	1	1	-	-	-	-	-	-	-	-	-	-	-	-	-	1
	計	40	-	1	-	2	1	-	2	-	1	-	1	-	-	-	1	-
		72	1	2	-	2	1	-	2	-	1	-	1	-	-	-	1	1
603 上高町	男女	40	-	-	-	-	-	-	2	-	1	-	-	-	-	-	1	-
	計	44	-	-	-	-	-	-	-	-	-	-	2	-	-	-	1	-
		84	-	-	-	-	-	-	2	-	1	-	2	-	-	-	2	-
604 勘八町	男女	235	-	4	1	5	1	1	4	-	1	2	1	3	2	1	-	1
	計	216	-	2	2	1	3	1	1	2	3	1	1	2	-	1	4	1
		451	-	6	3	6	4	2	5	2	4	3	2	5	2	2	4	2
605 国附町	男女	37	1	-	-	-	1	1	-	1	-	-	-	-	-	-	-	-
	計	40	-	-	-	1	2	-	1	-	-	-	1	-	-	-	-	-
		77	1	-	-	1	3	1	1	1	-	-	1	-	-	-	-	-
606 小峯町	男女	54	-	-	-	-	1	1	1	-	-	-	1	1	1	1	-	1
	計	61	1	-	1	1	-	-	-	1	-	1	-	-	1	-	2	1
		115	1	-	1	1	1	1	1	1	-	1	1	1	2	1	2	2
607 城見町	男女	35	-	-	-	-	1	1	3	1	-	2	-	-	-	1	-	-
	計	37	-	-	-	-	1	-	-	-	-	2	-	1	2	-	1	-
		72	-	-	-	-	2	1	3	1	-	4	-	1	2	1	1	-
608 下室町	男女	31	-	1	-	-	-	-	-	1	-	-	-	-	-	2	1	-
	計	26	-	-	-	-	-	-	-	-	-	-	-	-	-	1	-	-
		57	-	1	-	-	-	-	-	1	-	-	-	-	-	3	1	-
609 滝見町	男女	24	-	-	1	-	1	-	-	-	-	1	-	-	-	-	-	-
	計	22	-	-	1	-	1	-	2	1	-	-	-	-	-	-	-	-
		46	-	-	2	-	2	-	2	1	-	1	-	-	-	-	-	-
610 力石町	男女	114	1	1	3	3	1	-	1	-	-	1	1	-	1	1	1	2
	計	126	1	2	1	2	1	1	-	-	-	1	1	1	1	3	-	1
		240	2	3	4	5	2	1	1	-	-	2	2	1	2	4	1	3

注：年齢計算は平成25年4月1日現在（学齢）。

16	17	18	19	20 ~ 24	25 ~ 29	30 ~ 34	35 ~ 39	40 ~ 44	45 ~ 49	50 ~ 54	55 ~ 59	60 ~ 64	65 ~ 69	70 ~ 74	75 ~ 79	80 ~ 84	85 ~ 89	90 以 上	65 以 上	平均 年齢
22	15	18	17	186	521	676	613	444	196	125	99	126	144	109	48	19	15	4	339	31.91
24	19	19	23	165	459	573	547	317	158	96	99	169	148	80	48	34	24	11	345	32.30
46	34	37	40	351	980	1,249	1,160	761	354	221	198	295	292	189	96	53	39	15	684	32.09
3	2	3	1	7	8	8	5	17	15	13	7	11	20	13	9	5	2	-	49	47.43
4	1	2	4	12	6	5	8	11	14	11	12	11	19	16	6	5	5	1	52	47.77
7	3	5	5	19	14	13	13	28	29	24	19	22	39	29	15	10	7	1	101	47.60
1	1	2	-	15	3	12	6	12	7	12	12	28	12	11	8	7	2	4	44	47.59
2	2	2	-	14	12	6	8	11	10	14	14	24	12	12	13	15	8	7	67	52.08
3	3	4	-	29	15	18	14	23	17	26	26	52	24	23	21	22	10	11	111	49.98
2	5	4	3	12	13	16	24	14	13	9	12	18	13	12	10	4	4	2	45	42.18
2	-	-	-	12	11	15	15	13	8	8	15	17	13	12	6	12	7	3	53	44.96
4	5	4	3	24	24	31	39	27	21	17	27	35	26	24	16	16	11	5	98	43.51
6	4	10	10	60	62	55	73	72	59	67	52	58	61	51	47	29	14	6	208	43.91
13	8	9	12	42	34	54	61	58	52	60	39	72	72	67	43	31	15	8	236	45.05
19	12	19	22	102	96	109	134	130	111	127	91	130	133	118	90	60	29	14	444	44.47
2	-	2	6	38	39	24	25	21	16	18	24	27	28	19	13	8	6	4	78	43.58
1	4	2	-	18	14	18	18	6	12	20	16	32	27	21	19	13	9	6	95	50.79
3	4	4	6	56	53	42	43	27	28	38	40	59	55	40	32	21	15	10	173	46.78
27	43	44	37	236	344	346	302	297	252	248	260	298	261	211	113	43	18	9	655	40.78
35	35	42	29	202	298	313	288	252	259	237	262	336	254	183	100	51	37	22	647	42.24
62	78	86	66	438	642	659	590	549	511	485	522	634	515	394	213	94	55	31	1,302	41.49
-	2	2	-	3	1	3	6	6	5	8	4	5	5	5	5	3	-	1	19	48.21
2	-	1	-	4	4	-	5	9	1	8	3	8	5	8	3	3	4	1	24	45.30
2	2	3	-	7	5	3	11	15	6	16	7	13	10	13	8	6	4	2	43	46.61
1	-	1	-	-	1	1	1	1	1	1	2	2	2	-	1	-	-	-	3	48.20
-	-	-	-	2	2	-	1	2	-	2	-	2	3	1	1	2	3	1	11	55.71
1	-	1	-	2	3	1	2	3	1	3	2	4	5	1	2	2	3	1	14	52.82
1	-	-	-	-	1	3	5	3	1	2	-	3	3	1	4	-	2	-	10	48.56
-	1	-	-	2	1	2	3	4	-	2	-	5	2	2	2	2	1	2	11	44.13
1	1	-	-	2	2	5	8	7	1	4	-	8	5	3	6	2	3	2	21	46.10
1	-	1	-	1	3	4	2	1	1	5	4	5	2	2	2	1	-	1	8	46.55
-	1	1	-	1	3	1	2	1	2	7	3	4	3	1	3	5	3	-	15	53.89
1	1	2	-	2	6	5	4	2	3	12	7	9	5	3	5	6	3	1	23	50.39
4	2	1	5	23	24	17	11	15	10	15	15	21	13	8	9	8	4	3	45	42.27
4	1	1	2	10	29	12	10	9	13	13	22	17	14	14	4	9	4	3	48	44.69
8	3	2	7	33	53	29	21	24	23	28	37	38	27	22	13	17	8	6	93	43.43
-	1	-	-	-	3	-	5	2	1	-	5	3	4	5	1	1	2	-	13	50.14
-	-	-	-	2	3	-	4	1	1	-	3	6	4	2	3	1	2	3	15	52.50
-	1	-	-	2	6	-	9	3	2	-	8	9	8	7	4	2	4	3	28	51.36
2	-	-	-	2	2	2	3	-	5	8	5	5	2	1	2	7	-	-	12	47.37
-	-	-	-	4	7	1	3	4	4	5	5	1	2	3	5	3	4	1	18	47.07
2	-	-	-	6	9	3	6	4	9	13	10	6	4	4	7	10	4	1	30	47.21
2	-	1	-	1	-	2	4	3	1	-	1	2	5	2	1	-	1	-	9	38.66
-	-	-	1	-	2	1	6	4	1	-	2	2	8	-	-	1	1	1	11	44.70
2	-	1	1	1	2	3	10	7	2	-	3	4	13	2	1	1	2	1	20	41.76
-	1	-	-	2	1	1	-	2	4	2	2	1	-	4	5	-	1	-	10	47.84
1	1	-	-	-	1	1	2	3	2	-	1	1	4	3	1	1	2	1	12	55.23
1	2	-	-	2	2	2	2	5	6	2	3	2	4	7	6	1	3	1	22	51.21
-	-	-	-	-	1	3	-	1	2	1	3	4	-	1	-	1	4	-	6	52.17
-	-	-	-	-	1	3	-	-	-	1	2	1	1	1	-	6	1	-	9	49.95
-	-	-	-	-	2	6	-	1	2	2	5	5	1	2	-	7	5	-	15	51.11
-	-	1	-	4	8	10	5	8	5	2	6	15	6	9	6	7	3	2	33	47.46
1	1	1	-	6	7	10	3	5	5	7	12	12	8	12	8	5	5	2	40	49.24
1	1	2	-	10	15	20	8	13	10	9	18	27	14	21	14	12	8	4	73	48.40

E-6 町別年齢別人口 (続き)

コード 町名	区分	総数	0	1	2	3	4	5	6	7	8	9	10	11	12	13	14	15	
611 千鳥町	男女計	38	-	-	-	1	1	-	-	-	-	-	-	-	-	-	1	-	
		42	-	1	2	-	-	-	-	-	-	-	-	-	1	-	-	-	1
		80	-	1	2	1	1	-	-	-	-	-	-	-	1	-	-	1	1
612 寺下町	男女計	57	-	-	-	-	2	-	-	-	-	1	1	-	-	-	1	-	
		76	1	1	1	-	-	1	1	1	1	-	-	1	-	-	-	-	-
		133	1	1	1	-	2	1	1	1	1	1	1	1	1	-	-	1	-
613 手呂町	男女計	369	1	5	3	6	5	2	4	5	5	1	3	4	9	5	5	5	
		410	3	3	2	6	6	5	2	3	3	2	3	3	3	6	1	5	
		779	4	8	5	12	11	7	6	8	8	3	6	7	12	11	6	10	
614 富田町	男女計	39	-	1	-	-	1	-	-	1	-	1	-	-	-	1	1	1	
		32	-	-	-	-	-	-	-	-	-	-	-	-	-	-	-	-	-
		71	-	1	-	-	1	-	-	1	-	1	-	-	-	1	1	1	
615 中金町	男女計	158	-	1	2	-	1	2	2	2	1	2	-	2	3	1	3	2	
		160	-	-	1	-	-	-	-	-	-	-	-	2	-	1	2	3	
		318	-	1	3	-	1	2	2	2	2	1	2	-	4	3	2	5	5
616 中切町	男女計	70	-	-	1	-	-	-	2	-	-	-	-	-	1	1	-	1	
		78	-	-	-	-	1	-	-	1	1	1	-	1	-	-	1	1	
		148	-	-	1	-	1	-	2	1	1	1	-	1	1	1	1	1	2
617 成合町	男女計	46	-	-	-	-	-	-	-	-	-	1	-	-	-	-	3	-	
		50	-	-	1	-	1	-	1	-	-	-	1	-	2	-	2	-	
		96	-	-	1	-	1	-	1	-	-	1	1	-	2	-	5	-	
618 野口町	男女計	110	-	1	1	-	1	-	1	2	-	1	-	1	3	-	1	2	
		110	-	-	-	-	-	-	1	-	2	1	1	1	1	3	3	2	
		220	-	1	1	-	1	-	2	2	2	2	1	2	4	3	4	4	
619 東広瀬町	男女計	400	-	3	-	2	-	3	2	3	-	1	7	3	4	4	2	4	
		412	2	1	2	1	2	-	1	2	3	4	4	1	2	4	9	8	
		812	2	4	2	3	2	3	3	5	3	5	11	4	6	8	11	12	
620 藤沢町	男女計	51	-	1	-	-	-	1	-	-	1	-	1	-	-	1	-	-	
		55	-	-	-	-	-	-	-	-	-	1	-	-	-	-	1	1	
		106	-	1	-	-	-	1	-	-	1	1	1	-	-	1	1	1	
621 芳友町	男女計	69	-	-	-	-	1	-	-	1	-	2	-	1	-	1	-	1	
		63	-	-	-	-	1	-	-	-	1	1	-	1	-	-	-	-	
		132	-	-	-	-	2	-	-	1	1	3	-	2	-	1	-	1	
622 松嶺町	男女計	29	-	1	-	-	1	-	1	-	-	-	-	-	1	-	-	-	
		40	-	-	1	-	-	-	-	-	-	-	-	-	-	-	-	-	
		69	-	1	1	-	1	-	1	-	-	-	-	-	1	-	-	-	
623 山中町	男女計	86	-	-	-	-	1	-	-	-	-	-	-	1	1	-	1	-	
		87	-	-	-	1	-	-	-	-	-	-	-	2	-	1	1	1	
		173	-	-	-	1	1	-	-	-	-	-	-	3	1	1	2	1	
松平地区																			
700 幸海町	男女計	121	1	2	-	-	2	1	2	1	2	3	4	1	-	1	2	-	
		132	-	1	1	-	2	4	-	1	2	1	1	3	1	2	1	1	
		253	1	3	1	-	4	5	2	2	4	4	5	4	1	3	3	1	
701 穂積町	男女計	124	-	1	-	2	2	2	2	2	2	2	-	1	-	2	2	1	
		100	-	-	1	1	-	3	3	1	1	-	-	1	1	1	-	-	
		224	-	1	1	3	2	5	5	3	3	2	-	2	1	3	2	1	
702 松平志賀町	男女計	495	2	6	-	4	2	7	3	4	4	8	3	3	6	4	3	4	
		496	-	5	4	2	3	5	4	9	6	6	5	5	2	8	2	4	
		991	2	11	4	6	5	12	7	13	10	14	8	8	8	12	5	8	
703 岩倉町	男女計	1,089	7	6	9	6	10	13	13	11	7	18	18	17	16	18	18	18	
		1,009	2	7	10	13	3	16	11	10	11	9	14	11	15	11	13	11	
		2,098	9	13	19	19	13	29	24	21	18	27	32	28	31	29	31	29	

注：年齢計算は平成25年4月1日現在（学齢）。

16	17	18	19	20 ～ 24	25 ～ 29	30 ～ 34	35 ～ 39	40 ～ 44	45 ～ 49	50 ～ 54	55 ～ 59	60 ～ 64	65 ～ 69	70 ～ 74	75 ～ 79	80 ～ 84	85 ～ 89	90 以 上	65 以 上	平均 年齢
-	-	-	2	5	1	-	1	2	3	4	2	1	4	2	3	3	1	-	13	48.11
1	1	1	-	2	3	-	2	4	3	1	3	7	1	3	3	1	-	1	9	46.40
2	1	1	2	7	4	-	3	6	6	5	5	8	5	5	6	4	1	1	22	47.21
-	1	1	-	-	4	5	4	2	4	7	1	7	1	3	6	6	-	-	16	50.21
1	-	-	2	10	2	8	7	-	3	4	6	4	3	1	7	6	4	-	21	45.36
1	1	1	2	10	6	13	11	2	7	11	7	11	4	4	13	12	4	-	37	47.44
5	5	4	2	6	21	28	16	16	20	16	20	44	37	34	18	6	3	-	98	44.44
5	5	2	1	10	22	22	27	30	11	23	32	46	43	31	22	11	8	3	118	47.46
10	10	6	3	16	43	50	43	46	31	39	52	90	80	65	40	17	11	3	216	46.03
-	-	-	-	1	2	5	2	2	2	2	3	3	3	4	2	-	1	-	10	44.59
1	-	-	1	1	1	1	1	1	3	1	3	4	3	2	4	-	3	2	14	59.81
1	-	-	1	2	3	6	3	3	5	3	6	7	6	6	6	-	4	2	24	51.45
3	-	1	2	7	8	8	6	13	11	5	11	9	14	14	10	7	5	-	50	46.88
2	3	1	2	8	6	4	8	14	11	9	10	16	11	14	11	10	9	2	57	53.22
5	3	2	4	15	14	12	14	27	22	14	21	25	25	28	21	17	14	2	107	50.07
-	-	1	-	2	5	2	4	7	4	5	3	8	7	9	3	3	-	1	23	50.74
1	-	1	1	2	3	2	5	2	3	7	5	10	9	6	4	4	3	3	29	53.64
1	-	2	1	4	8	4	9	9	7	12	8	18	16	15	7	7	3	4	52	52.27
1	-	-	-	2	3	1	-	5	3	4	3	4	5	6	-	4	-	1	16	52.26
2	-	1	-	3	2	1	1	4	3	2	2	2	4	4	5	2	1	3	19	48.64
3	-	1	-	5	5	2	1	9	6	6	5	6	9	10	5	6	1	4	35	50.38
-	-	-	1	4	6	8	9	10	5	7	5	12	8	10	4	3	3	1	29	47.09
4	2	2	1	2	2	7	9	6	7	6	5	14	7	4	6	2	7	2	28	47.49
4	2	2	2	6	8	15	18	16	12	13	10	26	15	14	10	5	10	3	57	47.29
3	3	5	2	15	12	23	24	33	29	9	22	33	53	42	28	14	8	4	149	50.79
6	3	11	5	16	7	15	22	31	29	13	18	63	34	40	25	14	8	6	127	49.86
9	6	16	7	31	19	38	46	64	58	22	40	96	87	82	53	28	16	10	276	50.32
1	-	2	2	5	2	1	2	1	1	7	4	4	3	2	4	4	1	-	14	46.90
1	-	3	1	5	2	-	1	2	4	5	3	4	4	1	8	4	3	1	21	53.13
2	-	5	3	10	4	1	3	3	5	12	7	8	7	3	12	8	4	1	35	50.13
2	-	-	2	3	2	5	2	4	4	7	4	4	10	5	4	2	2	-	23	48.81
1	1	-	-	4	2	2	2	5	4	2	4	3	6	8	1	3	7	4	29	56.17
3	1	-	2	7	4	7	4	9	8	9	8	7	16	13	5	5	9	4	52	52.33
-	1	-	1	-	1	1	1	-	-	6	5	1	2	-	3	2	-	1	8	49.28
-	-	-	-	5	9	1	-	-	2	5	4	2	-	1	5	4	-	1	11	49.55
-	1	-	1	5	10	2	1	-	2	11	9	3	2	1	8	6	-	2	19	49.43
-	-	1	4	11	8	2	4	4	6	8	8	8	4	2	5	3	4	-	18	47.03
-	1	-	3	5	7	-	3	3	3	12	5	4	5	5	10	5	5	5	35	54.53
-	1	1	7	16	15	2	7	7	9	20	13	12	9	7	15	8	9	5	53	50.80
1	-	1	2	6	6	4	7	10	5	5	7	9	11	15	3	2	3	2	36	45.13
-	1	1	1	3	4	7	10	9	2	8	12	7	17	4	7	3	7	8	46	49.83
1	1	2	3	9	10	11	17	19	7	13	19	16	28	19	10	5	10	10	82	47.58
2	3	2	1	5	5	9	6	10	8	7	10	5	9	7	6	5	2	1	30	42.89
-	-	2	1	3	1	4	8	10	3	8	4	13	7	5	8	5	2	3	30	49.78
2	3	4	2	8	6	13	14	20	11	15	14	18	16	12	14	10	4	4	60	45.96
3	6	6	5	36	36	40	33	31	27	36	55	47	20	21	16	7	4	3	71	42.24
3	1	7	6	35	36	34	29	28	23	54	47	31	26	17	19	10	10	10	92	43.34
6	7	13	11	71	72	74	62	59	50	90	102	78	46	38	35	17	14	13	163	42.79
12	19	18	12	62	61	66	67	85	88	73	67	78	63	50	31	19	11	2	176	40.03
16	17	14	13	50	61	45	70	92	86	56	63	65	56	49	34	28	19	8	194	41.85
28	36	32	25	112	122	111	137	177	174	129	130	143	119	99	65	47	30	10	370	40.90

E-6 町別年齢別人口 (続き)

コード 町名	区分	総数	0	1	2	3	4	5	6	7	8	9	10	11	12	13	14	15
704 九久平町	男女	521	2	10	6	5	8	4	4	5	4	5	6	7	6	8	6	7
	計	490	1	6	3	5	6	1	8	3	2	3	3	1	6	6	5	3
705 鶯ヶ瀬町	男女	295	4	6	8	7	10	5	9	6	5	7	11	8	5	3	2	1
	計	281	2	4	6	3	6	6	7	4	6	8	9	3	7	5	6	6
706 中垣内町	男女	344	4	6	2	-	3	2	4	2	4	6	3	7	4	3	4	6
	計	355	2	6	4	3	3	3	6	5	3	4	3	4	6	2	9	3
707 桂野町	男女	132	1	2	-	2	-	-	2	-	1	5	1	1	2	1	-	-
	計	137	-	2	-	5	3	4	1	5	3	-	-	-	-	2	2	2
708 加茂川町	男女	60	-	-	-	-	-	-	-	-	-	1	-	-	-	1	-	2
	計	72	-	2	-	1	-	-	-	-	-	-	-	2	1	-	-	-
709 滝脇町	男女	57	-	-	1	-	-	2	-	-	-	-	-	-	-	-	-	-
	計	104	-	-	2	-	-	-	1	-	1	-	-	-	-	-	-	-
710 長沢町	男女	44	-	-	-	-	-	-	1	1	-	-	-	-	1	-	-	1
	計	46	-	-	-	-	-	-	-	-	1	-	1	1	-	-	1	-
711 林添町	男女	147	-	1	1	5	3	2	-	2	-	3	-	1	-	3	-	2
	計	137	-	4	1	-	-	2	1	1	1	-	-	1	-	-	-	1
712 大内町	男女	102	-	-	-	1	-	-	1	-	1	-	1	1	2	2	2	4
	計	103	1	1	-	1	-	1	-	-	2	-	-	3	-	2	-	-
713 鍋田町	男女	86	-	1	1	-	2	1	1	-	1	-	1	1	-	-	2	1
	計	93	1	-	-	1	-	-	2	2	1	3	1	-	1	-	-	-
714 王滝町	男女	75	-	-	1	1	-	2	-	1	1	3	-	-	1	-	-	-
	計	76	-	-	-	1	-	-	2	-	1	-	1	-	1	-	-	-
715 石楠町	男女	37	-	-	-	-	1	1	2	-	1	1	-	-	-	1	-	-
	計	40	-	2	-	-	-	1	1	1	-	1	1	-	-	-	-	-
716 豊松町	男女	174	-	2	-	2	1	-	1	-	2	1	2	-	1	-	1	-
	計	177	-	2	-	2	-	1	4	2	-	1	1	3	2	-	1	-
717 坂上町	男女	229	-	3	-	2	3	1	-	2	3	1	1	1	3	2	-	2
	計	237	1	3	1	2	2	1	1	1	-	3	1	3	-	2	-	1
718 松平町	男女	110	-	1	1	2	-	-	1	-	-	-	1	-	2	1	2	-
	計	123	-	1	-	-	3	-	1	2	2	-	3	-	1	1	2	1
719 巴町	男女	575	-	1	1	2	2	1	2	4	1	2	2	1	4	4	3	9
	計	567	-	1	1	2	1	1	1	2	3	4	2	1	2	5	1	9
720 幸穂台	男女	476	1	4	2	1	1	6	4	5	8	7	14	17	17	26	30	24
	計	429	-	4	-	1	3	1	4	6	2	7	8	11	18	23	23	19
藤岡地区		905	1	8	2	2	4	7	8	11	10	14	22	28	35	49	53	43

注：年齢計算は平成25年4月1日現在（学齢）。

16	17	18	19	20 ～ 24	25 ～ 29	30 ～ 34	35 ～ 39	40 ～ 44	45 ～ 49	50 ～ 54	55 ～ 59	60 ～ 64	65 ～ 69	70 ～ 74	75 ～ 79	80 ～ 84	85 ～ 89	90 以 上	65 以 上	平均 年 齢
7	9	3	10	45	30	25	28	38	21	50	48	34	22	19	19	14	4	2	80	40.00
1	4	6	8	45	28	32	29	26	36	54	33	26	24	21	25	20	8	2	100	43.46
8	13	9	18	90	58	57	57	64	57	104	81	60	46	40	44	34	12	4	180	41.68
2	-	3	1	7	17	27	28	36	18	15	4	12	9	5	8	3	2	1	28	32.13
3	2	4	1	5	11	29	36	28	10	7	13	9	6	9	8	4	6	2	35	34.05
5	2	7	2	12	28	56	64	64	28	22	17	21	15	14	16	7	8	3	63	33.07
3	1	5	10	19	31	17	18	25	34	27	24	19	16	12	9	10	1	3	51	39.83
5	6	4	4	34	25	17	16	33	18	28	25	16	17	11	8	13	7	2	58	39.14
8	7	9	14	53	56	34	34	58	52	55	49	35	33	23	17	23	8	5	109	39.48
2	-	1	-	6	7	9	2	14	5	13	8	8	11	10	11	2	3	2	39	47.20
-	1	-	2	8	8	7	3	11	9	5	7	10	8	13	7	6	3	-	37	43.14
2	1	1	2	14	15	16	5	25	14	18	15	18	19	23	18	8	6	2	76	45.13
-	-	-	-	6	2	3	3	2	6	3	7	6	4	3	2	7	2	-	18	52.10
-	-	-	-	4	2	3	3	3	4	5	7	6	4	4	7	7	5	2	29	55.79
-	-	-	-	10	4	6	6	5	10	8	14	12	8	7	9	14	7	2	47	54.11
-	1	-	-	2	2	2	2	8	1	3	5	6	6	2	1	9	3	1	22	55.79
1	1	-	1	-	5	6	3	1	3	3	7	8	4	3	11	8	15	20	61	66.94
1	2	-	1	2	7	8	5	9	4	6	12	14	10	5	12	17	18	21	83	62.99
-	-	-	-	1	4	1	1	2	1	1	2	10	6	3	3	3	2	-	17	54.95
-	-	1	-	-	-	1	3	-	-	1	5	8	5	3	2	5	5	3	23	62.48
-	-	1	-	1	4	2	4	2	1	2	7	18	11	6	5	8	7	3	40	58.80
-	-	1	2	7	6	9	10	9	3	10	8	22	7	9	7	6	5	3	37	47.25
3	1	1	2	4	2	12	10	5	6	7	11	12	10	10	4	10	8	7	49	52.39
3	1	2	4	11	8	21	20	14	9	17	19	34	17	19	11	16	13	10	86	49.73
1	3	-	1	2	8	8	2	4	5	5	8	10	8	4	7	8	-	3	30	47.95
1	1	1	1	6	5	3	7	4	7	6	5	13	4	5	5	8	5	5	32	50.93
2	4	1	2	8	13	11	9	8	12	11	13	23	12	9	12	16	5	8	62	49.45
-	-	-	1	1	4	7	3	3	3	6	6	12	11	4	4	3	5	1	28	50.55
1	1	1	-	1	4	8	5	1	3	4	8	7	6	5	9	9	8	-	37	52.59
1	1	1	1	2	8	15	8	4	6	10	14	19	17	9	13	12	13	1	65	51.61
-	-	-	-	5	3	2	3	7	5	4	6	9	2	7	5	4	2	1	21	49.15
1	-	1	-	2	2	5	4	5	4	4	3	10	7	6	4	5	4	3	29	54.26
1	-	1	-	7	5	7	7	12	9	8	9	19	9	13	9	9	6	4	50	51.72
-	-	-	-	2	1	1	8	-	2	1	1	4	4	-	4	1	1	-	10	44.54
-	-	-	-	1	-	-	4	2	2	1	1	6	3	6	2	3	-	2	16	52.08
-	-	-	-	3	1	1	12	2	4	2	2	10	7	6	6	4	1	2	26	48.45
3	-	3	1	10	9	13	3	10	11	10	13	19	9	15	10	13	4	5	56	51.18
2	2	1	-	14	8	6	10	8	7	13	14	12	10	12	11	17	8	3	61	50.59
5	2	4	1	24	17	19	13	18	18	23	27	31	19	27	21	30	12	8	117	50.88
2	3	2	1	5	17	13	12	9	12	11	13	28	21	22	9	12	8	5	77	50.49
-	3	3	2	11	18	13	15	4	8	11	19	23	16	16	14	12	17	10	85	52.03
2	6	5	3	16	35	26	27	13	20	22	32	51	37	38	23	24	25	15	162	51.27
1	1	-	-	4	6	12	8	7	8	1	11	11	8	7	5	6	2	1	29	47.85
1	1	3	1	5	3	8	7	7	6	4	9	12	9	5	7	12	5	1	39	48.78
2	2	3	1	9	9	20	15	14	14	5	20	23	17	12	12	18	7	2	68	48.34
6	6	8	15	89	66	13	16	13	28	104	99	41	19	6	3	3	1	-	32	40.81
7	11	10	15	73	47	17	16	22	60	127	64	27	10	8	9	3	4	1	35	41.22
13	17	18	30	162	113	30	32	35	88	231	163	68	29	14	12	6	5	1	67	41.01
24	12	16	5	12	4	5	16	82	83	21	5	5	5	8	5	1	-	-	19	30.20
17	9	14	8	8	2	6	32	115	51	8	3	7	9	5	4	1	-	-	19	31.52
41	21	30	13	20	6	11	48	197	134	29	8	12	14	13	9	2	-	-	38	30.83

E-6 町別年齢別人口 (続き)

コード 町名	区分	総数	0	1	2	3	4	5	6	7	8	9	10	11	12	13	14	15
450 石畳町	男女計	611	1	5	2	3	5	3	8	6	6	11	10	8	10	12	9	10
		586	2	2	8	4	8	6	4	7	10	5	3	4	8	9	8	11
		1,197	3	7	10	7	13	9	12	13	16	16	13	12	18	21	17	21
451 石飛町	男女計	249	-	4	1	-	1	-	2	-	-	1	1	2	2	1	2	1
		226	-	-	-	-	1	2	2	1	1	1	2	1	1	1	4	-
		475	-	4	1	-	2	2	4	1	1	2	3	3	3	2	6	1
452 大岩町	男女計	20	-	-	-	-	-	-	1	-	-	-	-	-	1	-	1	-
		14	-	-	-	-	-	-	-	-	1	-	-	-	-	-	-	-
		34	-	-	-	-	-	-	1	-	1	-	-	-	1	-	1	-
453 折平町	男女計	386	-	2	1	4	7	5	4	7	7	8	10	8	5	11	7	5
		389	-	5	4	-	1	4	6	9	2	9	7	7	5	6	5	5
		775	-	7	5	4	8	9	10	16	9	17	17	15	10	17	12	10
454 上川口町	男女計	65	-	-	-	-	1	-	-	-	-	1	-	1	1	-	-	2
		61	-	1	-	-	-	-	1	1	-	-	-	-	-	-	-	-
		126	-	1	-	-	1	-	1	1	-	1	-	1	1	-	-	2
455 上渡合町	男女計	467	-	6	5	3	2	5	9	4	8	6	4	14	13	8	8	12
		438	1	4	3	3	5	2	3	7	3	3	10	9	5	7	16	10
		905	1	10	8	6	7	7	12	11	11	9	14	23	18	15	24	22
456 木瀬町	男女計	459	-	2	2	1	-	5	4	4	1	6	9	6	7	5	6	6
		487	-	2	6	3	2	2	3	6	3	2	5	7	7	4	9	11
		946	-	4	8	4	2	7	7	10	4	8	14	13	14	9	15	17
457 北一色町	男女計	423	1	3	12	3	9	6	7	3	3	9	12	4	5	7	8	7
		420	3	4	3	2	7	7	10	6	6	7	4	9	9	12	5	4
		843	4	7	15	5	16	13	17	9	9	16	16	13	14	19	13	11
458 三箇町	男女計	176	-	2	1	-	3	2	1	2	1	2	1	1	2	1	1	-
		169	1	-	-	-	1	-	1	1	2	-	2	-	1	-	1	-
		345	1	2	1	-	4	2	2	3	3	2	3	1	3	1	2	-
459 下川口町	男女計	57	-	-	-	-	1	1	1	2	-	-	1	-	2	1	1	-
		60	-	-	1	2	-	1	-	-	-	-	-	-	1	-	-	1
		117	-	-	1	2	1	2	1	2	-	-	1	-	3	1	1	1
460 白川町	男女計	205	-	-	1	-	-	2	1	-	3	-	1	-	2	4	2	2
		201	-	3	2	1	3	1	1	1	-	1	1	2	-	3	1	8
		406	-	3	3	1	3	3	2	1	3	1	2	2	2	7	3	10
461 田茂平町	男女計	58	-	1	2	-	1	-	-	-	-	-	-	1	-	1	1	-
		55	-	-	-	-	-	-	1	5	-	-	1	-	1	-	-	-
		113	-	1	2	-	1	-	1	5	-	-	1	1	1	1	1	-
462 西市野々町	男女計	86	-	-	1	-	-	-	1	-	-	-	-	1	-	-	-	1
		83	-	-	1	-	-	-	1	1	1	-	1	-	-	1	-	1
		169	-	-	2	-	-	-	2	1	1	-	1	1	-	1	-	2
463 西中山町	男女計	3,854	16	36	37	38	41	36	34	49	43	29	55	58	41	50	51	61
		3,612	15	24	53	26	34	32	40	33	37	44	39	30	46	42	41	41
		7,466	31	60	90	64	75	68	74	82	80	73	94	88	87	92	92	102
464 迫町	男女計	268	-	-	-	1	3	2	2	1	2	2	-	1	2	4	1	3
		255	1	-	2	2	1	1	1	2	1	3	-	3	3	4	2	1
		523	1	-	2	3	4	3	3	3	3	5	-	4	5	8	3	4
465 深見町	男女計	1,338	5	13	11	9	13	12	9	17	27	15	23	13	25	37	29	24
		1,252	5	11	13	10	16	16	12	12	13	18	27	21	31	29	18	32
		2,590	10	24	24	19	29	28	21	29	40	33	50	34	56	66	47	56
466 藤岡飯野町	男女計	900	-	10	5	8	9	5	7	7	11	12	15	9	9	9	11	10
		796	2	7	10	6	7	8	13	4	6	5	6	5	9	14	11	8
		1,696	2	17	15	14	16	13	20	11	17	17	21	14	18	23	22	18
467 北曾木町	男女計	185	1	1	-	3	1	-	1	4	-	1	2	-	2	1	1	2
		182	-	1	2	-	1	2	1	1	-	-	1	2	2	3	-	2
		367	1	2	2	3	2	2	2	2	5	-	1	3	2	4	4	1

注：年齢計算は平成25年4月1日現在（学齢）。

16	17	18	19	20 ～ 24	25 ～ 29	30 ～ 34	35 ～ 39	40 ～ 44	45 ～ 49	50 ～ 54	55 ～ 59	60 ～ 64	65 ～ 69	70 ～ 74	75 ～ 79	80 ～ 84	85 ～ 89	90 以 上	65 以 上	平均 年齢	
	9	12	11	18	51	29	22	36	50	81	55	40	31	25	15	8	7	1	1	57	37.53
	6	13	14	13	53	28	29	37	61	75	39	31	29	18	13	13	5	7	3	59	37.51
	15	25	25	31	104	57	51	73	111	156	94	71	60	43	28	21	12	8	4	116	37.52
	1	1	3	4	37	32	17	4	7	13	40	30	17	5	10	8	-	1	1	25	41.20
	3	3	4	6	28	20	11	8	5	30	32	16	14	6	6	10	2	4	1	29	42.08
	4	4	7	10	65	52	28	12	12	43	72	46	31	11	16	18	2	5	2	54	41.61
	-	-	1	-	-	-	-	1	1	2	3	2	-	1	1	2	2	1	-	7	52.00
	-	-	-	-	-	-	-	1	-	-	1	1	1	-	-	5	4	-	-	9	66.79
	-	-	1	-	-	-	-	2	1	2	4	3	1	1	1	7	6	1	-	16	58.09
	9	2	3	3	18	10	27	36	37	41	24	20	25	20	11	6	3	-	-	40	36.92
	2	7	3	9	34	12	28	36	48	23	17	15	32	11	14	9	7	4	3	48	38.00
	11	9	6	12	52	22	55	72	85	64	41	35	57	31	25	15	10	4	3	88	37.46
	-	-	1	-	4	5	3	4	4	4	5	7	6	4	3	2	3	3	1	16	48.85
	-	1	1	-	3	3	3	1	4	2	6	7	7	2	6	4	3	2	3	20	54.28
	-	1	2	-	7	8	6	5	8	6	11	14	13	6	9	6	6	5	4	36	51.48
	15	4	8	5	29	21	27	25	60	55	33	22	15	12	9	3	13	3	1	41	35.70
	11	13	11	10	16	14	19	27	69	49	21	19	18	15	9	8	14	3	1	50	37.02
	26	17	19	15	45	35	46	52	129	104	54	41	33	27	18	11	27	6	2	91	36.33
	16	11	11	9	26	20	19	27	29	51	36	28	36	21	14	18	14	7	2	76	41.72
	9	5	16	10	41	27	15	27	46	47	30	25	30	15	22	18	19	8	5	87	41.41
	25	16	27	19	67	47	34	54	75	98	66	53	66	36	36	36	33	15	7	163	41.56
	3	5	13	4	20	24	19	35	39	36	31	18	27	13	18	10	7	1	1	50	36.83
	4	4	3	2	23	28	23	34	31	35	29	18	24	15	12	17	7	7	6	64	38.48
	7	9	16	6	43	52	42	69	70	71	60	36	51	28	30	27	14	8	7	114	37.65
	-	1	4	3	11	8	6	12	7	10	12	24	18	14	6	7	9	3	1	40	46.92
	3	3	2	4	8	9	10	3	7	14	10	23	15	8	10	12	7	7	4	48	50.83
	3	4	6	7	19	17	16	15	14	24	22	47	33	22	16	19	16	10	5	88	48.84
	-	-	1	1	2	4	-	5	2	5	4	3	3	2	4	7	2	1	1	17	46.74
	2	-	1	1	4	4	1	4	5	6	1	1	5	3	6	3	3	3	1	19	47.55
	2	-	2	2	6	8	1	9	7	11	5	4	8	5	10	10	5	4	2	36	47.15
	6	9	3	3	18	11	14	5	11	20	15	18	14	9	15	3	6	7	-	40	43.76
	1	5	3	5	13	4	5	10	15	23	11	10	12	14	5	9	11	9	8	56	46.88
	7	14	6	8	31	15	19	15	26	43	26	28	26	23	20	12	17	16	8	96	45.30
	2	1	1	2	2	2	3	5	5	3	5	2	5	3	4	4	2	-	-	13	43.62
	-	-	-	-	5	3	-	4	3	1	5	4	4	1	6	5	1	1	4	18	49.78
	2	1	1	2	7	5	3	9	8	4	10	6	9	4	10	9	3	1	4	31	46.62
	-	1	3	1	7	7	1	3	4	4	14	8	6	7	4	5	6	1	-	23	48.92
	-	2	-	2	4	6	2	3	-	8	8	8	9	5	8	5	5	1	-	24	50.02
	-	3	3	3	11	13	3	6	4	12	22	16	15	12	12	10	11	2	-	47	49.46
	70	43	56	50	265	288	281	248	255	259	323	331	273	187	117	57	46	23	7	437	38.51
	36	34	39	52	257	248	223	236	267	286	360	268	238	163	96	87	68	55	22	491	40.43
	106	77	95	102	522	536	504	484	522	545	683	599	511	350	213	144	114	78	29	928	39.43
	5	2	1	4	30	22	13	17	16	15	26	17	32	24	4	10	4	-	2	44	43.32
	1	4	3	8	19	7	14	11	13	19	21	18	27	16	7	9	12	13	6	63	47.63
	6	6	4	12	49	29	27	28	29	34	47	35	59	40	11	19	16	13	8	107	45.42
	33	18	16	14	116	84	59	77	143	139	91	73	72	41	39	21	18	1	1	121	36.04
	19	23	13	14	89	49	68	91	151	117	70	58	67	40	40	27	17	10	5	139	36.69
	52	41	29	28	205	133	127	168	294	256	161	131	139	81	79	48	35	11	6	260	36.35
	18	7	8	14	94	65	50	54	63	62	76	55	60	50	38	22	21	5	1	137	39.69
	8	9	11	6	56	35	41	50	50	74	69	33	72	38	40	32	23	18	10	161	43.56
	26	16	19	20	150	100	91	104	113	136	145	88	132	88	78	54	44	23	11	298	41.51
	2	4	6	2	19	8	7	12	5	17	22	18	13	11	11	5	1	2	-	30	42.50
	2	-	5	1	18	14	7	5	8	26	20	9	10	13	10	5	6	2	3	39	44.76
	4	4	11	3	37	22	14	17	13	43	42	27	23	24	21	10	7	4	3	69	43.62

E-6 町別年齢別人口 (続き)

コード 町名	区分	総数	0	1	2	3	4	5	6	7	8	9	10	11	12	13	14	15
468 御作町	男女計	389	2	3	3	-	1	3	2	1	1	1	5	-	6	4	6	6
	男	433	1	2	2	2	6	3	3	1	5	1	7	3	1	1	8	4
	女	822	3	5	5	2	7	6	5	2	6	2	12	3	7	5	14	10
小原地区																		
550 市場町	男女計	80	1	-	1	-	-	2	-	-	1	1	-	1	-	-	-	2
	男	83	1	-	-	1	-	1	1	-	1	-	-	1	-	1	-	1
	女	163	2	-	1	1	-	3	1	-	2	1	-	2	-	1	-	3
551 岩下町	男女計	6	-	-	-	-	-	-	-	-	-	-	-	-	-	-	-	-
	男	9	-	-	-	-	-	-	-	-	-	-	-	-	-	-	-	-
	女	15	-	-	-	-	-	-	-	-	-	-	-	-	-	-	-	-
552 永太郎町	男女計	105	1	-	-	2	1	-	1	1	2	1	2	-	1	2	4	2
	男	109	-	-	1	2	3	-	-	3	1	-	1	1	1	3	-	1
	女	214	1	-	1	4	4	-	1	4	3	1	3	1	2	5	4	3
553 大ヶ蔵連町	男女計	66	-	-	-	-	-	1	-	-	-	1	-	2	1	1	1	-
	男	53	-	-	-	1	-	-	-	-	-	-	1	-	-	-	-	-
	女	119	-	-	-	1	-	1	-	-	-	1	1	2	1	1	1	-
554 大坂町	男女計	31	-	-	1	-	-	-	-	-	-	-	1	-	1	-	1	-
	男	35	1	-	-	-	-	-	-	-	-	-	-	-	1	-	1	-
	女	66	1	-	1	-	-	-	-	-	-	-	1	-	2	-	2	-
555 大平町	男女計	198	-	1	1	2	-	1	-	2	-	1	2	-	2	2	-	2
	男	199	1	1	-	2	-	1	1	1	1	-	1	2	-	2	-	2
	女	397	1	2	1	4	-	2	1	3	1	1	3	2	2	4	-	4
556 大洞町	男女計	59	-	-	2	-	-	-	-	-	-	-	-	-	-	2	1	-
	男	62	1	1	1	-	-	1	-	-	2	1	1	1	1	-	-	-
	女	121	1	1	3	-	-	1	-	-	2	1	1	1	1	2	1	-
557 乙ヶ林町	男女計	57	-	1	-	-	1	1	-	-	2	-	-	2	1	1	1	-
	男	62	-	-	-	2	-	1	-	-	1	-	-	-	-	-	-	1
	女	119	-	1	-	2	1	2	-	-	3	-	-	2	1	1	1	1
558 小原町	男女計	133	-	1	-	1	2	-	1	-	-	1	1	3	-	1	3	2
	男	122	-	-	-	-	-	-	1	1	-	3	1	3	2	3	-	-
	女	255	-	1	-	1	2	-	2	1	-	4	2	6	2	4	3	2
559 小原大倉町	男女計	23	-	-	1	-	-	-	-	-	-	-	-	-	-	-	-	-
	男	21	-	-	-	-	-	-	-	-	-	-	-	-	-	-	-	-
	女	44	-	-	1	-	-	-	-	-	-	-	-	-	-	-	-	-
560 小原北町	男女計	55	-	-	-	-	-	-	-	-	1	-	-	-	1	-	-	1
	男	49	-	-	-	1	-	-	-	-	-	-	-	-	-	-	-	-
	女	104	-	-	-	1	-	-	-	-	1	-	-	-	1	-	-	1
561 小原田代町	男女計	50	-	1	-	-	-	-	-	-	-	-	1	1	1	-	-	-
	男	60	-	-	-	-	1	-	1	-	-	1	-	-	-	-	1	2
	女	110	-	1	-	-	1	-	1	-	-	1	1	1	1	-	1	2
562 柏ヶ洞町	男女計	18	-	1	-	1	1	1	-	-	-	1	-	1	-	-	-	-
	男	21	-	1	1	-	1	-	1	-	-	-	-	-	-	-	-	-
	女	39	-	2	1	1	2	1	1	-	-	1	-	1	-	-	-	-
563 鍛冶屋敷町	男女計	18	-	-	-	1	-	-	1	-	1	-	1	-	-	-	-	-
	男	13	-	-	-	-	-	-	-	-	-	-	-	-	-	-	-	-
	女	31	-	-	-	1	-	-	1	-	1	-	1	-	-	-	-	-
564 上仁木町	男女計	95	-	-	1	-	-	-	2	-	-	-	1	2	-	1	1	-
	男	100	1	1	-	1	1	-	-	-	2	1	-	-	1	2	-	1
	女	195	1	1	1	1	1	-	2	-	2	1	1	2	1	3	1	1
565 荊萱町	男女計	32	-	-	-	-	-	-	-	1	-	2	-	1	1	-	-	1
	男	21	-	-	-	1	-	-	1	-	-	-	-	-	-	-	1	-
	女	53	-	-	-	1	-	-	1	1	-	2	-	1	1	-	1	1

注：年齢計算は平成25年4月1日現在（学齢）。

16	17	18	19	20 ~ 24	25 ~ 29	30 ~ 34	35 ~ 39	40 ~ 44	45 ~ 49	50 ~ 54	55 ~ 59	60 ~ 64	65 ~ 69	70 ~ 74	75 ~ 79	80 ~ 84	85 ~ 89	90 以 上	65 以 上	平均 年齢
6	6	4	4	27	26	14	21	15	40	44	28	36	22	14	18	10	9	1	74	44.96
2	7	10	9	26	25	14	16	32	34	36	24	32	18	24	30	15	18	11	116	47.22
8	13	14	13	53	51	28	37	47	74	80	52	68	40	38	48	25	27	12	190	46.15
-	1	-	-	3	-	5	8	3	2	6	4	15	6	3	6	5	4	-	24	51.76
1	-	2	1	1	3	6	4	1	3	6	6	11	8	3	5	8	5	1	30	52.88
1	1	2	1	4	3	11	12	4	5	12	10	26	14	6	11	13	9	1	54	52.33
-	-	-	-	-	-	-	-	-	-	-	-	3	1	-	-	-	2	-	3	71.00
-	-	-	-	-	-	-	-	-	-	1	-	1	2	-	2	1	2	-	7	73.33
-	-	-	-	-	-	-	-	-	-	1	-	4	3	-	2	1	4	-	10	72.40
1	-	-	-	1	5	3	8	8	5	2	8	16	12	2	2	7	3	2	28	47.65
-	1	-	-	3	2	6	4	9	5	3	11	11	6	3	4	8	8	8	37	52.41
1	1	-	-	4	7	9	12	17	10	5	19	27	18	5	6	15	11	10	65	50.07
2	-	-	-	6	2	3	5	3	5	2	5	6	6	3	2	4	4	1	20	49.17
-	-	1	-	4	1	1	2	2	5	3	5	4	4	7	2	3	5	2	23	57.53
2	-	1	-	10	3	4	7	5	10	5	10	10	10	10	4	7	9	3	43	52.89
-	-	-	-	-	3	1	1	2	3	-	2	5	1	4	3	1	-	1	10	51.48
1	1	1	-	2	5	2	1	1	2	1	1	4	2	5	1	1	-	1	10	45.77
1	1	1	-	2	8	3	2	3	5	1	3	9	3	9	4	2	-	2	20	48.45
1	3	4	2	9	11	14	14	9	7	19	14	26	13	14	6	6	8	2	49	48.46
-	1	3	3	7	5	6	14	12	8	19	17	23	7	19	12	17	7	4	66	53.44
1	4	7	5	16	16	20	28	21	15	38	31	49	20	33	18	23	15	6	115	50.95
-	1	-	-	7	4	2	1	3	4	4	6	6	1	4	4	6	-	1	16	49.51
3	-	1	2	6	3	1	1	5	4	6	6	-	4	-	4	5	1	-	14	41.66
3	1	1	2	13	7	3	2	8	8	10	12	6	5	4	8	11	1	1	30	45.49
-	-	-	-	6	3	2	3	-	3	4	5	6	2	3	3	3	3	1	15	46.67
-	2	-	1	1	3	3	2	4	5	7	3	1	5	4	6	3	6	1	25	53.42
-	2	-	1	7	6	5	5	4	8	11	8	7	7	7	9	6	9	2	40	50.18
4	-	3	3	9	7	6	4	10	7	6	9	12	10	8	4	6	5	4	37	46.87
-	1	3	3	2	2	2	7	8	9	10	8	10	9	11	5	4	9	5	43	52.61
4	1	6	6	11	9	8	11	18	16	16	17	22	19	19	9	10	14	9	80	49.62
-	-	-	-	2	2	-	3	1	-	1	3	1	1	1	2	3	2	-	9	54.35
-	-	-	-	1	1	1	1	-	1	2	1	1	-	1	4	3	3	1	12	65.67
-	-	-	-	3	3	1	4	1	1	3	4	2	1	2	6	6	5	1	21	59.75
-	1	-	-	5	5	2	-	1	3	2	4	11	3	1	4	2	8	-	18	54.35
-	-	1	1	5	-	1	-	1	1	3	4	7	-	6	5	9	2	2	24	61.43
-	1	1	1	10	5	3	-	2	4	5	8	18	3	7	9	11	10	2	42	57.68
-	-	-	1	-	3	2	2	4	3	4	1	6	4	4	6	4	2	-	20	55.00
-	-	2	-	1	2	2	5	2	3	3	4	6	3	8	6	5	-	2	24	54.07
-	-	2	1	1	5	4	7	6	6	7	5	12	7	12	12	9	2	2	44	54.49
-	-	-	-	-	2	2	2	-	-	1	-	1	1	1	-	1	1	-	4	35.89
-	-	-	-	2	1	4	1	-	-	2	1	1	-	1	3	1	-	-	5	41.43
-	-	-	-	2	3	6	3	-	-	3	1	2	1	2	3	2	1	-	9	38.87
-	-	-	-	-	2	2	-	1	1	1	1	2	1	1	2	-	-	-	4	42.39
-	-	-	-	-	-	1	-	-	-	1	-	3	1	2	1	1	3	-	8	68.46
-	-	-	-	-	2	3	-	1	1	2	1	5	2	3	3	1	3	-	12	53.32
-	-	2	1	3	3	3	6	2	11	7	5	11	7	3	11	5	5	2	33	53.60
3	-	-	1	5	5	-	5	5	5	2	7	7	8	10	8	6	6	6	44	54.07
3	-	2	2	8	8	3	11	7	16	9	12	18	15	13	19	11	11	8	77	53.84
-	-	-	-	2	1	-	2	4	-	2	1	2	-	4	3	2	2	1	12	50.00
-	-	-	-	-	-	-	2	2	1	1	3	1	2	3	1	1	1	-	8	52.57
-	-	-	-	2	1	-	4	6	1	3	4	3	2	7	4	3	3	1	20	51.02

E-6 町別年齢別人口 (続き)

コード 町名	区分	総数	0	1	2	3	4	5	6	7	8	9	10	11	12	13	14	15	
566 川下町	男女計	28	-	-	-	-	-	-	-	-	-	1	-	-	-	1	-	1	
		43	-	-	-	-	-	-	-	-	-	-	-	2	-	-	-	-	
		71	-	-	-	-	-	-	-	-	-	-	1	-	2	-	1	-	1
567 喜佐平町	男女計	25	-	-	-	-	1	-	-	1	1	-	-	-	-	-	-	-	
		21	-	-	-	-	-	-	-	-	-	-	-	-	-	-	-	-	-
		46	-	-	-	-	1	-	-	-	1	1	-	-	-	-	-	-	-
568 北大野町	男女計	5	-	-	-	-	-	-	-	-	-	-	-	-	-	-	-	-	
		7	-	-	-	-	-	-	-	-	-	-	-	-	-	-	-	-	
		12	-	-	-	-	-	-	-	-	-	-	-	-	-	-	-	-	-
569 北篠平町	男女計	114	-	1	-	1	-	1	-	1	-	-	1	1	2	1	2	1	
		122	-	1	-	1	-	1	-	1	2	1	-	-	1	-	1	-	
		236	-	2	-	2	-	2	-	2	2	2	1	1	3	1	3	1	
570 樽俣町	男女計	23	-	-	-	-	-	-	-	-	-	-	-	-	-	1	-	1	
		33	-	-	-	-	1	-	-	-	-	-	1	-	-	1	-	-	
		56	-	-	-	-	1	-	-	-	-	-	1	-	-	2	-	1	
571 雑敷町	男女計	4	-	-	-	-	-	-	-	-	-	-	-	-	-	-	-	-	
		6	-	-	-	-	-	-	-	-	-	-	-	-	-	-	-	-	
		10	-	-	-	-	-	-	-	-	-	-	-	-	-	-	-	-	
572 沢田町	男女計	129	-	-	-	1	-	-	-	-	1	1	1	2	1	-	1	-	
		163	-	1	-	-	-	-	-	-	-	-	1	2	-	-	2	-	
		292	-	1	-	1	-	-	-	-	-	1	1	2	4	1	-	3	-
573 下仁木町	男女計	78	1	1	-	1	1	-	-	-	-	-	-	1	-	1	-	1	
		89	1	-	1	1	-	-	-	-	-	-	-	2	-	-	-	1	
		167	2	1	1	2	1	-	-	-	-	-	-	3	-	1	-	2	
574 李町	男女計	61	-	-	-	-	-	2	-	-	-	-	1	-	2	-	-	-	
		71	-	1	1	-	1	-	-	1	2	-	-	1	-	-	1	1	
		132	-	1	1	-	1	2	-	1	2	-	1	1	2	-	1	1	
575 川見町	男女計	36	-	-	-	1	1	1	-	-	-	-	2	1	-	-	-	2	
		27	-	1	-	-	-	-	-	-	-	-	-	1	-	-	1	-	
		63	-	1	-	1	1	1	-	-	-	-	2	2	-	-	1	2	
576 千洗町	男女計	30	-	-	-	-	-	1	-	-	-	-	-	-	1	-	1	-	
		28	-	-	-	-	-	-	-	-	2	1	-	-	-	-	-	-	
		58	-	-	-	-	-	1	-	-	2	1	-	-	1	-	1	-	
577 寺平町	男女計	37	-	-	2	-	-	-	-	-	1	-	-	-	-	-	-	-	
		51	2	1	-	-	1	1	-	-	-	-	-	-	-	-	-	-	
		88	2	1	2	-	1	1	-	-	1	-	-	-	-	-	-	-	
578 東郷町	男女計	61	1	2	-	1	-	-	1	1	-	2	-	-	-	1	-	-	
		48	-	-	-	-	-	-	-	-	-	-	1	1	-	-	-	-	
		109	1	2	-	1	-	-	1	1	-	2	1	1	-	1	-	-	
579 百月町	男女計	5	-	-	-	-	-	-	-	-	-	-	-	-	-	-	-	-	
		12	-	1	-	-	-	-	1	-	1	-	-	-	-	-	-	-	
		17	-	1	-	-	-	-	1	-	1	-	-	-	-	-	-	-	
580 荷掛町	男女計	31	-	-	-	-	-	-	-	-	-	-	-	-	1	-	-	1	
		34	-	-	-	-	-	-	1	-	1	-	1	-	-	1	-	-	
		65	-	-	-	-	-	-	1	-	1	-	1	-	1	1	-	1	
581 西丹波町	男女計	11	-	-	-	-	-	-	-	-	-	-	-	-	-	-	-	1	
		10	-	-	-	-	-	-	-	-	-	-	-	-	-	1	-	-	
		21	-	-	-	-	-	-	-	-	-	-	-	-	-	1	-	1	
582 西萩平町	男女計	15	-	-	-	-	-	-	-	-	-	-	-	-	-	-	-	-	
		8	-	-	-	-	-	-	-	-	-	-	-	-	-	-	-	-	
		23	-	-	-	-	-	-	-	-	-	-	-	-	-	-	-	-	
583 西細田町	男女計	54	-	1	1	1	-	1	1	-	-	1	-	-	1	2	-	-	
		69	-	-	2	1	3	-	1	3	1	2	1	-	-	1	1	1	
		123	-	1	3	2	3	1	2	3	1	3	1	-	1	3	1	1	

注：年齢計算は平成25年4月1日現在(学齢)。

16	17	18	19	20 ～ 24	25 ～ 29	30 ～ 34	35 ～ 39	40 ～ 44	45 ～ 49	50 ～ 54	55 ～ 59	60 ～ 64	65 ～ 69	70 ～ 74	75 ～ 79	80 ～ 84	85 ～ 89	90 以 上	65 以 上	平均 年齢
-	-	1	-	1	-	2	-	2	1	4	3	5	2	-	-	1	1	2	6	52.14
-	1	-	1	5	4	1	1	-	2	2	4	2	2	1	3	6	3	3	18	54.42
-	1	1	1	6	4	3	1	2	3	6	7	7	4	1	3	7	4	5	24	53.52
-	1	-	-	2	-	2	-	1	2	4	-	3	1	-	3	2	-	1	7	49.00
-	-	-	-	1	2	-	-	-	4	2	3	-	1	-	2	3	2	1	9	60.95
-	1	-	-	3	2	2	-	1	6	6	3	3	2	-	5	5	2	2	16	54.46
-	-	-	-	1	-	1	-	-	-	1	-	1	1	-	-	-	-	-	1	47.40
-	-	-	1	1	-	-	-	-	1	-	-	2	-	-	-	1	-	1	2	56.00
-	-	-	1	2	-	1	-	-	1	1	-	3	1	-	-	1	-	1	3	52.42
-	2	3	1	8	3	7	6	5	8	6	7	10	14	4	6	6	6	-	36	48.67
3	1	2	5	6	5	7	9	5	7	11	7	12	6	8	3	10	4	2	33	48.42
3	3	5	6	14	8	14	15	10	15	17	14	22	20	12	9	16	10	2	69	48.54
-	-	-	-	-	-	2	1	-	2	-	2	3	4	3	1	1	2	-	11	58.09
-	1	1	-	1	1	1	1	1	2	1	4	4	3	1	1	2	3	2	12	54.91
-	1	1	-	1	1	3	2	1	4	1	6	7	7	4	2	3	5	2	23	56.21
-	-	-	-	-	-	-	-	-	-	-	1	-	-	1	1	-	1	-	3	74.00
-	-	-	-	-	-	-	-	-	1	-	1	-	-	1	-	2	1	-	4	71.50
-	-	-	-	-	-	-	-	-	1	-	2	-	-	2	1	2	2	-	7	72.50
1	-	2	2	4	11	7	12	6	15	15	11	9	7	3	3	5	6	2	26	47.93
2	2	3	-	3	10	1	2	7	9	14	13	6	7	5	5	17	19	32	85	64.20
3	2	5	2	7	21	8	14	13	24	29	24	15	14	8	8	22	25	34	111	57.01
1	-	-	2	8	5	-	3	4	4	4	5	9	5	6	6	7	1	1	26	50.06
1	1	-	2	4	5	-	7	4	2	6	6	8	6	7	9	6	5	4	37	55.16
2	1	-	4	12	10	-	10	8	6	10	11	17	11	13	15	13	6	5	63	52.78
-	-	1	-	6	6	3	3	1	3	6	7	5	2	4	2	4	2	1	15	48.10
-	-	-	2	5	6	1	4	2	4	8	5	3	3	2	4	8	3	2	22	48.92
-	-	1	2	11	12	4	7	3	7	14	12	8	5	6	6	12	5	3	37	48.54
-	-	-	-	-	4	2	1	2	2	2	4	2	3	-	1	4	1	-	9	44.25
-	-	-	-	1	5	-	-	1	3	1	3	2	1	1	3	1	1	1	8	49.96
-	-	-	-	1	9	2	1	3	5	3	7	4	4	1	4	5	2	1	17	46.70
-	-	1	-	-	1	2	4	2	2	1	3	2	2	1	2	3	-	1	9	50.60
1	-	-	-	1	1	-	1	3	1	-	2	2	5	1	2	3	-	2	13	54.68
1	-	1	-	1	2	2	5	5	3	1	5	4	7	2	4	6	-	3	22	52.57
-	1	-	-	4	-	2	5	1	1	7	4	3	2	2	-	1	1	-	6	45.76
-	-	2	1	10	2	1	3	-	3	9	1	3	3	1	1	1	4	1	11	43.31
-	1	2	1	14	2	3	8	1	4	16	5	6	5	3	1	2	5	1	17	44.34
1	-	-	-	4	3	2	5	4	3	1	5	1	4	5	8	4	1	1	23	48.02
-	-	-	1	-	2	3	4	2	2	4	2	5	4	5	1	5	4	2	21	58.08
1	-	-	1	4	5	5	9	6	5	5	7	6	8	10	9	9	5	3	44	52.45
-	-	1	-	-	-	-	1	-	-	1	-	1	-	-	1	-	-	-	1	49.20
-	-	-	-	-	-	1	1	-	-	-	1	-	1	1	2	2	-	-	6	50.50
-	-	1	-	-	-	1	2	-	-	1	1	1	1	1	3	2	-	-	7	50.12
-	1	1	2	2	-	1	1	3	3	2	3	-	3	3	1	1	2	-	10	48.42
-	1	-	-	1	-	1	1	3	3	3	1	3	3	-	3	3	3	1	13	54.38
-	2	1	2	3	-	2	2	6	6	5	4	3	6	3	4	4	5	1	23	51.54
-	-	1	-	-	-	-	1	2	1	-	1	2	1	-	1	-	-	-	2	48.36
-	1	-	-	1	-	-	-	-	1	-	-	-	1	2	-	1	1	1	6	56.60
-	1	1	-	1	-	-	1	2	2	-	1	2	2	2	1	1	1	1	8	52.29
-	-	-	1	-	1	-	-	-	1	3	1	1	1	1	2	2	1	-	7	60.87
-	-	-	-	1	-	-	-	-	1	2	1	-	-	1	1	-	1	-	3	57.63
-	-	-	1	1	1	-	-	-	2	5	2	1	1	2	3	2	2	-	10	59.74
1	-	1	-	1	1	4	3	9	3	2	3	2	4	4	2	1	4	-	15	45.63
2	-	1	-	1	3	7	4	4	2	3	2	2	8	-	3	6	2	2	21	42.43
3	-	2	-	2	4	11	7	13	5	5	5	4	12	4	5	7	6	2	36	43.84

E-6 町別年齢別人口 (続き)

コード 町名	区分	総数	0	1	2	3	4	5	6	7	8	9	10	11	12	13	14	15	
584 日面町	男女	22	-	-	-	-	-	-	-	-	-	-	-	-	1	-	-	-	1
	男女計	23	-	-	-	-	-	-	1	-	-	-	-	-	-	-	-	1	1
	計	45	-	-	-	-	-	-	1	-	-	-	-	-	1	-	-	1	2
585 平岩町	男女	9	-	-	-	-	-	-	-	-	-	-	-	-	-	-	-	-	-
	男女計	8	-	-	-	-	-	-	-	-	-	-	-	-	-	-	-	-	-
	計	17	-	-	-	-	-	-	-	-	-	-	-	-	-	-	-	-	-
586 平畑町	男女	35	-	1	1	-	1	-	1	-	1	-	-	-	2	-	-	-	-
	男女計	34	-	-	-	-	-	-	-	1	-	2	-	-	-	-	-	-	-
	計	69	-	1	1	-	1	-	1	1	1	2	-	-	2	-	-	-	-
587 前洞町	男女	34	-	-	-	-	-	-	-	1	-	1	1	-	-	-	-	1	-
	男女計	31	-	-	-	1	-	-	-	-	-	1	-	-	-	-	-	1	-
	計	65	-	-	-	1	-	-	-	1	-	2	1	-	-	-	-	2	-
588 松名町	男女	23	-	-	-	-	-	-	-	-	-	-	-	-	-	-	-	-	-
	男女計	28	-	-	-	-	-	-	-	-	-	-	-	-	-	-	1	-	-
	計	51	-	-	-	-	-	-	-	-	-	-	-	-	-	-	1	-	-
589 三ツ久保町	男女	25	-	-	-	1	-	-	-	1	-	-	-	-	-	-	-	-	-
	男女計	24	-	-	-	-	-	-	-	-	-	-	-	-	-	-	-	-	-
	計	49	-	-	-	1	-	-	-	1	-	-	-	-	-	-	-	-	-
590 宮代町	男女	12	-	-	-	-	-	-	-	-	-	-	-	-	-	-	-	-	-
	男女計	20	-	-	-	-	-	-	-	-	-	-	-	-	-	-	-	-	-
	計	32	-	-	-	-	-	-	-	-	-	-	-	-	-	-	-	-	-
591 築平町	男女	37	-	-	-	-	-	-	-	-	2	-	-	-	-	2	-	1	-
	男女計	31	-	-	-	-	-	-	-	-	-	-	-	-	-	-	1	2	-
	計	68	-	-	-	-	-	-	-	-	2	-	-	-	-	2	1	3	-
592 遊屋町	男女	25	-	-	-	-	-	-	-	1	1	-	-	-	-	-	-	1	2
	男女計	21	-	-	-	-	-	1	-	1	-	-	-	-	-	-	-	-	-
	計	46	-	-	-	-	-	1	-	2	1	-	-	-	-	-	-	1	2
足助地区																			
800 安実京町	男女	8	-	-	-	-	-	-	-	-	-	-	-	-	-	-	-	-	-
	男女計	8	-	-	-	-	-	-	-	-	-	-	-	-	-	-	-	-	-
	計	16	-	-	-	-	-	-	-	-	-	-	-	-	-	-	-	-	-
801 明川町	男女	87	-	-	-	-	1	-	-	-	-	-	2	-	-	1	-	-	-
	男女計	85	-	1	1	-	-	-	2	-	-	-	1	1	1	-	-	-	-
	計	172	-	1	1	-	1	-	2	-	-	-	3	1	1	1	-	-	-
802 足助町	男女	845	4	4	3	1	3	5	9	6	7	9	4	3	7	6	9	10	-
	男女計	907	3	5	8	5	9	3	4	3	7	2	6	7	5	8	7	7	-
	計	1,752	7	9	11	6	12	8	13	9	14	11	10	10	12	14	16	17	-
803 足助白山町	男女	35	-	1	-	-	-	-	1	-	-	-	-	-	-	-	-	-	1
	男女計	36	-	1	-	-	-	-	-	-	-	1	-	-	-	-	-	-	-
	計	71	-	2	-	-	-	-	1	-	-	1	-	-	-	-	-	-	1
804 綾渡町	男女	57	1	1	-	-	-	-	-	-	-	-	-	1	2	-	-	-	1
	男女計	45	-	-	-	-	-	-	-	-	-	1	-	-	-	-	-	-	2
	計	102	1	1	-	-	-	-	-	-	-	1	-	1	2	-	-	-	3
805 井ノ口町	男女	93	-	-	-	-	1	-	1	1	2	1	3	1	-	-	-	-	-
	男女計	106	-	-	-	-	1	1	-	-	-	1	1	2	1	3	1	1	-
	計	199	-	-	-	-	2	1	1	1	2	2	4	3	1	3	1	1	-
806 岩谷町	男女	24	-	1	-	-	1	-	-	1	-	-	-	-	-	-	-	-	-
	男女計	24	-	-	-	-	1	-	-	-	-	-	-	-	-	-	-	-	1
	計	48	-	1	-	-	2	-	-	1	-	-	-	-	-	-	-	-	1
807 有洞町	男女	10	-	-	-	-	-	-	1	-	-	-	1	-	-	-	-	-	-
	男女計	10	-	-	-	-	-	-	-	-	1	-	-	-	-	-	-	-	-
	計	20	-	-	-	-	-	-	1	-	1	-	1	-	-	-	-	-	-

注：年齢計算は平成25年4月1日現在（学齢）。

16	17	18	19	20 ~ 24	25 ~ 29	30 ~ 34	35 ~ 39	40 ~ 44	45 ~ 49	50 ~ 54	55 ~ 59	60 ~ 64	65 ~ 69	70 ~ 74	75 ~ 79	80 ~ 84	85 ~ 89	90 以 上	65 以 上	平均 年齢
1	-	2	-	1	-	2	2	-	-	3	2	-	1	2	-	3	1	-	7	47.68
-	1	-	-	1	-	1	1	-	3	1	1	1	-	2	4	3	1	-	10	54.00
1	1	2	-	2	-	3	3	-	3	4	3	1	1	4	4	6	2	-	17	50.91
-	-	-	-	-	-	-	-	-	1	1	-	2	3	1	-	-	1	-	5	65.00
-	-	-	-	-	-	1	-	-	-	-	-	1	1	-	1	2	-	2	6	72.63
-	-	-	-	-	-	1	-	-	1	1	-	3	4	1	1	2	1	2	11	68.59
-	1	-	2	3	1	1	3	1	1	-	5	5	-	1	1	1	2	-	5	40.63
-	-	-	-	3	1	2	2	1	1	4	2	3	1	2	3	3	2	1	12	53.24
-	1	-	2	6	2	3	5	2	2	4	7	8	1	3	4	4	4	1	17	46.84
-	-	-	-	5	2	2	1	1	-	2	4	4	1	3	1	1	2	1	9	48.29
-	1	-	1	1	2	-	2	-	4	2	1	3	1	1	3	2	2	2	11	52.81
-	1	-	1	6	4	2	3	1	4	4	5	7	2	4	4	3	4	3	20	50.45
-	-	-	-	-	1	2	-	-	-	1	4	5	2	-	2	3	2	1	10	64.17
-	-	-	-	1	2	1	-	-	1	2	5	3	1	-	2	5	3	1	12	61.71
-	-	-	-	1	3	3	-	-	1	3	9	8	3	-	4	8	5	2	22	62.82
-	-	-	1	2	1	1	1	2	-	5	-	1	2	1	2	3	-	1	9	50.72
-	-	1	1	1	1	-	1	-	-	3	-	3	2	1	4	2	3	1	13	61.88
-	-	1	2	3	2	1	2	2	-	8	-	4	4	2	6	5	3	2	22	56.18
1	-	-	-	1	-	-	-	-	1	-	2	-	3	-	2	2	-	-	7	59.83
-	-	-	-	3	-	-	1	1	2	2	1	-	4	1	2	1	1	1	10	57.70
1	-	-	-	4	-	-	1	1	3	2	3	-	7	1	4	3	1	1	17	58.50
-	1	1	-	2	1	-	-	3	4	3	2	4	-	2	3	4	2	-	11	50.30
-	-	-	1	-	-	-	-	2	3	1	2	3	1	6	2	3	1	3	16	61.74
-	1	1	1	2	1	-	-	5	7	4	4	7	1	8	5	7	3	3	27	55.51
-	-	-	-	1	2	-	1	-	2	2	3	2	1	-	1	3	1	1	7	49.60
-	-	-	-	1	1	-	1	1	2	3	2	-	2	1	1	1	2	1	8	53.86
-	-	-	-	2	3	-	2	1	4	5	5	2	3	1	2	4	3	2	15	51.54
-	-	-	-	-	1	1	-	1	-	-	-	1	1	-	-	1	2	-	4	60.63
-	-	-	-	-	-	-	-	-	-	-	-	2	1	-	2	1	1	1	6	75.50
-	-	-	-	-	1	1	-	1	-	-	-	3	2	-	2	2	3	1	10	68.06
-	-	-	-	3	4	3	3	2	4	10	4	10	12	3	10	8	4	3	40	59.05
1	-	1	-	1	3	2	4	5	3	5	2	16	4	6	3	10	4	8	35	58.16
1	-	1	-	4	7	5	7	7	7	15	6	26	16	9	13	18	8	11	75	58.61
8	3	7	8	34	43	36	51	38	47	49	62	91	54	63	72	56	24	9	278	50.82
7	9	6	7	29	31	35	39	44	40	49	54	82	61	82	74	72	51	46	386	55.13
15	12	13	15	63	74	71	90	82	87	98	116	173	115	145	146	128	75	55	664	53.05
-	-	2	1	1	4	3	-	-	-	3	4	7	2	1	1	1	2	-	7	47.43
1	1	-	-	2	1	2	-	1	1	3	4	3	2	-	5	3	4	1	15	56.69
1	1	2	1	3	5	5	-	1	1	6	8	10	4	1	6	4	6	1	22	52.13
1	1	-	2	8	1	1	1	2	2	4	6	6	3	3	6	4	-	-	16	47.23
-	-	-	1	-	2	2	2	1	2	5	3	3	3	3	8	4	1	2	21	58.53
1	1	-	3	8	3	3	3	3	4	9	9	9	6	6	14	8	1	2	37	52.22
-	2	1	2	4	4	4	8	10	8	5	3	7	9	7	5	3	1	-	25	45.98
1	2	-	-	4	3	1	9	9	6	5	9	8	8	14	5	3	4	3	37	51.48
1	4	1	2	8	7	5	17	19	14	10	12	15	17	21	10	6	5	3	62	48.91
-	-	-	-	4	1	-	2	-	1	3	1	3	1	2	-	2	-	1	6	46.25
-	-	-	2	2	-	1	1	1	1	1	2	3	1	1	1	5	-	-	8	51.75
-	-	-	2	6	1	1	3	1	2	4	3	6	2	3	1	7	-	1	14	49.00
-	-	-	-	-	-	-	1	-	-	-	-	4	1	-	1	1	-	-	3	52.70
-	-	-	-	-	-	1	-	-	-	-	1	1	-	-	1	2	2	1	6	66.30
-	-	-	-	-	-	1	1	-	-	-	1	5	1	-	2	3	2	1	9	59.50

E-6 町別年齢別人口 (続き)

コード 町名	区分	総数	0	1	2	3	4	5	6	7	8	9	10	11	12	13	14	15	
808 上八木町	男女計	47	1	-	-	-	-	-	-	1	-	1	-	-	-	-	1	-	
		48	-	-	1	-	-	-	-	-	-	-	-	-	-	-	-	1	-
		95	1	-	1	-	-	-	-	1	-	1	-	-	-	-	-	2	-
809 漆畑町	男女計	4	-	-	-	-	-	-	-	-	-	-	-	-	-	-	-	-	
		6	-	-	-	-	-	-	-	-	-	-	-	-	-	-	-	-	
		10	-	-	-	-	-	-	-	-	-	-	-	-	-	-	-	-	
810 大井町	男女計	23	-	-	-	-	-	-	-	-	-	1	-	-	-	-	3	-	
		22	-	-	-	-	-	-	-	1	-	-	-	-	-	-	-	-	
		45	-	-	-	-	-	-	-	1	-	1	-	-	-	-	3	-	
811 大河原町	男女計	51	-	-	-	-	-	-	-	-	-	-	-	-	1	1	1	-	
		50	-	-	-	1	-	-	1	-	1	1	1	1	-	-	-	-	
		101	-	-	-	1	-	-	1	-	1	1	1	1	1	1	1	-	
812 大蔵町	男女計	82	-	-	-	-	-	-	-	-	-	1	1	-	1	2	-	1	
		86	-	-	-	-	-	1	-	-	-	-	1	1	2	2	2	3	
		168	-	-	-	-	-	1	-	-	-	1	2	1	3	4	2	4	
813 大蔵連町	男女計	2	-	-	-	-	-	-	-	-	-	-	-	-	-	-	-	-	
		-	-	-	-	-	-	-	-	-	-	-	-	-	-	-	-	-	
		2	-	-	-	-	-	-	-	-	-	-	-	-	-	-	-	-	
814 大多賀町	男女計	30	-	-	-	-	-	-	-	-	-	-	-	-	-	-	-	-	
		33	-	-	-	-	-	-	-	1	-	-	-	-	-	-	1	1	
		63	-	-	-	-	-	-	-	1	-	-	-	-	-	-	1	1	
815 大塚町	男女計	16	-	-	-	-	-	-	-	-	-	-	-	-	-	-	-	-	
		14	-	-	-	-	-	-	-	-	-	-	-	-	-	-	-	-	
		30	-	-	-	-	-	-	-	-	-	-	-	-	-	-	-	-	
816 国閑町	男女計	77	-	-	1	1	-	-	1	-	-	-	-	1	2	-	5	3	
		71	-	1	-	1	1	-	-	-	-	1	-	1	-	2	-	-	
		148	-	1	1	2	1	-	1	-	-	1	-	2	2	2	5	3	
817 竈林町	男女計	39	-	-	-	-	-	-	-	-	-	-	-	1	-	-	2	-	
		45	-	1	-	-	1	-	1	-	-	-	-	-	-	-	-	-	
		84	-	1	-	-	1	-	1	-	-	-	-	1	-	-	2	-	
818 上切山町	男女計	35	-	-	-	-	1	-	-	-	-	-	-	2	-	-	-	-	
		31	-	-	-	-	-	-	-	-	-	-	-	-	-	-	2	-	
		66	-	-	-	-	1	-	-	-	-	-	-	2	-	-	2	-	
819 上小田町	男女計	32	-	-	-	-	-	-	-	1	-	-	-	-	-	1	2	-	
		33	-	-	-	-	1	-	-	-	-	1	2	1	-	-	1	-	
		65	-	-	-	-	1	-	-	1	-	1	2	1	-	1	3	-	
820 上佐切町	男女計	51	-	-	-	-	-	-	2	-	-	-	1	-	-	3	-	1	
		47	-	-	-	-	1	-	-	-	-	-	2	1	-	-	-	1	
		98	-	-	-	-	1	-	2	-	-	-	3	1	-	3	-	2	
821 上脇町	男女計	53	1	-	1	2	-	1	1	1	2	-	-	-	1	1	1	-	
		49	-	-	-	1	-	1	1	1	2	-	1	1	-	1	-	-	
		102	1	-	1	3	-	2	2	2	4	-	1	1	1	2	1	-	
822 川面町	男女計	67	-	-	1	-	-	-	-	-	-	-	-	-	-	-	1	1	
		75	1	-	-	-	-	-	-	-	-	-	-	-	-	-	-	3	
		142	1	-	1	-	-	-	-	-	-	-	-	-	-	-	1	4	
823 北小田町	男女計	16	-	-	1	-	-	-	-	-	-	-	1	-	-	-	-	-	
		25	-	-	-	-	-	-	-	-	-	-	-	-	-	-	-	-	
		41	-	-	1	-	-	-	-	-	-	-	1	-	-	-	-	-	
824 霧山町	男女計	95	-	1	2	1	-	2	1	-	2	3	-	1	-	-	-	1	
		106	-	-	-	-	1	2	1	-	1	1	1	1	-	2	1	1	
		201	-	1	2	1	1	4	2	-	3	4	1	2	-	2	1	2	
825 国谷町	男女計	74	-	-	1	-	1	-	-	1	-	2	1	-	1	-	2	-	
		76	-	1	1	-	-	1	-	2	1	1	1	2	-	-	2	-	
		150	-	1	2	-	1	1	-	3	1	3	2	2	1	-	4	-	

注：年齢計算は平成25年4月1日現在（学齢）。

16	17	18	19	20 ~ 24	25 ~ 29	30 ~ 34	35 ~ 39	40 ~ 44	45 ~ 49	50 ~ 54	55 ~ 59	60 ~ 64	65 ~ 69	70 ~ 74	75 ~ 79	80 ~ 84	85 ~ 89	90 以 上	65 以 上	平均 年齢
-	1	-	-	2	1	-	2	2	3	4	6	2	5	3	6	6	-	-	20	55.13
1	-	-	1	3	1	2	1	2	1	4	3	3	3	6	6	3	2	4	24	59.15
1	1	-	1	5	2	2	3	4	4	8	9	5	8	9	12	9	2	4	44	57.16
-	-	-	-	-	-	-	-	-	1	-	-	-	2	-	1	-	-	-	3	63.75
-	-	-	-	-	-	-	-	-	-	-	1	1	1	1	1	-	-	1	4	70.83
-	-	-	-	-	-	-	-	-	1	-	1	1	3	1	2	-	-	1	7	68.00
-	-	-	1	2	1	-	-	1	3	2	2	2	1	1	2	1	-	-	5	45.43
1	-	-	-	-	-	-	1	2	1	1	2	1	2	2	2	1	1	4	12	63.14
1	-	-	1	2	1	-	1	3	4	3	4	3	3	3	4	2	1	4	17	54.09
-	-	-	-	4	5	4	3	4	5	1	2	9	2	4	3	1	1	-	11	48.08
-	1	1	1	2	2	4	3	2	3	2	6	2	-	6	3	2	2	2	15	48.14
-	1	1	1	6	7	8	6	6	8	3	8	11	2	10	6	3	3	2	26	48.11
4	3	1	1	8	2	1	1	8	5	6	10	4	4	7	6	2	3	-	22	47.44
-	-	1	-	3	5	1	2	5	9	9	5	5	9	7	6	4	1	2	29	50.55
4	3	2	1	11	7	2	3	13	14	15	15	9	13	14	12	6	4	2	51	49.03
-	-	-	-	-	-	-	-	-	-	-	-	-	-	-	1	-	1	-	2	81.00
-	-	-	-	-	-	-	-	-	-	-	-	-	-	-	-	-	-	-	-	0.00
-	-	-	-	-	-	-	-	-	-	-	-	-	-	-	1	-	1	-	2	81.00
-	1	-	1	2	-	1	1	1	3	1	2	1	-	3	5	4	3	1	16	61.33
2	1	-	-	1	1	-	3	1	-	2	2	1	3	4	4	4	-	1	16	53.82
2	2	-	1	3	1	1	4	2	3	3	4	2	3	7	9	8	3	2	32	57.40
1	-	-	1	1	2	-	-	-	1	-	2	1	2	1	2	2	-	-	7	52.94
-	-	-	-	1	1	-	-	1	-	1	1	2	1	2	3	1	-	-	7	60.64
1	-	-	1	2	3	-	-	1	1	1	3	3	3	3	5	3	-	-	14	56.53
2	2	3	-	5	2	4	4	1	11	8	6	5	2	2	4	-	2	-	10	40.39
-	-	3	1	7	4	1	1	6	12	6	5	4	3	3	2	3	3	-	14	44.82
2	2	6	1	12	6	5	5	7	23	14	11	9	5	5	6	3	5	-	24	42.51
-	-	2	2	3	4	1	1	1	2	3	3	5	1	3	1	2	1	1	9	47.26
-	-	-	-	4	2	3	2	1	4	3	3	4	4	4	3	3	2	-	16	51.93
-	-	2	2	7	6	4	3	2	6	6	6	9	5	7	4	5	3	1	25	49.76
-	1	-	1	-	1	2	1	1	2	2	2	8	2	1	1	2	2	3	11	55.80
-	-	-	-	1	1	2	-	3	1	1	3	3	2	1	3	2	5	1	14	59.55
-	1	-	1	1	2	4	1	4	3	3	5	11	4	2	4	4	7	4	25	57.56
-	1	-	-	1	1	3	4	3	1	5	2	2	4	-	1	-	-	-	5	42.63
1	-	-	-	1	5	-	3	1	-	4	2	4	-	4	-	-	-	2	6	43.45
1	1	-	-	2	6	3	7	4	1	9	4	6	4	4	1	-	-	2	11	43.05
-	2	1	1	3	-	1	2	2	6	6	3	2	1	1	4	7	2	-	15	48.75
3	-	1	1	4	-	1	2	3	4	7	-	2	1	4	4	4	1	-	14	46.85
3	2	2	2	7	-	2	4	5	10	13	3	4	2	5	8	11	3	-	29	47.84
2	-	-	-	2	2	2	5	3	5	2	6	4	3	-	1	2	2	-	8	40.30
2	1	-	1	2	1	3	4	7	1	-	5	5	1	-	2	2	2	1	8	42.00
4	1	-	1	4	3	5	9	10	6	2	11	9	4	-	3	4	4	1	16	41.12
-	1	-	4	3	3	4	1	2	2	3	5	11	5	5	6	5	4	-	25	54.42
-	2	-	-	3	3	4	3	1	4	7	9	4	4	7	6	9	3	2	31	56.67
-	3	-	4	6	6	8	4	3	6	10	14	15	9	12	12	14	7	2	56	55.61
-	-	-	-	-	-	-	-	-	-	1	2	3	3	1	1	2	1	-	8	59.88
-	-	1	-	1	2	1	-	-	1	-	5	3	1	1	2	3	2	2	11	62.08
-	-	1	-	1	2	1	-	-	1	1	7	6	4	2	3	5	3	2	19	61.22
-	-	1	-	5	1	6	11	7	6	5	4	8	15	6	4	1	-	1	27	45.45
2	-	2	4	3	2	6	9	5	5	7	4	13	12	4	4	2	6	4	32	48.93
2	-	3	4	8	3	12	20	12	11	12	8	21	27	10	8	3	6	5	59	47.29
-	1	1	-	4	5	5	4	6	1	4	7	5	8	4	1	5	3	1	22	47.49
-	-	2	1	2	6	1	6	2	2	8	4	6	6	2	5	5	4	2	24	48.33
-	1	3	1	6	11	6	10	8	3	12	11	11	14	6	6	10	7	3	46	47.91

E-6 町別年齢別人口 (続き)

コード 町名	区分	総数	0	1	2	3	4	5	6	7	8	9	10	11	12	13	14	15
826 桑田和町	男女計	140	1	1	1	3	4	2	-	-	4	1	1	1	2	1	-	1
	男	157	1	-	2	-	2	1	4	1	3	3	1	2	1	4	2	1
	女	297	2	1	3	3	6	3	4	1	7	4	2	3	3	5	2	2
827 桑原田町	男女計	23	1	-	-	1	-	1	-	-	1	-	-	-	-	-	1	-
	男	20	-	-	-	-	-	-	1	-	1	-	-	-	-	1	-	1
	女	43	1	-	-	1	-	1	1	-	2	-	-	-	-	1	1	1
828 小町	男女計	50	-	-	1	-	1	-	1	-	-	-	-	1	-	-	-	-
	男	54	-	-	1	-	1	-	1	-	2	-	-	-	-	-	-	-
	女	104	-	-	2	-	1	1	1	-	2	-	-	1	-	-	-	-
829 五反田町	男女計	73	-	1	-	1	1	1	-	1	2	1	1	-	-	-	1	-
	男	81	-	-	-	1	3	1	3	-	-	-	-	-	-	-	1	-
	女	154	-	1	-	2	4	2	3	1	2	1	1	-	-	-	2	-
830 小手沢町	男女計	31	-	-	-	-	-	-	1	-	-	-	-	1	-	-	-	1
	男	35	-	-	-	-	-	-	1	-	-	-	-	-	-	1	-	-
	女	66	-	-	-	-	-	-	2	-	-	-	-	1	-	1	-	1
831 沢ノ堂町	男女計	16	-	-	-	-	-	-	-	-	-	-	1	-	1	-	-	-
	男	23	-	-	1	-	1	-	-	1	-	-	-	-	-	1	1	-
	女	39	-	-	1	-	1	-	-	1	-	-	1	-	1	1	1	-
832 塩ノ沢町	男女計	22	-	-	-	-	-	-	-	-	-	-	-	-	-	-	-	1
	男	31	-	-	-	-	-	-	-	-	-	-	1	-	-	-	-	-
	女	53	-	-	-	-	-	-	-	-	-	-	1	-	-	-	-	1
833 下国谷町	男女計	38	-	-	-	1	-	-	-	-	-	-	-	-	-	-	-	-
	男	47	-	-	-	1	-	-	-	-	-	1	-	-	-	1	-	1
	女	85	-	-	-	2	-	-	-	-	-	1	-	-	-	1	-	1
834 下佐切町	男女計	27	-	-	-	-	1	-	-	-	-	-	-	-	-	-	1	-
	男	32	-	1	1	-	-	-	-	-	-	-	-	-	-	-	-	1
	女	59	-	1	1	-	1	-	-	-	-	-	-	-	-	-	1	1
835 下平町	男女計	35	-	-	1	-	-	-	-	-	-	-	-	-	3	-	-	1
	男	34	-	-	-	-	-	-	-	-	1	-	-	-	1	-	1	1
	女	69	-	-	1	-	-	-	-	-	1	-	-	-	4	-	1	2
836 白倉町	男女計	19	-	-	-	-	-	-	-	-	-	-	-	-	-	-	-	-
	男	17	-	1	-	-	-	-	-	-	-	-	-	-	-	-	-	-
	女	36	-	1	-	-	-	-	-	-	-	-	-	-	-	-	-	-
837 新盛町	男女計	87	2	1	2	1	-	2	-	-	-	-	-	-	1	-	-	-
	男	84	1	2	-	1	3	1	-	-	1	-	-	-	-	1	-	-
	女	171	3	3	2	2	3	3	-	-	1	-	-	-	1	1	-	-
838 菅生町	男女計	37	-	-	-	-	1	-	-	-	1	1	1	-	-	-	-	1
	男	44	-	1	-	-	-	-	1	-	-	1	-	-	-	-	-	1
	女	81	-	1	-	-	1	-	1	-	1	2	1	-	-	-	-	2
839 摺町	男女計	22	-	-	-	-	-	-	-	-	1	1	-	-	-	-	-	-
	男	32	-	-	-	1	-	-	1	-	-	-	-	-	1	-	1	-
	女	54	-	-	-	1	-	-	1	-	1	1	-	-	1	-	1	-
840 千田町	男女計	34	-	-	2	1	1	-	-	-	-	-	-	-	-	-	-	-
	男	34	-	-	-	-	-	-	-	-	1	-	-	1	-	-	-	-
	女	68	-	-	2	1	1	-	-	-	1	-	-	1	-	-	-	-
841 竜岡町	男女計	30	-	-	-	-	1	-	-	-	-	1	-	-	1	-	-	-
	男	29	-	-	-	-	2	1	-	-	-	-	-	-	-	-	-	-
	女	59	-	-	-	-	3	1	-	-	-	1	-	-	1	-	-	-
842 田振町	男女計	18	-	-	-	-	-	-	-	-	-	-	-	-	-	-	-	-
	男	22	-	-	-	-	-	-	-	-	-	-	-	-	-	-	-	-
	女	40	-	-	-	-	-	-	-	-	-	-	-	-	-	-	-	-
843 玉野町	男女計	29	-	-	-	-	-	-	-	-	-	-	-	-	1	-	1	-
	男	20	-	-	-	-	-	-	-	-	-	1	-	1	-	-	-	-
	女	49	-	-	-	-	-	-	-	-	-	1	-	1	1	-	1	-

注：年齢計算は平成25年4月1日現在（学齢）。

平成24年10月1日現在

16	17	18	19	20 ～ 24	25 ～ 29	30 ～ 34	35 ～ 39	40 ～ 44	45 ～ 49	50 ～ 54	55 ～ 59	60 ～ 64	65 ～ 69	70 ～ 74	75 ～ 79	80 ～ 84	85 ～ 89	90 以 上	65 以 上	平均 年齢
-	1	3	-	8	10	5	12	7	10	8	12	12	11	6	4	4	3	1	29	43.18
5	1	1	2	6	4	9	12	13	7	10	11	11	7	7	6	5	7	5	37	44.67
5	2	4	2	14	14	14	24	20	17	18	23	23	18	13	10	9	10	6	66	43.97
-	-	-	-	-	-	2	1	-	2	1	2	2	1	1	2	-	3	1	8	50.61
-	-	-	1	-	-	1	2	1	1	1	1	2	-	-	1	3	1	1	6	49.20
-	-	-	1	-	-	3	3	1	3	2	3	4	1	1	3	3	4	2	14	49.95
-	-	-	-	2	6	2	4	-	-	1	10	7	3	-	2	3	3	3	14	52.94
-	-	2	-	5	3	3	1	1	2	4	6	4	2	-	9	3	3	2	19	52.70
-	-	2	-	7	9	5	5	1	2	5	16	11	5	-	11	6	6	5	33	52.82
1	-	1	-	3	3	3	8	3	3	4	4	11	5	2	4	5	2	1	19	47.62
1	2	2	-	2	1	5	4	4	4	2	6	7	6	7	4	8	2	5	32	52.65
2	2	3	-	5	4	8	12	7	7	6	10	18	11	9	8	13	4	6	51	50.27
-	-	-	-	1	1	1	3	1	3	1	3	3	1	4	2	3	-	1	11	53.77
-	-	-	-	-	2	1	1	3	1	2	-	5	3	7	3	2	3	-	18	59.83
-	-	-	-	1	3	2	4	4	4	3	3	8	4	11	5	5	3	1	29	56.98
-	-	-	-	2	1	-	-	1	-	1	-	-	2	3	-	1	1	2	9	55.50
-	1	-	-	-	1	-	1	1	-	1	-	4	4	-	-	1	2	2	9	51.22
-	1	-	-	2	2	-	1	2	-	2	-	4	6	3	-	2	3	4	18	52.97
-	1	-	-	1	3	1	-	-	1	3	1	2	1	1	3	1	1	1	8	54.82
1	-	-	-	3	4	-	2	1	-	3	2	3	-	1	3	2	5	-	11	54.10
1	1	-	-	4	7	1	2	1	1	6	3	5	1	2	6	3	6	1	19	54.40
-	-	-	1	5	5	2	2	-	1	3	3	6	2	-	4	3	-	-	9	48.37
-	1	-	-	3	2	3	2	-	1	6	5	5	1	2	3	7	2	-	15	52.77
-	1	-	1	8	7	5	4	-	2	9	8	11	3	2	7	10	2	-	24	50.80
-	-	-	-	1	2	1	1	2	1	3	2	5	1	1	1	-	4	-	7	53.04
-	-	-	-	4	2	-	-	-	2	4	2	3	1	5	1	4	-	1	12	52.78
-	-	-	-	5	4	1	1	2	3	7	4	8	2	6	2	4	4	1	19	52.90
-	1	-	-	1	1	-	3	2	2	2	3	4	3	1	3	-	3	1	11	50.97
-	-	-	-	2	-	4	-	3	2	3	2	2	4	-	2	2	3	1	12	52.26
-	1	-	-	3	1	4	3	5	4	5	5	6	7	1	5	2	6	2	23	51.61
-	-	-	-	2	1	-	1	-	-	2	4	3	-	-	1	3	1	1	6	59.74
-	-	-	-	-	2	1	1	-	2	2	2	2	-	2	1	1	-	-	4	51.18
-	-	-	-	2	3	1	2	-	2	4	6	5	-	2	2	4	1	1	10	55.69
-	-	-	1	5	2	9	5	7	3	2	6	12	6	5	4	5	4	2	26	49.53
-	-	1	-	3	3	7	6	1	3	5	8	8	7	4	5	8	5	-	29	50.82
-	-	1	1	8	5	16	11	8	6	7	14	20	13	9	9	13	9	2	55	50.16
-	-	-	-	3	-	2	1	-	3	3	2	3	3	3	7	-	-	2	15	52.95
-	-	3	1	3	-	2	2	2	5	-	1	3	2	6	4	4	-	2	18	51.48
-	-	3	1	6	-	4	3	2	8	3	3	6	5	9	11	4	-	4	33	52.15
-	-	-	1	-	-	1	1	1	1	-	3	2	2	2	2	3	1	-	10	57.09
-	-	-	-	-	3	-	1	2	-	-	3	2	2	4	4	2	1	4	17	59.09
-	-	-	1	-	3	1	2	3	1	-	6	4	4	6	6	5	2	4	27	58.28
-	-	-	1	2	1	3	2	-	1	3	3	4	1	3	1	3	2	-	10	49.44
1	-	1	-	3	1	3	1	-	2	1	2	5	2	2	3	3	1	1	12	52.06
1	-	1	1	5	2	6	3	-	3	4	5	9	3	5	4	6	3	1	22	50.75
-	-	-	-	1	1	-	2	2	3	1	2	3	6	1	1	3	1	-	12	53.43
-	-	-	-	2	-	1	3	2	1	1	2	4	5	-	-	1	4	-	10	51.83
-	-	-	-	3	1	1	5	4	4	2	4	7	11	1	1	4	5	-	22	52.64
-	-	-	-	-	1	-	2	-	-	1	3	5	1	-	2	2	1	-	6	62.06
-	-	-	-	1	3	2	-	1	-	1	4	3	-	2	-	3	2	-	7	56.45
-	-	-	-	1	4	2	2	1	-	2	7	8	1	2	2	5	3	-	13	58.98
1	1	1	-	4	-	-	1	2	2	2	3	1	1	3	5	-	-	-	9	47.83
-	1	-	-	-	-	-	1	2	2	1	-	2	3	2	3	-	1	-	9	54.60
1	2	1	-	4	-	-	2	4	4	3	3	3	4	5	8	-	1	-	18	50.59

E-6 町別年齢別人口 (続き)

コード 町名	区分	総数	0	1	2	3	4	5	6	7	8	9	10	11	12	13	14	15
844 近岡町	男女計	189	-	-	-	3	-	3	-	1	-	1	1	4	4	4	5	1
	男	178	2	2	1	2	1	2	-	1	2	-	1	1	1	2	1	2
	女	367	2	2	1	5	1	5	-	2	2	1	2	5	5	6	6	3
845 葛町	男女計	12	-	-	-	-	-	-	-	-	-	-	-	-	-	-	-	-
	男	12	-	-	-	-	-	-	-	-	-	-	-	-	-	-	-	-
	女	24	-	-	-	-	-	-	-	-	-	-	-	-	-	-	-	-
846 葛沢町	男女計	56	-	1	-	-	-	1	-	-	-	1	-	1	-	1	-	1
	男	54	-	-	-	1	-	-	1	1	-	-	-	-	-	-	-	-
	女	110	-	1	-	1	-	1	1	1	-	1	-	1	-	1	-	1
847 椿立町	男女計	4	-	-	-	-	-	-	-	-	-	-	-	-	-	-	-	-
	男	5	-	-	-	-	-	-	-	-	-	-	-	-	-	-	-	-
	女	9	-	-	-	-	-	-	-	-	-	-	-	-	-	-	-	-
848 栃ノ沢町	男女計	8	-	-	-	-	-	-	-	-	-	-	-	-	1	-	-	1
	男	13	-	-	-	-	1	-	1	-	-	-	1	-	-	-	-	-
	女	21	-	-	-	-	1	-	1	-	-	-	1	-	1	-	-	1
849 栃本町	男女計	25	1	-	-	-	-	-	1	1	-	-	-	-	-	-	-	-
	男	31	-	-	-	-	-	-	-	-	-	1	-	1	1	-	-	-
	女	56	1	-	-	-	-	-	1	1	-	1	-	1	1	-	-	-
850 戸中町	男女計	13	-	-	-	-	-	-	-	-	-	-	-	-	-	-	-	-
	男	16	-	-	-	-	-	-	-	-	-	-	-	-	-	-	-	-
	女	29	-	-	-	-	-	-	-	-	-	-	-	-	-	-	-	-
851 富岡町	男女計	69	-	-	-	-	1	-	-	-	-	1	-	-	-	1	2	-
	男	85	-	-	-	-	-	-	1	-	-	-	-	2	-	-	1	-
	女	154	-	-	-	-	1	-	1	-	-	1	-	2	-	1	3	-
852 中立町	男女計	56	-	1	-	-	-	1	-	-	1	-	1	-	1	-	-	-
	男	65	-	-	-	-	-	-	1	-	-	-	-	-	1	1	-	1
	女	121	-	1	-	-	-	1	1	-	1	-	1	-	2	1	-	1
853 永野町	男女計	20	1	-	-	-	-	1	-	-	1	-	-	-	-	1	-	-
	男	14	-	-	-	-	-	-	-	-	-	-	-	-	-	-	-	-
	女	34	1	-	-	-	-	1	-	-	1	-	-	-	-	1	-	-
854 西檜尾町	男女計	62	-	1	-	-	-	-	-	2	-	1	-	-	-	1	1	-
	男	56	-	-	-	-	-	-	1	-	-	-	-	-	-	1	-	-
	女	118	-	1	-	-	-	-	1	2	-	1	-	-	-	2	1	-
855 怒田沢町	男女計	24	1	-	-	1	-	-	-	-	-	-	1	1	-	-	-	1
	男	19	-	-	1	-	-	-	-	-	-	-	-	1	-	-	-	-
	女	43	1	-	1	1	-	-	-	-	-	-	1	2	-	-	-	1
856 野林町	男女計	67	2	1	-	1	-	-	-	1	-	-	-	-	1	-	1	1
	男	72	-	2	1	-	1	2	-	-	-	-	1	2	1	2	1	1
	女	139	2	3	1	1	1	2	-	1	-	-	1	2	2	2	2	2
857 則定町	男女計	99	1	1	1	2	2	1	1	-	1	-	1	-	-	1	-	3
	男	95	-	-	-	1	-	3	1	-	-	-	1	-	2	1	1	1
	女	194	1	1	1	3	2	4	2	-	1	-	2	-	2	2	1	4
858 冷田町	男女計	15	-	-	-	-	-	-	-	-	-	-	-	1	-	-	-	1
	男	11	-	-	-	-	-	-	-	-	-	-	-	-	-	-	-	-
	女	26	-	-	-	-	-	-	-	-	-	-	-	1	-	-	-	1
859 東大島町	男女計	139	-	-	-	1	1	-	4	1	1	1	3	1	2	1	2	1
	男	124	1	-	1	2	-	-	-	3	1	-	1	-	1	-	1	1
	女	263	1	-	1	3	1	-	4	4	2	1	4	1	3	1	3	2
860 東大見町	男女計	19	-	-	-	-	-	-	-	-	-	-	-	-	-	1	-	-
	男	25	-	-	-	-	-	1	-	-	-	-	-	-	1	-	1	-
	女	44	-	-	-	-	-	1	-	-	-	-	-	-	1	1	1	-
861 東川端町	男女計	11	-	-	-	-	-	-	-	-	-	-	-	-	-	-	-	-
	男	16	-	-	-	-	-	-	1	-	1	-	-	-	-	-	1	-
	女	27	-	-	-	-	-	-	1	-	1	-	-	-	-	-	1	-

注：年齢計算は平成25年4月1日現在（学齢）。

平成24年10月1日現在

16	17	18	19	20 ～ 24	25 ～ 29	30 ～ 34	35 ～ 39	40 ～ 44	45 ～ 49	50 ～ 54	55 ～ 59	60 ～ 64	65 ～ 69	70 ～ 74	75 ～ 79	80 ～ 84	85 ～ 89	90 以 上	65 以 上	平均 年齢	
4	1	4	2	14	12	4	6	11	11	11	19	13	9	11	15	10	4	1	50	45.98	
1	2	1	-	10	10	3	10	12	10	13	8	8	16	16	9	14	8	6	69	50.98	
5	3	5	2	24	22	7	16	23	21	24	27	21	25	27	24	24	12	7	119	48.41	
-	-	-	-	-	2	1	-	-	1	1	1	1	1	1	-	3	-	-	5	57.17	
1	-	-	-	2	-	-	-	-	3	-	2	-	-	1	2	1	-	-	4	51.67	
1	-	-	-	2	2	1	-	-	4	1	3	1	1	2	2	4	-	-	9	54.42	
-	-	-	1	4	1	3	3	1	3	2	1	9	4	3	4	7	3	1	22	54.11	
-	-	-	-	2	1	1	3	1	-	4	6	6	1	4	9	3	7	3	27	62.31	
-	-	-	1	6	2	4	6	2	3	6	7	15	5	7	13	10	10	4	49	58.14	
-	-	-	-	-	-	1	-	-	-	-	1	1	1	-	-	-	-	-	1	54.75	
-	-	-	-	-	1	-	-	-	-	1	-	1	-	-	-	1	1	-	2	62.00	
-	-	-	-	-	1	1	-	-	-	1	1	2	1	-	-	1	1	-	3	58.78	
-	-	-	-	-	-	-	1	-	1	1	-	1	1	-	-	1	-	-	2	47.38	
-	-	1	-	-	1	-	1	-	2	2	1	-	-	-	-	2	-	-	2	39.92	
-	-	1	-	-	1	-	2	-	3	3	1	1	1	-	-	3	-	-	4	42.76	
-	-	-	-	2	3	1	-	1	2	1	1	5	-	2	2	2	-	-	6	47.76	
-	-	-	2	1	2	1	-	3	2	1	1	6	1	1	-	3	3	1	9	51.71	
-	-	-	2	3	5	2	-	4	4	2	2	11	1	3	2	5	3	1	15	49.95	
-	-	-	-	-	1	1	-	-	-	-	1	1	2	-	2	2	2	1	9	68.85	
-	-	-	-	-	-	1	1	1	1	-	-	3	-	1	2	2	4	1	10	70.06	
-	-	-	-	-	1	2	1	1	1	-	-	1	4	2	1	4	4	6	2	19	69.52
-	-	-	3	4	4	4	2	2	6	4	6	8	7	6	1	1	5	1	21	50.81	
2	4	-	3	4	3	4	4	1	6	8	3	8	3	8	3	5	8	4	31	53.54	
2	4	-	6	8	7	8	6	3	12	12	9	16	10	14	4	6	13	5	52	52.32	
1	-	-	-	2	2	2	2	2	4	2	5	11	1	2	4	8	2	1	18	54.88	
-	-	-	-	3	2	3	2	1	2	3	9	7	1	5	5	10	6	2	29	60.28	
1	-	-	-	5	4	5	4	3	6	5	14	18	2	7	9	18	8	3	47	57.78	
1	-	-	-	1	2	2	-	-	3	1	2	1	1	-	1	-	1	-	3	40.10	
-	1	1	-	-	-	1	-	-	1	1	1	2	-	2	2	-	1	1	6	58.29	
1	1	1	-	1	2	3	-	-	4	2	3	3	1	2	3	-	2	1	9	47.59	
-	1	-	-	2	3	3	3	5	4	3	3	10	4	6	3	3	3	-	19	51.29	
2	-	-	-	2	3	2	3	2	3	1	9	6	5	-	2	7	4	3	21	57.20	
2	1	-	-	4	6	5	6	7	7	4	12	16	9	6	5	10	7	3	40	54.09	
1	-	-	-	1	-	-	2	1	1	1	2	-	4	3	2	1	-	-	10	46.50	
-	-	1	-	-	1	1	1	1	1	-	-	1	5	-	5	1	-	-	11	54.37	
1	-	1	-	1	1	1	3	2	1	1	2	1	9	3	7	2	-	-	21	49.98	
1	1	1	-	1	2	2	6	8	4	3	8	1	9	4	1	5	2	-	21	47.88	
-	-	1	2	4	-	4	5	6	4	5	3	7	6	2	8	-	1	-	17	43.50	
1	1	2	2	5	2	6	11	14	8	8	11	8	15	6	9	5	3	-	38	45.61	
-	1	1	1	5	5	7	5	4	9	6	9	10	6	4	7	3	1	-	21	44.63	
2	1	1	-	3	2	4	5	7	6	4	9	9	5	5	8	5	5	3	31	51.55	
2	2	2	1	8	7	11	10	11	15	10	18	19	11	9	15	8	6	3	52	48.02	
-	1	1	1	-	1	-	-	-	1	2	3	-	1	-	2	-	-	-	3	42.60	
-	-	-	-	-	-	-	-	-	2	1	1	-	2	1	2	1	-	1	7	67.18	
-	1	1	1	-	1	-	-	-	3	3	4	-	3	1	4	1	-	1	10	53.00	
2	1	1	1	10	8	3	11	6	12	10	11	17	6	4	11	2	4	-	27	45.08	
2	2	-	2	11	5	5	4	8	8	11	11	10	7	9	6	5	5	1	33	47.83	
4	3	1	3	21	13	8	15	14	20	21	22	27	13	13	17	7	9	1	60	46.38	
1	1	-	-	-	1	-	1	1	-	2	2	1	-	3	3	-	2	-	8	55.68	
-	-	1	-	-	-	-	1	1	1	1	1	1	2	3	3	4	2	1	15	60.72	
1	1	1	-	-	1	-	2	2	1	3	3	2	2	6	6	4	4	1	23	58.55	
-	-	-	-	-	-	-	-	1	1	1	1	1	1	1	1	1	2	-	6	66.91	
-	1	-	-	1	-	-	-	2	-	1	-	1	1	-	2	1	2	1	7	52.63	
-	1	-	-	1	-	-	-	3	1	2	1	2	2	1	3	2	4	1	13	58.44	

E-6 町別年齢別人口 (続き)

コード 町名	区分	総数	0	1	2	3	4	5	6	7	8	9	10	11	12	13	14	15
862 東渡合町	男女計	57	1	1	2	1	3	1	1	2	1	3	1	-	-	1	1	-
	男	50	-	-	4	-	2	3	-	2	-	-	-	2	1	-	1	-
	女	107	1	1	6	1	5	4	1	4	1	3	1	2	1	1	2	-
863 東中山町	男女計	16	-	-	-	-	-	-	-	-	-	-	-	-	-	-	-	-
	男	13	-	-	-	-	-	-	-	-	-	-	-	-	1	-	-	-
	女	29	-	-	-	-	-	-	-	-	-	-	-	-	1	-	-	-
864 久木町	男女計	94	2	1	-	2	1	-	1	-	1	1	1	1	-	1	-	1
	男	97	-	-	2	-	1	1	-	-	-	-	3	1	-	2	1	-
	女	191	2	1	2	2	2	1	1	-	1	1	4	2	-	3	1	1
865 平沢町	男女計	27	-	-	-	-	-	-	-	-	-	-	-	-	-	-	1	1
	男	32	-	-	-	1	-	-	-	-	1	-	1	-	2	-	1	-
	女	59	-	-	-	1	-	-	-	-	1	-	1	-	2	-	2	1
866 平折町	男女計	19	-	1	-	-	-	-	-	-	-	-	-	-	-	-	-	-
	男	15	-	-	-	-	-	-	-	-	-	-	-	-	-	-	-	1
	女	34	-	1	-	-	-	-	-	-	-	-	-	-	-	-	-	1
867 二夕宮町	男女計	52	-	-	-	-	-	1	-	-	1	-	1	-	3	1	1	-
	男	48	-	-	-	-	-	-	-	1	-	-	1	-	-	-	-	1
	女	100	-	-	-	-	-	1	-	1	1	-	2	-	3	1	1	1
868 細田町	男女計	20	-	-	1	-	-	-	-	-	-	-	-	-	-	-	-	-
	男	23	-	-	-	-	-	-	-	-	-	-	-	-	-	-	-	-
	女	43	-	-	1	-	-	-	-	-	-	-	-	-	-	-	-	-
869 御内町	男女計	29	-	1	-	-	-	-	-	-	-	1	-	-	-	1	-	-
	男	25	-	-	-	-	-	-	-	-	-	-	-	-	-	-	1	-
	女	54	-	1	-	-	-	-	-	-	-	1	-	-	-	1	1	-
870 御蔵町	男女計	70	1	-	-	-	-	-	-	-	-	-	2	-	-	-	-	-
	男	67	-	1	-	-	-	-	-	-	-	-	-	-	-	-	3	-
	女	137	1	1	-	-	-	-	-	-	-	-	2	-	-	3	-	-
871 実栗町	男女計	32	-	-	-	-	-	-	-	-	1	-	-	1	-	2	2	-
	男	29	-	-	-	-	-	-	-	-	-	-	-	1	1	-	-	-
	女	61	-	-	-	-	-	-	-	-	1	-	-	2	1	2	2	-
872 室口町	男女計	19	1	-	-	-	-	-	-	-	-	-	-	-	-	-	1	-
	男	11	-	1	1	-	-	-	-	-	-	-	-	-	-	-	-	-
	女	30	1	1	1	-	-	-	-	-	-	-	-	-	-	-	1	-
873 岩神町	男女計	56	-	1	-	-	-	-	-	1	1	2	-	2	1	-	-	-
	男	89	-	-	-	-	-	-	-	-	1	-	-	-	-	-	-	-
	女	145	-	1	-	-	-	-	-	1	2	2	-	2	1	-	-	-
874 山谷町	男女計	16	-	-	-	-	-	-	-	-	-	-	-	-	1	-	-	-
	男	18	-	-	-	1	-	-	1	-	-	-	-	1	-	1	-	-
	女	34	-	-	-	1	-	-	1	-	-	-	-	1	1	1	-	-
875 山ノ中立町	男女計	4	-	-	-	-	-	-	-	-	-	-	-	-	-	-	-	-
	男	3	-	-	-	-	-	-	-	-	-	-	-	-	-	-	-	-
	女	7	-	-	-	-	-	-	-	-	-	-	-	-	-	-	-	-
876 四ツ松町	男女計	91	1	1	-	1	1	-	-	-	1	-	1	-	-	1	-	-
	男	92	-	-	1	-	2	-	1	1	-	-	-	-	-	1	1	1
	女	183	1	1	1	1	3	-	1	1	1	-	1	-	-	2	1	1
877 連谷町	男女計	34	-	1	-	1	-	-	-	-	-	-	-	-	-	1	-	-
	男	29	1	-	-	-	-	-	-	-	-	-	-	-	-	-	-	-
	女	63	1	1	-	1	-	-	-	-	-	-	-	-	-	1	-	-
878 月原町	男女計	71	-	-	-	-	-	-	1	-	1	-	1	-	-	-	1	-
	男	68	-	-	-	1	1	-	-	1	-	-	1	-	1	-	1	-
	女	139	-	-	-	1	1	-	1	1	1	-	2	-	1	-	2	-
下山地区																		

注：年齢計算は平成25年4月1日現在（学齢）。

16	17	18	19	20 ～ 24	25 ～ 29	30 ～ 34	35 ～ 39	40 ～ 44	45 ～ 49	50 ～ 54	55 ～ 59	60 ～ 64	65 ～ 69	70 ～ 74	75 ～ 79	80 ～ 84	85 ～ 89	90 以 上	65 以 上	平均 年齢
-	1	1	-	1	2	6	7	1	3	2	1	5	1	1	1	3	2	-	8	34.46
1	-	-	-	-	2	3	9	2	-	1	3	1	1	4	1	5	1	1	13	39.48
1	1	1	-	1	4	9	16	3	3	3	4	6	2	5	2	8	3	1	21	36.80
-	-	1	-	1	-	1	-	3	-	-	1	2	-	2	-	-	4	1	7	59.88
-	-	-	-	-	-	-	-	2	-	-	1	3	1	-	1	1	3	-	6	63.69
-	-	1	-	1	-	1	-	5	-	-	2	5	1	2	1	1	7	1	13	61.59
1	1	-	-	6	4	6	6	6	3	5	6	10	8	3	4	6	6	-	27	47.54
1	-	-	-	3	6	5	5	3	5	7	8	9	5	6	7	8	7	1	34	52.37
2	1	-	-	9	10	11	11	9	8	12	14	19	13	9	11	14	13	1	61	49.99
-	-	-	1	3	-	2	1	2	-	5	1	3	1	-	3	2	1	-	7	49.89
1	-	1	1	2	-	2	-	1	5	1	2	2	-	2	1	3	-	2	8	44.81
1	-	1	2	5	-	4	1	3	5	6	3	5	1	2	4	5	1	2	15	47.14
-	-	-	-	3	1	-	-	-	-	2	2	3	1	1	2	2	1	-	7	54.47
-	-	-	-	-	1	-	-	-	-	1	2	1	1	2	1	4	-	1	9	65.40
-	-	-	-	3	2	-	-	-	-	3	4	4	2	3	3	6	1	1	16	59.29
-	-	-	-	4	3	-	4	2	1	6	8	4	4	-	2	5	-	1	12	47.63
-	2	1	1	3	5	2	1	3	2	5	-	5	3	-	3	4	4	1	15	49.96
-	2	1	1	7	8	2	5	5	3	11	8	9	7	-	5	9	4	2	27	48.75
-	-	-	-	1	2	1	-	-	-	1	1	7	2	1	-	1	2	-	6	55.60
-	-	-	-	2	2	2	-	-	-	1	7	2	2	1	-	3	1	-	7	55.17
-	-	-	-	3	4	3	-	-	-	2	8	9	4	2	-	4	3	-	13	55.37
-	-	-	-	1	1	1	-	1	1	2	5	1	5	1	4	1	2	-	13	55.52
-	1	-	-	-	-	-	2	-	1	1	3	3	-	2	2	6	1	2	13	65.04
-	1	-	-	1	1	1	2	1	2	3	8	4	5	3	6	7	3	2	26	59.93
1	-	-	2	6	6	7	1	2	1	8	7	9	5	-	5	5	1	1	17	49.03
1	-	1	-	7	4	6	1	4	5	2	4	6	3	4	9	4	2	-	22	50.30
2	-	1	2	13	10	13	2	6	6	10	11	15	8	4	14	9	3	1	39	49.65
-	-	-	-	1	1	-	1	1	1	3	2	5	-	2	1	4	3	1	11	54.13
-	-	1	-	-	1	-	1	2	3	2	1	2	2	1	4	3	2	2	14	59.93
-	-	1	-	1	2	-	2	3	4	5	3	7	2	3	5	7	5	3	25	56.89
-	-	-	1	4	2	-	1	-	1	1	2	-	-	1	1	2	-	1	5	43.74
-	-	-	-	-	1	-	-	-	1	2	1	-	1	-	2	1	-	-	4	49.00
-	-	-	1	4	3	-	1	-	2	3	3	-	1	1	3	3	-	1	9	45.67
-	-	-	-	1	2	4	1	-	4	1	3	5	6	2	6	4	4	5	27	56.73
-	-	-	-	9	3	3	3	1	1	2	1	6	4	4	9	15	14	13	59	68.12
-	-	-	-	10	5	7	4	1	5	3	4	11	10	6	15	19	18	18	86	63.72
-	-	-	1	2	-	-	-	2	-	-	-	2	4	-	1	1	2	-	8	55.44
-	-	-	-	-	-	-	1	2	-	1	1	2	1	2	2	1	1	-	7	51.22
-	-	-	1	2	-	-	1	4	-	1	1	4	5	2	3	2	3	-	15	53.21
-	-	-	-	-	-	-	-	-	-	1	-	-	-	-	1	1	1	-	3	74.25
-	-	-	-	-	-	-	-	-	-	-	-	-	-	-	1	2	-	-	3	80.33
-	-	-	-	-	-	-	-	-	-	1	-	-	-	-	2	3	1	-	6	76.86
1	-	1	3	5	7	6	3	1	7	6	10	8	1	3	6	11	4	1	26	50.37
2	3	-	1	5	7	5	4	1	5	7	9	6	2	5	8	7	6	1	29	49.99
3	3	1	4	10	14	11	7	2	12	13	19	14	3	8	14	18	10	2	55	50.18
-	-	1	1	3	4	1	1	2	2	3	2	4	1	1	2	1	1	1	7	45.76
-	-	-	-	-	3	3	2	-	2	2	3	2	-	2	4	1	2	2	11	56.72
-	-	1	1	3	7	4	3	2	4	5	5	6	1	3	6	2	3	3	18	50.81
-	-	-	-	4	6	8	2	2	3	4	11	6	4	2	6	6	1	2	21	51.94
1	-	-	2	2	4	1	3	2	3	8	4	6	-	7	6	9	1	3	26	54.29
1	-	-	2	6	10	9	5	4	6	12	15	12	4	9	12	15	2	5	47	53.09

E-6 町別年齢別人口 (続き)

コード 町名	区分	総数	0	1	2	3	4	5	6	7	8	9	10	11	12	13	14	15
750 阿蔵町	男女計	43	-	-	-	-	-	-	-	-	-	-	-	-	-	-	-	-
	男	45	-	-	-	-	-	-	-	-	-	-	-	-	-	-	-	-
	女	88	-	-	-	-	-	-	-	-	-	-	-	-	-	-	-	-
751 蘭町	男女計	67	-	-	-	-	1	-	1	-	1	-	2	1	-	1	1	1
	男	67	-	-	-	-	1	-	-	-	1	-	1	-	1	1	1	1
	女	134	-	-	-	-	2	-	1	-	1	1	2	1	1	2	2	2
752 宇連野町	男女計	37	-	2	-	-	-	-	-	-	2	-	2	-	-	-	-	-
	男	43	-	-	-	1	1	-	4	1	1	-	-	-	-	1	-	-
	女	80	-	2	-	1	1	-	4	1	3	-	2	-	-	1	-	-
753 大桑町	男女計	31	-	1	-	-	-	-	-	-	-	-	-	1	-	-	1	1
	男	25	-	-	-	-	-	-	-	-	-	-	-	1	-	-	-	2
	女	56	-	1	-	-	-	-	-	-	-	-	-	2	-	-	1	3
754 大沼町	男女計	625	1	1	2	3	-	3	2	4	5	3	1	6	6	4	10	10
	男	645	6	2	6	3	2	5	2	2	4	6	1	6	3	5	11	8
	女	1,270	7	3	8	6	2	8	4	6	9	9	2	12	9	9	21	18
755 蕪木町	男女計	23	1	-	-	-	-	1	-	-	-	1	-	-	-	-	-	1
	男	22	-	-	-	-	-	-	-	-	-	1	-	-	-	-	-	-
	女	45	1	-	-	-	-	1	-	-	-	2	-	-	-	-	-	1
756 神殿町	男女計	64	-	1	-	2	-	-	-	-	1	2	-	-	-	-	-	-
	男	74	-	-	-	-	-	1	-	-	-	-	-	-	-	1	-	1
	女	138	-	1	-	2	-	1	-	-	1	2	-	-	-	1	-	1
757 黒坂町	男女計	67	-	1	1	1	-	-	-	-	-	1	1	-	1	2	2	-
	男	66	-	1	-	-	1	1	-	-	1	-	-	-	-	-	-	1
	女	133	-	2	1	1	1	1	-	-	1	1	1	-	1	2	2	1
758 小松野町	男女計	70	-	-	-	-	-	2	1	-	1	-	-	1	1	-	1	1
	男	74	-	-	-	-	1	-	1	1	-	2	-	1	1	-	1	3
	女	144	-	-	-	-	1	2	2	1	1	2	-	2	2	-	2	4
759 下山田代町	男女計	163	2	1	-	2	-	-	2	1	1	2	-	4	1	1	-	-
	男	168	-	1	1	1	1	1	4	1	1	3	1	-	1	-	-	3
	女	331	2	2	1	3	1	1	6	2	2	5	1	4	2	1	-	3
760 田折町	男女計	36	-	-	-	1	-	-	-	-	-	1	1	-	-	1	-	-
	男	43	-	-	-	-	2	-	-	-	-	-	1	-	-	1	1	1
	女	79	-	-	-	1	2	-	-	-	-	1	2	-	-	2	1	1
761 高野町	男女計	10	-	-	-	-	-	-	-	-	-	-	-	-	-	-	-	-
	男	7	-	-	-	-	-	-	-	-	-	-	-	-	-	-	-	-
	女	17	-	-	-	-	-	-	-	-	-	-	-	-	-	-	-	-
762 立岩町	男女計	38	-	-	-	-	-	-	-	-	-	1	-	-	-	-	1	-
	男	38	-	-	-	-	-	-	-	-	-	-	-	-	-	-	-	2
	女	76	-	-	-	-	-	-	-	-	-	1	-	-	-	-	1	2
763 田平沢町	男女計	24	-	-	-	-	-	-	-	-	-	-	-	-	-	-	-	-
	男	25	-	-	-	-	-	-	-	-	1	-	-	1	-	-	-	-
	女	49	-	-	-	-	-	-	-	-	1	-	-	1	-	-	-	-
764 栃立町	男女計	23	-	1	-	1	-	-	-	1	-	-	1	-	-	-	-	-
	男	17	-	-	-	-	-	-	-	1	-	-	-	-	-	-	-	-
	女	40	-	1	-	1	-	-	-	2	-	-	1	-	-	-	-	-
765 梨野町	男女計	37	-	-	-	-	-	-	-	-	-	-	-	-	-	-	-	-
	男	34	-	-	-	-	-	-	-	-	-	-	-	-	-	-	-	-
	女	71	-	-	-	-	-	-	-	-	-	-	-	-	-	-	-	-
766 野原町	男女計	50	-	-	-	-	-	-	1	1	1	1	-	-	-	1	-	1
	男	54	1	-	-	1	-	2	-	-	-	-	-	2	-	-	1	-
	女	104	1	-	-	1	-	2	1	1	1	1	-	2	-	1	1	1
767 花沢町	男女計	854	3	7	6	8	4	6	11	7	7	7	10	13	9	11	10	10
	男	859	1	9	5	4	8	9	3	7	11	6	8	6	3	7	4	14
	女	1,713	4	16	11	12	12	15	14	14	18	13	18	19	12	18	14	24

注：年齢計算は平成25年4月1日現在（学齢）。

16	17	18	19	20 ～ 24	25 ～ 29	30 ～ 34	35 ～ 39	40 ～ 44	45 ～ 49	50 ～ 54	55 ～ 59	60 ～ 64	65 ～ 69	70 ～ 74	75 ～ 79	80 ～ 84	85 ～ 89	90 以 上	65 以 上	平均 年 齢
-	-	1	-	2	4	2	1	1	1	3	5	7	1	5	3	4	2	1	16	58.07
-	-	-	-	1	3	1	1	-	2	2	7	5	2	6	7	3	3	2	23	64.13
-	-	1	-	3	7	3	2	1	3	5	12	12	3	11	10	7	5	3	39	61.17
2	2	-	-	2	2	3	3	6	5	4	5	10	1	-	6	5	2	-	14	47.60
-	1	3	-	-	3	3	2	5	2	4	9	3	2	4	9	5	5	1	26	54.61
2	3	3	-	2	5	6	5	11	7	8	14	13	3	4	15	10	7	1	40	51.10
-	-	-	1	1	-	-	2	1	1	3	6	4	2	2	2	3	2	1	12	52.27
1	-	-	1	4	2	-	4	-	3	1	3	1	2	1	4	3	2	2	14	44.72
1	-	-	2	5	2	-	6	1	4	4	9	5	4	3	6	6	4	3	26	48.21
-	1	1	1	-	1	1	1	2	1	3	3	2	1	3	2	2	-	2	10	50.29
-	-	-	-	-	3	-	-	2	1	1	1	2	1	3	3	1	1	3	12	58.36
-	1	1	1	-	4	1	1	4	2	4	4	4	2	6	5	3	1	5	22	53.89
8	13	10	11	55	37	21	26	36	60	73	42	38	23	29	31	27	18	6	134	45.41
17	8	10	13	42	25	15	34	35	57	53	33	42	24	36	39	42	32	16	189	48.20
25	21	20	24	97	62	36	60	71	117	126	75	80	47	65	70	69	50	22	323	46.82
-	-	1	-	-	-	1	1	2	-	1	2	2	1	2	2	1	3	-	9	51.78
-	-	-	-	-	3	1	1	1	1	3	-	2	3	1	2	1	1	1	9	54.91
-	-	1	-	-	3	2	2	3	1	4	2	4	4	3	4	2	4	1	18	53.31
-	1	-	-	3	4	2	1	2	1	7	3	7	4	3	6	10	3	1	27	55.23
-	-	1	-	4	3	4	3	3	2	6	9	4	4	4	10	9	2	3	32	57.50
-	1	1	-	7	7	6	4	5	3	13	12	11	8	7	16	19	5	4	59	56.45
1	-	-	-	1	4	1	4	5	3	3	9	6	7	4	-	5	3	1	20	49.57
-	1	1	1	1	5	3	2	5	3	5	7	6	3	2	8	5	-	3	21	52.39
1	1	1	1	2	9	4	6	10	6	8	16	12	10	6	8	10	3	4	41	50.97
2	3	-	2	3	4	2	1	5	9	13	3	4	1	4	2	1	2	1	11	43.84
1	1	2	1	5	3	2	3	5	9	9	4	3	2	5	4	2	2	-	15	43.58
3	4	2	3	8	7	4	4	10	18	22	7	7	3	9	6	3	4	1	26	43.71
2	-	1	1	20	7	5	6	12	10	15	13	13	12	6	10	9	4	-	41	46.91
2	1	6	1	12	9	4	10	6	16	13	11	9	9	8	9	8	6	9	49	48.06
4	1	7	2	32	16	9	16	18	26	28	24	22	21	14	19	17	10	9	90	47.49
-	1	-	-	1	2	2	-	5	1	1	2	5	4	1	3	3	1	-	12	50.47
-	-	-	-	-	3	1	2	2	2	1	5	4	3	2	3	1	7	1	17	55.37
-	1	-	-	1	5	3	2	7	3	2	7	9	7	3	6	4	8	1	29	53.14
-	-	-	-	-	-	-	1	-	1	1	-	3	1	-	1	1	1	-	4	63.10
-	-	-	-	-	-	-	-	-	-	-	3	-	-	-	2	-	2	-	4	72.00
-	-	-	-	-	-	-	1	-	1	1	3	3	1	-	3	1	3	-	8	66.76
-	-	-	-	3	1	-	3	1	4	3	1	2	4	7	5	1	-	1	18	55.53
-	1	2	-	-	1	-	2	2	5	-	1	5	5	4	2	1	2	3	17	57.34
-	1	2	-	3	2	-	5	3	9	3	2	7	9	11	7	2	2	4	35	56.43
1	-	-	-	3	-	1	-	2	3	3	1	2	-	2	4	1	1	-	8	53.50
-	-	1	-	-	1	1	-	1	2	-	2	2	2	1	5	4	-	1	13	59.12
1	-	1	-	3	1	2	-	3	5	3	3	4	2	3	9	5	1	1	21	56.37
-	-	-	-	1	-	2	1	1	1	1	3	5	1	-	2	-	1	-	4	46.39
-	-	-	-	1	-	1	2	-	2	1	5	-	-	1	-	1	1	1	4	52.94
-	-	-	-	2	-	3	3	1	3	2	8	5	1	1	2	1	2	1	8	49.18
-	-	-	-	3	2	3	1	-	1	2	4	4	1	2	9	3	2	-	17	60.00
-	-	1	-	-	1	2	-	1	2	-	5	2	2	3	6	5	4	-	20	65.09
-	-	1	-	3	3	5	1	1	3	2	9	6	3	5	15	8	6	-	37	62.44
-	1	-	-	-	1	-	4	1	3	1	1	7	5	2	7	5	5	1	25	58.52
-	-	-	-	1	1	2	2	3	2	1	1	7	3	4	7	8	3	2	27	58.07
-	1	-	-	1	2	2	6	4	5	2	2	14	8	6	14	13	8	3	52	58.29
10	7	22	16	73	55	34	41	50	79	100	70	58	33	24	17	17	10	9	110	40.66
12	12	10	12	81	60	35	40	60	95	88	48	54	34	31	23	27	24	8	147	42.61
22	19	32	28	154	115	69	81	110	174	188	118	112	67	55	40	44	34	17	257	41.64

E-6 町別年齢別人口 (続き)

コード 町名	区分	総数	0	1	2	3	4	5	6	7	8	9	10	11	12	13	14	15
768 羽布町	男女計	104	-	-	-	-	-	-	-	4	1	2	-	3	-	-	2	1
		102	-	-	1	-	-	1	-	1	-	-	-	1	1	2	2	-
		206	-	-	1	-	-	1	-	5	1	2	-	4	1	2	4	1
769 東大林町	男女計	58	-	-	-	-	-	-	-	-	-	1	-	-	-	-	-	1
		53	-	-	-	-	-	-	-	-	-	-	-	-	1	-	-	1
		111	-	-	-	-	-	-	-	-	-	1	-	-	1	-	-	2
770 平瀬町	男女計	43	-	1	1	-	-	-	-	-	-	-	-	-	1	-	-	-
		54	-	-	-	1	-	2	-	-	-	-	-	-	-	2	-	2
		97	-	1	1	1	-	2	-	-	-	-	-	-	1	2	-	2
771 和合町	男女計	72	1	1	2	-	2	1	1	-	-	1	-	-	-	-	1	-
		73	2	-	-	-	-	1	-	-	2	1	-	-	-	-	-	-
		145	3	1	2	-	2	2	1	-	2	2	-	-	-	-	1	-
旭地区																		
650 浅谷町	男女計	88	-	-	-	1	-	1	-	-	-	-	1	-	-	-	2	-
		101	-	1	-	-	1	1	-	-	-	-	-	-	1	1	1	-
		189	-	1	-	1	1	2	-	-	-	-	1	-	1	1	3	-
651 旭八幡町	男女計	15	-	-	-	-	-	-	-	-	-	-	-	-	-	-	-	-
		22	-	-	-	-	-	-	-	-	-	-	1	-	-	-	-	-
		37	-	-	-	-	-	-	-	-	-	-	1	-	-	-	-	-
652 明賀町	男女計	24	-	-	-	-	-	-	-	-	-	-	-	-	-	-	-	1
		21	-	-	-	-	-	-	-	-	-	-	-	-	-	-	-	-
		45	-	-	-	-	-	-	-	-	-	-	-	-	-	-	-	-
653 有間町	男女計	59	-	-	-	-	1	1	1	1	-	3	-	-	-	1	1	-
		61	-	-	-	-	-	-	-	-	1	2	2	1	1	-	-	-
		120	-	-	-	-	1	1	1	1	1	5	2	1	1	1	1	-
654 伊熊町	男女計	32	-	1	-	-	-	-	-	-	-	-	-	-	-	-	-	-
		33	-	-	-	-	-	-	-	-	-	-	-	-	-	-	-	-
		65	-	1	-	-	-	-	-	-	-	-	-	-	-	-	-	-
655 池島町	男女計	38	-	-	-	-	-	-	1	-	-	-	-	-	-	1	-	1
		34	-	-	-	-	-	1	-	-	-	-	2	1	-	-	-	-
		72	-	-	-	-	-	1	1	-	-	-	2	1	-	1	-	1
656 一色町	男女計	13	-	-	-	-	-	-	-	-	-	-	-	-	-	-	1	-
		11	-	-	-	-	-	-	-	-	-	-	-	-	-	-	-	-
		24	-	-	-	-	-	-	-	-	-	-	-	-	-	-	1	-
657 市平町	男女計	17	-	-	-	-	-	-	-	-	-	-	-	-	-	-	-	-
		14	-	-	-	-	-	-	-	-	-	-	-	-	-	-	-	1
		31	-	-	-	-	-	-	-	-	-	-	-	-	-	-	-	1
658 牛地町	男女計	5	-	-	1	-	-	-	-	-	-	-	-	-	-	-	-	-
		3	-	-	-	-	-	1	-	-	-	-	-	-	-	-	-	-
		8	-	-	1	-	-	1	-	-	-	-	-	-	-	-	-	-
659 太田町	男女計	62	-	1	-	1	-	1	1	-	1	-	1	1	-	-	-	-
		64	-	-	-	-	-	-	-	-	-	1	-	-	-	-	1	-
		126	-	1	-	1	-	1	1	-	1	1	1	1	-	-	1	-
660 大坪町	男女計	66	-	-	-	1	-	-	-	-	1	-	-	-	-	-	-	-
		75	-	-	-	-	-	1	-	2	-	2	1	-	1	1	-	-
		141	-	-	-	1	-	1	-	2	1	2	1	-	1	1	-	-
661 押井町	男女計	52	-	-	-	-	-	-	1	-	1	-	1	1	-	-	-	1
		45	-	-	-	-	-	1	1	-	2	-	-	-	-	-	-	1
		97	-	-	-	-	-	1	2	-	3	-	1	1	-	-	-	2
662 小滝野町	男女計	-	-	-	-	-	-	-	-	-	-	-	-	-	-	-	-	-
		2	-	-	-	-	-	-	-	-	-	-	-	-	-	-	-	-
		2	-	-	-	-	-	-	-	-	-	-	-	-	-	-	-	-

注：年齢計算は平成25年4月1日現在（学齢）。

16	17	18	19	20 ～ 24	25 ～ 29	30 ～ 34	35 ～ 39	40 ～ 44	45 ～ 49	50 ～ 54	55 ～ 59	60 ～ 64	65 ～ 69	70 ～ 74	75 ～ 79	80 ～ 84	85 ～ 89	90 以 上	65 以 上	平均 年齢
1	2	2	2	6	4	4	6	2	6	7	11	8	9	4	6	6	3	2	30	48.14
1	1	1	-	4	7	2	5	4	8	8	11	4	8	10	2	10	3	4	37	52.63
2	3	3	2	10	11	6	11	6	14	15	22	12	17	14	8	16	6	6	67	50.36
1	2	2	1	4	-	4	1	1	5	3	3	10	3	2	4	5	4	1	19	53.60
-	-	-	1	-	1	3	1	2	3	2	2	6	1	5	5	10	6	3	30	64.98
1	2	2	2	4	1	7	2	3	8	5	5	16	4	7	9	15	10	4	49	59.04
1	-	1	2	2	3	2	2	5	2	4	5	3	2	1	1	2	2	-	8	45.42
-	2	3	1	4	1	3	1	5	4	4	6	2	1	1	2	5	-	2	11	44.46
1	2	4	3	6	4	5	3	10	6	8	11	5	3	2	3	7	2	2	19	44.89
2	-	-	1	3	8	5	4	2	4	-	8	6	2	4	5	1	4	3	19	46.13
1	-	1	-	1	6	4	3	3	2	2	7	7	3	6	4	8	7	2	30	55.04
3	-	1	1	4	14	9	7	5	6	2	15	13	5	10	9	9	11	5	49	50.61
1	1	3	-	6	7	4	2	6	1	5	7	13	5	5	8	2	5	2	27	51.26
2	-	1	-	4	5	1	6	3	5	9	5	8	8	8	8	9	8	5	46	57.55
3	1	4	-	10	12	5	8	9	6	14	12	21	13	13	16	11	13	7	73	54.62
-	-	-	-	-	-	1	1	-	-	-	1	2	2	1	1	3	2	1	10	69.33
-	-	-	-	-	1	2	1	-	-	-	3	2	1	1	1	4	5	-	12	64.18
-	-	-	-	-	1	3	2	-	-	-	4	4	3	2	2	7	7	1	22	66.27
1	-	-	-	-	1	1	-	-	2	2	2	4	3	3	1	-	2	1	10	58.54
-	-	-	-	2	-	-	-	1	2	2	1	3	1	2	2	2	2	1	10	62.95
1	-	-	-	2	1	1	-	1	4	4	3	7	4	5	3	2	4	2	20	60.60
1	-	-	-	1	4	1	3	3	-	2	5	8	6	6	4	2	2	2	22	51.66
-	-	-	-	1	3	2	5	4	2	5	2	7	4	5	3	6	4	1	23	54.11
1	-	-	-	2	7	3	8	7	2	7	7	15	10	11	7	8	6	3	45	52.91
-	-	-	-	1	-	1	2	1	-	-	2	5	2	7	2	3	5	-	19	64.66
-	-	1	-	1	2	1	-	-	-	1	3	4	5	3	1	5	5	1	20	65.73
-	-	1	-	2	2	2	2	1	-	1	5	9	7	10	3	8	10	1	39	65.20
-	-	-	-	3	2	2	1	1	3	4	1	7	2	3	2	2	1	1	11	52.39
-	1	-	-	-	2	2	-	2	4	1	1	2	3	5	2	1	3	1	15	53.44
-	1	-	-	3	4	4	1	3	7	5	2	9	5	8	4	3	4	2	26	52.89
-	-	1	-	1	1	-	1	-	-	1	-	4	-	2	1	-	-	-	3	48.69
-	1	-	-	-	-	1	-	-	-	1	-	3	-	1	2	1	-	-	5	58.36
-	1	1	-	1	1	1	1	-	1	1	3	4	1	4	2	-	1	-	8	53.13
-	1	-	-	-	-	-	1	1	3	2	-	3	-	2	1	2	1	-	6	58.76
-	1	-	2	-	-	-	-	-	3	-	1	1	-	1	1	1	2	-	5	52.43
-	2	-	2	-	-	-	1	1	6	2	1	4	-	3	2	3	3	-	11	55.90
-	-	-	-	-	-	1	-	-	-	-	1	1	-	-	-	-	1	-	1	47.60
-	-	-	-	-	-	1	-	-	-	-	-	1	-	-	-	-	-	-	-	32.33
-	-	-	-	-	-	2	-	-	-	-	1	2	-	-	-	-	1	-	1	41.88
1	-	-	-	4	1	4	2	4	2	4	2	6	6	3	6	4	2	4	25	52.87
-	1	-	1	-	2	2	3	5	2	4	2	8	6	6	2	4	11	3	32	61.97
1	1	-	1	4	3	6	5	9	4	8	4	14	12	9	8	8	13	7	57	57.49
-	-	-	3	8	4	3	-	3	8	5	6	4	8	1	2	4	5	-	20	50.44
-	1	-	1	2	3	2	2	3	8	3	5	11	2	3	8	7	5	1	26	54.36
-	1	-	4	10	7	5	2	6	16	8	11	15	10	4	10	11	10	1	46	52.52
1	2	-	1	1	2	1	1	4	1	3	5	8	4	3	1	3	4	2	17	52.81
1	-	-	2	-	-	1	2	3	-	2	4	3	6	1	3	4	6	2	22	57.31
2	2	-	3	1	2	2	3	7	1	5	9	11	10	4	4	7	10	4	39	54.90
-	-	-	-	-	-	-	-	-	-	-	-	-	-	-	-	-	-	-	-	0.00
-	-	-	-	-	-	-	-	-	-	-	-	-	-	1	-	-	-	1	2	86.50
-	-	-	-	-	-	-	-	-	-	-	-	-	-	1	-	-	-	1	2	86.50

E-6 町別年齢別人口 (続き)

コード 町名	区分	総数	0	1	2	3	4	5	6	7	8	9	10	11	12	13	14	15
663	男女計	149	1	-	2	-	1	-	-	1	-	2	1	-	1	2	3	1
小渡町	男女計	161	-	-	1	1	-	1	1	1	-	-	-	2	1	1	1	3
		310	1	-	3	1	1	1	1	2	-	2	1	2	2	3	4	4
664	男女計	13	-	-	-	-	-	-	-	-	-	-	-	-	-	-	1	-
伯母沢町	男女計	17	-	-	1	-	-	-	-	-	-	-	-	-	-	-	-	-
		30	-	-	1	-	-	-	-	-	-	-	-	-	-	-	1	-
665	男女計	62	-	-	-	-	-	-	-	-	-	-	-	-	-	1	-	1
加塩町	男女計	59	-	-	-	-	-	-	-	-	-	-	-	1	-	2	2	-
		121	-	-	-	-	-	-	-	-	-	-	1	-	3	2	1	-
666	男女計	52	1	-	-	-	-	-	1	-	-	-	-	-	-	-	1	1
上切町	男女計	56	-	-	-	-	-	-	-	-	-	-	-	-	-	1	-	-
		108	1	-	-	-	-	-	1	-	-	-	-	-	-	1	1	1
667	男女計	18	-	-	-	-	-	-	-	-	-	-	-	-	-	-	-	-
上中町	男女計	22	-	-	-	-	-	-	-	-	-	-	-	-	-	-	-	-
		40	-	-	-	-	-	-	-	-	-	-	-	-	-	-	-	-
668	男女計	36	-	-	-	-	-	-	-	-	1	-	-	-	-	-	1	-
日下部町	男女計	48	-	-	-	1	-	-	-	1	-	-	-	-	-	-	-	-
		84	-	-	-	1	-	-	-	1	1	-	-	-	-	-	1	-
669	男女計	10	-	-	-	-	-	-	-	-	-	1	-	1	-	-	-	-
小田町	男女計	9	-	-	-	-	-	-	-	-	-	-	-	-	-	1	-	-
		19	-	-	-	-	-	-	-	-	-	1	-	1	-	1	-	-
670	男女計	35	-	-	-	-	-	1	-	1	1	-	1	-	-	-	-	1
小畑町	男女計	33	-	2	-	-	-	-	-	-	-	-	-	-	-	-	2	-
		68	-	2	-	-	-	1	-	1	1	-	1	-	-	-	2	1
671	男女計	91	-	1	-	-	-	-	-	-	-	-	-	1	2	-	-	-
榊野町	男女計	93	-	-	-	-	-	1	-	1	1	3	-	1	-	1	1	-
		184	-	1	-	-	-	1	-	1	1	3	-	2	2	1	1	-
672	男女計	56	-	-	1	-	-	1	1	2	1	-	1	1	-	1	1	1
笹戸町	男女計	55	-	1	-	-	-	1	-	-	-	1	2	1	1	-	-	1
		111	-	1	1	-	-	2	1	2	1	1	3	2	1	1	1	2
673	男女計	-	-	-	-	-	-	-	-	-	-	-	-	-	-	-	-	-
三分山町	男女計	-	-	-	-	-	-	-	-	-	-	-	-	-	-	-	-	-
		-	-	-	-	-	-	-	-	-	-	-	-	-	-	-	-	-
674	男女計	19	-	-	-	-	-	-	-	-	-	-	-	-	-	1	-	-
閑羅瀬町	男女計	12	-	-	-	-	-	-	-	-	-	-	-	-	-	-	-	-
		31	-	-	-	-	-	-	-	-	-	-	-	-	-	1	-	-
675	男女計	38	-	-	-	-	-	-	-	-	-	-	-	-	-	-	-	-
島崎町	男女計	39	1	-	-	-	-	-	-	-	-	-	-	-	-	-	-	-
		77	1	-	-	-	-	-	-	-	-	-	-	-	-	-	-	-
676	男女計	47	-	-	-	1	-	-	-	1	-	-	1	1	1	2	-	1
下切町	男女計	49	-	1	-	-	-	1	-	-	1	1	1	-	1	1	-	-
		96	-	1	-	1	-	1	-	1	1	1	2	1	2	3	-	1
677	男女計	31	-	-	-	-	-	-	-	-	-	-	-	1	-	1	-	-
下中町	男女計	20	-	-	-	-	-	-	-	-	-	-	-	-	-	-	-	-
		51	-	-	-	-	-	-	-	-	-	-	-	1	-	1	-	-
678	男女計	114	1	2	1	-	1	-	1	-	2	2	-	1	-	1	2	1
杉本町	男女計	159	-	1	1	-	1	1	-	2	1	-	1	-	2	3	1	1
		273	1	3	2	-	2	1	1	2	3	2	1	1	2	4	3	2
679	男女計	37	-	-	-	-	-	-	-	-	-	-	-	-	-	1	-	-
須渕町	男女計	37	-	-	-	-	-	-	-	-	-	-	-	-	-	-	-	-
		74	-	-	-	-	-	-	-	-	-	-	-	-	-	1	-	-
680	男女計	34	-	-	-	-	-	-	-	-	1	-	-	-	-	1	-	-
惣田町	男女計	36	-	-	-	-	-	1	-	-	-	-	1	1	-	-	-	-
		70	-	-	-	-	-	1	-	-	1	-	1	1	-	1	-	-

注：年齢計算は平成25年4月1日現在（学齢）。

16	17	18	19	20 ～ 24	25 ～ 29	30 ～ 34	35 ～ 39	40 ～ 44	45 ～ 49	50 ～ 54	55 ～ 59	60 ～ 64	65 ～ 69	70 ～ 74	75 ～ 79	80 ～ 84	85 ～ 89	90 以 上	65 以 上	平均 年齢
1	3	2	2	6	7	2	7	7	6	12	14	7	12	14	17	10	3	2	58	51.99
2	2	2	2	9	2	5	7	9	11	9	6	7	14	13	16	11	9	12	75	55.85
3	5	4	4	15	9	7	14	16	17	21	20	14	26	27	33	21	12	14	133	53.99
-	-	-	-	-	2	-	1	1	1	1	-	1	2	1	1	1	-	-	5	51.15
-	1	-	-	-	1	1	1	1	-	1	-	2	1	2	1	2	2	-	8	55.88
-	1	-	-	-	3	1	2	2	1	2	-	3	3	3	2	3	2	-	13	53.83
5	1	2	2	2	2	1	6	3	4	2	3	4	5	6	5	2	2	3	23	51.02
-	-	1	-	2	1	2	1	4	4	3	1	6	10	3	1	7	5	3	29	58.59
5	1	3	2	4	3	3	7	7	8	5	4	10	15	9	6	9	7	6	52	54.71
-	-	-	2	2	1	2	2	-	1	6	3	5	6	2	2	9	3	2	24	57.69
-	1	-	-	5	3	-	1	3	3	5	2	6	2	2	8	4	4	6	26	60.61
-	1	-	2	7	4	2	3	3	4	11	5	11	8	4	10	13	7	8	50	59.20
-	-	-	-	1	-	1	1	-	-	3	2	-	1	1	3	1	4	-	10	64.56
-	-	-	-	-	1	-	-	-	1	1	-	5	-	2	2	5	3	2	14	72.73
-	-	-	-	1	1	1	1	-	1	4	2	5	1	3	5	6	7	2	24	69.05
-	-	1	-	2	-	2	1	-	2	4	3	4	3	-	4	5	2	1	15	57.83
-	-	-	-	-	4	4	3	-	-	2	4	4	1	6	2	8	4	4	25	61.46
-	-	1	-	2	4	6	4	-	2	6	7	8	4	6	6	13	6	5	40	59.90
-	-	-	-	-	-	-	2	-	-	-	-	2	3	-	-	1	-	-	4	49.80
-	-	-	-	-	-	-	-	1	-	-	2	2	-	-	1	-	1	1	3	61.78
-	-	-	-	-	-	-	2	1	-	-	2	4	3	-	1	1	1	1	7	55.47
-	1	-	-	-	2	2	-	3	1	3	2	5	2	2	-	3	2	2	11	51.66
2	-	-	-	-	-	1	2	3	-	1	2	3	2	3	3	5	-	2	15	55.15
2	1	-	-	-	2	3	2	6	1	4	4	8	4	5	3	8	2	4	26	53.35
-	1	2	1	6	8	6	3	3	6	5	9	8	5	5	5	5	9	-	29	51.69
1	-	1	-	2	3	1	5	6	2	10	6	6	8	5	8	6	10	4	41	56.75
1	1	3	1	8	11	7	8	9	8	15	15	14	13	10	13	11	19	4	70	54.25
-	1	-	-	-	-	1	4	9	6	5	2	5	4	3	3	2	-	-	12	44.79
1	1	1	-	-	1	2	5	6	3	2	3	5	3	1	7	-	3	3	17	49.91
1	2	1	-	-	1	3	9	15	9	7	5	10	7	4	10	2	3	3	29	47.32
-	-	-	-	-	-	-	-	-	-	-	-	-	-	-	-	-	-	-	-	0.00
-	-	-	-	-	-	-	-	-	-	-	-	-	-	-	-	-	-	-	-	0.00
-	-	-	-	-	-	-	-	-	-	-	-	-	-	-	-	-	-	-	-	0.00
-	1	-	-	2	1	1	-	-	-	1	4	1	-	-	2	4	1	-	7	54.74
-	-	-	-	-	-	-	-	-	1	2	2	-	-	2	3	1	1	-	7	66.83
-	1	-	-	2	1	1	-	-	1	3	6	1	-	2	5	5	2	-	14	59.42
-	2	1	1	1	1	-	1	1	1	3	3	5	3	4	6	2	1	2	18	59.68
-	-	-	1	5	1	-	2	-	1	5	3	4	4	5	2	3	2	-	16	55.56
-	2	1	2	6	2	-	3	1	2	8	6	9	7	9	8	5	3	2	34	57.60
1	1	-	-	-	-	3	4	3	2	3	1	4	8	4	3	2	-	-	17	47.83
-	-	-	1	-	-	2	2	5	1	-	4	8	5	2	4	2	4	2	19	54.82
1	1	-	1	-	-	5	6	8	3	3	5	12	13	6	7	4	4	2	36	51.40
-	-	-	-	2	1	-	2	1	2	1	2	1	3	4	4	4	1	1	17	58.94
-	-	-	-	1	-	1	-	-	3	1	1	2	2	1	5	1	1	1	11	64.05
-	-	-	-	3	1	1	2	1	5	2	3	3	5	5	9	5	2	2	28	60.94
1	3	-	2	6	1	9	4	9	4	9	9	13	5	5	6	7	5	1	29	47.55
-	3	1	3	26	13	7	6	9	7	4	6	11	6	5	15	13	7	2	48	46.14
1	6	1	5	32	14	16	10	18	11	13	15	24	11	10	21	20	12	3	77	46.73
-	-	2	1	1	-	1	2	-	-	4	3	5	4	2	4	3	-	4	17	59.92
-	-	1	-	1	-	2	2	2	1	2	1	5	4	5	2	2	4	3	20	63.43
-	-	3	1	2	-	3	4	2	1	6	4	10	8	7	6	5	4	7	37	61.68
-	1	-	-	1	2	-	3	1	1	3	2	2	4	4	2	1	5	-	16	57.03
-	-	-	-	3	1	1	-	-	1	3	1	2	5	1	3	5	3	4	21	61.92
-	1	-	-	4	3	1	3	1	2	6	3	4	9	5	5	6	8	4	37	59.54

E-6 町別年齢別人口 (続き)

コード 町名	区分	総数	0	1	2	3	4	5	6	7	8	9	10	11	12	13	14	15	
681 田津原町	男女計	32	-	1	-	-	-	-	-	-	-	-	-	-	-	-	-	-	
		40	-	-	-	1	-	1	-	-	-	-	-	-	-	-	-	1	-
		72	-	1	-	1	-	1	-	-	-	-	-	-	-	-	-	1	-
682 坪崎町	男女計	7	-	-	-	-	-	-	-	-	-	-	-	-	-	-	-	-	
		4	-	-	-	-	-	-	-	-	-	-	-	-	-	-	-	-	
		11	-	-	-	-	-	-	-	-	-	-	-	-	-	-	-	-	
683 時瀬町	男女計	24	-	-	-	-	-	-	-	-	-	-	-	-	-	-	-	-	
		24	-	-	-	-	-	-	-	-	-	-	-	-	-	-	-	-	
		48	-	-	-	-	-	-	-	-	-	-	-	-	-	-	-	-	
684 東萩平町	男女計	37	-	-	-	-	1	1	-	-	-	-	-	-	-	-	-	-	
		48	1	-	-	-	-	-	-	-	-	-	-	-	-	-	-	-	
		85	1	-	-	-	1	1	-	-	-	-	-	-	-	-	-	-	
685 楨本町	男女計	33	-	-	-	-	-	-	1	1	-	1	1	-	-	-	1	-	
		34	-	-	-	-	-	-	-	-	1	-	-	-	-	1	-	1	
		67	-	-	-	-	-	-	-	1	1	1	1	1	-	-	1	1	1
686 万町町	男女計	15	-	-	1	-	1	-	-	-	-	-	-	-	-	-	-	-	
		19	-	-	-	-	-	-	-	-	-	-	-	-	-	-	-	-	
		34	-	-	1	-	1	-	-	-	-	-	-	-	-	-	-	-	
687 万根町	男女計	4	-	-	-	-	-	-	-	-	-	-	-	-	-	-	-	-	
		10	-	-	-	-	-	-	-	-	-	-	-	-	-	-	1	-	
		14	-	-	-	-	-	-	-	-	-	-	-	-	-	-	1	-	
688 余平町	男女計	17	-	1	-	-	-	-	-	-	-	-	-	-	-	-	-	-	
		15	-	-	-	-	-	-	-	-	-	-	-	-	-	-	-	-	
		32	-	1	-	-	-	-	-	-	-	-	-	-	-	-	-	-	
稲武地区																			
250 稲武町	男女計	152	1	-	-	1	-	1	1	-	-	3	-	1	2	-	-	1	
		153	-	-	-	-	-	-	1	1	1	-	1	-	-	-	-	2	-
		305	1	-	-	1	-	1	2	1	1	3	1	1	2	-	2	1	
251 大野瀬町	男女計	94	-	1	-	-	-	-	-	1	-	-	-	-	1	-	-	1	
		101	-	-	-	-	3	-	-	1	-	1	-	1	-	-	-	-	
		195	-	1	-	-	3	-	-	2	-	1	-	1	1	-	-	1	
252 押山町	男女計	61	-	-	-	-	-	-	-	-	-	-	-	-	-	-	-	1	
		60	-	-	-	-	-	1	-	-	-	-	-	-	-	-	-	-	
		121	-	-	-	-	-	1	-	-	-	-	-	-	-	-	-	1	
253 小田木町	男女計	133	-	-	-	2	-	1	1	1	-	1	2	2	2	2	1	-	
		153	-	2	-	-	-	-	1	-	1	-	1	-	-	1	1	2	
		286	-	2	-	2	-	1	2	1	1	1	3	2	2	3	2	2	
254 川手町	男女計	54	-	-	-	-	-	-	-	1	1	-	1	-	-	1	-	1	
		58	-	1	-	-	-	-	-	-	-	-	-	-	1	-	1	-	
		112	-	1	-	-	-	-	-	1	1	-	1	-	1	1	1	1	
255 黒田町	男女計	145	-	2	1	-	-	-	-	1	2	2	-	3	2	1	1	1	
		156	1	2	-	2	-	1	1	1	-	-	2	1	1	1	-	2	
		301	1	4	1	2	-	1	1	2	2	2	2	4	3	2	1	3	
256 桑原町	男女計	164	-	3	4	3	1	1	3	1	4	1	3	2	3	3	2	1	
		172	1	1	-	2	4	2	1	2	2	2	1	2	2	1	3	1	
		336	1	4	4	5	5	3	4	3	6	3	4	4	5	4	5	2	
257 御所貝津町	男女計	119	2	-	1	1	-	1	1	1	-	-	1	2	1	-	-	1	
		145	2	1	1	1	-	1	-	2	1	1	-	2	2	-	1	-	
		264	4	1	2	2	-	2	1	3	1	1	1	4	3	-	1	1	
258 富永町	男女計	12	-	-	-	-	-	-	-	-	-	-	-	-	-	-	1	-	
		12	-	-	-	-	-	-	-	-	-	-	-	-	-	-	-	-	
		24	-	-	-	-	-	-	-	-	-	-	-	-	-	-	1	-	

注：年齢計算は平成25年4月1日現在（学齢）。

16	17	18	19	20 ～ 24	25 ～ 29	30 ～ 34	35 ～ 39	40 ～ 44	45 ～ 49	50 ～ 54	55 ～ 59	60 ～ 64	65 ～ 69	70 ～ 74	75 ～ 79	80 ～ 84	85 ～ 89	90 以 上	65 以 上	平均 年齢
-	-	-	-	-	1	4	2	-	1	-	4	5	3	5	2	-	3	1	14	58.50
-	-	-	-	-	-	2	1	1	-	2	4	4	2	4	4	5	4	4	23	65.13
-	-	-	-	-	1	6	3	1	1	2	8	9	5	9	6	5	7	5	37	62.18
-	-	-	-	-	-	-	-	2	-	1	-	-	-	1	2	-	1	-	4	64.14
-	-	-	-	-	-	-	-	-	-	-	-	1	-	-	2	1	-	-	3	75.75
-	-	-	-	-	-	-	-	2	-	1	-	1	-	1	4	1	1	-	7	68.36
-	-	-	-	1	-	1	-	2	-	1	1	7	1	1	1	3	2	3	11	66.58
-	-	-	-	-	2	1	-	-	1	2	1	5	2	1	1	1	5	2	12	66.29
-	-	-	-	1	2	2	-	2	1	3	2	12	3	2	2	4	7	5	23	66.44
-	1	-	2	1	4	3	-	1	-	2	3	5	1	3	1	4	3	1	13	53.03
-	-	-	1	3	1	1	3	-	3	1	5	3	2	3	4	4	6	7	26	64.40
-	1	-	3	4	5	4	3	1	3	3	8	8	3	6	5	8	9	8	39	59.45
-	-	-	1	2	3	-	2	1	1	1	1	4	3	2	2	2	2	1	12	49.58
-	-	-	-	1	1	1	3	-	-	1	3	4	3	-	4	5	4	1	17	60.94
-	-	-	1	3	4	1	5	1	1	2	4	8	6	2	6	7	6	2	29	55.34
-	-	-	-	-	-	1	1	-	-	-	-	1	1	2	3	3	1	-	10	61.33
-	-	-	-	1	1	1	-	1	-	-	2	-	4	2	2	3	2	-	13	64.74
-	-	-	-	1	1	2	1	1	-	-	2	1	5	4	5	6	3	-	23	63.24
-	1	-	-	-	-	-	-	-	-	-	1	-	-	1	-	1	-	-	2	57.00
1	-	-	-	-	-	-	1	-	-	-	-	1	1	-	-	4	-	1	6	62.20
1	1	-	-	-	-	-	1	-	-	-	1	1	1	1	-	5	-	1	8	60.71
-	-	-	-	-	-	2	1	-	-	2	-	5	-	-	1	1	2	2	6	60.71
-	-	-	-	-	-	1	1	-	-	2	1	3	-	1	3	-	3	-	7	65.20
-	-	-	-	-	-	3	2	-	-	4	1	8	-	1	4	1	5	2	13	62.81
1	1	2	2	10	5	-	5	8	7	10	15	17	6	15	10	14	7	6	58	55.25
2	1	2	4	7	7	2	3	5	7	11	8	12	15	14	14	16	10	7	76	58.89
3	2	4	6	17	12	2	8	13	14	21	23	29	21	29	24	30	17	13	134	57.08
1	-	-	1	3	-	1	4	3	4	5	11	12	4	14	11	10	3	3	45	61.16
-	-	1	1	1	2	3	5	3	3	2	10	8	12	11	17	4	10	2	56	60.72
1	-	1	2	4	2	4	9	6	7	7	21	20	16	25	28	14	13	5	101	60.93
-	1	-	1	5	3	-	1	2	2	4	7	6	7	2	2	8	8	1	28	59.80
1	-	-	-	3	2	1	2	2	1	8	5	4	4	2	4	8	9	3	30	62.77
1	1	-	1	8	5	1	3	4	3	12	12	10	11	4	6	16	17	4	58	61.27
-	-	2	-	6	7	6	3	4	8	10	11	18	8	7	8	7	10	3	43	52.43
1	1	-	1	16	7	3	5	5	4	13	15	12	10	10	10	17	5	9	61	55.19
1	1	2	1	22	14	9	8	9	12	23	26	30	18	17	18	24	15	12	104	53.91
-	-	-	-	1	-	1	2	1	5	2	8	5	5	5	8	2	4	-	24	58.00
-	1	-	1	1	-	-	2	3	3	3	6	3	5	8	6	8	3	2	32	61.79
-	1	-	1	2	-	1	4	4	8	5	14	8	10	13	14	10	7	2	56	59.96
1	-	3	-	5	9	7	8	6	8	9	12	15	11	11	6	9	6	3	46	50.52
-	-	3	3	5	5	7	6	9	6	10	10	15	6	12	12	16	12	4	62	54.51
1	-	6	3	10	14	14	14	15	14	19	22	30	17	23	18	25	18	7	108	52.58
-	-	1	1	6	4	8	13	9	11	12	9	15	10	10	3	6	7	4	40	44.74
3	1	2	-	4	7	11	19	7	4	9	10	12	12	7	10	12	11	4	56	48.23
3	1	3	1	10	11	19	32	16	15	21	19	27	22	17	13	18	18	8	96	46.52
-	-	-	1	3	6	7	7	6	2	8	9	13	12	7	11	11	4	-	45	52.91
1	1	-	2	6	10	6	8	5	3	8	12	10	12	10	9	12	9	6	58	53.08
1	1	-	3	9	16	13	15	11	5	16	21	23	24	17	20	23	13	6	103	53.00
1	-	1	-	-	1	-	-	-	-	-	2	2	-	-	2	2	-	-	4	52.67
-	-	-	-	-	1	-	-	-	-	3	-	-	1	-	2	3	2	-	8	67.92
1	-	1	-	-	2	-	-	-	-	3	2	2	1	-	4	5	2	-	12	60.29

E-6 町別年齢別人口 (続き)

コード 町名	区分	総数	0	1	2	3	4	5	6	7	8	9	10	11	12	13	14	15
259 中当町	男	35	-	-	-	1	-	-	1	-	-	-	-	-	-	-	-	-
	女	43	-	-	-	-	-	-	-	-	-	-	-	-	-	-	-	-
	計	78	-	-	-	1	-	-	1	-	-	-	-	-	-	-	-	-
260 夏焼町	男	90	-	-	-	-	-	1	-	-	-	-	-	3	2	-	1	3
	女	101	-	1	-	-	-	-	1	1	-	3	-	1	1	-	-	2
	計	191	-	1	-	-	-	1	1	1	-	3	-	4	3	-	1	5
261 野入町	男	76	-	-	-	-	-	-	1	-	1	-	-	-	-	-	-	-
	女	80	-	-	-	-	-	-	-	-	-	-	-	-	-	-	1	-
	計	156	-	-	-	-	-	-	1	-	1	-	-	-	-	-	1	-
262 武節町	男	153	-	-	-	1	1	2	-	1	2	-	1	2	2	-	2	1
	女	144	-	1	-	-	2	-	1	-	1	1	-	1	-	2	2	-
	計	297	-	1	-	1	3	2	1	1	3	1	1	3	2	2	4	1

注：年齢計算は平成25年4月1日現在（学齢）。

平成24年10月1日現在

16	17	18	19	20 ～ 24	25 ～ 29	30 ～ 34	35 ～ 39	40 ～ 44	45 ～ 49	50 ～ 54	55 ～ 59	60 ～ 64	65 ～ 69	70 ～ 74	75 ～ 79	80 ～ 84	85 ～ 89	90 以 上	65 以 上	平均 年齢
-	-	-	-	2	1	1	-	2	-	3	3	8	-	3	5	2	2	1	13	58.80
-	-	-	-	4	2	-	1	1	1	2	5	2	5	1	4	10	4	1	25	64.21
-	-	-	-	6	3	1	1	3	1	5	8	10	5	4	9	12	6	2	38	61.78
1	1	3	1	5	4	5	7	5	-	5	9	11	8	5	3	3	3	1	23	47.28
1	2	1	-	11	4	2	3	4	5	3	8	14	10	4	4	5	5	5	33	50.96
2	3	4	1	16	8	7	10	9	5	8	17	25	18	9	7	8	8	6	56	49.23
-	-	-	1	4	-	4	5	2	5	5	6	10	7	8	9	5	3	-	32	57.80
1	-	1	-	4	2	-	1	3	3	6	7	10	5	6	16	7	1	6	41	63.09
1	-	1	1	8	2	4	6	5	8	11	13	20	12	14	25	12	4	6	73	60.51
2	3	2	1	8	6	4	6	4	9	8	13	15	11	10	10	16	9	1	57	52.68
1	2	1	3	3	7	3	4	4	6	10	14	11	10	12	15	15	8	4	64	56.72
3	5	3	4	11	13	7	10	8	15	18	27	26	21	22	25	31	17	5	121	54.64

E-7 町・丁字別人口・世帯数

平成24年10月1日現在

町・丁字名	総人口	男	女	世帯数	町・丁字名	総人口	男	女	世帯数
全 市	423,744	220,954	202,790	168,212	梅坪町10丁目	236	122	114	110
拳母地区	129,861	68,790	61,071	56,415	上 拳母	861	451	410	347
逢妻町	716	338	378	269	上 拳母1丁目	238	125	113	86
逢妻町1丁目	-	-	-	-	上 拳母2丁目	223	115	108	86
逢妻町2丁目	29	13	16	11	上 拳母3丁目	153	87	66	70
逢妻町3丁目	654	307	347	244	上 拳母4丁目	247	124	123	105
逢妻町4丁目	26	15	11	12	栄生町	648	323	325	235
逢妻町5丁目	7	3	4	2	栄生町1丁目	70	38	32	22
秋葉町	1,950	992	958	695	栄生町2丁目	46	28	18	30
秋葉町1丁目	52	27	25	17	栄生町3丁目	126	70	56	36
秋葉町2丁目	19	10	9	12	栄生町4丁目	278	126	152	95
秋葉町3丁目	-	-	-	-	栄生町5丁目	128	61	67	52
秋葉町4丁目	33	18	15	13	小川町	2,735	1,636	1,099	1,324
秋葉町5丁目	127	68	59	41	小川町1丁目	554	292	262	245
秋葉町6丁目	97	48	49	41	小川町2丁目	784	591	193	551
秋葉町7丁目	778	391	387	269	小川町3丁目	561	297	264	196
秋葉町8丁目	844	430	414	302	小川町4丁目	368	198	170	133
秋葉町9丁目	-	-	-	-	小川町5丁目	-	-	-	-
秋葉町10丁目	-	-	-	-	小川町6丁目	11	5	6	6
秋葉町11丁目	-	-	-	-	小川町7丁目	457	253	204	193
曙町	985	555	430	464	大池町牛毛	91	51	40	27
曙町1丁目	116	78	38	70	大池町汐	-	-	-	-
曙町2丁目	193	115	78	101	大池町鉛ケ	91	51	40	27
曙町3丁目	157	82	75	77	落落合町	8	5	3	5
曙町4丁目	346	185	161	142	落落合町	8	5	3	5
曙町5丁目	173	95	78	74	柿本町	3,228	1,717	1,511	1,339
朝日ヶ丘ケ	2,624	1,335	1,289	944	柿本町1丁目	114	61	53	42
朝日ヶ丘1丁目	623	306	317	230	柿本町2丁目	899	465	434	337
朝日ヶ丘2丁目	693	366	327	257	柿本町3丁目	95	70	25	65
朝日ヶ丘3丁目	397	204	193	142	柿本町4丁目	51	24	27	18
朝日ヶ丘4丁目	381	191	190	134	柿本町5丁目	680	358	322	302
朝日ヶ丘5丁目	323	158	165	110	柿本町6丁目	724	393	331	290
朝日ヶ丘6丁目	207	110	97	71	柿本町7丁目	636	332	304	275
朝日町	3,776	1,889	1,887	1,478	柿本町8丁目	29	14	15	10
朝日町1丁目	583	264	319	239	金谷町	1,928	1,055	873	903
朝日町2丁目	500	250	250	196	金谷町1丁目	197	102	95	76
朝日町3丁目	370	199	171	151	金谷町2丁目	247	120	127	102
朝日町4丁目	702	362	340	300	金谷町3丁目	246	126	120	83
朝日町5丁目	799	395	404	284	金谷町4丁目	402	233	169	201
朝日町6丁目	403	199	204	141	金谷町5丁目	333	168	165	139
朝日町7丁目	419	220	199	167	金谷町6丁目	173	91	82	78
今町	2,249	1,149	1,100	947	金谷町7丁目	314	206	108	220
今町1丁目	603	332	271	257	金谷町8丁目	16	9	7	4
今町2丁目	431	214	217	176	河合町	1,892	965	927	724
今町3丁目	678	351	327	253	河合町1丁目	967	484	483	368
今町4丁目	3	1	2	1	河合町2丁目	149	82	67	59
今町5丁目	91	20	71	78	河合町3丁目	649	339	310	254
今町6丁目	167	84	83	72	河合町4丁目	37	18	19	12
今町7丁目	162	93	69	72	河合町5丁目	35	18	17	9
今町8丁目	114	54	60	38	河合町6丁目	42	19	23	15
梅坪町	3,265	1,716	1,549	1,441	河合町7丁目	13	5	8	7
梅坪町1丁目	604	311	293	256	川端町	-	-	-	-
梅坪町2丁目	630	338	292	258	川端町	-	-	-	-
梅坪町3丁目	550	279	271	216	神田町	543	310	233	302
梅坪町4丁目	-	-	-	-	神田町1丁目	314	176	138	157
梅坪町5丁目	71	39	32	54	神田町2丁目	229	134	95	145
梅坪町6丁目	516	257	259	226	神田町3丁目	-	-	-	-
梅坪町7丁目	256	132	124	94	神田町4丁目	-	-	-	-
梅坪町8丁目	129	79	50	69					
梅坪町9丁目	273	159	114	158					

E-7 町・丁字別人口・世帯数(続き)

平成24年10月1日現在

町・丁字名	総人口	男	女	世帯数	町・丁字名	総人口	男	女	世帯数
喜多町	972	493	479	454	挙母町 2丁目	34	15	19	16
喜多町 1丁目	122	52	70	62	挙母町 3丁目	116	57	59	47
喜多町 2丁目	25	13	12	13	挙母町 4丁目	88	37	51	39
喜多町 3丁目	398	203	195	166	挙母町 5丁目	84	48	36	50
喜多町 4丁目	208	106	102	92	衣ヶ原町 1丁目	63	30	33	33
喜多町 5丁目	95	55	40	48	衣ヶ原町 2丁目	-	-	-	-
喜多町 6丁目	124	64	60	73	衣ヶ原町 3丁目	-	-	-	-
京町 1丁目	3,441	1,781	1,660	1,414	衣ヶ原町 4丁目	63	30	33	33
京町 2丁目	704	346	358	260	衣ヶ原町 5丁目	-	-	-	-
京町 3丁目	780	432	348	396	衣ヶ原町 6丁目	-	-	-	-
京町 4丁目	449	221	228	163	栄町 1丁目	2,040	1,044	996	920
京町 5丁目	763	386	377	280	栄町 2丁目	213	107	106	87
京町 6丁目	327	162	165	142	栄町 3丁目	311	151	160	116
京町 7丁目	187	105	82	85	栄町 4丁目	306	148	158	132
久保町	776	413	363	369	栄町 5丁目	262	131	131	96
久保町 1丁目	178	82	96	82	栄町 6丁目	526	279	247	254
久保町 2丁目	362	197	165	169	栄町 7丁目	225	127	98	127
久保町 3丁目	64	35	29	33	桜町	197	101	96	108
久保町 4丁目	172	99	73	85	桜町 1丁目	375	197	178	152
鴻ノ巣町	67	57	10	60	桜町 2丁目	194	105	89	84
鴻ノ巣町 1丁目	5	-	5	5	三軒	181	92	89	68
鴻ノ巣町 2丁目	2	2	-	2	三軒町 1丁目	2,379	1,256	1,123	937
鴻ノ巣町 3丁目	2	1	1	1	三軒町 2丁目	314	176	138	149
鴻ノ巣町 4丁目	40	36	4	35	三軒町 3丁目	492	264	228	183
鴻ノ巣町 5丁目	18	18	-	17	三軒町 4丁目	186	106	80	85
小坂町	4,119	2,121	1,998	1,641	三軒町 5丁目	-	-	-	-
小坂町 1丁目	77	38	39	35	三軒町 6丁目	680	345	335	239
小坂町 2丁目	169	88	81	71	三軒町 7丁目	334	180	154	134
小坂町 3丁目	134	64	70	49	三軒町 8丁目	294	148	146	111
小坂町 4丁目	577	297	280	209	汐見町	79	37	42	36
小坂町 5丁目	425	214	211	164	汐見町 1丁目	693	341	352	264
小坂町 6丁目	400	189	211	153	汐見町 2丁目	5	3	2	1
小坂町 7丁目	196	112	84	98	汐見町 3丁目	371	189	182	136
小坂町 8丁目	233	125	108	100	汐見町 4丁目	244	108	136	96
小坂町 9丁目	294	164	130	133	汐見町 5丁目	65	38	27	28
小坂町 10丁目	316	169	147	125	汐見町 6丁目	8	3	5	3
小坂町 11丁目	243	125	118	98	清水町	-	-	-	-
小坂町 12丁目	143	70	73	55	清水町 1丁目	1,200	623	577	496
小坂町 13丁目	291	150	141	110	清水町 2丁目	221	117	104	109
小坂町 14丁目	124	66	58	41	清水町 3丁目	-	-	-	-
小坂町 15丁目	382	194	188	156	清水町 4丁目	-	-	-	-
小坂町 16丁目	115	56	59	44	清水町 5丁目	15	6	9	3
小坂本町	2,648	1,415	1,233	1,239	清水町 6丁目	514	279	235	227
小坂本町 1丁目	1,038	538	500	551	清水町 7丁目	252	120	132	91
小坂本町 2丁目	197	96	101	67	清水町 8丁目	198	101	97	66
小坂本町 3丁目	661	362	299	277	下市場町	1,838	996	842	787
小坂本町 4丁目	99	55	44	44	下市場町 1丁目	43	26	17	11
小坂本町 5丁目	265	157	108	136	下市場町 2丁目	32	17	15	9
小坂本町 6丁目	126	78	48	63	下市場町 3丁目	151	83	68	76
小坂本町 7丁目	108	51	57	38	下市場町 4丁目	302	158	144	108
小坂本町 8丁目	154	78	76	63	下市場町 5丁目	151	77	74	61
寿町	3,330	1,774	1,556	1,382	下市場町 6丁目	133	73	60	57
寿町 1丁目	32	18	14	10	下市場町 7丁目	356	216	140	192
寿町 2丁目	152	81	71	68	下市場町 8丁目	670	346	324	273
寿町 3丁目	344	188	156	157	下林町	1,989	1,050	939	826
寿町 4丁目	644	339	305	261	下林町 1丁目	651	335	316	261
寿町 5丁目	462	227	235	173	下林町 2丁目	216	128	88	109
寿町 6丁目	319	165	154	122	下林町 3丁目	541	269	272	201
寿町 7丁目	499	260	239	190	下林町 4丁目	211	96	115	80
寿町 8丁目	878	496	382	401	下林町 5丁目	96	53	43	42
挙母町	475	237	238	215	下林町 6丁目	90	51	39	38
挙母町 1丁目	153	80	73	63					

E-7 町・丁字別人口・世帯数(続き)

平成24年10月1日現在

町・丁字名	総人口	男	女	世帯数	町・丁字名	総人口	男	女	世帯数
下林町7丁目	184	118	66	95	千足町8丁目	31	15	16	10
樹木町	510	244	266	190	千足町9丁目	16	6	10	4
樹木町1丁目	98	46	52	32	千足町10丁目	120	60	60	35
樹木町2丁目	95	43	52	33	千足町石池	-	-	-	-
樹木町3丁目	122	61	61	52	千足町石鷹金	-	-	-	-
樹木町4丁目	54	29	25	24	千足町神明堂	421	197	224	162
樹木町5丁目	141	65	76	49	千足町比丘尻	367	181	186	134
昭和町	717	346	371	332	千足町彦重	-	-	-	-
昭和町1丁目	194	97	97	87	千足町明	-	-	-	-
昭和町2丁目	188	84	104	75	太平町	85	45	40	41
昭和町3丁目	153	72	81	73	太平町出崎	-	-	-	-
昭和町4丁目	182	93	89	97	太平町七曲	33	17	16	11
白浜町	-	-	-	-	太平町平山	38	21	17	26
白浜町	-	-	-	-	太平町盆ノ木	14	7	7	4
新生町	887	527	360	408	高崎町	486	245	241	172
新生町1丁目	476	243	233	175	高崎町欠ノ上	197	102	95	75
新生町2丁目	214	112	102	72	高崎町兼ノ近	6	3	3	2
新生町3丁目	191	167	24	157	高崎町北ノ脇	202	97	105	71
新生町4丁目	3	3	-	3	高崎町新池	-	-	-	-
新生町5丁目	3	2	1	1	高崎町神明前	77	40	37	22
新生町6丁目	-	-	-	-	高崎町野末	4	3	1	2
陣中町	1,692	982	710	874	高原町	904	450	454	299
陣中町1丁目	1,169	694	475	610	高原町1丁目	403	200	203	138
陣中町2丁目	523	288	235	264	高原町2丁目	69	35	34	30
陣中町3丁目	-	-	-	-	高原町3丁目	45	24	21	12
陣中町4丁目	-	-	-	-	高原町4丁目	103	51	52	35
陣中町5丁目	-	-	-	-	高原町5丁目	141	67	74	44
新新町	1,368	682	686	509	高原町6丁目	32	15	17	12
新新町1丁目	277	146	131	110	高原町7丁目	111	58	53	28
新新町2丁目	250	115	135	83	竹生町	475	252	223	221
新新町3丁目	595	294	301	216	竹生町1丁目	141	71	70	55
新新町4丁目	246	127	119	100	竹生町2丁目	114	57	57	58
神明町	608	285	323	276	竹生町3丁目	132	83	49	72
神明町1丁目	312	147	165	131	竹生町4丁目	88	41	47	36
神明町2丁目	93	43	50	57	田代町	279	158	121	116
神明町3丁目	203	95	108	88	田代町1丁目	-	-	-	-
水源町	3,183	1,565	1,618	1,199	田代町2丁目	-	-	-	-
水源町1丁目	293	153	140	108	田代町3丁目	51	27	24	15
水源町2丁目	1,005	492	513	408	田代町4丁目	78	41	37	26
水源町3丁目	883	418	465	308	田代町5丁目	27	15	12	14
水源町4丁目	439	221	218	174	田代町6丁目	-	-	-	-
水源町5丁目	169	89	80	56	田代町7丁目	-	-	-	-
水源町6丁目	394	192	202	145	田代町8丁目	123	75	48	61
水源町7丁目	-	-	-	-	田中町	4,200	2,550	1,650	2,099
砂町	-	-	-	-	田中町1丁目	600	346	254	279
砂町	-	-	-	-	田中町2丁目	648	524	124	479
聖心町	2,378	1,538	840	1,274	田中町3丁目	792	444	348	385
聖心町1丁目	671	651	20	646	田中町4丁目	1,215	730	485	621
聖心町2丁目	571	302	269	234	田中町5丁目	945	506	439	335
聖心町3丁目	356	183	173	123	田町	-	-	-	-
聖心町4丁目	780	402	378	271	田町1丁目	-	-	-	-
千足町	1,527	777	750	594	田町2丁目	-	-	-	-
千足町1丁目	286	136	150	102	田町3丁目	-	-	-	-
千足町2丁目	1	1	-	1	田町4丁目	-	-	-	-
千足町3丁目	37	29	8	29	長興寺	876	447	429	300
千足町4丁目	53	31	22	24	長興寺1丁目	48	25	23	17
千足町5丁目	92	58	34	43	長興寺2丁目	76	37	39	23
千足町6丁目	94	59	35	47	長興寺3丁目	-	-	-	-
千足町7丁目	9	4	5	3	長興寺4丁目	1	1	-	1
					長興寺5丁目	74	32	42	24
					長興寺6丁目	207	108	99	70

E-7 町・丁字別人口・世帯数(続き)

平成24年10月1日現在

町・丁字名	総人口	男	女	世帯数	町・丁字名	総人口	男	女	世帯数
長興寺7丁目	131	69	62	37	錦町1丁目	237	151	86	151
長興寺8丁目	47	24	23	11	錦町2丁目	122	80	42	89
長興寺9丁目	165	84	81	70	西新町1丁目	115	71	44	62
長興寺10丁目	127	67	60	47	西新町2丁目	8	4	4	2
司町1丁目	1,037	559	478	450	西新町3丁目	-	-	-	-
司町2丁目	256	138	118	121	西新町4丁目	-	-	-	-
司町3丁目	522	274	248	228	西新町5丁目	-	-	-	-
司町4丁目	36	22	14	10	西新町6丁目	6	3	3	1
司町5丁目	125	65	60	51	西新町7丁目	-	-	-	-
司町6丁目	31	16	15	8	西新町8丁目	-	-	-	-
司町6丁目	67	44	23	32	西新町9丁目	-	-	-	-
月見町	983	508	475	458	西新町	2	1	1	1
月見町1丁目	262	139	123	118	西町1丁目	699	344	355	373
月見町2丁目	451	240	211	226	西町2丁目	185	89	96	94
月見町3丁目	270	129	141	114	西町3丁目	286	141	145	135
月見町4丁目	-	-	-	-	西町4丁目	30	16	14	18
月見町5丁目	-	-	-	-	西町5丁目	39	23	16	29
土橋町	1,869	995	874	771	西町6丁目	38	20	18	18
土橋町1丁目	-	-	-	-	西山町	121	55	66	79
土橋町2丁目	25	16	9	17	西山町1丁目	787	388	399	280
土橋町3丁目	94	50	44	32	西山町2丁目	55	28	27	21
土橋町4丁目	252	126	126	98	西山町3丁目	157	72	85	54
土橋町5丁目	643	332	311	256	西山町4丁目	540	271	269	187
土橋町6丁目	364	213	151	177	西山町5丁目	-	-	-	-
土橋町7丁目	169	89	80	56	西山町	35	17	18	18
土橋町8丁目	322	169	153	135	日南町	1,692	827	865	692
貞宝町	15	9	6	5	日南町1丁目	341	167	174	140
貞宝町	-	-	-	-	日南町2丁目	36	-	36	36
貞宝町	-	-	-	-	日南町3丁目	469	236	233	198
貞宝町	15	9	6	5	日南町4丁目	297	148	149	125
天王町	411	214	197	156	日南町5丁目	549	276	273	193
天王町1丁目	242	128	114	93	白山町	601	279	322	241
天王町2丁目	9	4	5	6	白山町	-	-	-	-
天王町3丁目	72	37	35	27	白山町	5	3	2	2
天王町4丁目	50	27	23	16	白山町	3	2	1	1
天王町5丁目	7	3	4	2	白山町	506	243	263	184
天王町6丁目	31	15	16	12	白山町	81	29	52	52
東新町	2,013	1,076	937	852	白山町	6	2	4	2
東新町1丁目	478	266	212	216	八幡町	47	27	20	18
東新町2丁目	401	216	185	167	八幡町	-	-	-	-
東新町3丁目	752	392	360	299	八幡町	-	-	-	-
東新町4丁目	134	73	61	52	八幡町	47	27	20	18
東新町5丁目	67	35	32	23	花丘町	44	22	22	15
東新町6丁目	181	94	87	95	花丘町	10	7	3	2
常盤町	581	278	303	217	花丘町	17	8	9	5
常盤町1丁目	226	106	120	90	花丘町	-	-	-	-
常盤町2丁目	228	112	116	84	花丘町	17	7	10	8
常盤町3丁目	127	60	67	43	東梅坪町	2,478	1,278	1,200	1,092
十塚町	712	401	311	359	東梅坪町1丁目	42	22	20	16
十塚町1丁目	331	176	155	134	東梅坪町2丁目	174	85	89	73
十塚町2丁目	66	33	33	27	東梅坪町3丁目	230	111	119	74
十塚町3丁目	160	100	60	100	東梅坪町4丁目	261	137	124	105
十塚町4丁目	79	49	30	64	東梅坪町5丁目	-	-	-	-
十塚町5丁目	76	43	33	34	東梅坪町6丁目	560	280	280	243
トヨタ町	638	531	107	637	東梅坪町7丁目	97	59	38	47
トヨタ町	638	531	107	637	東梅坪町8丁目	293	148	145	123
中島町	-	-	-	-	東梅坪町9丁目	451	239	212	218
中島町	-	-	-	-	東梅坪町10丁目	370	197	173	193
久岡町	610	325	285	240	久岡町1丁目	-	-	-	-

E-7 町・丁字別人口・世帯数(続き)

平成24年10月1日現在

町・丁字名	総人口	男	女	世帯数	町・丁字名	総人口	男	女	世帯数
久岡町 2丁目	138	71	67	44	細谷町 5丁目	30	14	16	8
久岡町 3丁目	13	6	7	3	細谷町 6丁目	-	-	-	-
久岡町 4丁目	163	89	74	85	細谷町 7丁目	12	6	6	5
久岡町 5丁目	108	54	54	35	本新町	1,067	557	510	489
久岡町 6丁目	47	28	19	20	本新町 1丁目	88	43	45	26
久岡町 7丁目	141	77	64	53	本新町 2丁目	314	177	137	148
日之出町	1,475	863	612	762	本新町 3丁目	135	68	67	50
日之出町 1丁目	649	403	246	347	本新町 4丁目	138	81	57	55
日之出町 2丁目	826	460	366	415	本新町 5丁目	104	47	57	42
日之出町 3丁目	-	-	-	-	本新町 6丁目	26	15	11	10
日之出町 4丁目	-	-	-	-	本新町 7丁目	165	73	92	113
日之出町 5丁目	-	-	-	-	本新町 8丁目	47	22	25	16
日之出町 6丁目	-	-	-	-	本新町 9丁目	50	31	19	29
日之出町 7丁目	-	-	-	-	本地町	1,768	908	860	625
日之出町 8丁目	-	-	-	-	本地町 1丁目	37	21	16	12
平芝町	2,664	1,369	1,295	1,122	本地町 2丁目	265	129	136	91
平芝町 1丁目	6	4	2	2	本地町 3丁目	631	322	309	216
平芝町 2丁目	265	124	141	116	本地町 4丁目	426	227	199	169
平芝町 3丁目	567	299	268	274	本地町 5丁目	65	36	29	21
平芝町 4丁目	772	408	364	308	本地町 6丁目	202	98	104	63
平芝町 5丁目	100	48	52	37	本地町 7丁目	50	27	23	22
平芝町 6丁目	300	158	142	118	本地町 8丁目	19	9	10	6
平芝町 7丁目	356	184	172	155	本地町 9丁目	27	14	13	12
平芝町 8丁目	298	144	154	112	本地町 10丁目	46	25	21	13
平山町	1,702	1,018	684	869	前田町	103	58	45	41
平山町 1丁目	506	308	198	263	前田町 1丁目	9	4	5	2
平山町 2丁目	-	-	-	-	前田町 2丁目	6	2	4	2
平山町 3丁目	255	236	19	232	前田町 3丁目	5	3	2	1
平山町 4丁目	97	48	49	39	前田町 4丁目	29	16	13	8
平山町 5丁目	446	221	225	176	前田町 5丁目	35	24	11	22
平山町 6丁目	398	205	193	159	前田町 6丁目	19	9	10	6
平山町 7丁目	-	-	-	-	前田町 7丁目	-	-	-	-
広久手町	1,958	1,027	931	853	前山町	2,444	1,273	1,171	998
広久手町 1丁目	288	142	146	131	前山町 1丁目	182	86	96	73
広久手町 2丁目	483	267	216	209	前山町 2丁目	243	126	117	99
広久手町 3丁目	664	351	313	291	前山町 3丁目	1,111	570	541	412
広久手町 4丁目	175	88	87	71	前山町 4丁目	427	240	187	201
広久手町 5丁目	259	129	130	104	前山町 5丁目	481	251	230	213
広久手町 6丁目	-	-	-	-	松ヶ枝町	118	66	52	56
広久手町 7丁目	89	50	39	47	松ヶ枝町 1丁目	-	-	-	-
広路町	74	37	37	31	松ヶ枝町 2丁目	43	23	20	21
広路町 1丁目	50	25	25	24	松ヶ枝町 3丁目	75	43	32	35
広路町 2丁目	24	12	12	7	丸根町	324	170	154	112
広路町 3丁目	-	-	-	-	丸根町 1丁目	6	1	5	2
深田町	1,553	857	696	716	丸根町 2丁目	6	3	3	2
深田町 1丁目	605	323	282	295	丸根町 3丁目	117	66	51	44
深田町 2丁目	132	70	62	49	丸根町 4丁目	110	58	52	35
深田町 3丁目	320	191	129	177	丸根町 5丁目	85	42	43	29
深田町 4丁目	496	273	223	195	丸根町 6丁目	-	-	-	-
深田町 5丁目	-	-	-	-	丸根町 7丁目	-	-	-	-
平和町	1,828	874	954	791	丸山町	2,792	1,288	1,504	1,537
平和町 1丁目	188	18	170	159	丸山町 1丁目	19	10	9	5
平和町 2丁目	395	213	182	138	丸山町 2丁目	-	-	-	-
平和町 3丁目	365	204	161	148	丸山町 3丁目	34	16	18	12
平和町 4丁目	513	258	255	213	丸山町 4丁目	562	271	291	222
平和町 5丁目	259	128	131	100	丸山町 5丁目	165	88	77	67
平和町 6丁目	49	25	24	13	丸山町 6丁目	321	160	161	118
平和町 7丁目	58	27	31	19	丸山町 7丁目	187	86	101	74
平和町 8丁目	1	1	-	1	丸山町 8丁目	481	250	231	188
細谷町	397	232	165	242	丸山町 9丁目	449	349	100	327
細谷町 1丁目	143	83	60	68	丸山町 10丁目	574	58	516	524
細谷町 2丁目	45	33	12	32	瑞穂町	533	294	239	240
細谷町 3丁目	-	-	-	-					
細谷町 4丁目	167	96	71	129					

E-7 町・丁目別人口・世帯数(続き)

平成24年10月1日現在

町・丁目名	総人口	男	女	世帯数	町・丁目名	総人口	男	女	世帯数
瑞穂町 1丁目	387	212	175	175	元城町 4丁目	200	106	94	112
瑞穂町 2丁目	73	47	26	46	元町	7	6	1	5
瑞穂町 3丁目	64	32	32	15	元町	7	6	1	5
瑞穂町 4丁目	9	3	6	4	元宮町	240	127	113	112
緑ヶ丘 1丁目	1,719	993	726	905	元宮町 1丁目	50	35	15	37
緑ヶ丘 2丁目	413	223	190	172	元宮町 2丁目	20	9	11	7
緑ヶ丘 3丁目	352	249	103	229	元宮町 3丁目	47	23	24	16
緑ヶ丘 4丁目	212	122	90	103	元宮町 4丁目	29	13	16	14
緑ヶ丘 5丁目	161	55	106	99	元宮町 5丁目	53	29	24	23
緑ヶ丘 6丁目	277	175	102	162	元宮町 6丁目	41	18	23	15
緑ヶ丘 7丁目	2	1	1	1	山之手	4,397	2,318	2,079	1,905
緑ヶ丘 7丁目	302	168	134	139	山之手 1丁目	628	312	316	257
宮上町	3,413	1,743	1,670	1,362	山之手 2丁目	401	204	197	173
宮上町 1丁目	15	6	9	5	山之手 3丁目	367	193	174	161
宮上町 2丁目	948	477	471	377	山之手 4丁目	388	209	179	195
宮上町 3丁目	261	129	132	98	山之手 5丁目	197	105	92	82
宮上町 4丁目	403	211	192	153	山之手 6丁目	278	141	137	117
宮上町 5丁目	633	310	323	231	山之手 7丁目	457	243	214	185
宮上町 6丁目	123	72	51	51	山之手 8丁目	934	508	426	416
宮上町 7丁目	630	288	342	238	山之手 9丁目	320	165	155	138
宮上町 8丁目	400	250	150	209	山之手 10丁目	427	238	189	181
宮口町	818	429	389	308	横山町	582	310	272	221
宮口町 1丁目	271	153	118	120	横山町 1丁目	2	1	1	1
宮口町 2丁目	284	146	138	92	横山町 2丁目	-	-	-	-
宮口町 3丁目	11	6	5	5	横山町 3丁目	1	1	-	1
宮口町 4丁目	127	64	63	49	横山町 4丁目	579	308	271	219
宮口町 5丁目	103	49	54	35	竜宮町	-	-	-	-
宮口町 6丁目	18	8	10	6	竜宮町	-	-	-	-
宮口町 7丁目	4	3	1	1	若草町	410	223	187	165
美山町	1,738	941	797	802	若草町 1丁目	165	85	80	47
美山町 1丁目	207	109	98	77	若草町 2丁目	103	63	40	66
美山町 2丁目	291	172	119	144	若草町 3丁目	111	56	55	41
美山町 3丁目	281	153	128	93	若草町 4丁目	31	19	12	11
美山町 4丁目	655	346	309	352	若宮町	746	396	350	394
美山町 5丁目	304	161	143	136	若宮町 1丁目	19	12	7	14
宮町 1丁目	1,166	599	567	441	若宮町 2丁目	115	57	58	43
宮町 2丁目	31	20	11	10	若宮町 3丁目	202	119	83	133
宮町 3丁目	26	12	14	6	若宮町 4丁目	157	77	80	73
宮町 4丁目	180	89	91	61	若宮町 5丁目	77	35	42	33
宮町 5丁目	240	115	125	96	若宮町 6丁目	111	61	50	62
宮町 6丁目	240	131	109	109	若宮町 7丁目	41	23	18	23
宮町 7丁目	284	145	139	92	若宮町 8丁目	24	12	12	13
宮町 7丁目	165	87	78	67	高橋地区	55,660	27,731	27,929	20,582
御幸町	101	52	49	29	池田町	163	81	82	50
御幸町 1丁目	23	13	10	6	池田町 アガタゲ	38	18	20	12
御幸町 2丁目	40	18	22	13	池田町 大谷	45	22	23	12
御幸町 3丁目	31	17	14	8	池田町 北投	-	-	-	-
御幸町 4丁目	7	4	3	2	池田町 五反田	-	-	-	-
御幸町 5丁目	-	-	-	-	池田町 小山	13	6	7	5
御幸町 6丁目	-	-	-	-	池田町 ハシマゲ	13	7	6	6
明和町	3,631	1,827	1,804	1,418	池田町 前田	54	28	26	15
明和町 1丁目	209	106	103	79	池田町	-	-	-	-
明和町 2丁目	517	265	252	211	市木町	5,455	2,797	2,658	1,899
明和町 3丁目	591	313	278	261	市木町 赤根	-	-	-	-
明和町 4丁目	394	197	197	151	市木町 岩本	33	16	17	15
明和町 5丁目	565	282	283	223	市木町 沖田	40	19	21	14
明和町 6丁目	663	331	332	236	市木町 片坂	-	-	-	-
明和町 7丁目	692	333	359	257	市木町 北山	-	-	-	-
元城町	552	311	241	318	市木町 駿河	107	47	60	39
元城町 1丁目	141	88	53	89	市木町 堂外	324	149	175	124
元城町 2丁目	114	59	55	64					
元城町 3丁目	97	58	39	53					

E-7 町・丁字別人口・世帯数(続き)

平成24年10月1日現在

町・丁字名	総人口	男	女	世帯数	町・丁字名	総人口	男	女	世帯数
市木町西山	-	-	-	-	川田町	10	4	6	3
市木町日影	105	54	51	31	川田町1丁目	-	-	-	-
市木町豆入	-	-	-	-	川田町2丁目	-	-	-	-
市木町南山下	-	-	-	-	川田町3丁目	-	-	-	-
市木町谷柳	-	-	-	-	川田町4丁目	-	-	-	-
市木町耳太	13	7	6	4	川田町5丁目	10	4	6	3
市木町由ノ木	228	110	118	79	京ヶ峰	2,350	1,164	1,186	996
市木町1丁目	846	434	412	321	京ヶ峰1丁目	1,568	771	797	687
市木町2丁目	416	205	211	164	京ヶ峰2丁目	782	393	389	309
市木町3丁目	609	327	282	217	京ヶ峰3丁目	-	-	-	-
市木町4丁目	506	269	237	188	京ヶ峰4丁目	-	-	-	-
市木町5丁目	579	305	274	219	京ヶ峰5丁目	-	-	-	-
市木町6丁目	19	10	9	9	京ヶ峰6丁目	-	-	-	-
市木町7丁目	29	16	13	10	京ヶ峰7丁目	-	-	-	-
市木町8丁目	510	272	238	140	古瀬間町	1,645	848	797	571
市木町9丁目	406	202	204	131	古瀬間町安貝	33	13	20	10
市木町10丁目	685	355	330	194	古瀬間町足場	-	-	-	-
泉町一丁目	1,738	866	872	636	古瀬間町窟追	-	-	-	-
泉町二丁目	-	-	-	-	古瀬間町大日	2	1	1	1
泉町三丁目	256	126	130	92	古瀬間町大唐	-	-	-	-
泉町四丁目	8	5	3	3	古瀬間町小田	7	3	4	2
泉町五丁目	22	10	12	9	古瀬間町坂能	5	3	2	2
泉町六丁目	10	4	6	3	古瀬間町十方	601	310	291	221
泉町七丁目	-	-	-	-	古瀬間町鈴御	-	-	-	-
泉町八丁目	12	6	6	3	古瀬間町千浦	-	-	-	-
泉町九丁目	3	1	2	2	古瀬間町高瀬	18	9	9	4
泉町10丁目	357	180	177	123	古瀬間町高多	13	7	6	5
泉町11丁目	229	114	115	92	古瀬間町高多	30	13	17	9
泉町12丁目	422	218	204	162	古瀬間町砥石	-	-	-	-
泉町13丁目	419	202	217	147	古瀬間町鳥ヶ	-	-	-	-
岩滝町小玉	838	424	414	287	古瀬間町中切	708	367	341	247
岩滝町コシ	46	25	21	15	古瀬間町中津	15	6	9	5
岩滝町新田	-	-	-	-	古瀬間町西貝	23	13	10	5
岩滝町神明	225	117	108	65	古瀬間町配添	17	10	7	4
岩滝町菅生	-	-	-	-	古瀬間町藤塊	-	-	-	-
岩滝町菅高	18	9	9	5	古瀬間町古宿	7	3	4	3
岩滝町菅坂	24	10	14	12	古瀬間町平六	23	13	10	10
岩滝町菅ノ上	424	217	207	157	古瀬間町本郷	-	-	-	-
岩滝町萩花	-	-	-	-	古瀬間町持田	81	45	36	24
岩滝町萩立	46	19	27	15	古瀬間町森ノ	-	-	-	-
岩滝町萩向	55	27	28	18	古瀬間町山ノ	62	32	30	19
岩滝町	-	-	-	-	古瀬間町	-	-	-	-
上野町	1,667	858	809	673	琴平町	35	18	17	12
上野町1丁目	50	22	28	18	琴平町大木	-	-	-	-
上野町2丁目	213	109	104	76	琴平町大久	-	-	-	-
上野町3丁目	324	182	142	153	琴平町玄野	23	11	12	8
上野町4丁目	174	91	83	86	琴平町鴻巣	-	-	-	-
上野町5丁目	101	49	52	39	琴平町砂田	-	-	-	-
上野町6丁目	128	61	67	41	琴平町土入	-	-	-	-
上野町7丁目	288	142	146	98	琴平町西ノ	-	-	-	-
上野町8丁目	370	197	173	155	琴平町百畝	12	7	5	4
上野町9丁目	19	5	14	7	琴平町松久	-	-	-	-
大見町	227	106	121	69	琴平町宮三	-	-	-	-
大見町1丁目	14	5	9	5	琴平町吉田	-	-	-	-
大見町2丁目	23	9	14	6	志賀町	3,419	1,690	1,729	1,281
大見町3丁目	23	12	11	6	志賀町荒石	2	1	1	1
大見町4丁目	-	-	-	-	志賀町池田	-	-	-	-
大見町5丁目	33	17	16	7	志賀町後山	24	10	14	10
大見町6丁目	76	37	39	28	志賀町大窪	5	2	3	2
大見町7丁目	43	19	24	12	志賀町大九	-	-	-	-
大見町8丁目	15	7	8	5	志賀町香上	48	24	24	14
神池町	1,995	972	1,023	747	志賀町	1,165	569	596	449
神池町1丁目	209	98	111	74	志賀町	630	313	317	242
神池町2丁目	1,786	874	912	673	志賀町	-	-	-	-

E-7 町・丁字別人口・世帯数(続き)

平成24年10月1日現在

町・丁字名	総人口	男	女	世帯数	町・丁字名	総人口	男	女	世帯数
志賀町上番戸	4	1	3	1	野見町見	852	406	446	319
志賀町高神山	4	2	2	1	野見町1丁目	5	2	3	1
志賀町楠ノ木	-	-	-	-	野見町2丁目	45	23	22	13
志賀町猿口	-	-	-	-	野見町3丁目	129	55	74	46
志賀町下番戸	186	98	88	64	野見町4丁目	33	18	15	13
志賀町城山	24	13	11	4	野見町5丁目	107	49	58	47
志賀町高柄	791	389	402	284	野見町6丁目	105	47	58	37
志賀町西ノ海	81	41	40	24	野見町7丁目	48	23	25	17
志賀町根ノ山	51	24	27	13	野見町8丁目	88	49	39	29
志賀町花柄	47	22	25	14	野見町9丁目	96	48	48	38
志賀町浜居	71	36	35	23	野見町10丁目	35	15	20	14
志賀町前田	175	88	87	94	野見町11丁目	51	25	26	23
志賀町箕平	12	6	6	4	野見町12丁目	110	52	58	41
志賀町宮裏	72	38	34	26	野見山町	2,466	1,202	1,264	1,019
志賀町宮前	2	1	1	1	野見山町1丁目	574	294	280	226
志賀町宮瘦	14	5	9	6	野見山町2丁目	896	438	458	329
志賀町山ノ神	2	1	1	1	野見山町3丁目	827	418	409	307
志賀町稔	9	6	3	3	野見山町4丁目	15	6	9	5
志賀町	-	-	-	-	野見山町5丁目	154	46	108	152
渋谷町	1,300	650	650	585	東山町	3,672	1,698	1,974	1,373
渋谷町1丁目	539	283	256	247	東山町1丁目	86	38	48	31
渋谷町2丁目	159	87	72	79	東山町2丁目	2,505	1,125	1,380	963
渋谷町3丁目	602	280	322	259	東山町3丁目	64	32	32	19
千石町	45	20	25	19	東山町4丁目	861	425	436	298
千石町1丁目	32	14	18	13	東山町5丁目	76	40	36	30
千石町2丁目	8	4	4	3	東山町6丁目	80	38	42	32
千石町3丁目	5	2	3	3	東山町7丁目	-	-	-	-
千石町4丁目	-	-	-	-	平井町	496	257	239	156
千石町5丁目	-	-	-	-	平井町1丁目	15	5	10	7
千石町6丁目	-	-	-	-	平井町2丁目	6	4	2	3
千石町7丁目	-	-	-	-	平井町3丁目	8	3	5	3
高橋町	748	367	381	280	平井町4丁目	-	-	-	-
高橋町1丁目	213	104	109	92	平井町5丁目	83	47	36	28
高橋町2丁目	163	76	87	58	平井町6丁目	140	68	72	39
高橋町3丁目	176	88	88	63	平井町7丁目	81	49	32	23
高橋町4丁目	97	49	48	35	平井町8丁目	163	81	82	53
高橋町5丁目	-	-	-	-	平井町9丁目	-	-	-	-
高橋町6丁目	-	-	-	-	広川町	1,003	525	478	384
高橋町7丁目	99	50	49	32	広川町1丁目	-	-	-	-
寺部町	1,372	679	693	481	広川町2丁目	-	-	-	-
寺部町1丁目	280	141	139	99	広川町3丁目	-	-	-	-
寺部町2丁目	277	130	147	91	広川町4丁目	-	-	-	-
寺部町3丁目	275	134	141	108	広川町5丁目	12	8	4	4
寺部町4丁目	278	135	143	90	広川町6丁目	-	-	-	-
寺部町5丁目	262	139	123	93	広川町7丁目	168	97	71	69
寺部町6丁目	-	-	-	-	広川町8丁目	378	194	184	143
渡合町	191	100	91	72	広川町9丁目	102	58	44	46
渡合町1丁目	21	11	10	9	広川町10丁目	204	101	103	70
渡合町2丁目	44	21	23	15	広川町11丁目	139	67	72	52
渡合町3丁目	20	10	10	7	扶桑町	624	325	299	190
渡合町4丁目	53	29	24	19	扶桑町1丁目	54	30	24	17
渡合町5丁目	53	29	24	22	扶桑町2丁目	177	88	89	53
百々町	1,285	638	647	383	扶桑町3丁目	123	62	61	41
百々町1丁目	96	42	54	36	扶桑町4丁目	28	12	16	8
百々町2丁目	98	48	50	34	扶桑町5丁目	21	11	10	6
百々町3丁目	79	38	41	27	扶桑町6丁目	108	58	50	33
百々町4丁目	22	10	12	6	扶桑町7丁目	71	39	32	17
百々町5丁目	8	3	5	2	扶桑町8丁目	4	2	2	2
百々町6丁目	9	6	3	8	扶桑町9丁目	38	23	15	13
百々町7丁目	15	4	11	4	扶桑町10丁目	-	-	-	-
百々町8丁目	854	438	416	232	宝来町	1,067	541	526	377
百々町9丁目	104	49	55	34	宝来町1丁目	-	-	-	-
					宝来町2丁目	-	-	-	-
					宝来町3丁目	-	-	-	-

E-7 町・丁字別人口・世帯数(続き)

平成24年10月1日現在

町・丁字名	総人口	男	女	世帯数	町・丁字名	総人口	男	女	世帯数
宝来町4丁目	1,067	541	526	377	高上1丁目	1,841	936	905	726
水間町1丁目	25	13	12	8	高上2丁目	762	389	373	321
水間町2丁目	-	-	-	-	美里1丁目	1,079	547	532	405
水間町3丁目	-	-	-	-	美里2丁目	7,661	3,881	3,780	3,015
水間町4丁目	11	6	5	4	美里3丁目	1,135	573	562	413
水間町5丁目	4	2	2	1	美里4丁目	1,825	927	898	713
水間町6丁目	6	3	3	2	美里5丁目	1,340	676	664	486
水間町7丁目	4	2	2	1	美里6丁目	1,482	738	744	646
御立町1丁目	646	317	329	211	美里	1,236	638	598	506
御立町2丁目	15	8	7	5	美里	643	329	314	251
御立町3丁目	-	-	-	-	双美町1丁目	752	374	378	276
御立町4丁目	82	38	44	25	双美町2丁目	261	135	126	95
御立町5丁目	165	85	80	48	双美町3丁目	264	131	133	97
御立町6丁目	64	28	36	23	美和町1丁目	227	108	119	84
御立町7丁目	-	-	-	-	美和町2丁目	1,962	931	1,031	750
御立町8丁目	33	16	17	13	美和町3丁目	172	83	89	70
御立町9丁目	121	61	60	49	美和	356	172	184	170
御立町10丁目	12	5	7	4	美和	1,434	676	758	510
御立町11丁目	154	76	78	44	五ヶ丘1丁目	6,724	3,326	3,398	2,238
御立町12丁目	-	-	-	-	五ヶ丘2丁目	1,076	526	550	365
御立町13丁目	-	-	-	-	五ヶ丘3丁目	752	368	384	255
宮前町1丁目	16	5	11	6	五ヶ丘4丁目	825	418	407	286
宮前町2丁目	3	1	2	1	五ヶ丘5丁目	315	156	159	104
宮前町3丁目	-	-	-	-	五ヶ丘6丁目	701	358	343	235
宮前町4丁目	13	4	9	5	五ヶ丘7丁目	599	297	302	203
宮前町5丁目	-	-	-	-	五ヶ丘8丁目	1,371	666	705	425
宮前町6丁目	-	-	-	-	五ヶ丘	1,085	537	548	365
宮前町7丁目	-	-	-	-	五ヶ丘	-	-	-	-
室町1丁目	428	221	207	167	五ヶ丘	-	-	-	-
室町2丁目	118	66	52	58	上郷地区	33,934	17,538	16,396	12,742
室町3丁目	80	38	42	27	畷部西町伊勢	1,810	874	936	635
室町4丁目	90	45	45	32	畷部西町一川	110	56	54	35
室町5丁目	4	2	2	1	畷部西町大垣	-	-	-	-
室町6丁目	32	16	16	9	畷部西町河内	46	21	25	14
室町7丁目	70	39	31	30	畷部西町国江	6	3	3	2
森町1丁目	268	131	137	90	畷部西町御位	130	71	59	44
森町2丁目	-	-	-	-	畷部西町伍郷	15	7	8	5
森町3丁目	4	2	2	1	畷部西町新布	3	2	1	1
森町4丁目	9	5	4	2	畷部西町田屋	-	-	-	-
森町5丁目	40	20	20	13	畷部西町新田	49	24	25	19
森町6丁目	-	-	-	-	畷部西町城ヶ	68	32	36	21
森町7丁目	40	20	20	13	畷部西町高堀	34	17	17	12
森町8丁目	33	16	17	8	畷部西町高畑	5	2	3	1
森町	127	63	64	43	畷部西町高正	24	10	14	8
社町	55	25	30	23	畷部西町高鳥	24	10	14	8
社町	-	-	-	-	畷部西町西浦	4	1	3	2
社町	-	-	-	-	畷部西町西裏	-	-	-	-
社町	-	-	-	-	畷部西町本川	24	8	16	11
社町	-	-	-	-	畷部西町御手	-	-	-	-
並町	674	360	314	233	畷部西町宮西	21	9	12	6
並町	26	16	10	7	畷部西町屋敷	61	29	32	17
並町	31	16	15	8	畷部西町柳原	112	51	61	37
並町	40	21	19	14	畷部西町下	313	166	147	107
並町	16	6	10	6	畷部西町蓮	676	311	365	253
並町	-	-	-	-	畷部西町	109	54	55	40
並町	119	64	55	42	畷部東町	2,413	1,211	1,202	753
並町	383	211	172	137	畷部東町	-	-	-	-
並町	-	-	-	-	畷部東町	28	13	15	8
並町	40	16	24	12	畷部東町	26	13	13	12
並町	19	10	9	7	畷部東町	-	-	-	-
並町	-	-	-	-	畷部東町	112	51	61	36
並町	-	-	-	-	畷部東町	4	2	2	2

E-7 町・丁字別人口・世帯数(続き)

平成24年10月1日現在

町・丁字名	総人口	男	女	世帯数	町・丁字名	総人口	男	女	世帯数
部東町大	-	-	-	-	永 覚 新 町	4,250	2,324	1,926	1,914
部東町押	-	-	-	-	永 覚 新 町 1 丁	1,704	1,008	696	860
部東町上	42	17	25	10	永 覚 新 町 2 丁	1,319	674	645	477
部東町上	64	39	25	15	永 覚 新 町 3 丁	919	490	429	409
部東町茅	55	29	26	21	永 覚 新 町 4 丁	158	86	72	59
部東町川	855	440	415	292	永 覚 新 町 5 丁	150	66	84	109
部東町荒	108	53	55	29	鴛 鴨 町	4,299	2,251	2,048	1,560
部東町郷	-	-	-	-	鴛 鴨 町 石	28	13	15	9
部東町下	-	-	-	-	鴛 鴨 町 石 根	40	19	21	12
部東町下	-	-	-	-	鴛 鴨 町 稻 荷	-	-	-	-
部東町地	34	17	17	9	鴛 鴨 町 上 大	185	95	90	67
部東町長	29	11	18	8	鴛 鴨 町 上 高	642	339	303	238
部東町堤	-	-	-	-	鴛 鴨 町 上 葭	-	-	-	-
部東町寺	-	-	-	-	鴛 鴨 町 川	-	-	-	-
部東町寺	30	19	11	9	鴛 鴨 町 畔	113	62	51	36
部東町寺	33	18	15	9	鴛 鴨 町 郷	8	4	4	1
部東町寺	52	22	30	16	鴛 鴨 町 郷	-	-	-	-
部東町土	-	-	-	-	鴛 鴨 町 小 畔 屋	274	139	135	82
部東町中	239	114	125	64	鴛 鴨 町 治	50	29	21	18
部東町中	-	-	-	-	鴛 鴨 町 下 大	155	79	76	52
部東町中	119	65	54	35	鴛 鴨 町 下 高	438	236	202	173
部東町中	-	-	-	-	鴛 鴨 町 城	-	-	-	-
部東町西	91	49	42	31	鴛 鴨 町 新	7	4	3	2
部東町則	7	5	2	3	鴛 鴨 町 神	113	60	53	34
部東町八	-	-	-	-	鴛 鴨 町 高	112	57	55	44
部東町馬	107	48	59	39	鴛 鴨 町 天 神	-	-	-	-
部東町船	18	7	11	5	鴛 鴨 町 渡	-	-	-	-
部東町堀	49	23	26	12	鴛 鴨 町 中 高	907	485	422	368
部東町南	-	-	-	-	鴛 鴨 町 中 原	58	30	28	16
部東町麦	-	-	-	-	鴛 鴨 町 中 敷	262	132	130	85
部東町宗	254	127	127	73	鴛 鴨 町 長 根	129	63	66	39
部東町茂	34	19	15	8	鴛 鴨 町 西 屋	260	134	126	91
部東町柳	-	-	-	-	鴛 鴨 町 二 本	-	-	-	-
部東町柳	-	-	-	-	鴛 鴨 町 畑	7	2	5	2
部東町油	17	7	10	5	鴛 鴨 町 半	28	14	14	7
部東町横	6	3	3	2	鴛 鴨 町 東 屋	185	85	100	53
永 覚 町	1,366	735	631	490	鴛 鴨 町 深	244	142	102	115
永 覚 町 池	-	-	-	-	鴛 鴨 町 向	17	8	9	4
永 覚 町 坂	-	-	-	-	鴛 鴨 町 無	37	20	17	12
永 覚 町 欠	6	2	4	6	鴛 鴨 町 元	-	-	-	-
永 覚 町 上	548	290	258	208	鴛 鴨 町 矢	-	-	-	-
永 覚 町 北	29	15	14	7	鴛 鴨 町 葭	-	-	-	-
永 覚 町 下	23	9	14	7	鴛 鴨 町 上	-	-	-	-
永 覚 町 下	11	6	5	3	和 会 町	2,629	1,372	1,257	893
永 覚 町 下	18	13	5	16	和 会 町 荒	-	-	-	-
永 覚 町 須	36	18	18	11	和 会 町 荒	84	36	48	28
永 覚 町 砂	7	3	4	2	和 会 町 安	6	3	3	2
永 覚 町 大	-	-	-	-	和 会 町 池	-	-	-	-
永 覚 町 高	23	15	8	7	和 会 町 表	15	6	9	6
永 覚 町 中	7	3	4	2	和 会 町 下	28	16	12	9
永 覚 町 中	54	25	29	14	和 会 町 石	-	-	-	-
永 覚 町 梨	1	-	1	1	和 会 町 十	-	-	-	-
永 覚 町 猫	31	23	8	20	和 会 町 本	-	-	-	-
永 覚 町 東	159	86	73	58	和 会 町 稻	55	28	27	15
永 覚 町 百	65	39	26	25	和 会 町 荷	-	-	-	-
永 覚 町 平	90	46	44	25	和 会 町 岩	164	82	82	49
永 覚 町 南	-	-	-	-	和 会 町 大 荒	-	-	-	-
永 覚 町 南	122	66	56	32	和 会 町 大 新	13	7	6	3
永 覚 町 宮	87	49	38	29	和 会 町 大 古	-	-	-	-
永 覚 町 山	23	13	10	9	和 会 町 堰	-	-	-	-
永 覚 町 山	25	13	12	7	和 会 町 太 田	-	-	-	-
永 覚 町 欠	-	-	-	-	和 会 町 太 田	-	-	-	-
永 覚 町 北	-	-	-	-	和 会 町 大 鳥	-	-	-	-
永 覚 町 上	1	1	-	1	和 会 町 起	4	-	4	2
					和 会 町 長 隱	-	-	-	-
					和 会 町 上 大	-	-	-	-
					和 会 町 上 折	3	2	1	1
					和 会 町 上 屋	73	39	34	24

E-7 町・丁字別人口・世帯数(続き)

平成24年10月1日現在

町・丁字名	総人口	男	女	世帯数	町・丁字名	総人口	男	女	世帯数
渡刈町下糟目	-	-	-	-	福受町背戸側	216	109	107	68
渡刈町下大河	5	3	2	1	福受町中側	181	91	90	68
渡刈町下大新田	98	43	55	38	福受町西側	19	11	8	7
渡刈町下引田	-	-	-	-	福受町西広畔	-	-	-	-
渡刈町下細畔	246	124	122	92	福受町西本	-	-	-	-
渡刈町末野ヶ	5	3	2	2	福受町八反	-	-	-	-
渡刈町大明神	29	15	14	9	福受町東側	20	11	9	8
渡刈町西糟目	1	1	-	1	福受町東広畔	-	-	-	-
渡刈町西大新	-	-	-	-	福受町東福松	-	-	-	-
渡刈町大乗蔵	90	42	48	26	福受町東松下	-	-	-	-
渡刈町蜂ヶ尻	-	-	-	-	福受町東道宮	-	-	-	-
渡刈町東大新	-	-	-	-	福受町東宮前	17	9	8	5
渡刈町富士塚	22	12	10	8	福受町東宮休	-	-	-	-
渡刈町藤藪蔵	56	27	29	28	福受町四ツ屋	-	-	-	-
渡刈町宝蔵	15	8	7	5	豊栄町	4,335	2,249	2,086	1,852
渡刈町寄田	45	21	24	15	豊栄町1丁目	338	179	159	152
渡刈町1丁目	65	33	32	17	豊栄町2丁目	460	207	253	248
渡刈町2丁目	81	35	46	43	豊栄町3丁目	828	444	384	318
渡刈町3丁目	239	116	123	77	豊栄町4丁目	281	153	128	129
渡刈町4丁目	160	79	81	71	豊栄町5丁目	999	550	449	484
渡刈町5丁目	39	21	18	16	豊栄町6丁目	77	41	36	30
渡刈町6丁目	29	10	19	10	豊栄町7丁目	69	31	38	22
配津町池田	1,066	533	533	353	豊栄町8丁目	94	48	46	41
配津町石橋	34	16	18	10	豊栄町9丁目	348	166	182	124
配津町浦屋敷	115	58	57	39	豊栄町10丁目	460	242	218	180
配津町馬騎	35	17	18	14	豊栄町11丁目	79	41	38	28
配津町大屋敷	72	36	36	26	豊栄町12丁目	154	75	79	51
配津町神ノ木	43	21	22	17	豊栄町13丁目	148	72	76	45
配津町茅蔵郷	91	45	46	24	榊塚西町	3,250	1,624	1,626	1,162
配津町蔵前東	67	31	36	20	榊塚西町北小畔	1,181	603	578	453
配津町三蔵前	55	28	27	23	榊塚西町北郷	760	381	379	263
配津町十六通	-	-	-	-	榊塚西町北山	12	5	7	3
配津町寺西敷	-	-	-	-	榊塚西町小畔	40	16	24	12
配津町中屋敷	179	99	80	58	榊塚西町郷西	-	-	-	-
配津町西矢通	-	-	-	-	榊塚西町郷前	600	289	311	212
配津町南屋敷	69	35	34	29	榊塚西町下	91	49	42	33
配津町前南	51	25	26	13	榊塚西町小畔	-	-	-	-
配津町家下	-	-	-	-	榊塚西町新林	-	-	-	-
配津町矢下通	87	47	40	34	榊塚西町中落	64	31	33	28
配津町吉原	12	4	8	3	榊塚西町西小	-	-	-	-
配津町蓮台	-	-	-	-	榊塚西町馬場	-	-	-	-
広美町美町	619	317	302	202	榊塚西町馬場前	4	3	1	1
広美町北小	6	2	4	2	榊塚西町南小	-	-	-	-
広美町郷西南	-	-	-	-	榊塚西町南山	8	8	-	8
広美町郷南	95	49	46	49	榊塚西町宮下	477	233	244	145
広美町上之切	45	22	23	13	榊塚西町宮前	-	-	-	-
広美町下之切	116	61	55	32	榊塚西町若宮	-	-	-	-
広美町高嶺	173	85	88	55	榊塚東町	13	6	7	4
広美町中高	58	30	28	18	榊塚東町荒子	565	281	284	180
広美町中長	12	6	6	4	榊塚東町大分	27	10	17	7
広美町東宮	112	61	51	28	榊塚東町岡野	30	15	15	12
広美町前田	2	1	1	1	榊塚東町桑ノ木	-	-	-	-
広美町上	-	-	-	-	榊塚東町上畑	-	-	-	-
福受町荒切	-	-	-	-	榊塚東町高道	-	-	-	-
福受町池下	813	433	380	296	榊塚東町竹ノ内	-	-	-	-
福受町上長	-	-	-	-	榊塚東町寺前	565	281	284	180
福受町上ノ切	-	-	-	-	榊塚東町中郷	27	10	17	7
福受町郷前	2	1	1	1	榊塚東町西郷	30	15	15	12
福受町山王	9	5	4	4	榊塚東町禰宜	-	-	-	-
福受町下ノ切	-	-	-	-	榊塚東町東郷	82	40	42	31
福受町下ノ切	-	-	-	-	榊塚東町東郷	71	40	31	25
福受町下ノ切	-	-	-	-	榊塚東町松屋	10	5	5	4
福受町下ノ切	278	159	119	116	榊塚東町元	-	-	-	-

Ｅ－７ 町・丁字別人口・世帯数(続き)

平成24年10月1日現在

町・丁字名	総人口	男	女	世帯数	町・丁字名	総人口	男	女	世帯数
梔塚東町余計	-	-	-	-	上丘町西長根	60	29	31	17
高岡地区	79,654	43,543	36,111	32,998	上丘町西灰上	-	-	-	-
生駒町大坪	1,293	683	610	478	上丘町東八	42	21	21	12
生駒町北川	455	238	217	160	上丘町東灰上	5	2	3	1
生駒町北土用	-	-	-	-	上丘町廻間	49	21	28	23
生駒町立入	141	93	48	82	上丘町三宮	-	-	-	-
生駒町中土入	32	16	16	11	上丘町宮前	70	40	30	24
生駒町西切戸	-	-	-	-	上丘町屋下	4	3	1	1
生駒町東山	605	304	301	205	上丘町八ツ	22	10	12	8
生駒町山中山	-	-	-	-	上丘町山の	110	54	56	35
生駒町横山戸	9	4	5	3	上丘町神池	-	-	-	-
生駒町切戸	11	5	6	3	駒新町大坂	946	481	465	346
生駒町	40	23	17	14	駒新町大金	54	27	27	17
大島町片平	2,350	1,229	1,121	810	駒新町山坂	233	121	112	84
大島町北川	556	291	265	212	駒新町上坂	392	201	191	146
大島町三軒	-	-	-	-	駒新町中通	204	100	104	73
大島町西高	-	-	-	-	駒新町不毛	63	32	31	26
大島町西大田	-	-	-	-	駒場町一色	2,621	1,333	1,288	898
大島町東大田	-	-	-	-	駒場町尾片	29	13	16	13
大島町東当	-	-	-	-	駒場町落下	38	19	19	11
大島町星ヶ丘	723	371	352	215	駒場町上	-	-	-	-
大島町前の山	-	-	-	-	駒場町	192	96	96	62
大島町旭	459	238	221	156	駒場町祇園	112	53	59	35
大島町栄	132	74	74	42	駒場町雲目	175	91	84	66
大島町豊	266	149	117	103	駒場町下馬	42	16	26	13
大島町錦	75	41	34	26	駒場町源太	-	-	-	-
大林町1丁目	9,462	6,021	3,441	5,179	駒場町尾鱈	79	42	37	25
大林町2丁目	720	579	141	530	駒場町小松	-	-	-	-
大林町3丁目	450	222	228	169	駒場町五才	41	25	16	20
大林町4丁目	91	46	45	36	駒場町四五	-	-	-	-
大林町5丁目	50	29	21	25	駒場町四反	41	25	16	20
大林町6丁目	50	29	21	25	駒場町下欠	-	-	-	-
大林町7丁目	234	121	113	88	駒場町高場	5	2	3	2
大林町8丁目	44	21	23	14	駒場町高田	214	110	104	70
大林町9丁目	75	37	38	21	駒場町茶袋	155	83	72	64
大林町10丁目	602	355	247	322	駒場町波松	-	-	-	-
大林町11丁目	1,515	1,511	4	1,510	駒場町西塾	76	37	39	23
大林町12丁目	811	431	380	353	駒場町西野	-	-	-	-
大林町13丁目	777	451	326	357	駒場町東新	355	172	183	117
大林町14丁目	679	382	297	310	駒場町東塾	-	-	-	-
大林町15丁目	91	46	45	36	駒場町人呼	111	53	58	43
大林町16丁目	50	29	21	25	駒場町平古	-	-	-	-
大林町17丁目	234	121	113	88	駒場町藤池	139	74	65	54
大林町18丁目	44	21	23	14	駒場町船原	-	-	-	-
大林町19丁目	75	37	38	21	駒場町南土	-	-	-	-
大林町20丁目	602	355	247	322	駒場町南土	213	114	99	65
大林町21丁目	1,515	1,511	4	1,510	駒場町御幸	-	-	-	-
大林町22丁目	811	431	380	353	駒場町向畑	8	3	5	4
大林町23丁目	777	451	326	357	駒場町向金	35	16	19	13
大林町24丁目	679	382	297	310	駒場町山塾	196	103	93	62
大林町25丁目	91	46	45	36	駒場町山畑	-	-	-	-
大林町26丁目	50	29	21	25	駒場町朝川	80	42	38	30
大林町27丁目	234	121	113	88	駒場町朝川	17	9	8	6
大林町28丁目	44	21	23	14	駒場町朝川	20	11	9	7
大林町29丁目	75	37	38	21	駒場町新新	45	24	21	12
大林町30丁目	602	355	247	322	駒場町新中	60	32	28	20
大林町31丁目	1,515	1,511	4	1,510	駒場町町	15	6	9	4
大林町32丁目	811	431	380	353	駒場町美	78	38	40	28
大林町33丁目	777	451	326	357	駒場町元	17	9	8	4
大林町34丁目	679	382	297	310	駒場町	74	40	34	25
大林町35丁目	91	46	45	36	住吉町大	2,466	1,255	1,211	877
大林町36丁目	50	29	21	25	住吉町上	-	-	-	-
大林町37丁目	234	121	113	88	住吉町鹿	108	51	57	41
大林町38丁目	44	21	23	14	住吉町大	-	-	-	-
大林町39丁目	75	37	38	21	住吉町太	45	25	20	19
大林町40丁目	602	355	247	322	住吉町初	36	19	17	14
大林町41丁目	1,515	1,511	4	1,510	住吉町	-	-	-	-
大林町42丁目	811	431	380	353	上丘町海老池	-	-	-	-
大林町43丁目	777	451	326	357	上丘町大坪	-	-	-	-
大林町44丁目	679	382	297	310	上丘町大坪	-	-	-	-
大林町45丁目	91	46	45	36	上丘町京清	-	-	-	-
大林町46丁目	50	29	21	25	上丘町甲中	-	-	-	-
大林町47丁目	234	121	113	88	上丘町末定	-	-	-	-
大林町48丁目	44	21	23	14	上丘町十五	155	81	74	56
大林町49丁目	75	37	38	21	上丘町村中	-	-	-	-
大林町50丁目	602	355	247	322	上丘町中の	175	92	83	65
大林町51丁目	1,515	1,511	4	1,510	上丘町中の	-	-	-	-
大林町52丁目	811	431	380	353	上丘町中の	19	10	9	7
大林町53丁目	777	451	326	357					
大林町54丁目	679	382	297	310					
大林町55丁目	91	46	45	36					
大林町56丁目	50	29	21	25					
大林町57丁目	234	121	113	88					
大林町58丁目	44	21	23	14					
大林町59丁目	75	37	38	21					
大林町60丁目	602	355	247	322					
大林町61丁目	1,515	1,511	4	1,510					
大林町62丁目	811	431	380	353					
大林町63丁目	777	451	326	357					
大林町64丁目	679	382	297	310					
大林町65丁目	91	46	45	36					
大林町66丁目	50	29	21	25					
大林町67丁目	234	121	113	88					
大林町68丁目	44	21	23	14					
大林町69丁目	75	37	38	21					
大林町70丁目	602	355	247	322					
大林町71丁目	1,515	1,511	4	1,510					
大林町72丁目	811	431	380	353					
大林町73丁目	777	451	326	357					
大林町74丁目	679	382	297	310					
大林町75丁目	91	46	45	36					
大林町76丁目	50	29	21	25					
大林町77丁目	234	121	113	88					
大林町78丁目	44	21	23	14					
大林町79丁目	75	37	38	21					
大林町80丁目	602	355	247	322					
大林町81丁目	1,515	1,511	4	1,510					
大林町82丁目	811	431	380	353					
大林町83丁目	777	451	326	357					
大林町84丁目	679	382	297	310					
大林町85丁目	91	46	45	36					
大林町86丁目	50	29	21	25					
大林町87丁目	234	121	113	88					
大林町88丁目	44	21	23	14					
大林町89丁目	75	37	38	21					
大林町90丁目	602	355	247	322					
大林町91丁目	1,515	1,511	4	1,510					
大林町92丁目	811	431	380	353					
大林町93丁目	777	451	326	357					
大林町94丁目	679	382	297	310					
大林町95丁目	91	46	45	36					
大林町96丁目	50	29	21	25					
大林町97丁目	234	121	113	88					
大林町98丁目	44	21	23	14					
大林町99丁目	75	37	38	21					
大林町100丁目	602	355	247	322					

E-7 町・丁字別人口・世帯数(続き)

平成24年10月1日現在

町・丁字名	総人口	男	女	世帯数	町・丁字名	総人口	男	女	世帯数
住吉町八百山	66	34	32	24	竹	1,101	561	540	400
住吉町前丸山	466	240	226	168	竹町上沖	8	3	5	2
住吉町元山辻	338	167	171	112	竹町北田	33	18	15	10
住吉町山広見	6	3	3	3	竹町北田	185	87	98	61
住吉町松原和	21	15	6	12	竹町五反田	-	-	-	-
住吉町平上根	17	7	10	6	竹町五四反	-	-	-	-
住吉町丁目	50	28	22	18	竹町四下沖	10	5	5	3
住吉町1丁目	28	16	12	6	竹町蔵福住	18	9	9	6
住吉町2丁目	557	286	271	198	竹町福住	8	6	2	3
	546	273	273	203	竹町三ツ田	13	6	7	4
高岡町安保	1,381	710	671	512	竹町宮森下	440	234	206	175
高岡町安池端	-	-	-	-	竹町森谷元	-	-	-	-
高岡町上ノ山	259	137	122	111	竹町八ツ根	154	76	78	66
高岡町大巾西	35	17	18	9	竹町八山	-	-	-	-
高岡町大巾着	11	6	5	4	竹町山柴	50	23	27	17
高岡町小馬場	5	2	3	1	竹町花田	99	50	49	26
高岡町新馬場	15	6	9	5	竹町光豊	21	13	8	7
高岡町新宮	62	28	34	18	竹町光和	37	17	20	11
高岡町新竹	71	46	25	45	竹町福吉	14	8	6	5
高岡町長後	57	28	29	19	竹町福吉	11	6	5	4
高岡町長根川	152	74	78	58	竹元町赤羽	2,741	1,445	1,296	977
高岡町西流川	35	17	18	9	竹元町赤羽	-	-	-	-
高岡町西初頭	65	29	36	17	竹元町荒子	13	8	5	6
高岡町東東川	17	10	7	9	竹元町池の	43	23	20	11
高岡町東東浦	39	19	20	10	竹元町上の	59	28	31	22
高岡町松葉山	82	41	41	31	竹元町小田	253	134	119	86
高岡町女松山	213	116	97	75	竹元町外田	316	160	156	95
高岡町山畑分	43	26	17	20	竹元町小林	-	-	-	-
高岡町新少池	-	-	-	-	竹元町北寸	-	-	-	-
高岡町三少葉	54	28	26	15	竹元町北細	15	7	8	4
高岡町秋葉山	19	9	10	6	竹元町小寸	-	-	-	-
高岡町神明見	99	46	53	36	竹元町小寸	66	35	31	17
高岡町富士古	11	6	5	3	竹元町清水ノ	19	13	6	9
高岡町平古	37	19	18	11	竹元町下田	-	-	-	-
	-	-	-	-	竹元町新十	33	20	13	12
高岡町新上平	703	430	273	347	竹元町竹ノ	-	-	-	-
高岡町春日	142	71	71	54	竹元町名寄	-	-	-	-
高岡町天王	462	308	154	264	竹元町東細	3	1	2	2
高岡町松本	29	12	17	9	竹元町二ツ	-	-	-	-
	70	39	31	20	竹元町福田	356	181	175	143
高岡町本町	1,356	738	618	526	竹元町前田	119	64	55	45
高岡町本町秋	130	64	66	43	竹元町南寸	83	45	38	35
高岡町本町中	371	208	163	161	竹元町南嶋	-	-	-	-
高岡町本町中	320	174	146	119	竹元町南細	1,053	572	481	397
高岡町本町双	168	92	76	58	竹元町南和	-	-	-	-
高岡町本町南	367	200	167	145	竹元町竹ノ	174	88	86	51
					竹元町西寸	-	-	-	-
高岡町美町	1,693	841	852	702	竹元町東寸	5	3	2	2
高岡町美町1丁目	186	91	95	61	竹元町東山	67	35	32	20
高岡町美町2丁目	193	89	104	76	竹元町東山	-	-	-	-
高岡町美町3丁目	180	81	99	68	竹元町東山	64	28	36	20
高岡町美町4丁目	139	69	70	61	堤町青狭	2,541	1,278	1,263	905
高岡町美町5丁目	573	303	270	277	堤町池石	5	3	2	3
高岡町美町6丁目	260	132	128	95	堤町伊勢	-	-	-	-
高岡町美町7丁目	162	76	86	64	堤町伊勢	72	37	35	24
					堤町伊勢	43	19	24	15
宝塚町庚申	1,050	541	509	393	堤町伊勢	22	11	11	5
宝塚町庚申	102	51	51	40	堤町馬ノ	-	-	-	-
宝塚町庚申	308	156	152	99	堤町浦島	-	-	-	-
宝塚町玉津	226	122	104	102	堤町大大	20	9	11	5
宝塚町竹見	272	147	125	104	堤町大大	-	-	-	-
宝塚町御幸	48	21	27	17	堤町大大	90	48	42	28
宝塚町泉田	68	34	34	21	堤町大大	-	-	-	-
宝塚町東田	-	-	-	-	堤町大大	-	-	-	-
宝塚町東美	-	-	-	-	堤町御茶	26	13	13	9
宝塚町東美	26	10	16	10	堤町御茶	259	135	124	105

E-7 町・丁字別人口・世帯数(続き)

平成24年10月1日現在

町	丁	字	名	総人口	男	女	世帯数	町	丁	字	名	総人口	男	女	世帯数
堤	町	御	地	-	-	-	-	中	町	中	郷	640	321	319	226
堤	町	上	道	-	-	-	-	中	町	中	根	115	63	52	42
堤	町	上	森	-	-	-	-	中	町	中	根	388	196	192	220
堤	町		藏	10	5	5	3	中	町	西	中	37	18	19	15
堤	町	五	月	32	17	15	9	中	町	浜	居	139	70	69	57
堤	町	下	丸	213	112	101	56	中	町	東	中	103	55	48	49
堤	町	下	森	37	17	20	12	中	町		嫁	34	17	17	12
堤	町	下	新	5	3	2	3	中	町		丸	46	22	24	18
堤	町		神	-	-	-	-	中	町		朝	84	47	37	31
堤	町		池	18	7	11	6	中		田	町	1,943	1,000	943	689
堤	町		明	106	51	55	35	中	田	町	荒	-	-	-	-
堤	町		上	151	76	75	72	中	田	町		22	9	13	9
堤	町		釣	-	-	-	-	中	田	町	大	33	14	19	10
堤	町	寺	池	16	10	6	6	中	田	町	大	77	39	38	30
堤	町	寺	池	30	15	15	12	中	田	町	川	-	-	-	-
堤	町	道	下	-	-	-	-	中	田	町	向	20	14	6	12
堤	町	西	大	121	64	57	44	中	田	町	高	190	88	102	57
堤	町	西	根	-	-	-	-	中	田	町	山	10	6	4	3
堤	町	西	野	-	-	-	-	中	田	町	高	-	-	-	-
堤	町	野	八	-	-	-	-	中	田	町	中	438	241	197	154
堤	町	東	住	-	-	-	-	中	田	町	西	419	205	214	156
堤	町	東	吉	79	40	39	22	中	田	町	日	89	47	42	35
堤	町	東	根	-	-	-	-	中	田	町	上	-	-	-	-
堤	町	東	山	33	17	16	10	中	田	町	平	413	222	191	150
堤	町	平	松	384	187	197	116	中	田	町	富	2	1	1	1
堤	町	吹	上	13	7	6	4	中	田	町	屋	82	40	42	26
堤	町	二	ツ	-	-	-	-	中	田	町	敷	48	23	25	14
堤	町	丸	山	30	14	16	9	中	田	町	安	100	51	49	32
堤	町	宮	裏	-	-	-	-	中	田	町	田	-	-	-	-
堤	町	宮	畔	591	292	299	242	中		根	町	3,243	1,661	1,582	1,251
堤	町	宮	崎	119	63	56	42	中	根	町	大	32	14	18	8
堤	町	六	本	-	-	-	-	中	根	町	奥	104	59	45	35
堤	町	大	松	-	-	-	-	中	根	町	小	261	120	141	93
堤	町	上	大	-	-	-	-	中	根	町	小	634	313	321	217
堤	町	町	田	-	-	-	-	中	根	町	永	414	254	160	207
堤	町	町	宝	11	4	7	3	中	根	町	西	973	493	480	381
堤	町	町	堤	5	2	3	5	中	根	町	原	206	101	105	66
堤	町	町	吉	-	-	-	-	中	根	町	山	475	235	240	180
堤	町	本	町	443	227	216	145	中	根	町	女	76	39	37	31
堤	町	本	町	-	-	-	-	中	根	町	男	13	5	8	13
堤	町	本	町	42	16	26	11	中	根	町	大	-	-	-	-
堤	町	本	町	-	-	-	-	中	根	町	新	6	3	3	2
堤	町	本	町	-	-	-	-	中	根	町	永	39	19	20	15
堤	町	本	町	-	-	-	-	中	根	町	新	10	6	4	3
堤	町	本	町	8	5	3	3	西		岡	町	4,644	3,077	1,567	2,527
堤	町	本	町	-	-	-	-	西	岡	町	上	-	-	-	-
堤	町	本	町	-	-	-	-	西	岡	町	石	174	95	79	66
堤	町	本	町	-	-	-	-	西	岡	町	裏	267	144	123	95
堤	町	本	町	4	2	2	1	西	岡	町	海	-	-	-	-
堤	町	本	町	-	-	-	-	西	岡	町	老	-	-	-	-
堤	町	本	町	39	29	10	26	西	岡	町	唐	219	114	105	72
堤	町	本	町	103	53	50	28	西	岡	町	切	220	119	101	82
堤	町	本	町	-	-	-	-	西	岡	町	井	28	13	15	6
堤	町	本	町	68	32	36	19	西	岡	町	長	308	155	153	104
堤	町	本	町	57	26	31	16	西	岡	町	西	468	252	216	171
堤	町	本	町	82	43	39	24	西	岡	町	二	136	74	62	50
堤	町	本	町	30	17	13	14	西	岡	町	弁	299	167	132	122
堤	町	本	町	-	-	-	-	西	岡	町	保	2,483	1,922	561	1,744
堤	町	本	町	10	4	6	3	西	岡	町	星	5	4	1	2
堤	町	本	町	-	-	-	-	西	岡	町	本	9	5	4	3
中	町		田	1,821	926	895	735	西	岡	町	前	28	13	15	10
中	町		嶋	-	-	-	-	西		田	町	249	131	118	82
中	町		塚	78	41	37	24	西	田	町	池	-	-	-	-
中	町		前	8	5	3	2	西	田	町	大	35	20	15	10
中	町		掛	112	53	59	28	西	田	町	大	-	-	-	-
中	町		塚	-	-	-	-	西	田	町	粒	-	-	-	-
中	町		待	37	18	19	11	西	田	町	大	-	-	-	-
中	町		ヶ	-	-	-	-	西	田	町	上	-	-	-	-

E-7 町・丁字別人口・世帯数(続き)

平成24年10月1日現在

町・丁字名				町・丁字名				
総人口	男	女	世帯数	総人口	男	女	世帯数	
				若林東町上外	772	382	390	273
吉原町西藤池	-	-	-	根				
吉原町兀山	115	55	60	股	176	86	90	72
吉原町平池	926	486	440	雁ノ	523	263	260	184
吉原町平子	52	40	12	前	248	120	128	73
吉原町前田	86	44	42	和	90	46	44	30
吉原町向イ野	-	-	-	外根	55	28	27	17
吉原町屋敷	381	202	179	間	268	142	126	100
吉原町高見	99	49	50	敷	60	31	29	22
吉原町東八幡	46	22	24	鼻	1,152	580	572	450
吉原町細池	21	9	12	下	1,005	536	469	407
吉原町宮里	56	24	32	田	227	125	102	81
竜神町新生	1,667	877	790	陽	1,443	832	611	725
竜神町新田	147	73	74	根	3	1	2	1
竜神町田	30	17	13	間	120	64	56	34
竜神町寺池	90	40	50	山	142	76	66	56
竜神町飛越	647	346	301	間	1,344	679	665	510
竜神町美和	330	170	160	宮	5	2	3	2
竜神町東名	224	117	107	陽	45	23	22	15
竜神町弥生	8	2	6	池				
竜神町錦山	12	8	4	猿投地区	70,574	36,280	34,294	27,426
竜神町桃山	25	10	15	青木町1丁目	4,605	2,343	2,262	1,847
竜神町竜	129	78	51	青木町2丁目	1,249	652	597	491
若林西町後口	3,759	1,940	1,819	青木町3丁目	1,297	652	645	532
若林西町池ノ上	194	91	103	青木町4丁目	447	228	219	196
若林西町池田	97	47	50	青木町5丁目	251	127	124	93
若林西町稲荷	152	83	69	荒井町	1,361	684	677	535
若林西町上ノ山	351	192	159	荒井町石田	1,352	681	671	550
若林西町門山	119	55	64	荒井町鍛冶屋	-	-	-	-
若林西町空池	152	82	70	荒井町下原	250	130	120	100
若林西町北長根	143	78	65	荒井町寿田	499	250	249	198
若林西町北山	24	15	9	荒井町能田	61	34	27	31
若林西町北山	141	72	69	荒井町松島	269	138	131	110
若林西町北山	125	55	70	荒井町万加田	273	129	144	111
若林西町小山	109	53	56	荒井町元屋敷	-	-	-	-
若林西町象面	-	-	-	井上町	6,355	3,220	3,135	2,312
若林西町丹後池	118	56	62	井上町1丁目	445	212	233	165
若林西町茶屋間	31	18	13	井上町2丁目	1,102	566	536	425
若林西町塚本	513	263	250	井上町3丁目	597	280	317	201
若林西町長根	393	216	177	井上町4丁目	572	289	283	192
若林西町西ノ堂	46	25	21	井上町5丁目	311	161	150	121
若林西町西山	31	15	16	井上町6丁目	722	363	359	252
若林西町山畑	-	-	-	井上町7丁目	259	145	114	98
若林西町広畔	-	-	-	井上町8丁目	479	236	243	163
若林西町松間	55	27	28	井上町9丁目	405	210	195	137
若林西町宮下	170	92	78	井上町10丁目	405	221	184	172
若林西町向屋敷	437	231	206	井上町11丁目	275	140	135	101
若林西町山畑	77	31	46	井上町12丁目	703	363	340	256
若林西町六反ヶ坪	-	-	-	井上町13丁目	79	34	45	28
若林西町北葉山	169	84	85	井上町14丁目	1	-	1	1
若林西町西葉山	29	13	16	上原町井尻	2,032	1,074	958	771
若林西町広崎	-	-	-	上原町一丁目	-	-	-	-
若林西町東千間	14	9	5	上原町上原	593	297	296	223
若林西町西千間	35	16	19	上原町折橋	-	-	-	-
若林東町赤池	9,942	5,206	4,736	上原町上河原	21	10	11	6
若林東町赤池西	172	93	79	上原町五反田	-	-	-	-
若林東町上り戸	4	3	1	上原町下河原	25	11	14	10
若林東町石根	134	71	63	上原町殿上	243	129	114	89
若林東町上ノ田	1,167	624	543	上原町西山	1,150	627	523	443
若林東町大根	389	197	192	上原町山道	-	-	-	-
若林東町沖田	155	77	78	乙部町	310	164	146	108
	243	125	118	乙部町一長田	-	-	-	-
				乙部町植田	-	-	-	-
				乙部町沖ノ	33	12	21	9

E-7 町・丁字別人口・世帯数(続き)

平成24年10月1日現在

町・丁字名	総人口	男	女	世帯数	町・丁字名	総人口	男	女	世帯数
乙部町大落沢	46	25	21	17	亀首町井堀	-	-	-	-
乙部町落	6	3	3	2	亀首町市場	37	17	20	13
乙部町北屋敷	93	52	41	34	亀首町岡本	-	-	-	-
乙部町清水戸	-	-	-	-	亀首町太田	-	-	-	-
乙部町外畑	23	14	9	9	亀首町上町屋	13	6	7	5
乙部町仲ノ原	-	-	-	-	亀首町上向イ田	55	31	24	18
乙部町根ノ畑	29	13	16	6	亀首町金山裏	3	3	-	3
乙部町前田沢	46	23	23	14	亀首町上西山	7	7	-	7
乙部町南向	24	13	11	7	亀首町上金追	66	33	33	30
乙部町向山	10	9	1	10	亀首町雁ヶ根	-	-	-	-
加納町	857	416	441	285	亀首町五反田	125	62	63	41
加納町青木	-	-	-	-	亀首町境畑	-	-	-	-
加納町市坂	18	9	9	5	亀首町下迫	-	-	-	-
加納町一ノ井	18	11	7	13	亀首町下町屋	95	48	47	27
加納町一ノ段	-	-	-	-	亀首町新金山	15	9	6	6
加納町上ノ段	-	-	-	-	亀首町清水前	-	-	-	-
加納町馬道通	3	1	2	3	亀首町下向イ田	32	16	16	8
加納町落合	54	24	30	17	亀首町下西山	9	9	-	9
加納町大沼	6	3	3	2	亀首町堂ノ前	-	-	-	-
加納町上大坪	38	16	22	10	亀首町鍋田	-	-	-	-
加納町上戸長	31	16	15	9	亀首町中折戸	-	-	-	-
加納町欠ノ上	26	13	13	8	亀首町東畑	152	81	71	89
加納町上向イ内	13	6	7	5	亀首町二夕俣	4	2	2	2
加納町欠ノ内	2	1	1	1	亀首町町札掛	6	4	2	2
加納町垣ノ内	15	7	8	4	亀首町町本掛郷	69	34	35	23
加納町栗島	21	11	10	6	亀首町町前田	7	3	4	2
加納町大角豆	-	-	-	-	亀首町町前樹	6	6	-	6
加納町下戸長	39	18	21	13	亀首町町屋洞	364	235	129	199
加納町下大坪	19	9	10	6	亀首町町間瀬	10	4	6	2
加納町島崎	22	12	10	11	亀首町町山腰	73	42	31	22
加納町四反田	12	6	6	4	亀首町町山ノ上	10	4	6	3
加納町下向井	12	8	4	4	亀首町町柳ヶ坪	-	-	-	-
加納町神末田	10	5	5	2	亀首町町山川	52	25	27	18
加納町末炭	153	69	84	44	亀首町町八ツ口	1,690	827	863	577
加納町炭焼	-	-	-	-	亀首町町横枕	-	-	-	-
加納町鈴ヶ嶺	-	-	-	-	亀首町町若宮	-	-	-	-
加納町千場貝	23	13	10	7	越戸町	2,685	1,364	1,321	996
加納町寺山地	19	11	8	6	越戸町安貝戸	457	233	224	172
加納町中天川	-	-	-	-	越戸町町梅盛	572	280	292	202
加納町西別所	-	-	-	-	越戸町町神ノ木	151	89	62	63
加納町西荒子	-	-	-	-	越戸町町上西小	114	56	58	40
加納町西大坪	31	17	14	10	越戸町町上能田	86	48	38	27
加納町西股山	11	6	5	4	越戸町町尺口	499	263	236	187
加納町西山前	-	-	-	-	越戸町町下小田	41	21	20	13
加納町羽根畑	69	29	40	24	越戸町町下西小	11	5	6	5
加納町羽根	3	2	1	1	越戸町町下西小	46	21	25	13
加納町架場	2	2	-	2	越戸町町東小	67	33	34	22
加納町東別所	-	-	-	-	越戸町町船塚	-	-	-	-
加納町東荒子	-	-	-	-	越戸町町松葉	641	315	326	252
加納町広沢	-	-	-	-	猿投町	767	363	404	241
加納町東股山	11	5	6	3	猿投町後田	9	6	3	2
加納町藤山	2	-	-	1	猿投町町後芦	7	3	4	1
加納町藤宝	-	-	-	-	猿投町町入道	8	4	4	5
加納町御堂貝	3	2	1	1	猿投町町井戸	20	10	10	7
加納町南荒子	56	27	29	17	猿投町町池田	74	37	37	20
加納町向井山	48	24	24	20	猿投町町大城	5	3	2	1
加納町元薬ノ木	3	2	1	1	猿投町町大神	-	-	-	-
加納町椴ノ木	-	-	-	-	猿投町町御座	-	-	-	-
加納町森屋下	2	1	1	1	猿投町町小黒	-	-	-	-
加納町勇藏下	20	12	8	6	猿投町町小黒	-	-	-	-
加納町勇藏下	15	7	8	5	猿投町町獅々	-	-	-	-
加納町寄元	27	11	16	9	猿投町町地家	80	40	40	23
亀首町青木	2,931	1,527	1,404	1,123	猿投町町地神郷	83	37	46	23
亀首町一色前	7	4	3	2	猿投町町白郷	-	-	-	-
亀首町池田	16	10	6	5	猿投町町神郷	-	-	-	-
亀首町一町	5	3	2	2	猿投町町瀬戸	43	21	22	15
亀首町一町	3	2	1	2	猿投町町血洗	-	-	-	-

E-7 町・丁字別人口・世帯数(続き)

平成24年10月1日現在

町・丁字名	総人口	男	女	世帯数	町・丁字名	総人口	男	女	世帯数
猿投町 友国	-	-	-	-	西広瀬町 大久保	37	16	21	13
猿投町 樋ノ	83	36	47	30	西広瀬町 大城	-	-	-	-
猿投町 ナラシ	-	-	-	-	西広瀬町 大崩	-	-	-	-
猿投町 中切	52	22	30	13	西広瀬町 萱野	-	-	-	-
猿投町 中島	21	10	11	5	西広瀬町 上海	-	-	-	-
猿投町 西側	34	18	16	11	西広瀬町 川原	-	-	-	-
猿投町 野入	26	11	15	9	西広瀬町 桐ヶ洞	-	-	-	-
猿投町 畑中	86	42	44	30	西広瀬町 小麦	1	1	-	1
猿投町 広平	-	-	-	-	西広瀬町 小水	-	-	-	-
猿投町 地廻	6	3	3	1	西広瀬町 清神	34	17	17	14
猿投町 膝別	-	-	-	-	西広瀬町 膳棚	-	-	-	-
猿投町 別所	4	3	1	3	西広瀬町 西前	116	57	59	44
猿投町 洞子	10	4	6	3	西広瀬町 登り	107	58	49	31
猿投町 丸村	28	13	15	10	西広瀬町 深山	-	-	-	-
猿投町 村上	50	24	26	16	西広瀬町 山ノ木	-	-	-	-
猿投町 茂吉	-	-	-	-	西広瀬町 朴ノ堀	7	3	4	3
猿投町 吉ヶ	8	3	5	2	西広瀬町 安良	1	1	-	1
猿投町 屋山	6	3	3	3	西広瀬町 柳ヶ	-	-	-	-
猿投町 本枕	-	-	-	-	西広瀬町 柳ヶ	-	-	-	-
猿投町 横反	-	-	-	-	西広瀬町 四日	23	13	10	6
猿投町 六反	24	10	14	8					
猿投町 鷺取	-	-	-	-					
四郷町 郷田	4,437	2,287	2,150	1,725	花本町 青木	943	472	471	320
四郷町 後沖	-	-	-	-	花本町 井板	514	257	257	175
四郷町 町	-	-	-	-	花本町 町	9	4	5	3
四郷町 書添	-	-	-	-	花本町 宇津	405	203	202	137
四郷町 亀井	51	28	23	19	花本町 五反	-	-	-	-
四郷町 下古	615	296	319	241	花本町 沢渡	-	-	-	-
四郷町 千立	21	11	10	6	花本町 地藏	-	-	-	-
四郷町 立田	-	-	-	-	花本町 寺前	-	-	-	-
四郷町 辻	-	-	-	-	花本町 中屋	-	-	-	-
四郷町 天道	2,143	1,098	1,045	804	花本町 中太	-	-	-	-
四郷町 西山	72	37	35	25	花本町 西戸	-	-	-	-
四郷町 八反	-	-	-	-	花本町 花ヶ	-	-	-	-
四郷町 花立	-	-	-	-	花本町 半ノ	-	-	-	-
四郷町 東畑	318	174	144	129	花本町 皆畝	-	-	-	-
四郷町 松本	4	1	3	1	花本町 横枕	15	8	7	5
四郷町 宮下	10	5	5	3					
四郷町 河原	10	5	5	3	平戸橋町 橋	3,956	2,070	1,886	1,565
四郷町 森前	26	15	11	8	平戸橋町 石平	485	226	259	176
四郷町 山畑	880	466	414	358	平戸橋町 井戸	24	12	12	6
四郷町 与茂	288	152	136	127	平戸橋町 永井	1,282	676	606	500
四郷町 六反	9	4	5	4	平戸橋町 上井	132	65	67	49
					平戸橋町 上小	26	10	16	10
枝下町 荒瀬	273	140	133	86	平戸橋町 柴田	162	84	78	54
枝下町 稲場	-	-	-	-	平戸橋町 神畑	138	81	57	66
枝下町 岩里	14	7	7	3	平戸橋町 下井	205	117	88	111
枝下町 岩島	65	35	30	22	平戸橋町 太寺	488	257	231	189
枝下町 大皿	-	-	-	-	平戸橋町 西平	233	132	101	102
枝下町 上笹	-	-	-	-	平戸橋町 波岩	-	-	-	-
枝下町 川原	-	-	-	-	平戸橋町 馬場	204	114	90	74
枝下町 葎洞	14	7	7	6	平戸橋町 平瀬	150	77	73	58
枝下町 柿ノ	16	9	7	5	平戸橋町 平瀬	427	219	208	170
枝下町 坂上	42	23	19	14					
枝下町 下笹	-	-	-	-	本徳町 大洞	194	93	101	64
枝下町 下笹	-	-	-	-	本徳町 大洞	5	2	3	2
枝下町 百田	52	23	29	17	本徳町 釜ヶ	-	-	-	-
枝下町 平岩	38	22	16	9	本徳町 釜ヶ	10	6	4	3
枝下町 的場	3	1	2	1	本徳町 上ヶ	-	-	-	-
枝下町 前田	27	12	15	8	本徳町 小阪	-	-	-	-
枝下町 舞木	2	1	1	1	本徳町 砂子	31	18	13	11
枝下町 糰ノ	-	-	-	-	本徳町 高塚	1	1	-	1
					本徳町 西越	-	-	-	-
高高町 東山	761	380	381	338	本徳町 西登	41	18	23	13
	761	380	381	338	本徳町 登り	-	-	-	-
					本徳町 畑口	-	-	-	-
西広瀬町 瀬市	418	209	209	142	本徳町 東屋	65	29	36	22
西広瀬町 市場	90	42	48	27	本徳町 平沢	-	-	-	-
西広瀬町 石飛	2	1	1	2	本徳町 前田	14	7	7	4
西広瀬町 宇津	-	-	-	-	本徳町 宮ノ	1	-	1	1

E-7 町・丁字別人口・世帯数(続き)

平成24年10月1日現在

町・丁字名	総人口	男	女	世帯数	町・丁字名	総人口	男	女	世帯数
本徳町向山	3	1	2	1	御船町樋口	-	-	-	-
本徳町森前	23	11	12	6	御船町福洞	8	3	5	3
舞木町板谷貝戸	545	267	278	164	御船町宮ノ入	43	23	20	16
舞木町奥貝戸	14	6	8	4	御船町宮ノ下	-	-	-	-
舞木町小貝戸	57	29	28	14	御船町山ノ	3	2	1	1
舞木町上伊保	59	27	32	20	御船町山ノ	654	333	321	253
舞木町神子	66	33	33	20	御船町山ノ	81	41	40	29
舞木町笠松	10	6	4	4	乙部ケ丘1丁目	4,109	2,106	2,003	1,189
舞木町北ノ花	16	6	10	4	乙部ケ丘2丁目	820	414	406	248
舞木町源内	4	1	3	2	乙部ケ丘3丁目	1,040	529	511	302
舞木町三反田	29	18	11	9	乙部ケ丘4丁目	1,094	562	532	319
舞木町下伊保	4	3	1	1	伊保町	1,155	601	554	320
舞木町修理田	54	28	26	16	伊保町	1,558	914	644	768
舞木町高つか	-	-	-	-	伊保町	57	32	25	27
舞木町土取	36	13	23	9	伊保町	78	43	35	32
舞木町寺中	12	6	6	5	伊保町	37	21	16	13
舞木町中田	-	-	-	-	伊保町	-	-	-	-
舞木町中下	-	-	-	-	伊保町	29	20	9	20
舞木町半ノ木	4	2	2	1	伊保町	4	2	2	1
舞木町東見	-	-	-	-	伊保町	13	7	6	9
舞木町諫見	-	-	-	-	伊保町	115	49	66	37
舞木町二丸根	61	29	32	21	伊保町	15	8	7	6
舞木町前丸山	16	9	7	5	伊保町	27	14	13	8
舞木町丸森	-	-	-	-	伊保町	32	16	16	10
舞木町屋前	37	18	19	11	伊保町	90	49	41	31
舞木町焼山	-	-	-	-	伊保町	10	4	6	4
舞木町山ノ神	6	4	2	3	伊保町	37	14	23	26
舞木町柚ノ木	7	4	3	1	伊保町	150	84	66	73
御船町井料	2,614	1,294	1,320	915	伊保町	20	9	11	7
御船町一ノ迫	78	32	46	27	伊保町	110	55	55	34
御船町石田	37	18	19	14	伊保町	425	230	195	164
御船町榎島	40	21	19	13	伊保町	-	-	-	-
御船町大久手	124	58	66	40	伊保町	61	31	30	18
御船町大釜	44	22	22	17	伊保町	248	226	22	248
御船町大皿山	151	68	83	58	伊保町	252	127	125	78
御船町大奥山	-	-	-	-	伊保町	-	-	-	-
御船町釜戸	262	130	132	75	伊保町	42	20	22	15
御船町釜ヶ崎	5	3	2	1	伊保町	56	30	26	15
御船町崩ヶ原	-	-	-	-	伊保町	2	1	1	1
御船町口明	-	-	-	-	伊保町	4	2	2	1
御船町小深	3	2	1	2	伊保町	51	23	28	16
御船町待申	23	11	12	6	伊保町	12	6	6	3
御船町申島	56	29	27	19	伊保町	16	10	6	6
御船町島陰	292	140	152	101	伊保町	54	26	28	17
御船町島白	13	7	6	3	伊保町	11	7	4	2
御船町曾輪	32	12	20	13	伊保町	4	2	2	2
御船町高塚	17	8	9	5	伊保町	2,677	1,389	1,288	1,086
御船町滝原	-	-	-	-	伊保町	1,043	559	484	497
御船町寺脇	118	58	60	38	伊保町	589	303	286	193
御船町鳥坂	20	13	7	4	伊保町	1,045	527	518	396
御船町中島	220	117	103	83	伊保町	1,109	636	473	601
御船町縄手	24	14	10	7	伊保町	41	24	17	27
御船町西稻	1	-	1	1	伊保町	2	1	1	1
御船町登り	127	61	66	40	伊保町	10	8	2	6
御船町八升	23	11	12	7	伊保町	36	22	14	18
御船町東山	-	-	-	-	伊保町	19	13	6	10
御船町東山	115	57	58	39	伊保町	-	-	-	-
御船町東山	-	-	-	-	伊保町	34	19	15	30
御船町東山	-	-	-	-	伊保町	111	64	47	52
御船町東山	-	-	-	-	伊保町	-	-	-	-
御船町東山	-	-	-	-	伊保町	2	2	-	2
御船町東山	-	-	-	-	伊保町	29	17	12	14
御船町東山	-	-	-	-	伊保町	10	8	2	5
御船町東山	-	-	-	-	伊保町	-	-	-	-
御船町東山	-	-	-	-	伊保町	62	29	33	22

E-7 町・丁字別人口・世帯数(続き)

平成24年10月1日現在

町・丁字名	総人口	男	女	世帯数	町・丁字名	総人口	男	女	世帯数
貝津町鉄炮	68	39	29	30	田舩町日向	58	26	32	18
貝津町床立	15	9	6	10	田舩町広久	12	6	6	3
貝津町鷹山	41	17	24	17	田舩町藤洞	-	-	-	-
貝津町西向	2	1	1	1	田舩町松ヶ	-	-	-	-
貝津町二ツ	-	-	-	-	田舩町前田	13	7	6	4
貝津町細池	26	11	15	12	田舩町向畑	30	14	16	11
貝津町町屋	254	140	114	126	田舩町向田	-	-	-	-
貝津町箕輪	116	54	62	51					
貝津町道向	7	5	2	3	広幡町	382	179	203	116
貝津町向畑	159	118	41	135	広幡町阿賀	29	15	14	7
貝津町柚木	65	35	30	29	広幡町後田	6	2	4	2
					広幡町石松	-	-	-	-
篠原町	593	295	298	218	広幡町市場	26	12	14	9
篠原町上り	-	-	-	-	広幡町岩ヶ	5	2	3	1
篠原町芦	-	-	-	-	広幡町薄キ	-	-	-	-
篠原町一色	111	49	62	33	広幡町薄キ	-	-	-	-
篠原町石田	-	-	-	-	広幡町大洞	-	-	-	-
篠原町ヲセ	-	-	-	-	広幡町大洞	-	-	-	-
篠原町大下	16	8	8	6	広幡町大洞	8	4	4	2
篠原町大沢	5	3	2	3	広幡町大洞	-	-	-	-
篠原町欠下	-	-	-	-	広幡町大洞	3	1	2	2
篠原町川原	-	-	-	-	広幡町押芝	-	-	-	-
篠原町上田	9	4	5	3	広幡町押芝	-	-	-	-
篠原町川田	-	-	-	-	広幡町押芝	-	-	-	-
篠原町片坂	46	33	13	31	広幡町太斧	-	-	-	-
篠原町切山	-	-	-	-	広幡町観音	-	-	-	-
篠原町キヨ	6	3	3	2	広幡町上ノ	78	35	43	25
篠原町黒	25	13	12	9	広幡町御供	6	2	4	2
篠原町五反	-	-	-	-	広幡町清水	-	-	-	-
篠原町郷屋	138	63	75	43	広幡町清水	-	-	-	-
篠原町小下	-	-	-	-	広幡町清勝	13	6	7	3
篠原町蔵	-	-	-	-	広幡町嶋ノ	2	1	1	1
篠原町下田	-	-	-	-	広幡町下田	-	-	-	-
篠原町敷田	-	-	-	-	広幡町下貝	-	-	-	-
篠原町芝崎	26	18	8	15	広幡町田中	-	-	-	-
篠原町砂ヶ	17	6	11	7	広幡町高根	9	6	3	2
篠原町太郎	36	18	18	13	広幡町大光	31	15	16	7
篠原町寺洞	6	2	4	2	広幡町竹之	48	21	27	14
篠原町徳ノ	29	14	15	11	広幡町地之	-	-	-	-
篠原町西ノ	4	1	3	3	広幡町塚之	-	-	-	-
篠原町羽根	11	5	6	3	広幡町寺後	26	14	12	10
篠原町八幡	-	-	-	-	広幡町天王	-	-	-	-
篠原町東浦	18	9	9	4	広幡町堂ノ	-	-	-	-
篠原町前田	31	16	15	11	広幡町堂ノ	-	-	-	-
篠原町馬口	8	4	4	5	広幡町中田	7	4	3	2
篠原町森山	22	12	10	6	広幡町八根	16	5	11	4
篠原町町屋	7	4	3	3	広幡町羽根	7	5	2	2
篠原町山下	21	9	12	6	広幡町日陰	18	6	12	8
篠原町與兵	1	1	-	1	広幡町東之	-	-	-	-
篠原町割田	-	-	-	-	広幡町深山	-	-	-	-
					広幡町深山	-	-	-	-
浄水町	8,421	4,442	3,979	3,562	広幡町松葉	-	-	-	-
浄水町伊保	3,645	1,931	1,714	1,622	広幡町松葉	-	-	-	-
浄水町下三	-	-	-	-	広幡町松葉	7	5	2	1
浄水町中三	-	-	-	-	広幡町森下	3	2	1	3
浄水町原山	2,691	1,418	1,273	1,073	広幡町菓師	-	-	-	-
浄水町南平	2,085	1,093	992	867	広幡町四ツ	29	14	15	8
					広幡町六反	5	2	3	1
田舩町	335	165	170	103	広幡町割石	-	-	-	-
田舩町石場	-	-	-	-					
田舩町追	13	6	7	5	東保見町	424	220	204	152
田舩町鎌	73	33	40	22	東保見町池	38	23	15	15
田舩町隠迫	-	-	-	-	東保見町江	58	29	29	19
田舩町境川	-	-	-	-	東保見町郷	1	-	1	1
田舩町親田	-	-	-	-	東保見町大	62	33	29	27
田舩町西皿	6	4	2	2	東保見町根	87	45	42	33
田舩町西川	71	39	32	22	東保見町川	23	14	9	8
田舩町西石	11	4	7	3	東保見町六	50	21	29	17
田舩町畑ヶ	-	-	-	-	東保見町口	87	46	41	26
田舩町東畑	48	26	22	13					

E-7 町・丁字別人口・世帯数(続き)

平成24年10月1日現在

町・丁字名	総人口	男	女	世帯数	町・丁字名	総人口	男	女	世帯数
東保見町山ノ田	12	5	7	4	石野町下谷	62	27	35	18
東保見町山洞	6	4	2	2	石野町鎮	9	4	5	2
保見町	1,801	918	883	636	石野町ツマ	-	-	-	-
保見町井ノ向	22	11	11	11	石野町土野橋	-	-	-	-
保見町石ノ田	25	13	12	10	石野町野々	5	4	1	1
保見町井ノ口	110	59	51	32	石野町野平	1	1	-	1
保見町御山前	154	75	79	49	石野町前坂	17	8	9	7
保見町上三戸	29	14	15	12	石野町豆倉	-	-	-	-
保見町上片坂	13	5	8	5	石野町道	1	1	-	1
保見町起間	246	123	123	86	押沢町	39	15	24	16
保見町北山	-	-	-	-	押沢町落之	20	9	11	9
保見町小黒	57	32	25	18	押沢町大九	-	-	-	-
保見町権堂	113	62	51	47	押沢町推之	-	-	-	-
保見町四反	7	3	4	3	押沢町志丸	5	2	3	2
保見町清水	62	31	31	21	押沢町損古	-	-	-	-
保見町大尻	4	2	2	1	押沢町山	-	-	-	-
保見町塚原	54	26	28	17	押沢町深南	-	-	-	-
保見町出口	20	10	10	7	押沢町南口	1	-	1	1
保見町中三戸	96	44	52	43	押沢町	13	4	9	4
保見町西ノ山	32	19	13	12	小呂町	72	32	40	21
保見町西古城	100	44	56	28	小呂町大	-	-	-	-
保見町東古城	77	35	42	27	小呂町大	-	-	-	-
保見町松本	68	38	30	30	小呂町大	-	-	-	-
保見町南足	418	222	196	138	小呂町恋	-	-	-	-
保見町四ツ山	-	-	-	-	小呂町郷	-	-	-	-
保見町横反	52	26	26	21	小呂町定	29	12	17	9
保見町六反	42	24	18	18	小呂町日影	24	11	13	7
八草町	632	352	280	284	小呂町南	16	7	9	4
八草町秋合	76	59	17	52	小呂町森	3	2	1	1
八草町荒之坪	64	29	35	34	上高町	-	-	-	-
八草町一石坂	5	3	2	2	上高町牛	84	40	44	28
八草町大田	-	-	-	-	上高町乙	-	-	-	-
八草町上小江	15	7	8	5	上高町大	-	-	-	-
八草町上ノ前	5	3	2	1	上高町上	7	4	3	2
八草町上江	12	8	4	7	上高町大	-	-	-	-
八草町上江	-	-	-	-	上高町小	-	-	-	-
八草町三本	14	10	4	8	上高町小	-	-	-	-
八草町立木	79	38	41	25	上高町甚	3	1	2	2
八草町丁田	67	33	34	21	上高町鷹	-	-	-	-
八草町力石	-	-	-	-	上高町	-	-	-	-
八草町天白	14	8	6	7	上高町	-	-	-	-
八草町中切	3	2	1	1	上高町	8	3	5	2
八草町二夕	36	19	17	10	上高町	-	-	-	-
八草町松崎	-	-	-	-	上高町	-	-	-	-
八草町向田	31	18	13	11	上高町	-	-	-	-
八草町向森	39	21	18	13	上高町	-	-	-	-
八草町山脇	74	35	39	26	上高町	35	16	19	13
八草町八千	7	2	5	4	上高町	-	-	-	-
八草町来割	28	20	8	27	上高町	22	11	11	6
八草町	11	10	1	10	上高町	9	5	4	3
八草町	52	27	25	20	上高町	-	-	-	-
保見ヶ丘1丁目	7,698	3,963	3,735	3,504	勘八町	451	235	216	161
保見ヶ丘2丁目	306	148	158	131	勘八町	251	133	118	85
保見ヶ丘3丁目	381	170	211	147	勘八町	84	39	45	26
保見ヶ丘4丁目	755	365	390	299	勘八町	105	59	46	47
保見ヶ丘5丁目	2,574	1,297	1,277	1,049	勘八町	-	-	-	-
保見ヶ丘6丁目	2,532	1,373	1,159	1,298	勘八町	11	4	7	3
保見ヶ丘	1,150	610	540	580	国附町	77	37	40	27
石野町	158	71	87	49	国附町	-	-	-	-
石野町上田	6	4	2	2	国附町	9	5	4	3
石野町大釜	-	-	-	-	国附町	31	15	16	12
石野町大平	-	-	-	-	国附町	22	10	12	6
石野町鍛冶	-	-	-	-	国附町	15	7	8	6
石野町上谷	57	22	35	17	国附町	-	-	-	-
石野町柿ヶ	-	-	-	-	国附町	-	-	-	-
石野町	-	-	-	-	小峯町	115	54	61	39

E-7 町・丁字別人口・世帯数(続き)

平成24年10月1日現在

町・丁字名	総人口	男	女	世帯数	町・丁字名	総人口	男	女	世帯数
小峯町井戸	-	-	-	-	千鳥町ナキ	15	6	9	4
小峯町大	30	17	13	10	千鳥町ナギ	-	-	-	-
小峯町川	1	-	1	1	千鳥町梨	18	9	9	5
小峯町カシ	-	-	-	-	千鳥町長	7	4	3	1
小峯町願成	7	3	4	3	千鳥町平	-	-	-	-
小峯町白	-	-	-	-	千鳥町道	-	-	-	-
小峯町善福	24	9	15	7	千鳥町ツ	18	8	10	5
小峯町鎮	-	-	-	-	寺下町	133	57	76	50
小峯町ツガ	7	3	4	2	寺下町岩	-	-	-	-
小峯町ト	-	-	-	-	寺下町上	17	9	8	4
小峯町中	-	-	-	-	寺下町桑	4	1	3	1
小峯町ハシ	7	3	4	2	寺下町小	11	6	5	5
小峯町羽根	10	4	6	3	寺下町三	-	-	-	-
小峯町引	3	1	2	1	寺下町膳	-	-	-	-
小峯町前	11	7	4	4	寺下町棚	3	2	1	1
小峯町前	-	-	-	-	寺下町狸	4	3	1	1
小峯町宮	15	7	8	6	寺下町鳶	15	7	8	4
小峯町割	-	-	-	-	寺下町七	24	10	14	6
城見町	72	35	37	21	寺下町冷	10	4	6	3
城見町大	-	-	-	-	寺下町細	3	2	1	1
城見町古	16	6	10	5	寺下町前	26	6	20	17
城見町須	-	-	-	-	寺下町宮	16	7	9	7
城見町須	20	9	11	6	手呂町	779	369	410	348
城見町長	3	2	1	1	手呂町青	16	5	11	3
城見町日	33	18	15	9	手呂町鵠	-	-	-	-
下室町	57	31	26	13	手呂町樋	726	345	381	332
下室町後	21	8	13	5	手呂町平	20	11	9	8
下室町前	-	-	-	-	手呂町山	17	8	9	5
下室町前	-	-	-	-	富田町	-	-	-	-
下室町室	36	23	13	8	富田町足	71	39	32	24
滝見町	46	24	22	17	富田町井	-	-	-	-
滝見町入	3	2	1	1	富田町井	22	12	10	8
滝見町石	-	-	-	-	富田町伯	-	-	-	-
滝見町大	-	-	-	-	富田町鹿	23	11	12	7
滝見町上	18	7	11	6	富田町越	-	-	-	-
滝見町神	-	-	-	-	富田町東	-	-	-	-
滝見町鶴	-	-	-	-	富田町日	10	7	3	4
滝見町沢	-	-	-	-	富田町前	-	-	-	-
滝見町三	9	6	3	4	富田町柳	16	9	7	5
滝見町下	3	2	1	1	富田町	-	-	-	-
滝見町通	-	-	-	-	中金山町	318	158	160	100
滝見町中	12	6	6	4	中金山町岩	49	24	25	16
滝見町西	-	-	-	-	中金山町石	68	38	30	22
滝見町長	-	-	-	-	中金山町雁	15	4	11	4
滝見町羽	-	-	-	-	中金山町切	-	-	-	-
滝見町東	1	1	-	1	中金山町郷	-	-	-	-
滝見町長	-	-	-	-	中金山町申	22	11	11	5
滝見町築	-	-	-	-	中金山町清	27	14	13	8
力石町	240	114	126	74	中金山町獅子	-	-	-	-
力石町井	30	13	17	11	中金山町惣	-	-	-	-
力石町河	-	-	-	-	中金山町谷	9	4	5	4
力石町北	32	16	16	10	中金山町千	-	-	-	-
力石町北	30	12	18	10	中金山町塚	4	2	2	1
力石町組	6	3	3	2	中金山町如	10	7	3	4
力石町黒	10	6	4	2	中金山町半	9	6	3	3
力石町下	-	-	-	-	中金山町日	2	1	1	2
力石町中	83	41	42	23	中金山町平	20	9	11	7
力石町日	14	6	8	4	中金山町日	44	17	27	15
力石町深	-	-	-	-	中金山町深	-	-	-	-
力石町南	35	17	18	12	中金山町朴	-	-	-	-
力石町山	-	-	-	-	中金山町前	15	7	8	4
千鳥町	80	38	42	20	中金山町	-	-	-	-
千鳥町大	-	-	-	-	中金山町宮	24	14	10	5
千鳥町坂	6	4	2	1	中金山町村	-	-	-	-
千鳥町七	16	7	9	4	中金山町山	-	-	-	-

E-7 町・丁字別人口・世帯数(続き)

平成24年10月1日現在

町・丁字名	総人口	男	女	世帯数	町・丁字名	総人口	男	女	世帯数
中 金 町 柳 沢	-	-	-	-	東 広 瀬 町 舟 木	3	2	1	1
中 金 町 六 反	-	-	-	-	東 広 瀬 町 下 道	-	-	-	-
中 切 町 足 ノ	148	70	78	43	東 広 瀬 町 満 道	-	-	-	-
中 切 町 池 田	55	26	29	17	東 広 瀬 町 豆 蔵	-	-	-	-
中 切 町 大 平	21	10	11	5	東 広 瀬 町 南 野	-	-	-	-
中 切 町 登 立	5	3	2	1	藤 沢 町 口	106	51	55	27
中 切 町 棚 口	-	-	-	-	藤 沢 町 井 之 口	8	3	5	2
中 切 町 丸 根	46	22	24	13	藤 沢 町 梅 大 河	-	-	-	-
成 合 町 岩 町	21	9	12	7	藤 沢 町 唐 立	-	-	-	-
成 合 町 倉 田	96	46	50	24	藤 沢 町 蟹 屋	-	-	-	-
成 合 町 太 田	19	6	13	4	藤 沢 町 次 郎	6	1	5	1
成 合 町 ク ナ	15	7	8	3	藤 沢 町 鍋 底	-	-	-	-
成 合 町 下 屋	-	-	-	-	藤 沢 町 日 向	-	-	-	-
成 合 町 鹿 入	3	3	-	1	藤 沢 町 平 洞	21	10	11	6
成 合 町 中 堀	-	-	-	-	藤 沢 町 丸 竹	42	20	22	11
成 合 町 根 成	-	-	-	-	藤 沢 町 向 平	29	17	12	7
成 合 町 前 畑	17	10	7	5	藤 沢 町 向 平	-	-	-	-
成 合 町 宮 下	13	7	6	2	芳 友 町 井 ノ	132	69	63	42
成 合 町 柳 沢	6	3	3	2	芳 友 町 漆 カ	5	3	2	1
成 合 町 弓 矢	8	3	5	2	芳 友 町 後 神	4	2	2	3
野 口 町 阿 瀬	-	-	-	-	芳 友 町 棚 田	-	-	-	-
野 口 町 石 坂	15	7	8	5	芳 友 町 四 反	-	-	-	-
野 口 町 漆 垣	220	110	110	72	芳 友 町 竹 ノ	12	7	5	4
野 口 町 折 の	18	9	9	7	芳 友 町 大 鎮	7	4	3	3
野 口 町 奥 の	37	17	20	15	芳 友 町 藤 守	27	14	13	8
野 口 町 大神 洞	15	9	6	5	芳 友 町 卜 イ	13	6	7	3
野 口 町 山 積	-	-	-	-	芳 友 町 中 夕	-	-	-	-
野 口 町 齊 の 神	-	-	-	-	芳 友 町 西 棚	3	3	-	1
野 口 町 齊 の 神	-	-	-	-	芳 友 町 深 藏	23	12	11	7
野 口 町 洞 切	47	25	22	16	芳 友 町 細 藏	-	-	-	-
野 口 町 南 下	11	5	6	3	芳 友 町 前 御	-	-	-	-
野 口 町 水 別 処	20	9	11	5	芳 友 町 向 堂	-	-	-	-
野 口 町 水 別 日	2	1	1	1	芳 友 町 向 村	1	-	1	1
野 口 町 水 別 日	17	10	7	7	芳 友 町 森 上	-	-	-	-
東 広 瀬 町 稲 葉	34	15	19	9	芳 友 町 森 下	3	2	1	1
東 広 瀬 町 一 色	19	10	9	4	芳 友 町 山 ノ	26	12	14	9
東 広 瀬 町 塚 池	42	22	20	16	芳 友 町 両 ノ	-	-	-	-
東 広 瀬 町 石 下	27	10	17	11	松 嶺 町 岩 下	8	4	4	1
東 広 瀬 町 大 根	48	22	26	17	松 嶺 町 池 下	69	29	40	19
東 広 瀬 町 大 根	-	-	-	-	松 嶺 町 漆 下	-	-	-	-
東 広 瀬 町 ヲゴ	118	66	52	45	松 嶺 町 唄 石	19	8	11	5
東 広 瀬 町 大 屋	65	35	30	26	松 嶺 町 鳥 帽	20	7	13	6
東 広 瀬 町 神 田	100	47	53	32	松 嶺 町 奥 山	-	-	-	-
東 広 瀬 町 北 田	-	-	-	-	松 嶺 町 九 倉	-	-	-	-
東 広 瀬 町 蔵 屋	24	12	12	8	松 嶺 町 西 竜	3	2	1	1
東 広 瀬 町 極 楽	39	19	20	13	松 嶺 町 蒼 城	12	6	6	3
東 広 瀬 町 清 水	20	11	9	5	松 嶺 町 多 羅	7	3	4	2
東 広 瀬 町 城 下	150	72	78	55	松 嶺 町 東 羅	-	-	-	-
東 広 瀬 町 太 郎	-	-	-	-	松 嶺 町 鳥 居	5	2	3	1
東 広 瀬 町 田 口	37	18	19	13	松 嶺 町 横 山	3	1	2	1
東 広 瀬 町 高 根	-	-	-	-	山 中 町 井 ノ	-	-	-	-
東 広 瀬 町 茶 屋	6	3	3	2	山 中 町 石 ノ	173	86	87	52
東 広 瀬 町 天 道	8	5	3	2	山 中 町 親 ノ	24	8	16	6
東 広 瀬 町 並 根	41	17	24	11	山 中 町 大 清	1	-	1	1
東 広 瀬 町 西 平	11	5	6	4	山 中 町 上 ト	-	-	-	-
東 広 瀬 町 上 坂	15	7	8	5	山 中 町 上 日	-	-	-	-
東 広 瀬 町 ハ サ	-	-	-	-	山 中 町 栗 ノ	29	12	17	8
東 広 瀬 町 平 地	2	1	1	1	山 中 町 コ シ	-	-	-	-
	-	-	-	-		-	-	-	-
	56	26	30	23		1	1	-	1

E-7 町・丁字別人口・世帯数(続き)

平成24年10月1日現在

町・丁字名	総人口	男	女	世帯数	町・丁字名	総人口	男	女	世帯数
山中町駒越	-	-	-	-	幸海町吉ヶ	-	-	-	-
山中町曝	-	-	-	-	幸海町割	8	4	4	2
山中町下モ	4	1	3	2	穂積町新	224	124	100	61
山中町トモン	30	15	15	8	穂積町新	22	13	9	5
山中町塔ヶ	-	-	-	-	穂積町新	9	6	3	2
山中町戸屋	8	5	3	2	穂積町井ノ	8	4	4	2
山中町長	-	-	-	-	穂積町井戸	-	-	-	-
山中町中ト	25	14	11	8	穂積町井大	14	8	6	4
山中町中	11	6	5	4	穂積町御	-	-	-	-
山中町西須	-	-	-	-	穂積町大日	-	-	-	-
山中町乗	2	1	1	1	穂積町大	-	-	-	-
山中町日	31	18	13	8	穂積町大	-	-	-	-
山中町日	7	5	2	3	穂積町大	-	-	-	-
山中町東須	-	-	-	-	穂積町上ノ	17	10	7	4
山中町蛇	-	-	-	-	穂積町川	11	6	5	3
山中町山	-	-	-	-	穂積町神	-	-	-	-
松平地区	10,497	5,293	5,204	3,307	穂積町上	-	-	-	-
幸海町市田上	253	121	132	71	穂積町貝戸	11	7	4	3
幸海町市田	-	-	-	-	穂積町三田	-	-	-	-
幸海町池	-	-	-	-	穂積町サ	16	7	9	6
幸海町イハ	5	4	1	2	穂積町坂	-	-	-	-
幸海町井守	-	-	-	-	穂積町清	-	-	-	-
幸海町ウジ	-	-	-	-	穂積町砂	-	-	-	-
幸海町ヲー	11	5	6	3	穂積町炭	1	-	1	1
幸海町ヲー	-	-	-	-	穂積町高	-	-	-	-
幸海町柿ケ	-	-	-	-	穂積町堂	2	1	1	1
幸海町神ノ	6	2	4	2	穂積町堂	-	-	-	-
幸海町神	31	13	18	6	穂積町ト	-	-	-	-
幸海町狐	-	-	-	-	穂積町七	9	5	4	2
幸海町小	-	-	-	-	穂積町長	-	-	-	-
幸海町ゴ	9	4	5	2	穂積町西	37	23	14	12
幸海町コ	-	-	-	-	穂積町萩	-	-	-	-
幸海町サ	-	-	-	-	穂積町半	-	-	-	-
幸海町サン	11	7	4	4	穂積町日	-	-	-	-
幸海町ジュ	18	8	10	6	穂積町ヨ	-	-	-	-
幸海町下御	15	7	8	4	穂積町ケ	4	2	2	1
幸海町下御	2	1	1	1	穂積町廣	-	-	-	-
幸海町酒吞	-	-	-	-	穂積町深	25	10	15	5
幸海町酒吞	-	-	-	-	穂積町曲	-	-	-	-
幸海町城ノ	-	-	-	-	穂積町榎	-	-	-	-
幸海町社	-	-	-	-	穂積町宮	-	-	-	-
幸海町関	26	12	14	7	穂積町本	22	11	11	5
幸海町出	-	-	-	-	穂積町山	-	-	-	-
幸海町長	10	5	5	3	穂積町屋	4	3	1	2
幸海町ナ	-	-	-	-	穂積町山	7	5	2	2
幸海町ニ	5	2	3	1	穂積町山	-	-	-	-
幸海町羽	-	-	-	-	穂積町吉	-	-	-	-
幸海町羽	9	5	4	3	穂積町横	5	3	2	1
幸海町羽	9	4	5	1	松平志賀	991	495	496	313
幸海町羽	10	4	6	2	松平志賀	12	6	6	4
幸海町八反	25	14	11	8	松平志賀	4	2	2	2
幸海町萩	-	-	-	-	松平志賀	14	6	8	5
幸海町ヒザ	-	-	-	-	松平志賀	-	-	-	-
幸海町平	21	10	11	7	松平志賀	73	36	37	22
幸海町二	-	-	-	-	松平志賀	21	12	9	8
幸海町ベ	-	-	-	-	松平志賀	4	2	2	2
幸海町ホ	-	-	-	-	松平志賀	-	-	-	-
幸海町光	-	-	-	-	松平志賀	37	16	21	10
幸海町ミ	-	-	-	-	松平志賀	-	-	-	-
幸海町ミ	4	2	2	2	松平志賀	7	3	4	2
幸海町ミ	-	-	-	-	松平志賀	36	16	20	13
幸海町矢	-	-	-	-	松平志賀	-	-	-	-
幸海町山	-	-	-	-	松平志賀	-	-	-	-
幸海町ヤ	3	2	1	1	松平志賀	-	-	-	-
幸海町家	15	6	9	4	松平志賀	26	13	13	6
幸海町ユ	-	-	-	-	松平志賀	1	1	-	1
幸海町横	-	-	-	-	松平志賀	115	65	50	31
					松平志賀	2	1	1	1

E-7 町・丁字別人口・世帯数(続き)

平成24年10月1日現在

町・丁字名	総人口	男	女	世帯数	町・丁字名	総人口	男	女	世帯数
松平志賀町中澤	11	3	8	5	九久平町澤ノ向	-	-	-	-
松平志賀町萩	-	-	-	-	九久平町澤ノ堂	30	14	16	11
松平志賀町八升	35	18	17	12	九久平町座頭谷	9	5	4	2
松平志賀町東田	10	6	4	2	九久平町社宮	82	45	37	24
松平志賀町丸山	6	2	4	2	九久平町神田	-	-	-	-
松平志賀町マゴイ	478	242	236	160	九久平町菅沼	12	5	7	4
松平志賀町前田	13	6	7	4	九久平町立ノ壁	-	-	-	-
松平志賀町宮山	20	8	12	6	九久平町梅ノ入	-	-	-	-
松平志賀町宮ウ	-	-	-	-	九久平町寺田	60	35	25	18
松平志賀町南	5	4	1	2	九久平町田前	-	-	-	-
松平志賀町山柄	27	12	15	6	九久平町鳥屋ケ	-	-	-	-
松平志賀町山谷	-	-	-	-	九久平町堂ノ根	326	162	164	102
松平志賀町ヤナク	-	-	-	-	九久平町百々	56	29	27	18
松平志賀町横	29	13	16	5	九久平町長洞	-	-	-	-
松平志賀町割石	5	2	3	2	九久平町根畑	3	2	1	1
岩倉町	2,098	1,089	1,009	681	九久平町林口	26	14	12	9
岩倉町五ツ畑	7	3	4	2	九久平町佛丸	-	-	-	-
岩倉町一本	-	-	-	-	九久平町的根	21	11	10	8
岩倉町鵜ケ瀬	183	99	84	52	九久平町水場	50	28	22	13
岩倉町大峯	15	7	8	5	九久平町洗濯	-	-	-	-
岩倉町柿田	535	267	268	161	九久平町宮下	-	-	-	-
岩倉町梶屋	12	5	7	3	九久平町宮ノ根	46	26	20	11
岩倉町唐澤	-	-	-	-	九久平町向菅	-	-	-	-
岩倉町上室	57	30	27	20	九久平町柳ケ	-	-	-	-
岩倉町倉平	16	7	9	7	九久平町山中	-	-	-	-
岩倉町越油	-	-	-	-	九久平町山ノ田	-	-	-	-
岩倉町申堂	33	18	15	10	九久平町薬師ケ	24	11	13	6
岩倉町澤ノ堂	9	5	4	4	九久平町薬師	30	16	14	11
岩倉町三反	18	9	9	5	九久平町築場	107	54	53	34
岩倉町神ノ	12	7	5	3	九久平町雪広	17	8	9	5
岩倉町城西	16	8	8	5	九久平町横手	10	6	4	2
岩倉町西脇	4	2	2	1	鵜ケ瀬町	576	295	281	172
岩倉町二反	18	9	9	7	鵜ケ瀬町荒井	66	34	32	18
岩倉町則越	54	27	27	15	鵜ケ瀬町大日	-	-	-	-
岩倉町馬林	422	234	188	148	鵜ケ瀬町桐山	-	-	-	-
岩倉町八平	34	20	14	11	鵜ケ瀬町桐山	11	6	5	5
岩倉町東古	6	3	3	2	鵜ケ瀬町小石	19	11	8	7
岩倉町東洞	409	214	195	155	鵜ケ瀬町澤	85	49	36	25
岩倉町平蕨	-	-	-	-	鵜ケ瀬町十	3	2	1	1
岩倉町福田	53	27	26	14	鵜ケ瀬町高瀬	84	40	44	25
岩倉町山ノ	17	8	9	3	鵜ケ瀬町高瀬	102	50	52	26
岩倉町山ノ	23	8	15	6	鵜ケ瀬町高瀬	35	17	18	11
岩倉町山ノ	38	20	18	11	鵜ケ瀬町高瀬	13	5	8	3
岩倉町八ツ	52	26	26	13	鵜ケ瀬町高瀬	24	11	13	7
岩倉町四吉	13	5	8	4	鵜ケ瀬町西洞	41	22	19	16
岩倉町吉ケ	16	7	9	4	鵜ケ瀬町葭間	-	-	-	-
九久平町	1,011	521	490	317	鵜ケ瀬町渡瀬	93	48	45	28
九久平町庵河	-	-	-	-	中垣内町	699	344	355	220
九久平町入坂	17	10	7	5	中垣内町梅ケ	-	-	-	-
九久平町井戸	5	3	2	1	中垣内町後田	-	-	-	-
九久平町石鍋	-	-	-	-	中垣内町大日	-	-	-	-
九久平町石ノ	20	8	12	6	中垣内町大日	86	44	42	25
九久平町井ノ	7	3	4	3	中垣内町大久	6	4	2	1
九久平町岩谷	4	2	2	2	中垣内町大神	-	-	-	-
九久平町上八	-	-	-	-	中垣内町神田	2	-	2	2
九久平町大七	-	-	-	-	中垣内町神谷	14	7	7	5
九久平町大給	-	-	-	-	中垣内町川端	2	2	-	2
九久平町釜ノ	-	-	-	-	中垣内町久蔵	15	9	6	6
九久平町河原	19	8	11	9	中垣内町楠田	-	-	-	-
九久平町河原	-	-	-	-	中垣内町皿	5	2	3	2
九久平町河原	-	-	-	-	中垣内町杉	-	-	-	-
九久平町河原	-	-	-	-	中垣内町狭間	-	-	-	-
九久平町河原	-	-	-	-	中垣内町膳	-	-	-	-
九久平町河原	20	11	9	8	中垣内町高瀬	19	10	9	5
九久平町河原	5	2	3	1	中垣内町月ケ	-	-	-	-
九久平町河原	-	-	-	-	中垣内町椿	-	-	-	-
九久平町河原	5	3	2	3	中垣内町百々	255	117	138	81
九久平町河原	-	-	-	-	中垣内町中	41	23	18	16
九久平町河原	-	-	-	-					

E-7 町・丁字別人口・世帯数(続き)

平成24年10月1日現在

町・丁字名	総人口	男	女	世帯数	町・丁字名	総人口	男	女	世帯数
中垣内町西ノ平畑	51	24	27	15	滝脇町川谷附	-	-	-	-
中垣内町広平岩	21	9	12	7	滝脇町上根引	-	-	-	-
中垣内町平日陰	14	9	5	4	滝脇町北廣見	-	-	-	-
中垣内町辨天田	2	1	1	1	滝脇町切石洞	-	-	-	-
中垣内町丸田	36	17	19	11	滝脇町古能	-	-	-	-
中垣内町南ザイ	2	2	-	1	滝脇町白檜道	-	-	-	-
中垣内町三元入敷	-	-	-	-	滝脇町下根引	9	4	5	3
中垣内町ツ屋瀬	-	-	-	-	滝脇町杉長	-	-	-	-
中垣内町四ツ入	92	47	45	28	滝脇町トビガ	59	13	46	55
中垣内町吉ケ	36	17	19	8	滝脇町藤治	-	-	-	-
桂野町	-	-	-	-	滝脇町中洞	18	7	11	6
桂野町安河ヲ毛	269	132	137	84	滝脇町二反田	22	8	14	5
桂野町青岩木谷	-	-	-	-	滝脇町西洞	7	3	4	3
桂野町井戸尻	44	22	22	12	滝脇町乗越	7	3	4	2
桂野町後口田	29	17	12	10	滝脇町橋上	6	2	4	2
桂野町大折峯	5	2	3	2	滝脇町馬場	8	4	4	2
桂野町折原戸田	-	-	-	-	滝脇町雲雀	-	-	-	-
桂野町河垣内田	-	-	-	-	滝脇町廣檜	-	-	-	-
桂野町北下洞	10	5	5	3	滝脇町宮ノ	-	-	-	-
桂野町下長早	12	5	7	4	滝脇町向田	-	-	-	-
桂野町白芒ケン	39	18	21	11	滝脇町糲糯ケ	3	1	2	1
桂野町登皿田	21	8	13	4	滝脇町築根	7	3	4	4
桂野町中長敷	1	-	1	1	滝脇町横	3	2	1	2
桂野町中西屋ノ	4	1	3	1	長沢町イレケ	-	-	-	-
桂野町西大百々	14	7	7	5	長沢町井戸上	13	8	5	5
桂野町萩ノ上見	-	-	-	-	長沢町家之上	4	2	2	1
桂野町東平宝	-	-	-	-	長沢町上屋敷	-	-	-	-
桂野町松屋狭	-	-	-	-	長沢町クルミ	2	1	1	1
桂野町柳屋間	-	-	-	-	長沢町コノウ	12	5	7	5
桂野町築下場	17	9	8	6	長沢町コノマ	-	-	-	-
加茂川町石飛	-	-	-	-	長沢町小ノ入	8	4	4	4
加茂川町一色	-	-	-	-	長沢町障子ケ	-	-	-	-
加茂川町大川下	-	-	-	-	長沢町椎ノ木	2	1	1	1
加茂川町小竹田	-	-	-	-	長沢町下屋敷	24	11	13	8
加茂川町小猿田	7	3	4	2	長沢町ソン	4	2	2	1
加茂川町中野澤	6	2	4	2	長沢町棚田	-	-	-	-
加茂川町七賣郷	-	-	-	-	長沢町出ケ	-	-	-	-
加茂川町本郷	-	-	-	-	長沢町百々ケ	-	-	-	-
加茂川町八ツ表	45	21	24	15	長沢町長沢	-	-	-	-
滝脇町石ケ田	12	5	7	3	長沢町中ノ平	-	-	-	-
滝脇町石ケ御堂	161	57	104	88	長沢町西ケ入	5	3	2	3
滝脇町石ケ上	-	-	-	-	長沢町乗越	-	-	-	-
滝脇町乳母上	-	-	-	-	長沢町檜平畑	-	-	-	-
滝脇町大日向	12	7	5	3	長沢町冷四郎	9	5	4	3
滝脇町大石研	-	-	-	-	長沢町彦古	1	-	1	1
滝脇町大斧研	-	-	-	-	長沢町山	-	-	-	-
滝脇町斧研洞	-	-	-	-	林添町庵ノ	6	2	4	2
滝脇町押	-	-	-	-	林添町悪ノ	284	147	137	91
					林添町井ノ	8	5	3	2
					林添町井戸	-	-	-	-
					林添町岩	9	5	4	3
					林添町石	12	7	5	4
					林添町内釜ノ	2	1	1	1
					林添町大戸	-	-	-	-
					林添町上高ノ	8	4	4	4
					林添町三五田	-	-	-	-
					林添町上清	9	4	5	4
					林添町上清	15	9	6	5
					林添町上清	18	8	10	4

E-7 町・丁字別人口・世帯数(続き)

平成24年10月1日現在

町・丁字名	総人口	男	女	世帯数	町・丁字名	総人口	男	女	世帯数
林添町上スヲ	-	-	-	-	鍋田町サイナ	5	3	2	1
林添町コソレ	-	-	-	-	鍋田町サメ	-	-	-	-
林添町細工城	9	5	4	2	鍋田町島畑	15	8	7	6
林添町下スヲ	12	6	6	5	鍋田町下タカウ	-	-	-	-
林添町下三五田和	9	4	5	3	鍋田町角池	1	-	1	1
林添町下高ノ山	-	-	-	-	鍋田町タカセ	39	16	23	19
林添町下清水	20	12	8	8	鍋田町段戸	3	1	2	1
林添町外釜ノ口	-	-	-	-	鍋田町寺畑	-	-	-	-
林添町寺	20	10	10	5	鍋田町寺	3	2	1	1
林添町戸井田	29	18	11	12	鍋田町東光寺	-	-	-	-
林添町当所ケ入	-	-	-	-	鍋田町トヲ	18	9	9	6
林添町中スヲ	11	6	5	3	鍋田町枋	-	-	-	-
林添町西トウモ	6	2	4	2	鍋田町中切	21	9	12	5
林添町日岸田	19	9	10	6	鍋田町中ト切	-	-	-	-
林添町東トウモ	42	20	22	13	鍋田町西	16	9	7	5
林添町マセロ	8	4	4	1	鍋田町八升	-	-	-	-
林添町南コソレ	-	-	-	-	鍋田町林下	28	15	13	8
林添町向井田	14	6	8	3	鍋田町東山	-	-	-	-
林添町柳ヒ田	4	2	2	1	鍋田町日向平	-	-	-	-
林添町ヤゲ	-	-	-	-	鍋田町ヒカゲ	2	-	2	1
大内町	205	102	103	56	鍋田町吹附	5	3	2	3
大内町垂垣	-	-	-	-	鍋田町丸山	-	-	-	-
大内町老反木	14	5	9	4	鍋田町ミノ	-	-	-	-
大内町井ノ木	9	3	6	3	鍋田町山ノ	5	4	1	1
大内町大入	-	-	-	-	鍋田町矢崎	8	3	5	2
大内町オニカク	-	-	-	-	鍋田町横手	2	-	2	1
大内町大給尻	1	-	1	1	鍋田町ヨウ	-	-	-	-
大内町奥神谷	-	-	-	-	鍋田町六升	-	-	-	-
大内町雁戸ケ入	-	-	-	-	王滝町	151	75	76	50
大内町神谷ケ入	-	-	-	-	王滝町味釜ケ	-	-	-	-
大内町河原栗平	25	13	12	7	王滝町井下田	2	1	1	1
大内町町原	-	-	-	-	王滝町井下前	27	15	12	12
大内町笹目田	-	-	-	-	王滝町上河原	6	4	2	2
大内町坂口	-	-	-	-	王滝町覚庵	3	1	2	1
大内町三本松	-	-	-	-	王滝町栗木	13	5	8	4
大内町城内山	-	-	-	-	王滝町古地釜ケ	9	4	5	3
大内町下河内	3	2	1	1	王滝町染山	11	6	5	5
大内町庄敷	36	20	16	9	王滝町立山腰	6	3	3	2
大内町山下坂	-	-	-	-	王滝町高田	-	-	-	-
大内町城下坂	3	1	2	2	王滝町荷苗ケ	25	10	15	6
大内町城下坂	26	15	11	6	王滝町根畑	23	12	11	6
大内町瀧坂	4	3	1	1	王滝町宮前	18	11	7	5
大内町寺沢	-	-	-	-	王滝町築居	-	-	-	-
大内町寺田	17	6	11	4	王滝町山崎	8	3	5	3
大内町トヤ	8	3	5	2	王滝町與市	-	-	-	-
大内町長口坂	25	14	11	6	石楠町	77	37	40	28
大内町西ケク	-	-	-	-	石楠町荒井	2	1	1	1
大内町日ノ陰	-	-	-	-	石楠町穴田	-	-	-	-
大内町ヒノキ	3	1	2	1	石楠町梅ノ上	-	-	-	-
大内町明後平	5	2	3	1	石楠町大平	3	1	2	3
大内町宮脇	25	13	12	7	石楠町上平	3	2	1	1
大内町宮下	-	-	-	-	石楠町切力	-	-	-	-
大内町美宮	-	-	-	-	石楠町紺屋垣	12	5	7	3
大内町美宮	-	-	-	-	石楠町小食沢	14	6	8	4
大内町山ノ田	-	-	-	-	石楠町古屋敷	11	4	7	4
大内町龍宮	1	1	-	1	石楠町下林	-	-	-	-
鍋田町	179	86	93	65	石楠町狭石	-	-	-	-
鍋田町市田	-	-	-	-	石楠町外田	-	-	-	-
鍋田町後山	2	1	1	1	石楠町伊達屋	18	10	8	7
鍋田町上ノ山	-	-	-	-	石楠町猫手	-	-	-	-
鍋田町鬼ガク	-	-	-	-	石楠町檜垣	2	1	1	1
鍋田町鬼神田	-	-	-	-	石楠町日向	-	-	-	-
鍋田町上タカウ	-	-	-	-	石楠町宮下	-	-	-	-
鍋田町ギヲン	-	-	-	-	石楠町無生	-	-	-	-
鍋田町北向	-	-	-	-	石楠町森前	12	7	5	4
鍋田町栗木	1	1	-	1					
鍋田町小神	5	2	3	2					
鍋田町田坂	-	-	-	-					

E-7 町・丁字別人口・世帯数(続き)

平成24年10月1日現在

町・丁字名	総人口	男	女	世帯数	町・丁字名	総人口	男	女	世帯数
石楠町山田	-	-	-	-	豊松町ビヤ	-	-	-	-
石楠町芳ヶ	-	-	-	-	豊松町東人	-	-	-	-
豊松町松助	351	174	177	107	豊松町見洞	18	12	6	6
豊松町足道	-	-	-	-	豊松町日向	12	6	6	5
豊松町犬石	8	3	5	2	豊松町塚	-	-	-	-
豊松町井戸	2	1	1	1	豊松町洞	4	1	3	1
豊松町伊與	-	-	-	-	豊松町棒坂	-	-	-	-
豊松町後山	-	-	-	-	豊松町原	5	2	3	2
豊松町ウシ	8	4	4	4	豊松町松葉	17	8	9	5
豊松町榎ヶ	7	3	4	1	豊松町丸山	-	-	-	-
豊松町大西	-	-	-	-	豊松町松宮	-	-	-	-
豊松町大平	-	-	-	-	豊松町宮下	8	3	5	2
豊松町大坪	-	-	-	-	豊松町宮前	4	2	2	1
豊松町大日向	2	1	1	1	豊松町水ハ	-	-	-	-
豊松町上城	-	-	-	-	豊松町向田	-	-	-	-
豊松町柿ノ	-	-	-	-	豊松町向家	13	6	7	3
豊松町カヅ	3	2	1	1	豊松町ヤゲ	7	3	4	3
豊松町ガシ	-	-	-	-	豊松町ヤノ	9	3	6	3
豊松町上八	-	-	-	-	豊松町矢ノ	11	7	4	4
豊松町上屋	-	-	-	-	豊松町八ヶ	-	-	-	-
豊松町上キ	-	-	-	-	豊松町八ヶ	-	-	-	-
豊松町北田	-	-	-	-	豊松町ヤナ	4	2	2	1
豊松町狐塚	2	1	1	1	豊松町柚ノ	5	3	2	1
豊松町久古	-	-	-	-	豊松町横山	-	-	-	-
豊松町毛斯	1	-	1	1	坂上町阿知	466	229	237	156
豊松町小玉	44	23	21	11	坂上町合田	-	-	-	-
豊松町郷澤	-	-	-	-	坂上町足ヶ	-	-	-	-
豊松町三舛	-	-	-	-	坂上町小豆	-	-	-	-
豊松町下重	-	-	-	-	坂上町朝日	-	-	-	-
豊松町下椎	-	-	-	-	坂上町庵田	2	2	-	2
豊松町下矢	-	-	-	-	坂上町井戸	-	-	-	-
豊松町清水	9	4	5	4	坂上町入洞	4	2	2	2
豊松町神明	13	7	6	4	坂上町池ノ	7	3	4	2
豊松町助膳	-	-	-	-	坂上町市場	10	5	5	3
豊松町夕コ	6	3	3	1	坂上町壱斗	-	-	-	-
豊松町高ノ	4	2	2	1	坂上町井ノ	-	-	-	-
豊松町滝竹	3	2	1	1	坂上町井ノ	-	-	-	-
豊松町滝ノ	-	-	-	-	坂上町梅ノ	8	5	3	2
豊松町ツハ	19	11	8	5	坂上町宇ト	-	-	-	-
豊松町椿ヶ	-	-	-	-	坂上町笑口	-	-	-	-
豊松町ツツ	-	-	-	-	坂上町大屋	-	-	-	-
豊松町寺下	45	21	24	13	坂上町大敷	-	-	-	-
豊松町トモ	4	1	3	1	坂上町大洞	-	-	-	-
豊松町トモ	5	3	2	2	坂上町大御	4	3	1	2
豊松町道金	13	6	7	2	坂上町大ケ	-	-	-	-
豊松町道切	12	5	7	3	坂上町大畑	-	-	-	-
豊松町中永	-	-	-	-	坂上町大田	-	-	-	-
豊松町西ケ	-	-	-	-	坂上町鎌田	4	1	3	1
豊松町西ケ	2	2	-	1	坂上町上河	-	-	-	-
豊松町西ケ	11	6	5	4	坂上町上空	-	-	-	-
豊松町乗明	-	-	-	-	坂上町柿ヶ	-	-	-	-
豊松町羽ノ	-	-	-	-	坂上町河原	7	4	3	2
豊松町ハキ	-	-	-	-	坂上町金姓	20	11	9	5
豊松町ヒ	1	-	1	1	坂上町釜戸	-	-	-	-
					坂上町烏ヶ	-	-	-	-
					坂上町川崎	9	4	5	4
					坂上町上蜂	-	-	-	-
					坂上町狐切	-	-	-	-
					坂上町木古	-	-	-	-
					坂上町切力	-	-	-	-
					坂上町桐ヶ	-	-	-	-
					坂上町郷人	-	-	-	-
					坂上町古斯	-	-	-	-
					坂上町郷	-	-	-	-
					坂上町	-	-	-	-

E-7 町・丁字別人口・世帯数(続き)

平成24年10月1日現在

町・丁字名	総人口	男	女	世帯数	町・丁字名	総人口	男	女	世帯数
坂上町小笹	-	-	-	-	坂上町向ヒ	10	5	5	4
坂上町本松	8	3	5	2	坂上町山ノ	3	1	2	1
坂上町三斗	-	-	-	-	坂上町山ノ	4	2	2	1
坂上町猿戸	-	-	-	-	坂上町山ノ	-	-	-	-
坂上町下ノ	-	-	-	-	坂上町休	5	2	3	1
坂上町重蔵	1	-	1	1	坂上町横	-	-	-	-
坂上町地下	12	8	4	4	坂上町連	7	3	4	2
坂上町地下	-	-	-	-	坂上町六	-	-	-	-
坂上町正不	3	2	1	2	坂上町六	11	6	5	5
坂上町神ケ	12	5	7	3	坂上町若	5	2	3	1
坂上町シン	-	-	-	-	坂上町分	6	1	5	1
坂上町白カ	5	2	3	1	松平町	233	110	123	72
坂上町鈴木	-	-	-	-	松平町赤	7	3	4	2
坂上町杉ケ	-	-	-	-	松平町稲	-	-	-	-
坂上町須茂	2	1	1	1	松平町場	13	5	8	5
坂上町空貝	1	-	1	1	松平町石	-	-	-	-
坂上町田和	-	-	-	-	松平町石	-	-	-	-
坂上町高根	-	-	-	-	松平町市	-	-	-	-
坂上町高田	-	-	-	-	松平町永	-	-	-	-
坂上町田下	-	-	-	-	松平町大	-	-	-	-
坂上町茶ウ	50	19	31	23	松平町大	36	17	19	12
坂上町辻ノ	-	-	-	-	松平町大	-	-	-	-
坂上町天	2	1	1	1	松平町大	-	-	-	-
坂上町田	21	12	9	4	松平町大	-	-	-	-
坂上町通	-	-	-	-	松平町大	11	6	5	4
坂上町遠	-	-	-	-	松平町紙	13	6	7	4
坂上町床	-	-	-	-	松平町草	11	7	4	4
坂上町東	3	1	2	1	松平町楠	12	5	7	4
坂上町内	-	-	-	-	松平町小	14	6	8	4
坂上町下	-	-	-	-	松平町三	-	-	-	-
坂上町ウ	-	-	-	-	松平町斗	5	3	2	1
坂上町中	-	-	-	-	松平町ケ	13	6	7	3
坂上町長	-	-	-	-	松平町神	-	-	-	-
坂上町中	31	17	14	8	松平町ソ	-	-	-	-
坂上町長	-	-	-	-	松平町外	-	-	-	-
坂上町中	-	-	-	-	松平町藤	7	5	2	3
坂上町ナ	3	1	2	2	松平町滑	-	-	-	-
坂上町中	24	12	12	8	松平町生	14	7	7	3
坂上町西	-	-	-	-	松平町盗	-	-	-	-
坂上町仁	-	-	-	-	松平町根	3	1	2	1
坂上町乘	1	1	-	1	松平町根	-	-	-	-
坂上町登	6	3	3	2	松平町根	28	15	13	8
坂上町判	17	8	9	5	松平町田	-	-	-	-
坂上町八	-	-	-	-	松平町吞	-	-	-	-
坂上町萩	-	-	-	-	松平町花	-	-	-	-
坂上町日	33	17	16	14	松平町廣	26	8	18	8
坂上町檜	-	-	-	-	松平町日	-	-	-	-
坂上町廣	-	-	-	-	松平町日	2	1	1	1
坂上町東	-	-	-	-	松平町藤	13	6	7	3
坂上町日	24	12	12	8	松平町見	3	2	1	1
坂上町古	-	-	-	-	松平町向	2	1	1	1
坂上町本	7	3	4	2	松平町山	-	-	-	-
坂上町本	-	-	-	-	巴町	1,142	575	567	357
坂上町蜂	-	-	-	-	巴町カ	421	211	210	131
坂上町丸	12	5	7	2	巴町神	379	194	185	115
坂上町的	-	-	-	-	巴町細	342	170	172	111
坂上町廻	-	-	-	-	幸徳	905	476	429	239
坂上町丸	11	6	5	3	幸徳台	246	131	115	66
坂上町宮	13	7	6	3	幸徳台	94	50	44	25
坂上町南	22	12	10	7	幸徳台	331	184	147	85
坂上町美	-	-	-	-	幸徳台	234	111	123	63
坂上町宮	5	3	2	2	藤岡地	19,915	10,196	9,719	6,492
坂上町南	-	-	-	-	石畳	1,197	611	586	374
坂上町深	4	2	2	2	石畳町	42	19	23	11
坂上町向	7	4	3	2	石畳町	-	-	-	-
坂上町向	-	-	-	-	石畳町	-	-	-	-

E-7 町・丁字別人口・世帯数(続き)

平成24年10月1日現在

町・丁字名	総人口	男	女	世帯数	町・丁字名	総人口	男	女	世帯数
石 豊 町 梅ヶ	14	8	6	4	上 川 口 町 源	16	7	9	5
石 豊 町 大	-	-	-	-	上 川 口 町 新 井ノ	-	-	-	-
石 豊 町 片	78	47	31	26	上 川 口 町 新 源	-	-	-	-
石 豊 町 上 曾	3	2	1	1	上 川 口 町 新 高 土	-	-	-	-
石 豊 町 キ	5	4	1	2	上 川 口 町 神	-	-	-	-
石 豊 町 坂	965	485	480	303	上 川 口 町 新 崩ノ	-	-	-	-
石 豊 町 高	-	-	-	-	上 川 口 町 新 松ノ	-	-	-	-
石 豊 町 根 辻	-	-	-	-	上 川 口 町 高 土	23	12	11	7
石 豊 町 中 平	39	22	17	12	上 川 口 町 土	-	-	-	-
石 豊 町 洞 成	-	-	-	-	上 川 口 町 中	3	1	2	1
石 豊 町 洞 前	-	-	-	-	上 川 口 町 崩ノ	10	7	3	3
石 豊 町 松	-	-	-	-	上 川 口 町 梨ノ	-	-	-	-
石 豊 町 道	51	24	27	15	上 川 口 町 西	18	8	10	5
石 豊 町 下	-	-	-	-	上 川 口 町 洞	31	16	15	10
石 豊 町 洞	-	-	-	-	上 川 口 町 松ノ	18	9	9	4
石 豊 町 松ノ	-	-	-	-	上 川 口 町 木	-	-	-	-
石 飛 町 間ノ	475	249	226	169	上 渡 合 町 厚	905	467	438	272
石 飛 町 野	50	39	11	37	上 渡 合 町 石ノ	-	-	-	-
石 飛 町 飯	196	96	100	65	上 渡 合 町 井ノ	44	22	22	11
石 飛 町 板	16	8	8	4	上 渡 合 町 乳 母ケ	4	3	1	1
石 飛 町 久 江	3	2	1	2	上 渡 合 町 大	216	114	102	70
石 飛 町 高 堤	47	26	21	16	上 渡 合 町 柿	62	29	33	18
石 飛 町 日 焼	38	18	20	8	上 渡 合 町 小	6	4	2	2
石 飛 町 洞	86	39	47	25	上 渡 合 町 新 萩	-	-	-	-
石 飛 町 宮	14	9	5	5	上 渡 合 町 新 弥 陀	6	4	2	2
石 飛 町 深 山	25	12	13	7	上 渡 合 町 竹ノ	13	6	7	4
大 岩 町 石	34	20	14	14	上 渡 合 町 茶	11	5	6	3
大 岩 町 梅ヶ	-	-	-	-	上 渡 合 町 間	-	-	-	-
大 岩 町 懸ノ	3	2	1	1	上 渡 合 町 新 屋	104	55	49	34
大 岩 町 神ノ	5	4	1	2	上 渡 合 町 萩	-	-	-	-
大 岩 町 権ノ	9	5	4	4	上 渡 合 町 浜 井	335	170	165	94
大 岩 町 新 沢	-	-	-	-	上 渡 合 町 日	25	15	10	9
大 岩 町 谷ヶ	-	-	-	-	上 渡 合 町 細	6	3	3	2
大 岩 町 ナギノ	-	-	-	-	上 渡 合 町 前	51	27	24	15
大 岩 町 林	-	-	-	-	上 渡 合 町 弥 陀	6	3	3	2
大 岩 町 平	4	2	2	2	上 渡 合 町 前	16	7	9	5
大 岩 町 成	-	-	-	-	木 瀬 町 間ノ	946	459	487	287
大 岩 町 榎ヶ	13	7	6	5	木 瀬 町 荒	-	-	-	-
大 岩 町 榎ノ	-	-	-	-	木 瀬 町 一ノ	164	79	85	47
折 平 町 石ノ	775	386	389	249	木 瀬 町 市	11	5	6	3
折 平 町 一ノ	82	44	38	27	木 瀬 町 一 丁	3	2	1	2
折 平 町 内 屋	19	9	10	7	木 瀬 町 井ノ	-	-	-	-
折 平 町 姥ケ	5	3	2	1	木 瀬 町 居	25	6	19	10
折 平 町 落	11	7	4	5	木 瀬 町 森	44	19	25	16
折 平 町 赤 土	-	-	-	-	木 瀬 町 入	121	57	64	31
折 平 町 上 敷	148	75	73	44	木 瀬 町 上ケ	20	13	7	8
折 平 町 上 屋	69	32	37	24	木 瀬 町 海	20	-	-	-
折 平 町 久 治	40	24	16	11	木 瀬 町 大	-	-	-	-
折 平 町 草 敷	17	9	8	4	木 瀬 町 隠	7	4	3	2
折 平 町 下 屋	6	3	3	2	木 瀬 町 北	48	25	23	13
折 平 町 姓 敷	-	-	-	-	木 瀬 町 蔵	28	14	14	9
折 平 町 堂 林	5	3	2	2	木 瀬 町 古	46	20	26	16
折 平 町 中 赤	7	3	4	1	木 瀬 町 稽	34	15	19	13
折 平 町 中 土	-	-	-	-	木 瀬 町 郷	114	62	52	35
折 平 町 中 屋	-	-	-	-	木 瀬 町 清	37	17	20	10
折 平 町 西 敷	23	11	12	8	木 瀬 町 白 貝	2	2	-	1
折 平 町 前 田	290	140	150	96	木 瀬 町 信 光	-	-	-	-
折 平 町 前 口	-	-	-	-	木 瀬 町 高	44	20	24	13
折 平 町 棚	-	-	-	-	木 瀬 町 竹ノ	37	21	16	11
折 平 町 松 葉	48	22	26	15	木 瀬 町 徳	4	3	1	2
折 平 町 向 外	3	1	2	1	木 瀬 町 万 貝	10	6	4	3
折 平 町 向 元	-	-	-	-	木 瀬 町 中	-	-	-	-
折 平 町 森 越	2	-	2	1	木 瀬 町 浜 居	6	1	5	1
上 川 口 町 井ノ	126	65	61	38	木 瀬 町 檜	-	-	-	-
上 川 口 町 牛	-	-	-	-	木 瀬 町 枇 杷	21	7	14	8
上 川 口 町 川	-	-	-	-	木 瀬 町 前	38	22	16	12
上 川 口 町 河	4	3	1	1	木 瀬 町 曲	9	5	4	3
上 川 口 町 原	3	2	1	2	木 瀬 町 万 作	8	5	3	1
					木 瀬 町 溝	32	15	17	8

E-7 町・丁字別人口・世帯数(続き)

平成24年10月1日現在

町・丁字名	総人口	男	女	世帯数	町・丁字名	総人口	男	女	世帯数
木瀬町三ツ塚	-	-	-	-	三三三筒町通り	6	3	3	2
木瀬町向戸	13	5	8	4	三三三筒町戸	19	11	8	5
木瀬町森ノ前	1	1	-	1	三三三筒町奈井良	14	7	7	5
木瀬町山ノ神	-	-	-	-	三三三筒町中屋	-	-	-	-
木瀬町横枕	19	8	11	4	三三三筒町中古	14	11	3	8
北一色町	843	423	420	253	三三三筒町仲島	3	1	2	1
北一色町池田	-	-	-	-	三三三筒町中ノ	7	3	4	3
北一色町石ノ	13	6	7	3	三三三筒町西山	-	-	-	-
北一色町梅ノ	52	26	26	14	三三三筒町乗八	-	-	-	-
北一色町大洞	18	9	9	4	三三三筒町伴上	-	-	-	-
北一色町方平	-	-	-	-	三三三筒町日蔭	-	-	-	-
北一色町加美屋	64	29	35	20	三三三筒町東山	-	-	-	-
北一色町川原本	3	2	1	2	三三三筒町引地	11	4	7	3
北一色町木ノ本	100	46	54	34	三三三筒町百段	-	-	-	-
北一色町下ノ	11	7	4	3	三三三筒町広見	-	-	-	-
北一色町曾ノ	14	7	7	3	三三三筒町深沼	-	-	-	-
北一色町茶山	-	-	-	-	三三三筒町深洞	-	-	-	-
北一色町西ノ	17	10	7	6	三三三筒町弁天	-	-	-	-
北一色町西ノ	-	-	-	-	三三三筒町宝砲	-	-	-	-
北一色町藤ノ	48	23	25	14	三三三筒町槓ヶ	-	-	-	-
北一色町洞松	41	21	20	12	三三三筒町牧ヶ	-	-	-	-
北一色町向イ	79	42	37	22	三三三筒町溝下	7	5	2	2
北一色町向谷	151	71	80	41	三三三筒町向田	3	2	1	1
北一色町茂リ	53	30	23	18	三三三筒町向森	11	6	5	4
北一色町柳沢	1	-	1	1	三三三筒町八十	-	-	-	-
北一色町山ノ	30	16	14	9	三三三筒町矢当	-	-	-	-
北一色町山ノ	114	62	52	35	三三三筒町柳ノ	-	-	-	-
北一色町吉原	34	16	18	12	三三三筒町山ノ	-	-	-	-
三三三筒町	345	176	169	114	三三三筒町	29	15	14	5
三三三筒町青木	14	7	7	5	下川町	117	57	60	36
三三三筒町赤井	2	1	1	1	下川町市ヶ	-	-	-	-
三三三筒町赤羽	-	-	-	-	下川町井戸	33	13	20	10
三三三筒町秋ヶ	48	23	25	16	下川町後山	-	-	-	-
三三三筒町石奈	-	-	-	-	下川町大沢	-	-	-	-
三三三筒町伊奈	-	-	-	-	下川町奥山	-	-	-	-
三三三筒町猪岩	-	-	-	-	下川町茅平	16	9	7	4
三三三筒町岩内	-	-	-	-	下川町下日	-	-	-	-
三三三筒町兔田	7	2	5	1	下川町寺前	9	5	4	3
三三三筒町内坪	14	7	7	5	下川町道喜	7	4	3	2
三三三筒町内針	38	22	16	9	下川町水汲	31	17	14	9
三三三筒町会下	2	1	1	1	下川町御堂	10	5	5	3
三三三筒町大大	-	-	-	-	下川町矢草	11	4	7	5
三三三筒町洞沼	20	9	11	6	白川町	406	205	201	125
三三三筒町鬼ヶ	-	-	-	-	白川町菴ノ	4	3	1	2
三三三筒町柿ケ	8	2	6	2	白川町池ノ	-	-	-	-
三三三筒町柿ノ	16	8	8	8	白川町池ノ	14	7	7	7
三三三筒町上	-	-	-	-	白川町比良	-	-	-	-
三三三筒町川田	1	1	-	1	白川町一色	-	-	-	-
三三三筒町川原	-	-	-	-	白川町石ノ	5	2	3	2
三三三筒町北洞	9	6	3	3	白川町上山	31	15	16	9
三三三筒町霧ヶ	2	2	-	1	白川町大ノ	4	3	1	1
三三三筒町切下	-	-	-	-	白川町樫ノ	-	-	-	-
三三三筒町葛藪	-	-	-	-	白川町川平	-	-	-	-
三三三筒町堅坂	10	4	6	4	白川町嶮坂	4	3	1	1
三三三筒町小皿	-	-	-	-	白川町坂下	-	-	-	-
三三三筒町笹田	4	2	2	1	白川町三ノ	11	5	6	3
三三三筒町猿死	-	-	-	-	白川町椎ノ	-	-	-	-
三三三筒町下下	3	2	1	2	白川町地下	-	-	-	-
三三三筒町下毛	-	-	-	-	白川町神平	10	8	2	4
三三三筒町菅平	6	2	4	1	白川町外ヶ	-	-	-	-
三三三筒町角田	5	2	3	2	白川町沢	6	3	3	1
三三三筒町曾田	-	-	-	-	白川町岨	19	7	12	6
三三三筒町田ノ	9	4	5	4	白川町平	20	8	12	7
三三三筒町寺ヶ	-	-	-	-	白川町高登	-	-	-	-
三三三筒町百ヶ	3	1	2	2	白川町竹ヶ	-	-	-	-
三三三筒町	-	-	-	-	白川町椿ヶ	-	-	-	-

E-7 町・丁字別人口・世帯数(続き)

平成24年10月1日現在

町・丁字名	総人口	男	女	世帯数	町・丁字名	総人口	男	女	世帯数
白川町 渡戸	-	-	-	-	西市野々町 松久保	6	2	4	1
白川町 藤内	3	2	1	2	西市野々町 丸根	29	15	14	10
白川町 堂ノ前	5	3	2	2	西市野々町 道下	7	4	3	1
白川町 通り	-	-	-	-	西市野々町 森下	11	7	4	2
白川町 西タン	-	-	-	-	西市野々町 屋登	8	4	4	3
白川町 念仏	-	-	-	-	西市野々町 論田	-	-	-	-
白川町 畑田	2	1	1	1					
白川町 畑中	16	8	8	6	西中山町 山	7,466	3,854	3,612	2,452
白川町 八ヶ	11	6	5	3	西中山町 新井	44	19	25	14
白川町 林ノ	7	4	3	1	西中山町 荒	446	243	203	134
白川町 旱	7	3	4	3	西中山町 稲場	311	153	158	104
白川町 東タン	-	-	-	-	西中山町 牛田	32	15	17	9
白川町 引地	16	7	9	7	西中山町 後田	283	148	135	107
白川町 日面	80	44	36	18	西中山町 榎前	283	155	128	106
白川町 藤下	24	10	14	6	西中山町 大木	-	-	-	-
白川町 平成	-	-	-	-	西中山町 太田	356	180	176	110
白川町 洞山	-	-	-	-	西中山町 崩崎	892	465	427	309
白川町 洞前	-	-	-	-	西中山町 巖屋敷	196	101	95	72
白川町 松根	-	-	-	-	西中山町 才ヶ洞	134	70	64	49
白川町 松ノ本	-	-	-	-	西中山町 猿田	1,417	740	677	434
白川町 三ツ	-	-	-	-	西中山町 清水口	122	66	56	46
白川町 宮脇	10	5	5	2	西中山町 下山	-	-	-	-
白川町 向田	-	-	-	-	西中山町 十七	890	446	444	294
白川町 向道	63	28	35	20	西中山町 上落	-	-	-	-
白川町 向森	-	-	-	-	西中山町 新左屋敷	70	33	37	23
白川町 森東	8	5	3	4	西中山町 清田	28	16	12	12
白川町 安戸	10	6	4	3	西中山町 辻貝戸	145	71	74	47
白川町 藪下	16	9	7	4	西中山町 道貝	66	32	34	21
白川町 山ノ神	-	-	-	-	西中山町 中清	177	96	81	49
白川町 山ノ田	-	-	-	-	西中山町 長根	-	-	-	-
白川町 葎ヶ洞	-	-	-	-	西中山町 中ノ宮	53	24	29	18
					西中山町 中ノ宮	-	-	-	-
田茂平町 町	113	58	55	35	西中山町 茨廻	193	98	95	60
田茂平町 新子	-	-	-	-	西中山町 半ノ木	-	-	-	-
田茂平町 井ノ口	20	10	10	6	西中山町 東宮前	85	41	44	21
田茂平町 大グルミ	-	-	-	-	西中山町 広クテ	11	5	6	3
田茂平町 柿ノ木	16	7	9	4	西中山町 別所	-	-	-	-
田茂平町 川端	4	2	2	2	西中山町 又吉	325	170	155	100
田茂平町 坂上下	-	-	-	-	西中山町 丸根	109	60	49	42
田茂平町 坂上下	-	-	-	-	西中山町 神塚	254	129	125	84
田茂平町 土井ノ内	-	-	-	-	西中山町 三ツ田	50	27	23	16
田茂平町 中畑	3	2	1	1	西中山町 向イ	39	21	18	13
田茂平町 東地	10	6	4	3	西中山町 椋原	115	59	56	43
田茂平町 平地	21	7	14	8	西中山町 山桑	-	-	-	-
田茂平町 平成	3	2	1	1	西中山町 山ノ	340	171	169	112
田茂平町 道下	36	22	14	10					
田茂平町 南	-	-	-	-	迫町 荒	523	268	255	188
田茂平町 山	-	-	-	-	迫町 イウナ	14	6	8	4
					迫町 石	8	7	1	7
西市野々町	169	86	83	49	迫町 風張	183	100	83	74
西市野々町 板取	-	-	-	-	迫町 三日月	6	2	4	1
西市野々町 市之ノ平	2	1	1	1	迫町 下切	-	-	-	-
西市野々町 大畑	-	-	-	-	迫町 戸尻	16	4	12	6
西市野々町 奥屋	15	6	9	3	迫町 中	2	1	1	1
西市野々町 柿ノ木	-	-	-	-	迫町 八反	32	12	20	10
西市野々町 切差	-	-	-	-	迫町 半反	66	35	31	22
西市野々町 沢之切	21	13	8	7	迫町 前	129	69	60	41
西市野々町 助重	6	3	3	1	迫町 ヤ	16	7	9	6
西市野々町 石堂	6	3	3	2	迫町 柳	35	17	18	12
西市野々町 曾根	-	-	-	-	迫町 六反	-	-	-	-
西市野々町 杉捨	-	-	-	-	迫町 川	16	8	8	4
西市野々町 堂ノ	7	3	4	1					
西市野々町 中島	18	8	10	8	深見町 石	2,590	1,338	1,252	848
西市野々町 西井ノ向	-	-	-	-	深見町 市	4	1	3	2
西市野々町 西屋敷	27	14	13	8	深見町 糸	41	19	22	14
西市野々町 西山	-	-	-	-	深見町 糸	100	51	49	40
西市野々町 東沢	-	-	-	-	深見町 岩	189	106	83	58
西市野々町 東山	-	-	-	-	深見町 後	57	31	26	17
西市野々町 平成	6	3	3	1	深見町 大	29	13	16	8
西市野々町 洞山	-	-	-	-	深見町 川	12	8	4	3

E-7 町・丁字別人口・世帯数(続き)

平成24年10月1日現在

町・丁字名	総人口	男	女	世帯数	町・丁字名	総人口	男	女	世帯数
深見町木戸	499	247	252	147	御作町下山	-	-	-	-
深見町小畑	204	99	105	54	御作町小野	2	1	1	1
深見町才田	56	27	29	18	御作町正野	19	8	11	5
深見町四反田	175	91	84	54	御作町田中	10	6	4	3
深見町下田	100	51	49	42	御作町辻畑	42	20	22	10
深見町常楽	591	300	291	174	御作町辻渡	4	2	2	3
深見町白地	-	-	-	-	御作町中切	24	11	13	7
深見町鳥目	82	47	35	21	御作町縄手	44	22	22	13
深見町中原	53	28	25	17	御作町西川	268	126	142	78
深見町長根	-	-	-	-	御作町沼	17	8	9	7
深見町ヒヤ	5	2	3	1	御作町浜井	9	4	5	3
深見町広表	39	19	20	13	御作町日影	141	68	73	43
深見町花坊	153	74	79	61	御作町東山	-	-	-	-
深見町細田	77	38	39	26	御作町日沢	7	5	2	3
深見町洞田	6	3	3	4	御作町日沢	-	-	-	-
深見町御内	-	-	-	-	御作町平野	14	9	5	4
深見町水上	14	6	8	5	御作町深田	13	9	4	3
深見町向イ	-	-	-	-	御作町深田	2	1	1	1
深見町向イ	104	77	27	69	御作町振ヶ	1	-	1	1
藤岡飯野町	1,696	900	796	604	御作町堀越	-	-	-	-
藤岡飯野町池下	11	4	7	4	御作町松木	34	12	22	11
藤岡飯野町井ノ脇	49	25	24	19	御作町水口	4	2	2	1
藤岡飯野町大川	185	106	79	68	小原地区	4,076	1,995	2,081	1,530
藤岡飯野町太田	140	72	68	48	市場町	163	80	83	54
藤岡飯野町釜下	126	60	66	41	市場町麻ノ	-	-	-	-
藤岡飯野町五釜	310	190	120	137	市場町新シ	-	-	-	-
藤岡飯野町小田	44	21	23	14	市場町伊豆ヶ	2	1	1	2
藤岡飯野町坂口	51	23	28	18	市場町市場	9	4	5	3
藤岡飯野町下貝	41	23	18	14	市場町宇頭	-	-	-	-
藤岡飯野町神田	67	32	35	23	市場町梅ヶ	-	-	-	-
藤岡飯野町田ノ	13	5	8	4	市場町越元	-	-	-	-
藤岡飯野町辻戸	179	93	86	54	市場町大西	6	4	2	3
藤岡飯野町出口	31	15	16	10	市場町大沼	10	4	6	2
藤岡飯野町仲ノ	39	17	22	10	市場町小原	18	7	11	5
藤岡飯野町二反	58	24	34	17	市場町御屋	2	1	1	1
藤岡飯野町平畑	91	46	45	36	市場町折坂	12	7	5	2
藤岡飯野町向屋	66	35	31	18	市場町柿ヶ	-	-	-	-
藤岡飯野町弥治	63	41	22	28	市場町ノノ	2	1	1	1
北曾木町	367	185	182	126	市場町神ノ	2	1	1	1
北曾木町落田	8	5	3	2	市場町川端	6	3	3	2
北曾木町柿内	87	43	44	28	市場町川向	-	-	-	-
北曾木町片平	72	38	34	23	市場町紺屋	-	-	-	-
北曾木町神田	22	8	14	8	市場町坂尻	-	-	-	-
北曾木町外ヶ	55	31	24	20	市場町坂ノ	-	-	-	-
北曾木町町	-	-	-	-	市場町作ノ	-	-	-	-
北曾木町西ノ	16	8	8	8	市場町三造	3	1	2	1
北曾木町西ノ	6	3	3	4	市場町城	-	-	-	-
北曾木町東山	-	-	-	-	市場町陣出	-	-	-	-
北曾木町宮前	9	4	5	3	市場町全小	-	-	-	-
北曾木町森腰	18	8	10	6	市場町宿堰	3	1	2	2
北曾木町屋敷	74	37	37	24	市場町長野	3	2	1	1
御作町	822	389	433	259	市場町西大野	-	-	-	-
御作町井戸	11	2	9	6	市場町西ヶ	11	5	6	4
御作町井ノ	8	3	5	3	市場町西ヶ	-	-	-	-
御作町井ノ	-	-	-	-	市場町八ノ	-	-	-	-
御作町上ノ	17	9	8	7	市場町半ノ	11	5	6	4
御作町大洞	-	-	-	-	市場町日影	2	1	1	1
御作町釜下	39	20	19	14	市場町東大野	-	-	-	-
御作町紙屋	18	8	10	5	市場町深見	6	2	4	3
御作町亀割	5	3	2	1	市場町古堀	18	10	8	3
御作町勘ヶ	46	19	27	18	市場町堀切	-	-	-	-
御作町北野	6	3	3	2	市場町升ヶ	8	4	4	3
御作町此平	-	-	-	-	市場町松ヶ	-	-	-	-
御作町小馬	-	-	-	-	市場町向イ	-	-	-	-
御作町坂下	11	5	6	5	市場町矢内	7	3	4	2
御作町下河	6	3	3	1	市場町藪下	9	5	4	3
					市場町両毛	13	8	5	5

E-7 町・丁字別人口・世帯数(続き)

平成24年10月1日現在

町・丁字名	総人口	男	女	世帯数	町・丁字名	総人口	男	女	世帯数
岩下町	15	6	9	11	大坂町ソシデ	-	-	-	-
岩下町イド洞	3	1	2	2	大坂町茶屋	1	1	-	1
岩下町大ノ洞	-	-	-	-	大坂町道元	1	-	1	1
岩下町下ノ前	5	2	3	4	大坂町榎ノ本	11	6	5	5
岩下町タワ	2	1	1	1	大坂町御堂	23	9	14	11
岩下町堂ノ前	1	-	1	1	大坂町宮ノ洞	4	2	2	2
岩下町中ノ下	-	-	-	-	大坂町向田	-	-	-	-
岩下町前イ田	3	1	2	2	大坂町山ノ田	4	2	2	1
岩下町ヤブ	1	1	-	1					
					大平町	397	198	199	138
永太郎町	214	105	109	70	大平町家ノ洞	-	-	-	-
永太郎町入田	-	-	-	-	大平町石ケ窪	-	-	-	-
永太郎町榎木	14	8	6	4	大平町石ノ瀬	8	4	4	3
永太郎町烏帽子	-	-	-	-	大平町市ノ瀬	7	3	4	2
永太郎町親貝	7	4	3	2	大平町井戸	-	-	-	-
永太郎町親貝	1	-	1	1	大平町打ノ越	-	-	-	-
永太郎町小郷	3	3	-	3	大平町鳥漆	-	-	-	-
永太郎町郷網	6	2	4	2	大平町漆恵	12	6	6	5
永太郎町地蔵	-	-	-	-	大平町大下	-	-	-	-
永太郎町惣作	11	5	6	3	大平町大畑	14	11	3	4
永太郎町蔵満	8	4	4	3	大平町折戸	3	1	2	1
永太郎町月ケ洞	3	1	2	2	大平町貝磯	2	1	1	2
永太郎町筑紫	5	2	3	2	大平町柿ノ木	-	-	-	-
永太郎町堤壱	7	3	4	2	大平町柿ノ戸	-	-	-	-
永太郎町寺常	8	4	4	2	大平町上油	13	9	4	4
永太郎町泊り	23	13	10	8	大平町上大屋	-	-	-	-
永太郎町椰下	4	2	2	2	大平町神ノ切	2	1	1	1
永太郎町暇添	21	9	12	6	大平町京ケ	-	-	-	-
永太郎町乗越	8	4	4	3	大平町茶蔦ケ	-	-	-	-
永太郎町羽根	-	-	-	-	大平町桑ノ木	-	-	-	-
永太郎町馬日	16	9	7	6	大平町郷ケ	-	-	-	-
永太郎町影地	28	12	16	8	大平町更田	-	-	-	-
永太郎町引地	-	-	-	-	大平町猿ノ	17	10	7	8
永太郎町枇杷	2	1	1	1	大平町沢ノ	9	4	5	5
永太郎町宮口	-	-	-	-	大平町下油	-	-	-	-
永太郎町宮前	-	-	-	-	大平町下大	-	-	-	-
永太郎町山吹	13	6	7	3	大平町下大	15	9	6	4
	20	9	11	5	大平町下大	18	9	9	6
	6	4	2	2	大平町下大	6	3	3	2
					大平町下大	4	3	1	1
大ケ蔵連町	119	66	53	44	大平町菖蒲ケ	15	7	8	4
大ケ蔵連町石ノ郷	-	-	-	-	大平町新入	-	-	-	-
大ケ蔵連町入郷	14	8	6	5	大平町神ノ	24	12	12	10
大ケ蔵連町大石ノ郷	6	4	2	3	大平町真ノ	7	2	5	2
大ケ蔵連町大ケ蔵	-	-	-	-	大平町杉ケ	-	-	-	-
大ケ蔵連町大道	-	-	-	-	大平町外和ケ	-	-	-	-
大ケ蔵連町柿木	5	2	3	2	大平町竹ノ	4	1	3	1
大ケ蔵連町隠屋	5	2	3	2	大平町天ケ	-	-	-	-
大ケ蔵連町勘蔵	12	7	5	3	大平町道慈	-	-	-	-
大ケ蔵連町栗ノ木	-	-	-	-	大平町中根	4	3	1	2
大ケ蔵連町粉野	9	5	4	4	大平町長洞	-	-	-	-
大ケ蔵連町三本	8	6	2	2	大平町那木ノ	3	-	3	1
大ケ蔵連町神明	21	10	11	10	大平町西ケ	5	2	3	2
大ケ蔵連町鈴ケ倉	-	-	-	-	大平町西菖蒲	-	-	-	-
大ケ蔵連町竹ノ	2	1	1	1	大平町西	51	22	29	18
大ケ蔵連町伝四	5	3	2	1	大平町乘松	-	-	-	-
大ケ蔵連町土地ノ郷	-	-	-	-	大平町浜松	7	2	5	3
大ケ蔵連町西山	13	7	6	4	大平町浜松	8	4	4	2
大ケ蔵連町坂東	-	-	-	-	大平町浜松ノ	-	-	-	-
大ケ蔵連町丸草	4	2	2	2	大平町日面	-	-	-	-
大ケ蔵連町南洞	-	-	-	-	大平町平ノ	13	6	7	2
大ケ蔵連町落	6	4	2	2	大平町平ノ	7	4	3	2
大ケ蔵連町	9	5	4	3	大平町細ノ	-	-	-	-
					大平町前	-	-	-	-
大坂町	66	31	35	28	大平町前	19	9	10	5
大坂町大ノ洞	2	1	1	1	大平町前	8	4	4	3
大坂町上ノ切	-	-	-	-	大平町前	21	11	10	5
大坂町北ノ入	1	-	1	1	大平町万	12	6	6	4
大坂町杭原	13	6	7	4	大平町三ツ又	2	-	2	2
大坂町蔵屋敷	6	4	2	1	大平町宮ケ	6	2	4	2

E-7 町・丁字別人口・世帯数(続き)

平成24年10月1日現在

町・丁字名	総人口	男	女	世帯数	町・丁字名	総人口	男	女	世帯数
大平町宮ケ洞	9	6	3	5	小原町尾崎	35	18	17	13
大平町宮ノ洞	8	4	4	4	小原町川原	5	3	2	1
大平町吉田	4	1	3	1	小原町北洞	3	2	1	1
大平町四ツ辻	3	2	1	1	小原町小池	-	-	-	-
大平町与八洞	-	-	-	-	小原町コイダワ	-	-	-	-
大平町両工	18	10	8	7	小原町杉ナカ	-	-	-	-
大平町和石	-	-	-	-	小原町大仏	-	-	-	-
大平町和那ケ	9	4	5	2	小原町堂ノ本	19	8	11	4
					小原町西ノ洞	3	1	2	3
大洞町	121	59	62	35	小原町登	22	12	10	6
大洞町梅ケ洞	13	8	5	6	小原町ヒカゲ	16	9	7	6
大洞町梅ノ木	25	12	13	5	小原町東ガイト	-	-	-	-
大洞町大洞	5	2	3	2	小原町東ケ洞	-	-	-	-
大洞町大麦田	5	3	2	2	小原町平岩	18	9	9	5
大洞町鎌ケ平	-	-	-	-	小原町平田	14	9	5	4
大洞町川下	-	-	-	-	小原町宝ノツ	-	-	-	-
大洞町北ノ前	13	5	8	3	小原町洞	15	8	7	4
大洞町下畑	-	-	-	-	小原町前田	51	27	24	19
大洞町曾田	-	-	-	-	小原町孫八	-	-	-	-
大洞町寺沢	22	11	11	5	小原町明生院	-	-	-	-
大洞町堂ノ前	3	2	1	1	小原町森下	-	-	-	-
大洞町西洞	3	2	1	1	小原町ユヤミ	-	-	-	-
大洞町農洞	5	2	3	1	小原大倉町	44	23	21	20
大洞町畑田	-	-	-	-	小原大倉町石原	2	1	1	1
大洞町東畑	8	3	5	2	小原大倉町大クゴ	1	-	1	1
大洞町松塚	10	4	6	4	小原大倉町北洞	6	4	2	3
大洞町築ケ沢	-	-	-	-	小原大倉町楮畑	-	-	-	-
大洞町六地蔵	-	-	-	-	小原大倉町皿田	-	-	-	-
					小原大倉町申堂ノ下	1	-	1	1
乙ケ林町	119	57	62	39	小原大倉町下栗前	-	-	-	-
乙ケ林町赤羽	-	-	-	-	小原大倉町シャグ	1	-	1	1
乙ケ林町新良志	-	-	-	-	小原大倉町神田	-	-	-	-
乙ケ林町岩谷戸	-	-	-	-	小原大倉町神田上	4	2	2	2
乙ケ林町上石原	8	4	4	2	小原大倉町堂ノ前	-	-	-	-
乙ケ林町上漆窪	-	-	-	-	小原大倉町杼坂	6	3	3	1
乙ケ林町寒田	-	-	-	-	小原大倉町長田	-	-	-	-
乙ケ林町下石原	-	-	-	-	小原大倉町前ノ洞	2	1	1	1
乙ケ林町下漆窪	1	-	1	1	小原大倉町孫惣畑	4	3	1	3
乙ケ林町下新造	13	8	5	5	小原大倉町丸水上	-	-	-	-
乙ケ林町外ケ窪	9	5	4	3	小原大倉町水口	-	-	-	-
乙ケ林町高保多	1	1	-	1	小原大倉町道上	3	2	1	2
乙ケ林町都々良	-	-	-	-	小原大倉町宮ノ根	5	3	2	2
乙ケ林町通り洞	-	-	-	-	小原大倉町森ノ腰	-	-	-	-
乙ケ林町名目良	-	-	-	-	小原大倉町家ノ前	-	-	-	-
乙ケ林町入家	19	9	10	5	小原大倉町藪下	5	3	2	1
乙ケ林町入田	18	7	11	7	小原大倉町遊屋	4	1	3	1
乙ケ林町冷田	-	-	-	-	小原大倉町六本	-	-	-	-
乙ケ林町日陰	-	-	-	-					
乙ケ林町壱ト畝	-	-	-	-	小原北町	104	55	49	35
乙ケ林町細洞	9	3	6	3	小原北町揚見	-	-	-	-
乙ケ林町堀切	6	3	3	1	小原北町石田	5	2	3	1
乙ケ林町巻ノ下	2	1	1	1	小原北町石洞	6	5	1	2
乙ケ林町的場	8	2	6	3	小原北町大窪	-	-	-	-
乙ケ林町御子城	-	-	-	-	小原北町大月	-	-	-	-
乙ケ林町水無	4	2	2	1	小原北町大萩	5	4	1	2
乙ケ林町宮ノ入	16	10	6	5	小原北町大兀	5	4	1	1
乙ケ林町藪下	5	2	3	1	小原北町大畑	16	7	9	5
乙ケ林町要仙	-	-	-	-	小原北町大東	9	2	7	2
乙ケ林町鱒作	-	-	-	-	小原北町大陸	-	-	-	-
					小原北町尾形	7	4	3	3
小原町	255	133	122	83	小原北町落郷	-	-	-	-
小原町井ノ下	-	-	-	-	小原北町柏田	2	1	1	1
小原町井ノ下	4	2	2	2	小原北町紙屋	4	2	2	3
小原町上平	40	21	19	12	小原北町川畔	-	-	-	-
小原町姥ケ入	6	3	3	1	小原北町坂元	-	-	-	-
小原町梅ケ洞	4	1	3	2	小原北町皿田	2	1	1	1
小原町エイト	-	-	-	-	小原北町嶋田	-	-	-	-
小原町大沼	-	-	-	-	小原北町下坂	15	9	6	3

E-7 町・丁字別人口・世帯数(続き)

平成24年10月1日現在

町・丁字名	総人口	男	女	世帯数	町・丁字名	総人口	男	女	世帯数
小原北町反手根	4	1	3	2	鍛冶屋敷町下田	3	1	2	1
小原北町高羽	1	-	-	-	鍛冶屋敷町李坂	-	-	-	-
小原北町寺坂	-	-	-	-	鍛冶屋敷町立岩	-	-	-	-
小原北町中切	3	2	1	1	鍛冶屋敷町戸石	1	-	1	1
小原北町仲田	1	-	1	1	鍛冶屋敷町仲屋	7	5	2	1
小原北町西落	-	-	-	-	鍛冶屋敷町西ケ入	1	-	1	1
小原北町入道	-	-	-	-	鍛冶屋敷町西ノ洞	1	1	-	1
小原北町沼野	-	-	-	-	鍛冶屋敷町林越	-	-	-	-
小原北町八幡	-	-	-	-	鍛冶屋敷町落沢	-	-	-	-
小原北町東ケ入	-	-	-	-	鍛冶屋敷町船ケ	-	-	-	-
小原北町広畑	2	1	1	1	鍛冶屋敷町宮下	5	2	3	3
小原北町札木	7	4	3	2	上仁木町	195	95	100	75
小原北町槇平	3	2	1	1	上仁木町秋切	-	-	-	-
小原北町南郷	5	3	2	1	上仁木町穴田	3	2	1	1
小原北町向田	-	-	-	-	上仁木町荒原	-	-	-	-
小原北町八辻	-	-	-	-	上仁木町阿石	5	2	3	3
小原北町寄口	2	1	1	1	上仁木町石田	5	2	3	2
小原田代町	110	50	60	44	上仁木町宇頭	-	-	-	-
小原田代町池ノ洞	-	-	-	-	上仁木町宇頭	30	15	15	10
小原田代町上向	-	-	-	-	上仁木町恵坪	1	-	1	1
小原田代町ヲイノ	12	6	6	5	上仁木町大柱	5	4	1	1
小原田代町大保	6	3	3	2	上仁木町ノ口	1	1	-	1
小原田代町落合	4	2	2	1	上仁木町戸ケ入	-	-	-	-
小原田代町釜ケ洞	4	2	2	1	上仁木町柿ケ入	2	1	1	1
小原田代町上川	-	-	-	-	上仁木町笠松	1	1	-	1
小原田代町上椿	2	1	1	1	上仁木町車屋	14	7	7	5
小原田代町上水	4	2	2	2	上仁木町下田	2	-	2	1
小原田代町上宮	4	3	1	2	上仁木町白山	24	11	13	8
小原田代町川手	2	1	1	1	上仁木町善四郎	27	13	14	7
小原田代町古田	-	-	-	-	上仁木町善日	-	-	-	-
小原田代町小橋	8	4	4	1	上仁木町日面	15	8	7	5
小原田代町坂向	6	3	3	3	上仁木町日面	11	4	7	5
小原田代町下川	-	-	-	-	上仁木町七升	9	5	4	4
小原田代町下椿	9	4	5	5	上仁木町広見	19	11	8	7
小原田代町下水	-	-	-	-	上仁木町本	13	5	8	6
小原田代町下宮	2	-	2	2	上仁木町豆畑	1	-	1	1
小原田代町下向	-	-	-	-	上仁木町山神	7	3	4	5
小原田代町新向	-	-	-	-	菫萱町	53	32	21	16
小原田代町セバイ	21	9	12	6	菫萱町アイノ	18	10	8	5
小原田代町伝具	6	2	4	2	菫萱町アオキ	-	-	-	-
小原田代町長洞	2	1	1	1	菫萱町石田	4	1	3	2
小原田代町中宮	1	-	1	1	菫萱町大ヌ	3	2	1	1
小原田代町ナギ	2	1	1	1	菫萱町ヲコ	-	-	-	-
小原田代町西ケ	-	-	-	-	菫萱町ヲン	-	-	-	-
小原田代町西山	-	-	-	-	菫萱町カマ	-	-	-	-
小原田代町久手	-	-	-	-	菫萱町マガ	-	-	-	-
小原田代町広畑	10	4	6	3	菫萱町コヤ	-	-	-	-
小原田代町洞	2	-	2	2	菫萱町ザク	10	7	3	3
小原田代町松ケ	3	2	1	2	菫萱町サル	-	-	-	-
小原田代町除下	-	-	-	-	菫萱町スケ	6	3	3	1
柏ケ洞町	39	18	21	14	菫萱町ソフ	-	-	-	-
柏ケ洞町井戸	2	1	1	1	菫萱町タケ	12	9	3	4
柏ケ洞町於身	-	-	-	-	菫萱町長ヲ	-	-	-	-
柏ケ洞町柏ケ	-	-	-	-	菫萱町念仏	-	-	-	-
柏ケ洞町郷	34	16	18	11	菫萱町ノタ	-	-	-	-
柏ケ洞町下	-	-	-	-	菫萱町ヒカ	-	-	-	-
柏ケ洞町下家	-	-	-	-	菫萱町平	-	-	-	-
柏ケ洞町神	3	1	2	2	菫萱町マ	-	-	-	-
柏ケ洞町山口	-	-	-	-	菫萱町エ	-	-	-	-
鍛冶屋敷町	31	18	13	13	川下町	71	28	43	36
鍛冶屋敷町赤羽	3	2	1	1	川下町一本	3	2	1	2
鍛冶屋敷町一本	-	-	-	-	川下町井戸	-	-	-	-
鍛冶屋敷町梅ケ	4	3	1	1	川下町大	7	-	7	7
鍛冶屋敷町大入	-	-	-	-	川下町川	4	2	2	3
鍛冶屋敷町落	-	-	-	-	川下町川	10	5	5	4
鍛冶屋敷町小原	6	4	2	3	川下町小	2	-	2	2
					川下町五	4	2	2	1

E-7 町・丁字別人口・世帯数(続き)

平成24年10月1日現在

町・丁字名	総人口	男	女	世帯数	町・丁字名	総人口	男	女	世帯数
川下町五升洞	-	-	-	-	樽俣町川上坂	-	-	-	-
川下町下蔵	-	-	-	-	樽俣町川上坂	3	1	2	1
川下町下敵	-	-	-	-	樽俣町猿城	-	-	-	-
川下町空畑	4	1	3	2	樽俣町神田	-	-	-	-
川下町立縄	7	2	5	3	樽俣町涼堂	11	4	7	4
川下町百月山	-	-	-	-	樽俣町涼本	-	-	-	-
川下町杼ケ久保	-	-	-	-	樽俣町中崩	6	3	3	1
川下町中平	-	-	-	-	樽俣町西下	-	-	-	-
川下町登西	14	7	7	5	樽俣町東本	4	2	2	2
川下町登立	-	-	-	-	樽俣町榎本	15	6	9	4
川下町坊東	9	4	5	3	樽俣町本峯	3	1	2	1
川下町前山	-	-	-	-	樽俣町宮下	1	-	1	1
川下町向盛	-	-	-	-	樽俣町宮前	8	3	5	2
川下町山ノ上	-	-	-	-	雑敷町家ノ本	10	4	6	5
川下町山ノ神	2	1	1	1	雑敷町老婆ケ	-	-	-	-
川下町弓折	-	-	-	-	雑敷町老ケ	-	-	-	-
川下町葎磨	5	2	3	3	雑敷町行田	2	1	1	2
喜佐平町大	46	25	21	16	雑敷町恋郷	5	2	3	2
喜佐平町大	-	-	-	-	雑敷町才光	-	-	-	-
喜佐平町菅ノ	-	-	-	-	雑敷町才之	3	1	2	1
喜佐平町堂ノ	4	2	2	1	雑敷町清川	-	-	-	-
喜佐平町問ケ	2	1	1	1	雑敷町節ケ	-	-	-	-
喜佐平町松	6	3	3	3	雑敷町同東	-	-	-	-
喜佐平町丸山	34	19	15	11	雑敷町東藤	-	-	-	-
北大野町穴	12	5	7	3	雑敷町藤法	-	-	-	-
北大野町大	-	-	-	-	沢田町穴	292	129	163	234
北大野町サ	-	-	-	-	沢田町合ケ	2	1	1	2
北大野町下	-	-	-	-	沢田町合市	6	3	3	3
北大野町ト	-	-	-	-	沢田町入	2	1	1	1
北大野町ニ	-	-	-	-	沢田町梅ノ	4	1	3	1
北大野町東ノ	-	-	-	-	沢田町大野	6	3	3	3
北大野町前	-	-	-	-	沢田町乙ケ	-	-	-	-
北大野町前	7	3	4	2	沢田町小原	9	5	4	3
北大野町森	5	2	3	1	沢田町隠平	1	-	1	1
北大野町腰	-	-	-	-	沢田町上	3	2	1	2
北大野町	-	-	-	-	沢田町五升	4	3	1	2
北大野町	-	-	-	-	沢田町権座	1	1	-	1
北大野町	-	-	-	-	沢田町座内	205	91	114	201
北大野町	-	-	-	-	沢田町四方	-	-	-	-
北大野町	40	23	17	10	沢田町千人	8	3	5	2
北大野町隠	23	11	12	6	沢田町外ケ	10	2	8	3
北大野町川	12	2	10	10	沢田町平	2	-	2	1
北大野町向	-	-	-	-	沢田町投	-	-	-	-
北大野町蔵	28	13	15	6	沢田町鍋	-	-	-	-
北大野町駒	5	1	4	3	沢田町東	6	3	3	1
北大野町下	-	-	-	-	沢田町孫	4	2	2	1
北大野町下	6	4	2	1	沢田町右	5	3	2	1
北大野町下	-	-	-	-	沢田町松ケ	3	2	1	1
北大野町道	4	3	1	2	沢田町森	10	3	7	3
北大野町中	5	3	2	2	沢田町吉	1	-	1	1
北大野町七	18	9	9	5	沢田町寄	-	-	-	-
北大野町後	2	1	1	1	下仁木町	167	78	89	68
北大野町蛭	7	3	4	2	下仁木町畦	2	2	-	2
北大野町広	-	-	-	-	下仁木町井	-	-	-	-
北大野町広	4	2	2	1	下仁木町今	-	-	-	-
北大野町洞	21	11	10	6	下仁木町エ	-	-	-	-
北大野町前	6	3	3	1	下仁木町扇	-	-	-	-
北大野町宮	-	-	-	-	下仁木町大	-	-	-	-
北大野町山	24	8	16	8	下仁木町大	-	-	-	-
北大野町山	19	9	10	7	下仁木町奥	-	-	-	-
樽俣町穴	56	23	33	18	下仁木町貝	3	2	1	1
樽俣町井	-	-	-	-	下仁木町柿	1	1	-	1
樽俣町井	-	-	-	-	下仁木町川	4	2	2	2
樽俣町入	5	3	2	2	下仁木町蔵	28	11	17	12

E-7 町・丁字別人口・世帯数(続き)

平成24年10月1日現在

町・丁字名	総人口	男	女	世帯数	町・丁字名	総人口	男	女	世帯数
下仁木町越沢	-	-	-	-	千洗町道慈	-	-	-	-
下仁木町障子ケ	-	-	-	-	千洗町長坂	-	-	-	-
下仁木町城ノ腰	8	2	6	3	千洗町仲田	-	-	-	-
下仁木町神明海戸	-	-	-	-	千洗町西洞	-	-	-	-
下仁木町外ケ洞	-	-	-	-	千洗町西洞前	2	1	1	1
下仁木町大福寺	16	8	8	4	千洗町西広見	-	-	-	-
下仁木町大門	14	6	8	3	千洗町細蔵	2	1	1	2
下仁木町月通	-	-	-	-	千洗町山南	15	7	8	4
下仁木町通戸	9	4	5	2	千洗町山	-	-	-	-
下仁木町柄ケ洞	-	-	-	-	寺平町	88	37	51	29
下仁木町仲砦	4	1	3	1	寺平町石ノ	-	-	-	-
下仁木町鍋坂	4	1	3	2	寺平町入ノ	-	-	-	-
下仁木町鍋田	3	1	2	1	寺平町大洞	6	3	3	2
下仁木町前田	1	-	1	1	寺平町釜ケ	5	3	2	2
下仁木町松ケノ	4	2	2	2	寺平町小川	-	-	-	-
下仁木町松葉ケ	-	-	-	-	寺平町皿ノ	3	1	2	1
下仁木町丸水	5	3	2	3	寺平町神下	1	-	1	1
下仁木町宮ノ	-	-	-	-	寺平町神坂	7	3	4	2
下仁木町諸屋	13	7	6	4	寺平町吉田	9	4	5	2
下仁木町吉ケ	34	18	16	20	寺平町吉原	55	22	33	18
下仁木町吉ケ	6	4	2	1	寺平町吉原	2	1	1	1
李町青石	132	61	71	31	東郷町井ノ上	109	61	48	32
李町木田	8	4	4	2	東郷町大上	6	4	2	1
李町石	2	1	1	1	東郷町大上	4	2	2	1
李町榎	14	7	7	2	東郷町大上	-	-	-	-
李町大皿	-	-	-	-	東郷町上小	3	1	2	1
李町大落	11	4	7	3	東郷町五五六	3	2	1	1
李町上平	-	-	-	-	東郷町五五六	3	1	2	2
李町小松	13	6	7	3	東郷町五五六	13	8	5	3
李町小松	8	5	3	2	東郷町五五六	-	-	-	-
李町小松	11	6	5	3	東郷町五五六	16	7	9	4
李町小松	-	-	-	-	東郷町五五六	-	-	-	-
李町小松	-	-	-	-	東郷町五五六	7	3	4	2
李町小松	-	-	-	-	東郷町五五六	-	-	-	-
李町小松	5	3	2	2	東郷町五五六	11	7	4	3
李町正砂	4	1	3	1	東郷町五五六	13	8	5	4
李町正砂	-	-	-	-	東郷町五五六	11	5	6	4
李町正砂	3	1	2	1	東郷町五五六	17	12	5	5
李町月ケ	-	-	-	-	東郷町野田	-	-	-	-
李町月ケ	8	3	5	2	東郷町野田	2	1	1	1
李町月ケ	8	3	5	1	東郷町野田	-	-	-	-
李町東七	21	10	11	3	東郷町野田	-	-	-	-
李町東七	8	2	6	3	東郷町野田	-	-	-	-
李町東七	4	2	2	1	東郷町野田	-	-	-	-
李町和	4	3	1	1	東郷町野田	-	-	-	-
川見町大奥	63	36	27	14	百月町	17	5	12	7
川見町大奥	16	11	5	4	百月町	-	-	-	-
川見町大奥	-	-	-	-	百月町	6	1	5	1
川見町大奥	-	-	-	-	百月町	-	-	-	-
川見町大奥	-	-	-	-	百月町	6	2	4	2
川見町大奥	5	2	3	1	百月町	1	-	1	1
川見町大奥	10	6	4	3	百月町	3	2	1	2
川見町大奥	12	7	5	3	百月町	1	-	1	1
川見町大奥	-	-	-	-	荷掛町	65	31	34	15
川見町大奥	-	-	-	-	荷掛町	11	6	5	3
川見町大奥	-	-	-	-	荷掛町	4	1	3	2
川見町大奥	13	7	6	2	荷掛町	3	1	2	1
川見町大奥	7	3	4	1	荷掛町	-	-	-	-
千洗町	58	30	28	20	荷掛町	-	-	-	-
千洗町	6	3	3	1	荷掛町	-	-	-	-
千洗町	-	-	-	-	荷掛町	10	6	4	2
千洗町	-	-	-	-	荷掛町	17	10	7	3
千洗町	14	8	6	5	荷掛町	7	3	4	2
千洗町	-	-	-	-	荷掛町	13	4	9	2
千洗町	5	2	3	1	西丹波町	21	11	10	8
千洗町	1	1	-	1	西丹波町	-	-	-	-
千洗町	13	7	6	5	西丹波町	-	-	-	-

E-7 町・丁字別人口・世帯数(続き)

平成24年10月1日現在

町・丁字名	総人口	男	女	世帯数	町・丁字名	総人口	男	女	世帯数
西丹波町カヤノ木	-	-	-	-	西細田町家ノ洞	3	1	2	1
西丹波町ゴウシ	-	-	-	-	西細田町横	12	6	6	5
西丹波町坂	-	-	-	-	西細田町割手	-	-	-	-
西丹波町三五十	-	-	-	-	日面町	45	22	23	12
西丹波町下山	-	-	-	-	日面町石登	-	-	-	-
西丹波町ジョウ	-	-	-	-	日面町石畑	-	-	-	-
西丹波町神手	1	1	-	1	日面町大畑	-	-	-	-
西丹波町ドウ平	-	-	-	-	日面町カキガタ	-	-	-	-
西丹波町中丹波	3	3	-	1	日面町カンバガソラ	-	-	-	-
西丹波町子畑	14	6	8	4	日面町キツカケリ	-	-	-	-
西丹波町春山	-	-	-	-	日面町クダリ	-	-	-	-
西丹波町東	2	1	1	1	日面町ゴマクサリ	6	1	5	1
西丹波町ミダカ	-	-	-	-	日面町サガリ	-	-	-	-
西丹波町宮前	1	-	1	1	日面町シシノマヤ	-	-	-	-
西丹波町ヨドガイ	-	-	-	-	日面町下ノ多洞	6	4	2	1
					日面町竹ケ	2	1	1	1
西萩平町	23	15	8	9	日面町畳石	-	-	-	-
西萩平町大入	-	-	-	-	日面町トチノウエ	1	-	1	1
西萩平町釜ケ洞	-	-	-	-	日面町ナナカケ	1	1	-	1
西萩平町具蔵寺	-	-	-	-	日面町野田	-	-	-	-
西萩平町小入	-	-	-	-	日面町ノタノ洞	-	-	-	-
西萩平町才目	2	2	-	2	日面町登り地	4	2	2	1
西萩平町下田	-	-	-	-	日面町引ツ	-	-	-	-
西萩平町寺領	-	-	-	-	日面町二ツ田	7	3	4	2
西萩平町竹ノ下	4	3	1	3	日面町槇ノ根	-	-	-	-
西萩平町中入	-	-	-	-	日面町マスノ夕	7	4	3	2
西萩平町名木	17	10	7	4	日面町道場	11	6	5	2
西萩平町八双	-	-	-	-	日面町深山	-	-	-	-
西萩平町八升	-	-	-	-	日面町横	-	-	-	-
西萩平町間世	-	-	-	-					
西萩平町間虫	-	-	-	-	平岩町	17	9	8	9
西萩平町丸田	-	-	-	-	平岩町赤羽	-	-	-	-
西萩平町門ケ	-	-	-	-	平岩町石合	4	2	2	3
					平岩町海老	3	2	1	1
西細田町	123	54	69	43	平岩町大久	-	-	-	-
西細田町足助	-	-	-	-	平岩町下平	4	3	1	2
西細田町穴田	-	-	-	-	平岩町丁楽	-	-	-	-
西細田町井ノ入	-	-	-	-	平岩町寺ケ	-	-	-	-
西細田町大入	15	5	10	5	平岩町トヲダ	3	1	2	1
西細田町大入	-	-	-	-	平岩町中島	-	-	-	-
西細田町大箕	-	-	-	-	平岩町中田	1	1	-	1
西細田町笠ケ下	-	-	-	-	平岩町ナムシ	2	-	2	1
西細田町柏ケ洞	-	-	-	-	平岩町八丁	-	-	-	-
西細田町釜洞	5	2	3	3	平岩町深ノ	-	-	-	-
西細田町北紺屋	14	6	8	4	平岩町桃ノ	-	-	-	-
西細田町霧ケ	-	-	-	-	平岩町休	-	-	-	-
西細田町来海	-	-	-	-					
西細田町桑ノ木	-	-	-	-	平畑町	69	35	34	17
西細田町越多	2	1	1	1	平畑町見場	-	-	-	-
西細田町下戸	4	3	1	1	平畑町上ノ	-	-	-	-
西細田町神明	2	1	1	1	平畑町漆ケ	-	-	-	-
西細田町惣作	13	6	7	4	平畑町釜切	-	-	-	-
西細田町渡長	-	-	-	-	平畑町古田	-	-	-	-
西細田町長嶋	-	-	-	-	平畑町沢下	-	-	-	-
西細田町東神	49	22	27	15	平畑町下東	69	35	34	17
西細田町深田	-	-	-	-	平畑町杉名	-	-	-	-
西細田町露田	1	-	1	1	平畑町高ノ	-	-	-	-
西細田町二夕	-	-	-	-	平畑町田ノ	-	-	-	-
西細田町堀切	-	-	-	-	平畑町渡合	-	-	-	-
西細田町前洞	-	-	-	-	平畑町中切	-	-	-	-
西細田町槇ノ	-	-	-	-	平畑町中西	-	-	-	-
西細田町槇ノ	-	-	-	-	平畑町野田	-	-	-	-
西細田町萬億	-	-	-	-	平畑町間五	-	-	-	-
西細田町箕打	-	-	-	-	平畑町東田	-	-	-	-
西細田町南ケ	-	-	-	-	平畑町槇ノ	-	-	-	-
西細田町南神	3	1	2	2	平畑町見	-	-	-	-
西細田町南紺	-	-	-	-					
西細田町母生	-	-	-	-	前洞	65	34	31	25

E-7 町・丁字別人口・世帯数(続き)

平成24年10月1日現在

町・丁字名	総人口	男	女	世帯数	町・丁字名	総人口	男	女	世帯数
前洞町大沼	-	-	-	-	宮代町柳ヶ	-	-	-	-
前洞町大尾	8	4	4	3	宮代町山田	7	3	4	2
前洞町小川	11	7	4	5	築平町庵ノ	68	37	31	23
前洞町折川	-	-	-	-	築平町家ノ	9	4	5	3
前洞町坂田	-	-	-	-	築平町池ノ	2	1	1	1
前洞町源座	1	1	-	1	築平町島	-	-	-	-
前洞町津義	5	4	1	3	築平町石戸	-	-	-	-
前洞町撰道	6	2	4	1	築平町井	-	-	-	-
前洞町善寺	13	8	5	5	築平町岩	-	-	-	-
前洞町屋敷	2	1	1	1	築平町岩	3	2	1	1
前洞町徳入	4	2	2	2	築平町宇	7	5	2	3
前洞町長	7	3	4	2	築平町大	-	-	-	-
前洞町松	8	2	6	2	築平町上	-	-	-	-
松名町石	51	23	28	18	築平町胡	-	-	-	-
松名町名	-	-	-	-	築平町下	12	6	6	4
松名町大井	-	-	-	-	築平町下	7	3	4	3
松名町太	-	-	-	-	築平町神	6	3	3	2
松名町神	-	-	-	-	築平町薄	4	1	3	2
松名町曾	2	1	1	1	築平町外	-	-	-	-
松名町堤	1	1	-	1	築平町藤	-	-	-	-
松名町寺	12	6	6	3	築平町鳥	-	-	-	-
松名町中	12	5	7	4	築平町仲	-	-	-	-
松名町平	4	2	2	1	築平町長	3	2	1	1
松名町投	-	-	-	-	築平町西	-	-	-	-
松名町二反	-	-	-	-	築平町ハ	7	5	2	2
松名町針	11	4	7	3	築平町宮	8	5	3	1
松名町姫	-	-	-	-	遊屋町カ	-	-	-	-
松名町法	4	1	3	2	遊屋町ミ	46	25	21	18
松名町榎	-	-	-	-	遊屋町観	10	5	5	3
松名町遊	5	3	2	3	遊屋町シ	8	3	5	4
三ツ久保町	-	-	-	-	遊屋町下	-	-	-	-
三ツ久保町市	49	25	24	18	遊屋町上	-	-	-	-
三ツ久保町柿	19	10	9	4	遊屋町道	-	-	-	-
三ツ久保町川	5	3	2	2	遊屋町ト	-	-	-	-
三ツ久保町倉	3	2	1	1	遊屋町仲	-	-	-	-
三ツ久保町下	-	-	-	-	遊屋町長	-	-	-	-
三ツ久保町月	-	-	-	-	遊屋町ナ	-	-	-	-
三ツ久保町中	1	-	1	1	遊屋町西	15	7	8	5
三ツ久保町中	3	3	-	1	遊屋町ノ	7	5	2	3
三ツ久保町屋	-	-	-	-	遊屋町リ	-	-	-	-
三ツ久保町広	-	-	-	-	遊屋町番	-	-	-	-
三ツ久保町伝	1	-	1	1	遊屋町ま	1	1	-	1
三ツ久保町松	2	1	1	1	遊屋町向	-	-	-	-
三ツ久保町的	-	-	-	-	遊屋町向	3	2	1	1
三ツ久保町場	-	-	-	-	遊屋町桃	-	-	-	-
三ツ久保町峰	-	-	-	-	遊屋町ケ	2	2	-	1
三ツ久保町蔵	-	-	-	-	足助地区	8,713	4,279	4,434	2,888
三ツ久保町星	-	-	-	-	安実京町神	16	8	8	8
三ツ久保町明	12	4	8	5	安実京町蛇	-	-	-	-
三ツ久保町向	-	-	-	-	安実京町本	-	-	-	-
三ツ久保町柳	-	-	-	-	安実京町野	10	6	4	5
三ツ久保町山	3	2	1	2	安実京町間	-	-	-	-
三ツ久保町竜	-	-	-	-	安実京町向	6	2	4	3
宮代町生	32	12	20	10	明川町	-	-	-	-
宮代町岩	-	-	-	-	明川町井	172	87	85	69
宮代町大	7	1	6	2	明川町老	1	1	-	1
宮代町大	-	-	-	-	明川町戸	14	8	6	6
宮代町大	-	-	-	-	明川町岩	1	1	-	-
宮代町大	10	5	5	3	明川町大	-	-	-	-
宮代町内	3	1	2	1	明川町大	-	-	-	-
宮代町上	-	-	-	-	明川町大	2	1	1	1
宮代町三	-	-	-	-	明川町大	7	4	3	3
宮代町下	-	-	-	-	明川町大	11	8	3	6
宮代町出	-	-	-	-	明川町才	1	-	1	1
宮代町ハ	-	-	-	-	明川町柿	-	-	-	-
宮代町マ	-	-	-	-	明川町金	-	-	-	-
宮代町針	-	-	-	-					
宮代町ケ	-	-	-	-					
宮代町南	-	-	-	-					
宮代町宮	2	1	1	1					
宮代町向	3	1	2	1					

E-7 町・丁字別人口・世帯数(続き)

平成24年10月1日現在

町・丁字名	総人口	男	女	世帯数	町・丁字名	総人口	男	女	世帯数
明川町 龜谷	-	-	-	-	足助町 炭焼	-	-	-	-
明川町 龜平	3	1	2	3	足助町 狭石	45	21	24	18
明川町 キノコ	-	-	-	-	足助町 総山	-	-	-	-
明川町 小沼	-	-	-	-	足助町 田町	99	50	49	30
明川町 坂祐	-	-	-	-	足助町 月ノ入	-	-	-	-
明川町 スゲノ入	1	-	1	1	足助町 蔦ケ入	-	-	-	-
明川町 鈴ケ田	17	8	9	6	足助町 礪石	-	-	-	-
明川町 滝ケ洞	6	3	3	2	足助町 釣シ崩	-	-	-	-
明川町 チケソ	-	-	-	-	足助町 天中	17	7	10	6
明川町 月ケノ	-	-	-	-	足助町 助町	-	-	-	-
明川町 堂ノ脇	21	9	12	6	足助町 中根	-	-	-	-
明川町 通リ洞	1	1	-	1	足助町 中長	3	2	1	1
明川町 柄平	23	12	11	8	足助町 成瀬	68	31	37	24
明川町 中平地	-	-	-	-	足助町 西ノ入	-	-	-	-
明川町 引深	7	4	3	4	足助町 西ノ入	-	-	-	-
明川町 深沢	-	-	-	-	足助町 西ノ入	142	65	77	48
明川町 フセク	2	1	1	1	足助町 沼橋	-	-	-	-
明川町 曲リクゴ	21	9	12	7	足助町 八渡	9	4	5	5
明川町 神子ケ入	7	3	4	4	足助町 火打	11	4	7	5
明川町 南向	13	7	6	3	足助町 東井ノ上	-	-	-	-
明川町 ヤオト	5	2	3	2	足助町 東後	45	22	23	14
明川町 柳坪	-	-	-	-	足助町 東貝	-	-	-	-
明川町 柳戸	6	3	3	1	足助町 東引	7	3	4	4
明川町 山ノ神	2	1	1	1	足助町 東引	-	-	-	-
足助町 飯盛	1,752	845	907	621	足助町 久井	7	4	3	3
足助町 飯池	45	22	23	16	足助町 平岩	128	64	64	34
足助町 石ノ橋	-	-	-	-	足助町 広畑	-	-	-	-
足助町 一井	140	62	78	55	足助町 深薄	17	7	10	8
足助町 井ノノ	19	8	11	6	足助町 藤塚	-	-	-	-
足助町 井ノノ	-	-	-	-	足助町 平治	-	-	-	-
足助町 今井	-	-	-	-	足助町 蛇石	22	11	11	7
足助町 岩崎	65	31	34	18	足助町 細洞	2	-	2	2
足助町 清田	7	4	3	3	足助町 本町	107	53	54	35
足助町 植後	23	10	13	13	足助町 真弓	19	12	7	10
足助町 薄大	-	-	-	-	足助町 水洗	15	7	8	6
足助町 大狭	4	2	2	2	足助町 水戸	-	-	-	-
足助町 大岡	5	1	4	4	足助町 宮平	98	48	50	29
足助町 大岡	1	1	-	1	足助町 宮ノ後	24	11	13	11
足助町 大岡	26	15	11	12	足助町 若草	6	4	2	2
足助町 大岡	62	30	32	18	足助町 若草	-	-	-	-
足助町 大岡	12	7	5	6	足助町 向山	-	-	-	-
足助町 大岡	-	-	-	-	足助町 虫尾	-	-	-	-
足助町 大岡	-	-	-	-	足助町 門前	12	6	6	3
足助町 大岡	1	1	-	1	足助町 八ヶ洞	-	-	-	-
足助町 大岡	26	15	11	12	足助町 柳ヶ洞	-	-	-	-
足助町 大岡	62	30	32	18	足助町 弓折	5	3	2	1
足助町 大岡	12	7	5	6	足助町 横枕	-	-	-	-
足助町 大岡	-	-	-	-	足助町 白山	71	35	36	24
足助町 大岡	17	10	7	3	足助町 白山	-	-	-	-
足助町 大岡	-	-	-	-	足助町 白山	-	-	-	-
足助町 大岡	146	73	73	50	足助町 白山	3	2	1	2
足助町 大岡	-	-	-	-	足助町 白山	-	-	-	-
足助町 大岡	-	-	-	-	足助町 白山	-	-	-	-
足助町 大岡	-	-	-	-	足助町 白山	-	-	-	-
足助町 大岡	-	-	-	-	足助町 白山	6	3	3	2
足助町 大岡	-	-	-	-	足助町 白山	-	-	-	-
足助町 大岡	3	2	1	2	足助町 白山	6	3	3	1
足助町 大岡	-	-	-	-	足助町 白山	-	-	-	-
足助町 大岡	16	6	10	7	足助町 白山	-	-	-	-
足助町 大岡	4	2	2	1	足助町 白山	5	3	2	1
足助町 大岡	-	-	-	-	足助町 白山	-	-	-	-
足助町 大岡	-	-	-	-	足助町 白山	6	3	3	1
足助町 大岡	-	-	-	-	足助町 白山	-	-	-	-
足助町 大岡	2	1	1	1	足助町 白山	-	-	-	-
足助町 大岡	5	1	4	3	足助町 白山	4	2	2	2
足助町 大岡	3	2	1	1	足助町 白山	-	-	-	-
足助町 大岡	-	-	-	-	足助町 白山	-	-	-	-
足助町 大岡	-	-	-	-	足助町 白山	-	-	-	-
足助町 大岡	-	-	-	-	足助町 白山	-	-	-	-
足助町 大岡	-	-	-	-	足助町 白山	-	-	-	-
足助町 大岡	-	-	-	-	足助町 白山	3	2	1	1
足助町 大岡	99	48	51	39	足助町 白山	-	-	-	-
足助町 大岡	134	64	70	50	足助町 白山	-	-	-	-
足助町 大岡	6	4	2	4	足助町 白山	-	-	-	-
足助町 大岡	-	-	-	-	足助町 白山	-	-	-	-

E-7 町・丁字別人口・世帯数(続き)

平成24年10月1日現在

町・丁字名	総人口	男	女	世帯数	町・丁字名	総人口	男	女	世帯数
足助白山町根越	-	-	-	-	岩谷町堂ノ下	4	1	3	1
足助白山町葉座	5	2	3	2	岩谷町田下面	3	1	2	1
足助白山町羽根	11	5	6	3	岩谷町中ノ切	5	2	3	1
足助白山町日カゲ洞	-	-	-	-	岩谷町向洞	-	-	-	-
足助白山町引地	-	-	-	-	岩谷町向横吹	-	-	-	-
足助白山町洞	9	3	6	4	岩谷町夜家	8	5	3	2
足助白山町榎田	-	-	-	-					
足助白山町松葉洞	-	-	-	-	有洞	20	10	10	9
足助白山町水久保	-	-	-	-	有洞井口	-	-	-	-
足助白山町水久南	-	-	-	-	有洞町後洞	-	-	-	-
足助白山町持アラバ	8	4	4	3	有洞町風卷	-	-	-	-
足助白山町森下	-	-	-	-	有洞町柄ケ	-	-	-	-
足助白山町森ノ洞	1	1	-	1	有洞町乗越	9	5	4	3
足助白山町安平欠戸	-	-	-	-	有洞町日陰洞	-	-	-	-
足助白山町柳クゴ	4	2	2	1	有洞町日向窪	7	3	4	4
足助白山町四斗也	-	-	-	-	有洞町吹ケ窪	2	1	1	1
					有洞町宮洞	-	-	-	-
					有洞町向洞	2	1	1	1
綾渡町草田	102	57	45	27					
綾渡町石ノ平	-	-	-	-	上八木町芦ノ入	95	47	48	33
綾渡町因幡	1	1	-	1	上八木町白木	21	10	11	8
綾渡町大見	7	3	4	2	上八木町柿山	-	-	-	-
綾渡町大奥	-	-	-	-	上八木町川向イ	12	6	6	4
綾渡町奥落	10	5	5	2	上八木町座当	11	5	6	5
綾渡町上谷	4	2	2	2	上八木町下貝戸	-	-	-	-
綾渡町小木山	-	-	-	-	上八木町千ノ田	13	6	7	5
綾渡町坂門	-	-	-	-	上八木町寺洞	4	2	2	1
綾渡町大門	11	5	6	2	上八木町百々	2	1	1	1
綾渡町高ノ沢	9	-	-	-	上八木町通洞	7	5	2	2
綾渡町中ノ田	-	5	4	2	上八木町中平	4	3	1	3
綾渡町中根	1	1	-	1	上八木町野田ケ	-	-	-	-
綾渡町中橋	4	3	1	1	上八木町萩ノ田	17	7	10	2
綾渡町中咄	6	4	2	1	上八木町平岩	3	1	2	1
綾渡町深田	9	5	4	3	上八木町前岳	-	-	-	-
綾渡町堀南	15	9	6	3	上八木町無見	1	1	-	1
綾渡町南向	11	6	5	2					
綾渡町四ツ田	1	1	-	1	漆畑町荒大	10	4	6	5
	13	7	6	4	漆畑町大坂	-	-	-	-
					漆畑町中下	3	2	1	1
井ノ口町青木	199	93	106	61	漆畑町中田	1	-	1	1
井ノ口町キビユウ	2	1	1	1	漆畑町中西	-	-	-	-
井ノ口町グミガイ	-	-	-	-	漆畑町西向	-	-	-	-
井ノ口町三斗	51	26	25	15	漆畑町向田	-	-	-	-
井ノ口町城面	-	-	-	-	漆畑町柳田	1	-	1	1
井ノ口町田入	48	23	25	11	漆畑町山	5	2	3	2
井ノ口町長入	8	5	3	3					
井ノ口町長洞	9	5	4	2	大井町後田	-	-	-	-
井ノ口町西ケ入	19	9	10	7	大井町大水	45	23	22	17
井ノ口町日影	-	-	-	-	大井町カレ	-	-	-	-
井ノ口町広見	17	6	11	5	大井町黒ケ	-	-	-	-
井ノ口町船ケ入	38	16	22	13	大井町黒ケ	11	6	5	3
井ノ口町船ケ下	-	-	-	-	大井町小吹	9	6	3	2
井ノ口町洞籾	7	2	5	4	大井町沢	1	-	1	1
井ノ口町水別	-	-	-	-	大井町スゲ	5	3	2	3
井ノ口町三ツ足	-	-	-	-	大井町砂田	-	-	-	-
井ノ口町八ツケ蔵	-	-	-	-	大井町ノリゴ	-	-	-	-
井ノ口町柳沢	-	-	-	-	大井町伴町	12	4	8	5
					大井町百目	2	1	1	1
					大井町ミコガ	-	-	-	-
岩谷町岩谷洞	48	24	24	13	大井町三ツ	3	2	1	1
岩谷町岩谷草	-	-	-	-	大井町ヤブシ	-	-	-	-
岩谷町牛界	3	1	2	1					
岩谷町大色	6	3	3	1	大井町原	2	1	1	1
岩谷町上一色	-	-	-	-					
岩谷町下一色	-	-	-	-					
岩谷町陣手	5	3	2	2					
岩谷町大明	12	7	5	3					
岩谷町田ノ木	2	1	1	1					
岩谷町茶洗	-	-	-	-					
					大井町原	101	51	50	27

E-7 町・丁字別人口・世帯数(続き)

平成24年10月1日現在

町・丁字名	総人口	男	女	世帯数	町・丁字名	総人口	男	女	世帯数
大河原町大摺	-	-	-	-	大塚町二百目	-	-	-	-
大河原町郷	-	-	-	-	大塚町ヒヤケ	-	-	-	-
大河原町五升	17	8	9	4	大塚町ワラビ	-	-	-	-
大河原町塩名	3	2	1	1	国閑町	148	77	71	48
大河原町下川	5	2	3	2	国閑町青柿	-	-	-	-
大河原町白井	-	-	-	-	国閑町稲洞	4	1	3	3
大河原町滝ノ	-	-	-	-	国閑町下	58	31	27	17
大河原町銚子	-	-	-	-	国閑町棚ヤ	12	7	5	4
大河原町辻	67	35	32	17	国閑町堂ノ	36	18	18	10
大河原町床名	2	1	1	1	国閑町	2	1	1	1
大河原町中目	5	2	3	1	国閑町見	7	4	3	2
大河原町名目	-	-	-	-	国閑町屋	14	6	8	4
大河原町楨田	-	-	-	-	国閑町山ノ	2	1	1	1
大河原町八ツ	2	1	1	1	国閑町轆轤	13	8	5	6
大蔵町	168	82	86	54	大蔵町	84	39	45	28
大蔵町石神	2	1	1	1	大蔵町大洞	-	-	-	-
大蔵町漆上	-	-	-	-	大蔵町京良	8	5	3	2
大蔵町大木	3	1	2	2	大蔵町三斗	15	7	8	5
大蔵町笠本	-	-	-	-	大蔵町塩平	41	18	23	14
大蔵町上ノ	5	3	2	1	大蔵町本郷	20	9	11	7
大蔵町山川	-	-	-	-	大蔵町山	66	35	31	19
大蔵町山垣	-	-	-	-	大蔵町梅平	11	5	6	3
大蔵町下田	12	7	5	4	大蔵町大造	1	1	-	1
大蔵町下田	16	8	8	3	大蔵町大空	5	3	2	2
大蔵町神田	4	1	3	1	大蔵町大東	-	-	-	-
大蔵町砂田	-	-	-	-	大蔵町押迫	-	-	-	-
大蔵町竹ノ	7	3	4	2	大蔵町上柿	-	-	-	-
大蔵町寺ケ	6	3	3	2	大蔵町上柳	9	5	4	2
大蔵町八ヶ	8	4	4	2	大蔵町上ケ	-	-	-	-
大蔵町花東	1	1	1	1	大蔵町五升	-	-	-	-
大蔵町久上	4	1	3	1	大蔵町駒作	-	-	-	-
大蔵町久盆	83	40	43	28	大蔵町猿海	4	2	2	3
大蔵町本城	-	-	-	-	大蔵町三本	-	-	-	-
大蔵町本森	7	4	3	1	大蔵町下中	5	2	3	2
大蔵町柳ハ	2	1	1	1	大蔵町下柳	-	-	-	-
大蔵町山ノ	-	-	-	-	大蔵町陣竹	-	-	-	-
大蔵町横手	6	3	3	3	大蔵町竹ノ	-	-	-	-
大蔵町	2	2	-	2	大蔵町天	-	-	-	-
大蔵町石	-	-	-	-	大蔵町藤	-	-	-	-
大蔵町入洞	-	-	-	-	大蔵町柄	-	-	-	-
大蔵町大窪	-	-	-	-	大蔵町西ケ	-	-	-	-
大蔵町大洞	-	-	-	-	大蔵町西久	10	5	5	2
大蔵町尾越	2	2	-	2	大蔵町東戸	9	5	4	2
大蔵町中ノ	-	-	-	-	大蔵町万	-	-	-	-
大蔵町要屋	-	-	-	-	大蔵町三	-	-	-	-
大蔵町	63	30	33	20	大蔵町宮ノ	-	-	-	-
大蔵町	2	1	1	1	大蔵町元	12	7	5	2
大蔵町榎	-	-	-	-	大蔵町	65	32	33	19
大蔵町下	17	8	9	5	大蔵町ア	6	2	4	1
大蔵町西	2	1	1	1	大蔵町池	-	-	-	-
大蔵町八子	8	4	4	2	大蔵町井	-	-	-	-
大蔵町マイ	-	-	-	-	大蔵町イ	26	12	14	7
大蔵町ケ	-	-	-	-	大蔵町カ	6	3	3	3
大蔵町不	10	4	6	3	大蔵町川	-	-	-	-
大蔵町三	18	9	9	6	大蔵町下	-	-	-	-
大蔵町餅	6	3	3	2	大蔵町ス	3	3	-	2
大蔵町	30	16	14	9	大蔵町菅	-	-	-	-
大蔵町入	4	3	1	1	大蔵町中	-	-	-	-
大蔵町	8	4	4	3	大蔵町ニ	10	6	4	3
大蔵町シ	18	9	9	5	大蔵町西	6	2	4	1
大蔵町	-	-	-	-	大蔵町西	-	-	-	-
大蔵町	-	-	-	-	大蔵町ヒ	8	4	4	2
大蔵町	-	-	-	-	大蔵町屋	-	-	-	-
大蔵町	-	-	-	-	大蔵町ヤ	-	-	-	-
大蔵町	-	-	-	-	大蔵町	-	-	-	-

E-7 町・丁字別人口・世帯数(続き)

平成24年10月1日現在

町・丁字名	総人口	男	女	世帯数	町・丁字名	総人口	男	女	世帯数
上佐切町田	98	51	47	28	川面町登那柳	4	2	2	2
上佐切町大皿	2	1	1	2	川面町登婦志	-	-	-	-
上佐切町大堤	-	-	-	-	川面町中切	27	12	15	9
上佐切町大神	16	10	6	5	川面町西ノ久保	14	7	7	2
上佐切町栗林	-	-	-	-	川面町日影	10	6	4	4
上佐切町小日向	-	-	-	-	川面町桧洞	-	-	-	-
上佐切町境坂	10	4	6	3	北小田町	41	16	25	18
上佐切町境田	5	2	3	1	北小田町赤羽	9	3	6	2
上佐切町皿田	9	4	5	2	北小田町後母	3	1	2	1
上佐切町三合	15	7	8	3	北小田町伯母	5	2	3	4
上佐切町ソン	-	-	-	-	北小田町瓜ノ	13	5	8	6
上佐切町滝下	10	4	6	2	北小田町大平	-	-	-	-
上佐切町鳶ヶ瀬	-	-	-	-	北小田町大洞	2	1	1	1
上佐切町中切	12	6	6	4	北小田町風穴	9	4	5	4
上佐切町縄手	6	6	4	3	北小田町風ケ	-	-	-	-
上佐切町西ノ久	8	4	4	1	北小田町桜日	-	-	-	-
上佐切町西ノ谷	-	-	-	-	北小田町日向	-	-	-	-
上佐切町日影	3	2	1	1	霧山町	201	95	106	57
上佐切町引地	2	1	1	1	霧山町石貫	-	-	-	-
上佐切町日向	-	-	-	-	霧山町老貫	7	3	4	2
上佐切町深田	-	-	-	-	霧山町後大	-	-	-	-
上佐切町森腰	-	-	-	-	霧山町替蟹	20	9	11	4
上佐切町谷岩	-	-	-	-	霧山町上田	-	-	-	-
上脇町	102	53	49	32	霧山町木田	2	1	1	1
上脇町明ヶ	-	-	-	-	霧山町楮畑	16	7	9	7
上脇町岩飛	-	-	-	-	霧山町郷戸	5	2	3	2
上脇町大切	7	3	4	2	霧山町小坂	-	-	-	-
上脇町大畑	-	-	-	-	霧山町山木	-	-	-	-
上脇町小宮	3	2	1	1	霧山町三井	12	5	7	3
上脇町小梅	4	3	1	1	霧山町下切	24	11	13	7
上脇町スミ	5	2	3	2	霧山町高田	-	-	-	-
上脇町ストラ	-	-	-	-	霧山町幸玉	-	-	-	-
上脇町百々	8	4	4	3	霧山町夕モ	-	-	-	-
上脇町中平	-	-	-	-	霧山町枋ヶ	-	-	-	-
上脇町仲屋	2	1	1	1	霧山町豊口	12	6	6	3
上脇町ナザ	-	-	-	-	霧山町中島	8	4	4	3
上脇町ノリ	-	-	-	-	霧山町長瀬	8	3	5	3
上脇町萩田	21	10	11	5	霧山町長畑	24	11	13	8
上脇町畑中	-	-	-	-	霧山町野和	11	7	4	2
上脇町日影	10	5	5	4	霧山町花ノ	4	2	2	1
上脇町松方	24	15	9	9	霧山町東引	8	2	6	2
上脇町松下	18	8	10	4	霧山町深田	3	1	2	1
上脇町若添	-	-	-	-	霧山町又松	-	-	-	-
川面町	142	67	75	45	霧山町柳山	-	-	-	-
川面町伊保	-	-	-	-	霧山町山ノ	-	-	-	-
川面町白滝	-	-	-	-	霧山町東田	8	2	6	2
川面町枝玉	8	4	4	2	霧山町引地	3	1	2	1
川面町大日	-	-	-	-	霧山町深田	3	2	1	1
川面町大屋	18	8	10	4	霧山町又松	-	-	-	-
川面町奥山	3	1	2	1	霧山町柳山	-	-	-	-
川面町押ノ	-	-	-	-	霧山町山田	-	-	-	-
川面町加波	-	-	-	-	霧山町山田	-	-	-	-
川面町上貝	2	1	1	1	霧山町山田	-	-	-	-
川面町上ノ	13	7	6	7	霧山町山田	-	-	-	-
川面町閑蔵	-	-	-	-	国谷町	150	74	76	39
川面町草沢	-	-	-	-	国谷町池ノ	-	-	-	-
川面町坂下	-	-	-	-	国谷町池ノ	-	-	-	-
川面町下具	6	3	3	2	国谷町一猪	-	-	-	-
川面町尺地	-	-	-	-	国谷町猪井	-	-	-	-
川面町高田	-	-	-	-	国谷町井ノ	-	-	-	-
川面町滝脇	3	2	1	1	国谷町牛コ	-	-	-	-
川面町段ヶ久	-	-	-	-	国谷町大大	-	-	-	-
川面町伝五郎	7	3	4	2	国谷町大大	-	-	-	-
川面町堂平	7	3	4	2	国谷町大曲	-	-	-	-
川面町土平	27	11	16	8	国谷町折戸	-	-	-	-

E-7 町・丁字別人口・世帯数(続き)

平成24年10月1日現在

町	丁	字	名	総人口	男	女	世帯数	町	丁	字	名	総人口	男	女	世帯数
国谷町	鍛冶カ	クゴ		16	7	9	4	小町	勝作	リ		-	-	-	-
国谷町	神谷口	田		-	-	-	-	小町	五坂	倫屋		11	6	5	3
国谷町	河原	様		-	-	-	-	小町	清瑞	水竜		-	-	-	-
国谷町	貫場	池		7	3	4	1	小町	立	石		2	1	1	1
国谷町	小升	蒔		-	-	-	-	小町	田茶	畑鷹		21	9	12	4
国谷町	獅子ノ	口エ		-	-	-	-	小町	マ	工		-	-	-	-
国谷町	下ノ	マ		18	9	9	4	小町	白	イ		12	7	5	2
国谷町	白	イ		-	-	-	-	小町	ナメ	ラ		-	-	-	-
国谷町	白	イ		12	7	5	2	小町	八ケ	田		-	-	-	-
国谷町	ジロヤ	ゲ		-	-	-	-	小町	日	和影		-	-	-	-
国谷町	神明	戸		-	-	-	-	小町	木	用		2	1	1	1
国谷町	寺ノ	前		6	3	3	2	小町	満	古		4	2	2	1
国谷町	鳥飼	場		20	10	10	4	小町	水	上		13	6	7	3
国谷町	中根	岩		12	6	6	3	小町	町	南		-	-	-	-
国谷町	西入	谷		-	-	-	-	小町	森ノ	向		2	1	1	1
国谷町	東入	谷		-	-	-	-	小町	竜	下		-	-	-	-
国谷町	東入	谷		-	-	-	-	小町	竜	留		6	3	3	1
国谷町	広	入		6	3	3	2	小町	竜	留		15	6	9	4
国谷町	広	入		8	4	4	3	五反田	町	イ		154	73	81	46
国谷町	墓所	ケ		-	-	-	-	五反田	町	大		10	5	5	3
国谷町	前丸	石		13	7	6	6	五反田	町	大		-	-	-	-
国谷町	丸	小		7	4	3	1	五反田	町	柿		-	-	-	-
国谷町	丸	小		-	-	-	-	五反田	町	柿		-	-	-	-
国谷町	向イ	白		8	3	5	1	五反田	町	カ		-	-	-	-
国谷町	向イ	田		-	-	-	-	五反田	町	ク		9	5	4	2
国谷町	向森	下		-	-	-	-	五反田	町	ク		-	-	-	-
国谷町	柳ケ	入		-	-	-	-	五反田	町	ク		-	-	-	-
国谷町	柳ケ	入		4	2	2	1	五反田	町	ク		10	5	5	2
国谷町	動	石		-	-	-	-	五反田	町	ゴ		-	-	-	-
国谷町	横	田		-	-	-	-	五反田	町	サ		-	-	-	-
桑田	和	町		-	-	-	-	五反田	町	サ		8	2	6	2
桑田	和	町		297	140	157	101	五反田	町	サ		-	-	-	-
桑田	和	町		-	-	-	-	五反田	町	シ		-	-	-	-
桑田	和	町		9	5	4	4	五反田	町	シ		-	-	-	-
桑田	和	町		-	-	-	-	五反田	町	シ		-	-	-	-
桑田	和	町		-	-	-	-	五反田	町	シ		-	-	-	-
桑田	和	町		-	-	-	-	五反田	町	シ		-	-	-	-
桑田	和	町		50	24	26	13	五反田	町	シ		10	5	5	5
桑田	和	町		-	-	-	-	五反田	町	シ		9	5	4	4
桑田	和	町		-	-	-	-	五反田	町	シ		16	7	9	4
桑田	和	町		-	-	-	-	五反田	町	シ		8	3	5	2
桑田	和	町		36	13	23	13	五反田	町	シ		-	-	-	-
桑田	和	町		-	-	-	-	五反田	町	シ		10	6	4	3
桑田	和	町		-	-	-	-	五反田	町	シ		4	2	2	1
桑田	和	町		24	10	14	7	五反田	町	シ		4	2	2	1
桑田	和	町		24	12	12	7	五反田	町	シ		13	7	6	4
桑田	和	町		5	2	3	2	五反田	町	シ		-	-	-	-
桑田	和	町		19	9	10	6	五反田	町	シ		-	-	-	-
桑田	和	町		-	-	-	-	五反田	町	シ		7	4	3	1
桑田	和	町		2	1	1	1	五反田	町	シ		-	-	-	-
桑田	和	町		2	1	1	1	五反田	町	シ		-	-	-	-
桑田	和	町		11	6	5	5	五反田	町	シ		11	6	5	3
桑田	和	町		59	31	28	21	五反田	町	シ		11	3	8	5
桑田	和	町		-	-	-	-	五反田	町	シ		4	2	2	2
桑田	和	町		9	5	4	4	五反田	町	シ		14	6	8	3
桑田	和	町		34	14	20	12	五反田	町	シ		-	-	-	-
桑田	和	町		15	8	7	6	五反田	町	シ		66	31	35	21
桑田	和	町		-	-	-	-	五反田	町	シ		12	5	7	4
桑原	田	町		43	23	20	15	五反田	町	シ		19	9	10	4
桑原	田	町		-	-	-	-	五反田	町	シ		14	7	7	5
桑原	田	町		1	1	-	1	五反田	町	シ		9	4	5	4
桑原	田	町		5	3	2	2	五反田	町	シ		-	-	-	-
桑原	田	町		-	-	-	-	五反田	町	シ		2	-	2	1
桑原	田	町		2	1	1	1	五反田	町	シ		-	-	-	-
桑原	田	町		16	9	7	5	五反田	町	シ		-	-	-	-
桑原	田	町		10	4	6	4	五反田	町	シ		-	-	-	-
桑原	田	町		9	5	4	2	五反田	町	シ		3	1	2	1
桑原	田	町		-	-	-	-	五反田	町	シ		7	5	2	2
桑原	田	町		104	50	54	28	五反田	町	シ		-	-	-	-
小町	市	場		5	3	2	2	五反田	町	シ		-	-	-	-
小町	大	津		7	3	4	3	五反田	町	シ		39	16	23	15
小町	影	無		-	-	-	-	五反田	町	シ		5	2	3	1
小町	数	加		7	3	4	2	五反田	町	シ		-	-	-	-

E-7 町・丁字別人口・世帯数(続き)

平成24年10月1日現在

町・丁字名	総人口	男	女	世帯数	町・丁字名	総人口	男	女	世帯数
沢ノ堂町井戸上	-	-	-	-	下佐切町広畑	18	7	11	7
沢ノ堂町宇城	-	-	-	-	下佐切町古越	-	-	-	-
沢ノ堂町梅クゴ	-	-	-	-	下佐切町平七垣内	10	5	5	3
沢ノ堂町大クゴ	-	-	-	-	下佐切町南垣内	-	-	-	-
沢ノ堂町上クゴ	-	-	-	-	下佐切町山ノ神	-	-	-	-
沢ノ堂町クヒヤ	3	1	2	2	下平町一町色	69	35	34	17
沢ノ堂町クゴ田	-	-	-	-	下平町大大平	-	-	-	-
沢ノ堂町血残後	6	3	3	2	下平町大奥山	-	-	-	-
沢ノ堂町下田	3	1	2	2	下平町奥捨船	8	4	4	2
沢ノ堂町下田	1	-	1	1	下平町総助ケ入	13	6	7	4
沢ノ堂町玉ノクゴ	2	1	1	1	下平町竹ノ下	3	2	1	2
沢ノ堂町八郎島	-	-	-	-	下平町中ノ沢	-	-	-	-
沢ノ堂町福藤根	-	-	-	-	下平町中ノ長	13	7	6	4
沢ノ堂町宝録下	5	3	2	2	下平町西ノ切	14	6	8	2
沢ノ堂町明ケ沢	-	-	-	-	下平町馬場嶺	-	-	-	-
沢ノ堂町向田	8	3	5	1	下平町宝細蔵	-	-	-	-
沢ノ堂町餅田	3	1	2	2	下平町丸田	-	-	-	-
沢ノ堂町山ノ上	3	1	2	1	下平町山口	18	10	8	3
沢ノ堂町横山	-	-	-	-					
塩ノ沢町田	53	22	31	16	白倉町岩ノ下	36	19	17	13
塩ノ沢町石イリ	-	-	-	-	白倉町大ナメ	6	4	2	2
塩ノ沢町大曲	16	7	9	5	白倉町大神原	4	2	2	2
塩ノ沢町皿田	-	-	-	-	白倉町下地垣	-	-	-	-
塩ノ沢町尻沢	-	-	-	-	白倉町鈴木	-	-	-	-
塩ノ沢町中ノメ	3	1	2	1	白倉町天ケ峰	5	3	2	2
塩ノ沢町二斗	14	5	9	4	白倉町仲ノ森	-	-	-	-
塩ノ沢町宮下	20	9	11	6	白倉町萩ノ口	7	3	4	2
塩ノ沢町六本	-	-	-	-	白倉町柵向イ	14	7	7	5
下国谷町新シ	85	38	47	28	新盛町足ノ草	171	87	84	54
下国谷町梅屋	4	2	2	1	新盛町石亀田	-	-	-	-
下国谷町大平	6	3	3	2	新盛町石田	2	1	1	1
下国谷町大鏡	-	-	-	-	新盛町一本松	-	-	-	-
下国谷町木下坂	13	5	8	4	新盛町芋ケ久	1	1	-	1
下国谷町国谷坂	-	-	-	-	新盛町入岩	9	4	5	3
下国谷町猴田	-	-	-	-	新盛町内ノ久	-	-	-	-
下国谷町滝ノ入	3	2	1	1	新盛町梅ケ久	-	-	-	-
下国谷町中根山	-	-	-	-	新盛町大岩月	5	3	2	1
下国谷町長ラ田	4	2	2	1	新盛町奥ノ洞	7	4	3	2
下国谷町仲二本	5	1	4	2	新盛町奥ノ洞	4	2	2	1
下国谷町日明	-	-	-	-	新盛町開サ	1	-	1	1
下国谷町広畑	5	3	2	2	新盛町開サ	-	-	-	-
下国谷町真垣	6	3	3	1	新盛町開サ	-	-	-	-
下国谷町丸宮坂	9	3	6	4	新盛町加瀬	-	-	-	-
下国谷町丸宮下	2	1	1	1	新盛町神ノ木	-	-	-	-
下国谷町宮ノ前	7	4	3	2	新盛町郷地ケ	4	2	2	1
下国谷町宮ノ山	10	3	7	2	新盛町小丸吹	3	2	1	1
下国谷町深山	11	6	5	5	新盛町小丸吹	-	-	-	-
下国谷町山名	-	-	-	-	新盛町小守岩	3	1	2	1
下国谷町横道	-	-	-	-	新盛町小守岩	9	4	5	4
					新盛町三升々	-	-	-	-
下佐切町岩飛	59	27	32	21	新盛町父ノ毛	9	5	4	2
下佐切町大川	-	-	-	-	新盛町下蔵	-	-	-	-
下佐切町大平	5	2	3	1	新盛町下八	4	3	1	1
下佐切町小平	-	-	-	-	新盛町白菅	14	8	6	3
下佐切町仙現	2	1	1	1	新盛町菅ノ	-	-	-	-
下佐切町日力	12	6	6	3	新盛町須ノ	2	1	1	2
下佐切町日向	6	3	3	3					
下佐切町日向	6	3	3	3					

E-7 町・丁字別人口・世帯数(続き)

平成24年10月1日現在

町	丁	字	名	総人口	男	女	世帯数	町	丁	字	名	総人口	男	女	世帯数
新盛	町	清	本	-	-	-	-	千田	町	大	野	4	2	2	3
新盛	町	象	寺	-	-	-	-	千田	町	小	野	-	-	-	-
新盛	町	ヶ	洞	19	9	10	5	千田	町	柿	山	-	-	-	-
新盛	町	中	桑	11	4	7	3	千田	町	櫛	毛	-	-	-	-
新盛	町	中	洞	4	3	1	1	千田	町	坪	尾	-	-	-	-
新盛	町	八	升	-	-	-	-	千田	町	鳥	ヶ	16	6	10	4
新盛	町	上	貝	-	-	-	-	千田	町	花	貝	-	-	-	-
新盛	町	日	蔭	-	-	-	-	千田	町	馬	尺	11	7	4	2
新盛	町	久	道	2	1	1	1	千田	町	吉	ヶ	-	-	-	-
新盛	町	日	向	5	3	2	2	千田	町	吉	ヶ	-	-	-	-
新盛	町	深	沼	5	2	3	2	竜岡	町	浅	井	59	30	29	22
新盛	町	坊	ヶ	-	-	-	-	竜岡	町	ノ	田	3	2	1	2
新盛	町	細	久	-	-	-	-	竜岡	町	大	田	-	-	-	-
新盛	町	曲	田	-	-	-	-	竜岡	町	大	田	-	-	-	-
新盛	町	松	葉	6	3	3	3	竜岡	町	大	塚	-	-	-	-
新盛	町	松	山	-	-	-	-	竜岡	町	大	狐	6	3	3	4
新盛	町	峰	ヶ	7	4	3	2	竜岡	町	小	沼	-	-	-	-
新盛	町	向	小	-	-	-	-	竜岡	町	塩	井	8	5	3	2
新盛	町	向	吹	-	-	-	-	竜岡	町	棚	敷	-	-	-	-
新盛	町	森	洞	-	-	-	-	竜岡	町	棚	口	-	-	-	-
新盛	町	柳	下	20	9	11	5	竜岡	町	棚	田	4	2	2	2
新盛	町	柳	和	-	-	-	-	竜岡	町	豊	田	6	3	3	2
菅	生	町	町	81	37	44	26	竜岡	町	中	日	3	2	1	1
菅	生	町	青	2	1	1	1	竜岡	町	日	奉	-	-	-	-
菅	生	町	池	11	4	7	3	竜岡	町	奉	前	-	-	-	-
菅	生	町	石	10	5	5	4	竜岡	町	的	場	-	-	-	-
菅	生	町	入	16	9	7	3	竜岡	町	丸	根	13	5	8	3
菅	生	町	岩	-	-	-	-	竜岡	町	森	平	16	8	8	6
菅	生	町	梅	-	-	-	-	竜岡	町	森	前	-	-	-	-
菅	生	町	大	-	-	-	-	田	振	振	町	40	18	22	15
菅	生	町	加	8	5	3	4	田	振	大	滝	-	-	-	-
菅	生	町	血	-	-	-	-	田	振	大	洞	-	-	-	-
菅	生	町	清	-	-	-	-	田	振	大	水	-	-	-	-
菅	生	町	菅	1	-	1	1	田	振	大	蔵	-	-	-	-
菅	生	町	菅	25	11	14	8	田	振	大	連	-	-	-	-
菅	生	町	千	-	-	-	-	田	振	東	入	35	16	19	14
菅	生	町	ノ	7	2	5	1	田	振	中	西	5	2	3	1
菅	生	町	通	-	-	-	-	田	振	長	走	-	-	-	-
菅	生	町	中	-	-	-	-	田	振	橋	詰	-	-	-	-
菅	生	町	森	1	-	1	1	玉野	野	大	久	49	29	20	14
摺	町	青	町	54	22	32	20	玉野	野	黒	後	2	1	1	1
摺	町	ノ	向	-	-	-	-	玉野	野	日	所	7	5	2	2
摺	町	後	山	-	-	-	-	玉野	野	桧	影	5	3	2	1
摺	町	打	込	-	-	-	-	玉野	野	藤	木	-	-	-	-
摺	町	大	田	10	4	6	3	玉野	野	古	藪	14	8	6	4
摺	町	皿	落	-	-	-	-	玉野	野	宮	沼	19	11	8	5
摺	町	皿	田	3	-	3	1	玉野	野	山	ノ	2	1	1	1
摺	町	狐	塚	-	-	-	-	近岡	野	岩	町	367	189	178	115
摺	町	五	目	10	5	5	3	近岡	野	馬	倉	-	-	-	-
摺	町	坂	下	-	-	-	-	近岡	野	亀	橋	3	2	1	1
摺	町	三	林	-	-	-	-	近岡	野	小	田	-	-	-	-
摺	町	尊	戸	1	-	1	1	近岡	野	血	原	57	28	29	20
摺	町	高	坊	-	-	-	-	近岡	野	城	坂	24	12	12	9
摺	町	立	丁	-	-	-	-	近岡	野	田	道	-	-	-	-
摺	町	羽	屋	10	6	4	3	近岡	野	島	道	10	3	7	3
摺	町	樋	根	8	3	5	2	近岡	野	ウ	瀬	-	-	-	-
摺	町	樋	口	1	-	1	1	近岡	野	場	ウ	-	-	-	-
摺	町	姫	子	-	-	-	-	近岡	野	ユ	瀬	77	42	35	23
摺	町	水	口	1	-	1	1	近岡	野	ノ	ウ	-	-	-	-
摺	町	乱	橋	6	2	4	2	近岡	野	名	木	41	20	21	12
摺	町	宮	下	4	2	2	2	近岡	野	山	沢	-	-	-	-
摺	町	矢	落	-	-	-	-	近岡	野	ノ	田	-	-	-	-
摺	町	柳	洞	-	-	-	-	近岡	野	吉	田	135	72	63	41
千田	町	イ	町	68	34	34	19	近岡	野	和	合	20	10	10	6
千田	町	上	八	33	16	17	8	葛	町	追	平	24	12	12	7
千田	町	上	敷	4	3	1	2	葛	町	追	平	4	2	2	1

E-7 町・丁字別人口・世帯数(続き)

平成24年10月1日現在

町	丁	字	名	総人口	男	女	世帯数	町	丁	字	名	総人口	男	女	世帯数	
中	立	町	大切山	-	-	-	-	中	立	町	湯ノ木	4	1	3	1	
中	立	町	大久日	5	1	4	3	中	立	町	葭ケ	-	-	-	-	
中	立	町	大日陰	-	-	-	-	中	立	町	六ケ	-	-	-	-	
中	立	町	荻ノ堂	4	2	2	3	永	野	町	野	34	20	14	8	
中	立	町	落合	-	-	-	-	永	野	町	石畑	7	4	3	1	
中	立	町	親田	-	-	-	-	永	野	町	賀指	-	-	-	-	
中	立	町	御山下	-	-	-	-	永	野	町	上ノ屋	-	-	-	-	
中	立	町	柿平	-	-	-	-	永	野	町	小柄	1	-	1	1	
中	立	町	於倉	-	-	-	-	永	野	町	小柄	-	-	-	-	
中	立	町	神ノ木	1	1	-	1	永	野	町	鳥追	12	5	7	3	
中	立	町	神ノ葉	-	-	-	-	永	野	町	西ノ	6	4	2	2	
中	立	町	勘方	-	-	-	-	永	野	町	深	8	7	1	1	
中	立	町	京楽	-	-	-	-	永	野	町	水無	-	-	-	-	
中	立	町	黒古	-	-	-	-	西	檜	尾	町	板橋	118	62	56	39
中	立	町	五升	2	1	1	1	西	檜	尾	町	井ノ鼻	16	10	6	3
中	立	町	小畑	-	-	-	-	西	檜	尾	町	大具	5	4	1	2
中	立	町	小戸	4	2	2	2	西	檜	尾	町	大具	2	1	1	2
中	立	町	紺屋	3	2	1	2	西	檜	尾	町	大具	5	2	3	4
中	立	町	笹ミ	-	-	-	-	西	檜	尾	町	大風	-	-	-	-
中	立	町	皿田	-	-	-	-	西	檜	尾	町	上半	-	-	-	-
中	立	町	猿林	2	1	1	1	西	檜	尾	町	上京	1	-	1	1
中	立	町	古津	-	-	-	-	西	檜	尾	町	熊ノ	-	-	-	-
中	立	町	鹿田	-	-	-	-	西	檜	尾	町	越田	-	-	-	-
中	立	町	七十	-	-	-	-	西	檜	尾	町	五斗	-	-	-	-
中	立	町	島ノ	-	-	-	-	西	檜	尾	町	下川	2	1	1	1
中	立	町	下ノ	6	2	4	3	西	檜	尾	町	下白	-	-	-	-
中	立	町	下引	-	-	-	-	西	檜	尾	町	桑田	8	4	4	2
中	立	町	下三	-	-	-	-	西	檜	尾	町	高鼓	-	-	-	-
中	立	町	庄ノ	-	-	-	-	西	檜	尾	町	道場	3	1	2	1
中	立	町	白毛	5	2	3	1	西	檜	尾	町	飛尻	-	-	-	-
中	立	町	曾戸	-	-	-	-	西	檜	尾	町	中島	2	1	1	2
中	立	町	和賀	-	-	-	-	西	檜	尾	町	仲田	6	3	3	2
中	立	町	根平	9	6	3	1	西	檜	尾	町	西大	4	2	2	1
中	立	町	高惣	-	-	-	-	西	檜	尾	町	西久	-	-	-	-
中	立	町	高樋	-	-	-	-	西	檜	尾	町	西深	-	-	-	-
中	立	町	作ノ	-	-	-	-	西	檜	尾	町	西東	-	-	-	-
中	立	町	樋下	-	-	-	-	西	檜	尾	町	西長	-	-	-	-
中	立	町	百々	-	-	-	-	西	檜	尾	町	西薄	-	-	-	-
中	立	町	鳥ケ	-	-	-	-	西	檜	尾	町	西洞	6	4	2	2
中	立	町	家久	2	1	1	1	西	檜	尾	町	西見	16	7	9	4
中	立	町	長久	-	-	-	-	西	檜	尾	町	西塚	13	7	6	3
中	立	町	碓羅	-	-	-	-	西	檜	尾	町	西細	-	-	-	-
中	立	町	西入	-	-	-	-	西	檜	尾	町	西松	22	10	12	7
中	立	町	根ノ	-	-	-	-	西	檜	尾	町	西峰	-	-	-	-
中	立	町	馬場	2	1	1	1	西	檜	尾	町	西向	3	2	1	1
中	立	町	浜居	6	2	4	1	西	檜	尾	町	西元	4	3	1	1
中	立	町	日面	17	6	11	5	怒	田	沢	町	元寺	-	-	-	-
中	立	町	日陰	-	-	-	-	怒	田	沢	町	入山	43	24	19	14
中	立	町	東笹	-	-	-	-	怒	田	沢	町	小奥	-	-	-	-
中	立	町	東洞	-	-	-	-	怒	田	沢	町	山山	-	-	-	-
中	立	町	引地	5	2	3	1	怒	田	沢	町	奥山	-	-	-	-
中	立	町	藁ノ	-	-	-	-	怒	田	沢	町	戸山	12	6	6	3
中	立	町	ビワ	-	-	-	-	怒	田	沢	町	貝山	5	4	1	3
中	立	町	ビンド	-	-	-	-	怒	田	沢	町	ルミ	-	-	-	-
中	立	町	ビンド	-	-	-	-	怒	田	沢	町	小沼	-	-	-	-
中	立	町	仏供	-	-	-	-	怒	田	沢	町	下口	8	3	5	3
中	立	町	船ケ	-	-	-	-	怒	田	沢	町	田ノ	-	-	-	-
中	立	町	ホド	-	-	-	-	怒	田	沢	町	口切	-	-	-	-
中	立	町	本洞	-	-	-	-	怒	田	沢	町	澤中	9	6	3	2
中	立	町	孫次	-	-	-	-	怒	田	沢	町	西ノ	2	1	1	1
中	立	町	松ケ	-	-	-	-	怒	田	沢	町	平岩	-	-	-	-
中	立	町	松根	1	-	1	1	怒	田	沢	町	向イ	-	-	-	-
中	立	町	丸見	-	-	-	-	怒	田	沢	町	向イ	-	-	-	-
中	立	町	御堂	-	-	-	-	怒	田	沢	町	向イ	-	-	-	-
中	立	町	宮ノ	11	5	6	4	怒	田	沢	町	屋毛	7	4	3	2
中	立	町	向井	-	-	-	-	野	林	町	林	139	67	72	43	
中	立	町	餅洗	-	-	-	-	野	林	町	赤羽	14	6	8	5	
中	立	町	森下	4	2	2	2	野	林	町	大サ	-	-	-	-	
中	立	町	森前	3	2	1	1									
中	立	町	山久	-	-	-	-									
中	立	町	山桑	-	-	-	-									
中	立	町	山沢	-	-	-	-									

E-7 町・丁字別人口・世帯数(続き)

平成24年10月1日現在

町・丁字名	総人口	男	女	世帯数	町・丁字名	総人口	男	女	世帯数
東渡合町中桐切	-	-	-	-	平沢町尾々下	6	4	2	1
東渡合町西田面	-	-	-	-	平沢町尾々地ノ入	-	-	-	-
東渡合町根畑	11	7	4	4	平沢町カギノヤ	-	-	-	-
東渡合町東田面	39	18	21	10	平沢町上ノ木	-	-	-	-
東渡合町日向中	9	5	4	5	平沢町介ノ木坂	6	3	3	1
東渡合町日向西	14	7	7	3	平沢町サクラクゴ	-	-	-	-
東渡合町日平東	12	7	5	5	平沢町長クノゴ	-	-	-	-
東渡合町日フジ	-	-	-	-	平沢町中田	-	-	-	-
東渡合町ヤゲ	20	12	8	6	平沢町中洞	20	8	12	4
東渡合町ヤゲ西	-	-	-	-	平沢町日カゲ土	5	2	3	1
					平沢町不入土	-	-	-	-
東中山町山戸洞	29	16	13	11	平沢町不蔭田和	-	-	-	-
東中山町井戸口	-	-	-	-	平沢町不蔭松ケ	-	-	-	-
東中山町大水上	-	-	-	-	平沢町不蔭宮	-	-	-	-
東中山町上音切	-	-	-	-	平沢町向介木	-	-	-	-
東中山町観音田	-	-	-	-	平沢町向ムソレ	-	-	-	-
東中山町佐切田	1	1	-	1	平沢町柳ケ入	-	-	-	-
東中山町佐切田西	3	1	2	1	平沢町柳ケ入	-	-	-	-
東中山町佐切田東	3	1	2	2	平沢町柳ケ入	-	-	-	-
東中山町下屋敷	-	-	-	-	平折町アヲト	34	19	15	13
東中山町寺田洞	5	3	2	1	平折町アヲト	8	5	3	5
東中山町柄木屋敷	11	6	5	3	平折町大キウ	-	-	-	-
東中山町中ナメ	-	-	-	-	平折町コバク	-	-	-	-
東中山町ハシカガ	2	2	-	1	平折町サルクゴ	-	-	-	-
東中山町平石	-	-	-	-	平折町サルクゴ	2	1	1	1
東中山町向田	3	1	2	1	平折町トヤカイ	5	3	2	1
					平折町ハマコ	5	2	3	2
					平折町ホコ	-	-	-	-
久木町梅石	191	94	97	55	平折町ホコ	3	2	1	1
久木町小黒山	2	-	2	1	平折町南	11	6	5	3
久木町釜ノ木	-	-	-	-					
久木町神原	3	2	1	1	二タ宮町稲場	100	52	48	29
久木町北伴上	-	-	-	-	二タ宮町上ノ平	2	1	1	1
久木町源田	9	4	5	2	二タ宮町上ノ山	11	4	7	3
久木町源原	-	-	-	-	二タ宮町上ノ山	14	8	6	2
久木町源原	-	-	-	-	二タ宮町大久後	-	-	-	-
久木町源原	4	2	2	1	二タ宮町大加納	-	-	-	-
久木町源原	10	4	6	3	二タ宮町大加納	9	6	3	2
久木町源原	22	13	9	6	二タ宮町大加納	16	6	10	4
久木町源原	3	2	1	1	二タ宮町大加納	-	-	-	-
久木町源原	-	-	-	-	二タ宮町大加納	-	-	-	-
久木町源原	14	8	6	3	二タ宮町大加納	-	-	-	-
久木町源原	-	-	-	-	二タ宮町大加納	3	1	2	2
久木町源原	-	-	-	-	二タ宮町大加納	-	-	-	-
久木町源原	15	8	7	6	二タ宮町大加納	-	-	-	-
久木町源原	-	-	-	-	二タ宮町大加納	-	-	-	-
久木町源原	-	-	-	-	二タ宮町大加納	-	-	-	-
久木町源原	13	7	6	2	二タ宮町大加納	16	12	4	7
久木町源原	-	-	-	-	二タ宮町大加納	-	-	-	-
久木町源原	-	-	-	-	二タ宮町大加納	-	-	-	-
久木町源原	-	-	-	-	二タ宮町大加納	-	-	-	-
久木町源原	1	-	1	1	二タ宮町大加納	-	-	-	-
久木町源原	13	6	7	4	二タ宮町大加納	-	-	-	-
久木町源原	38	16	22	11	二タ宮町大加納	-	-	-	-
久木町源原	-	-	-	-	二タ宮町大加納	-	-	-	-
久木町源原	3	1	2	1	二タ宮町大加納	5	2	3	1
久木町源原	6	3	3	2	二タ宮町大加納	-	-	-	-
久木町源原	-	-	-	-	二タ宮町大加納	3	1	2	1
久木町源原	3	2	1	1	二タ宮町大加納	18	9	9	5
久木町源原	14	7	7	4	二タ宮町大加納	-	-	-	-
久木町源原	6	3	3	2	二タ宮町大加納	-	-	-	-
久木町源原	-	-	-	-	二タ宮町大加納	-	-	-	-
久木町源原	12	6	6	3	二タ宮町大加納	3	2	1	1
久木町源原	-	-	-	-	二タ宮町大加納	-	-	-	-
久木町源原	-	-	-	-	二タ宮町大加納	-	-	-	-
平沢町赤田	59	27	32	13	細田町大境	43	20	23	17
平沢町赤田	-	-	-	-	細田町大境	10	3	7	4
平沢町赤田	11	6	5	2	細田町大境	2	1	1	1
平沢町赤田	-	-	-	-	細田町大境	14	7	7	6
平沢町赤田	-	-	-	-	細田町大境	-	-	-	-
平沢町赤田	-	-	-	-	細田町大境	8	4	4	3

E-7 町・丁字別人口・世帯数(続き)

平成24年10月1日現在

町・丁字名	総人口	男	女	世帯数	町・丁字名	総人口	男	女	世帯数
山ノ中立町沢ノ入林	-	-	-	-	月原町中ノ沢	-	-	-	-
山ノ中立町三ノ下	-	-	-	-	月原町中ノ畑	21	12	9	5
山ノ中立町スミド	-	-	-	-	月原町子ノ橋	6	3	3	2
山ノ中立町田ノ尻	-	-	-	-	月原町橋ノ向	-	-	-	-
山ノ中立町天狗ノ下	-	-	-	-	月原町羽根ケ	16	6	10	4
山ノ中立町天狗ノ下	-	-	-	-	月原町日ノ影	2	1	1	1
山ノ中立町天ノク	-	-	-	-	月原町樋ノ沢	-	-	-	-
山ノ中立町トシノ	-	-	-	-	月原町舟ケ	4	2	2	2
山ノ中立町中ノ洞	-	-	-	-	月原町前ケ	-	-	-	-
山ノ中立町西ノ洞	4	3	1	2	月原町松ケ	-	-	-	-
山ノ中立町東ノ洞	2	1	1	2	月原町丸ノ山	6	3	3	4
山ノ中立町引地	1	-	1	1	月原町丸ノ山	-	-	-	-
山ノ中立町日向	-	-	-	-	月原町宮ノ前	38	17	21	13
山ノ中立町水口	-	-	-	-	月原町向ノ田	4	2	2	2
					月原町森ノ目	-	-	-	-
四ツ松町	183	91	92	50	下山地区	5,127	2,539	2,588	1,707
四ツ松町鍛冶ケ下	14	8	6	4					
四ツ松町上田	1	1	-	1	阿蔵町朝布	88	43	45	29
四ツ松町河原	7	5	2	2	阿蔵町池田	6	2	4	2
四ツ松町郷敷	8	4	4	4	阿蔵町石原	4	2	2	2
四ツ松町笹ケ	7	2	5	1	阿蔵町角舛	-	-	-	-
四ツ松町下田	2	1	1	1	阿蔵町鍛冶ノ	8	4	4	2
四ツ松町神山	29	12	17	6	阿蔵町北ノ市	3	2	1	1
四ツ松町十明山	8	4	4	3	阿蔵町九ノ	-	-	-	-
四ツ松町萩馬場	11	4	7	5	阿蔵町笹ノ	-	-	-	-
四ツ松町藤揚	9	4	5	2	阿蔵町沢尻	15	8	7	3
四ツ松町本平	6	3	3	2	阿蔵町吹田	-	-	-	-
四ツ松町鵜山	20	12	8	7	阿蔵町曾滝	15	6	9	6
四ツ松町葭平	-	-	-	-	阿蔵町ダシ	-	-	-	-
四ツ松町四ツ	27	15	12	6	阿蔵町中ノ	-	-	-	-
	15	7	8	3	阿蔵町西ノ街	12	7	5	4
					阿蔵町西ノ	-	-	-	-
連谷町新発	63	34	29	17	阿蔵町猫田	5	2	3	1
連谷町石神	-	-	-	-	阿蔵町猫取	-	-	-	-
連谷町イホ	8	4	4	3	阿蔵町供久	12	6	6	5
連谷町イチ	-	-	-	-	阿蔵町保戸	8	4	4	3
連谷町才狭	-	-	-	-	阿蔵町明蓬	-	-	-	-
連谷町肉平	-	-	-	-					
連谷町広前	-	-	-	-	蘭蔵町石戸	134	67	67	48
連谷町森前	8	3	5	3	蘭蔵町井戸	3	2	1	2
	24	15	9	7	蘭蔵町大下	-	-	-	-
	23	12	11	4	蘭蔵町大向	7	2	5	3
	-	-	-	-	蘭蔵町上屋	3	1	2	2
月原町	139	71	68	44	蘭蔵町川原	5	3	2	1
月原町明摺	-	-	-	-	蘭蔵町皿海	13	4	9	5
月原町安ノ	-	-	-	-	蘭蔵町下	11	6	5	2
月原町市具	-	-	-	-	蘭蔵町下	5	2	3	1
月原町入井	-	-	-	-	蘭蔵町下	6	3	3	2
月原町入岩	-	-	-	-	蘭蔵町新田	7	3	4	4
月原町大柏	-	-	-	-	蘭蔵町神通	14	7	7	6
月原町大洞	-	-	-	-	蘭蔵町長山	2	1	1	1
月原町大萩	2	1	1	1	蘭蔵町狭ノ	-	-	-	-
月原町榧ノ	-	-	-	-	蘭蔵町花東	15	9	6	6
月原町釜上	-	-	-	-	蘭蔵町ノ神	-	-	-	-
月原町カラス	-	-	-	-	蘭蔵町平	8	4	4	3
月原町川黒	16	12	4	3	蘭蔵町分	-	-	-	-
月原町川黒	9	6	3	3	蘭蔵町	5	3	2	3
月原町黒ザ	5	3	2	1	宇連野町	30	17	13	7
月原町黒ザ	-	-	-	-					
月原町中ノ	-	-	-	-	宇連野町野ウ	80	37	43	25
月原町中ノ	-	-	-	-	宇連野町野ウ	-	-	-	-
月原町中ノ	-	-	-	-	宇連野町野ウ	13	4	9	5
月原町中ノ	10	3	7	3	宇連野町野ウ	18	9	9	4
月原町中ノ	-	-	-	-	宇連野町野ウ	-	-	-	-

E-7 町・丁字別人口・世帯数(続き)

平成24年10月1日現在

町・丁字名	総人口	男	女	世帯数	町・丁字名	総人口	男	女	世帯数
宇連野町西ケ洞立	6	3	3	3	大沼町百々平屋	4	2	2	1
宇連野町藤方形	-	-	-	-	大沼町鳥鳥下	70	42	28	30
宇連野町松下	15	7	8	3	大沼町中切山上下	-	-	-	-
宇連野町宮前	9	5	4	1	大沼町中切山上下	2	2	-	2
宇連野町モチガトコ	1	1	-	1	大沼町長根北ノ切	-	-	-	-
宇連野町物見石戸	2	1	1	2	大沼町長根南ノ切	-	-	-	-
宇連野町柳生	5	2	3	2	大沼町名名牛西	-	-	-	-
宇連野町蓬生	-	-	-	-	大沼町名名牛東	13	5	8	4
宇連野町和出貝津	-	-	-	-	大沼町七ツ石	23	12	11	4
大桑町桑	11	5	6	4	大沼町西ノ入	13	7	6	2
大桑町石合場	56	31	25	16	大沼町二本松	-	-	-	-
大桑町板居平面	-	-	-	-	大沼町猫根崎	-	-	-	-
大桑町奥川面	-	-	-	-	大沼町乗越	12	5	7	5
大桑町儀儀	-	-	-	-	大沼町羽山田	49	22	27	13
大桑町コシノ	-	-	-	-	大沼町花蔵	10	4	6	2
大桑町竹ノ内	-	-	-	-	大沼町花蔵松	5	3	2	2
大桑町竹ノ鼻	23	13	10	8	大沼町浜林畔	38	17	21	11
大桑町時上ケ	2	1	1	1	大沼町広畑	15	6	9	2
大桑町日陰	12	7	5	3	大沼町藤飛	32	12	20	18
大桑町別当	19	10	9	4	大沼町藤飛	-	-	-	-
大沼町青木	-	-	-	-	大沼町船橋	-	-	-	-
大沼町新井前	1,270	625	645	437	大沼町宝録谷	18	11	7	9
大沼町新井前	8	3	5	4	大沼町朴ケ田	-	-	-	-
大沼町新井前	19	10	9	5	大沼町御堂	-	-	-	-
大沼町新井前	237	121	116	85	大沼町向村	-	-	-	-
大沼町池ノ入	-	-	-	-	大沼町餅山	-	-	-	-
大沼町池ノ入	-	-	-	-	大沼町餅山	-	-	-	-
大沼町石ノ神	2	1	1	1	大沼町餅山	114	51	63	40
大沼町石ノ神	32	15	17	13	大沼町餅山	18	9	9	4
大沼町石ノ神	-	-	-	-	大沼町餅山	2	1	1	1
大沼町一ノ瀬	5	2	3	2	大沼町餅山	21	14	7	9
大沼町右エ門	5	2	3	2	大沼町餅山	40	23	17	12
大沼町右エ門	16	9	7	5	大沼町餅山	7	3	4	2
大沼町大萩	-	-	-	-	大沼町餅山	-	-	-	-
大沼町大萩	20	9	11	9	大沼町餅山	45	23	22	13
大沼町大萩	-	-	-	-	大沼町餅山	-	-	-	-
大沼町大萩	3	2	1	1	大沼町餅山	9	6	3	2
大沼町大萩	7	3	4	4	大沼町餅山	-	-	-	-
大沼町大萩	3	1	2	2	大沼町餅山	-	-	-	-
大沼町大萩	5	2	3	3	大沼町餅山	-	-	-	-
大沼町大萩	28	13	15	8	大沼町餅山	-	-	-	-
大沼町大萩	-	-	-	-	大沼町餅山	-	-	-	-
大沼町大萩	7	4	3	2	大沼町餅山	-	-	-	-
大沼町大萩	13	4	9	2	大沼町餅山	-	-	-	-
大沼町大萩	9	4	5	5	大沼町餅山	-	-	-	-
大沼町大萩	12	6	6	6	大沼町餅山	-	-	-	-
大沼町大萩	-	-	-	-	大沼町餅山	-	-	-	-
大沼町大萩	78	42	36	28	大沼町餅山	-	-	-	-
大沼町大萩	109	56	53	35	大沼町餅山	13	7	6	3
大沼町大萩	11	5	6	2	大沼町餅山	-	-	-	-
大沼町大萩	5	2	3	2	大沼町餅山	-	-	-	-
大沼町大萩	31	13	18	9	大沼町餅山	6	3	3	2
大沼町大萩	-	-	-	-	大沼町餅山	5	2	3	1
大沼町大萩	-	-	-	-	大沼町餅山	7	4	3	3
大沼町大萩	-	-	-	-	大沼町餅山	-	-	-	-
大沼町大萩	5	2	3	1	大沼町餅山	-	-	-	-
大沼町大萩	-	-	-	-	大沼町餅山	5	1	4	2
大沼町大萩	-	-	-	-	大沼町餅山	-	-	-	-
大沼町大萩	2	1	1	1	大沼町餅山	-	-	-	-
大沼町大萩	15	4	11	5	大沼町餅山	138	64	74	50
大沼町大萩	28	14	14	8	大沼町餅山	-	-	-	-
大沼町大萩	30	14	16	8	大沼町餅山	14	5	9	4
大沼町大萩	13	7	6	4	大沼町餅山	6	3	3	3
大沼町大萩	4	2	2	1	大沼町餅山	-	-	-	-
大沼町大萩	-	-	-	-	大沼町餅山	7	4	3	3
大沼町大萩	-	-	-	-	大沼町餅山	-	-	-	-
大沼町大萩	2	1	1	1	大沼町餅山	-	-	-	-

E-7 町・丁字別人口・世帯数(続き)

平成24年10月1日現在

町・丁字名	総人口	男	女	世帯数	町・丁字名	総人口	男	女	世帯数
神殿町置免折	4	1	3	2	小松野町中尾鷲	-	-	-	-
神殿町上日	1	-	1	1	小松野町橋ノ	-	-	-	-
神殿町川上	14	7	7	5	小松野町ハマイ	4	1	3	2
神殿町義向	-	-	-	-	小松野町仏供	-	-	-	-
神殿町北横手	-	-	-	-	小松野町水分	-	-	-	-
神殿町狐神池	2	1	1	1	小松野町宮下	5	1	4	1
神殿町小田	-	-	-	-	小松野町向田	17	9	8	6
神殿町笹ケ田	13	8	5	5	小松野町横手	-	-	-	-
神殿町菖蒲田	-	-	-	-	小松野町由ケ入	27	13	14	7
神殿町陣手	-	-	-	-					
神殿町飛鳥貝	-	-	-	-	下山田代町	331	163	168	91
神殿町中切郷	26	10	16	8	下山田代町青沢	8	3	5	2
神殿町西本郷	13	7	6	6	下山田代町猪移り	-	-	-	-
神殿町畑田	-	-	-	-	下山田代町井口	7	4	3	2
神殿町番場	3	1	2	1	下山田代町市場洞	26	10	16	6
神殿町東日本郷	5	3	2	3	下山田代町市場前	5	2	3	1
神殿町平深岩	-	-	-	-	下山田代町イヤ田	3	-	-	-
神殿町深田	-	-	-	-	下山田代町入北切	11	6	5	3
神殿町松ケ田	-	-	-	-	下山田代町入下切	15	6	9	5
神殿町的場	-	-	-	-	下山田代町入日陰切	-	-	-	-
神殿町南横手	4	1	3	1	下山田代町岩ノアケ	2	1	1	1
神殿町宮下	8	4	4	2	下山田代町岩屋	-	-	-	-
神殿町山ノ入	10	6	4	2	下山田代町後山上切	-	-	-	-
	-	-	-	-	下山田代町後山下切	-	-	-	-
	-	-	-	-	下山田代町内沼	-	-	-	-
黒坂町	133	67	66	50	下山田代町姥田	-	-	-	-
黒坂町井ノ口	-	-	-	-	下山田代町ウラ山	-	-	-	-
黒坂町入り坂	4	2	2	1	下山田代町大原田	-	-	-	-
黒坂町後大田	-	-	-	-	下山田代町大屋敷	-	-	-	-
黒坂町大大門	-	-	-	-	下山田代町小畑前	-	-	-	-
黒坂町大大下	3	2	1	1	下山田代町オンボ	-	-	-	-
黒坂町大大空	22	11	11	7	下山田代町柿根	-	-	-	-
黒坂町奥上山	7	4	3	4	下山田代町カシブチ	-	-	-	-
黒坂町上平畑	-	-	-	-	下山田代町カジヤ	-	-	-	-
黒坂町北栗下	5	5	4	5	下山田代町上坂佐後	-	-	-	-
黒坂町町栗下切	8	4	4	3	下山田代町神田	-	-	-	-
黒坂町下切田	4	2	2	2	下山田代町上細田	-	-	-	-
黒坂町下平田	17	7	10	5	下山田代町上道山	-	-	-	-
黒坂町甚造堀	19	9	10	9	下山田代町神谷上切	-	-	-	-
黒坂町空山下	-	-	-	-	下山田代町神谷中切	8	4	4	4
黒坂町竹中	-	-	-	-	下山田代町上弓沢	-	-	-	-
黒坂町中皿田	-	-	-	-	下山田代町亀場	-	-	-	-
黒坂町ナッパイ	-	-	-	-	下山田代町神畑	5	2	3	2
黒坂町沼手	15	8	7	4	下山田代町北ヤゲ	-	-	-	-
黒坂町柱縄	7	5	2	2	下山田代町栗沖	-	-	-	-
黒坂町羽根坂	12	4	8	3	下山田代町栗狭間	-	-	-	-
黒坂町羽根坂	-	-	-	-	下山田代町河内道上	12	6	6	2
黒坂町古細宿	3	1	2	2	下山田代町河内道下	-	-	-	-
黒坂町松松下	-	-	-	-	下山田代町ゴウド	21	13	8	5
黒坂町水分上	-	-	-	-	下山田代町五月殿	-	-	-	-
黒坂町四上辻	7	3	4	2	下山田代町小原田	-	-	-	-
					下山田代町コヤバ	-	-	-	-
小松野町大クテ	144	70	74	48	下山田代町御用田	-	-	-	-
小松野町大島	-	-	-	-	下山田代町繁ノ入	-	-	-	-
小松野町大大沼	87	43	44	30	下山田代町下川原	14	5	9	4
小松野町尾鷲	2	2	-	1	下山田代町下坂佐後	-	-	-	-
小松野町蔵掛	-	-	-	-	下山田代町下引地	-	-	-	-
小松野町神田	-	-	-	-	下山田代町下細田	-	-	-	-
小松野町鈴山	2	1	1	1	下山田代町下道山	-	-	-	-
小松野町大明神	-	-	-	-	下山田代町下弓沢	-	-	-	-
小松野町滝尻	-	-	-	-	下山田代町白土	-	-	-	-
小松野町立石	-	-	-	-	下山田代町神デン	12	5	7	3
					下山田代町菅ノ口	-	-	-	-
					下山田代町蔵平	-	-	-	-
					下山田代町高草	-	-	-	-
					下山田代町滝沢	-	-	-	-
					下山田代町滝領	33	18	15	8
					下山田代町田尻	-	-	-	-
					下山田代町ツクシ	-	-	-	-
					下山田代町ツノキ	-	-	-	-

E-7 町・丁字別人口・世帯数(続き)

平成24年10月1日現在

町・丁字名	総人口	男	女	世帯数	町・丁字名	総人口	男	女	世帯数
下山田代町鶴ヶ池	-	-	-	-	立岩町カヤノキド	7	3	4	2
下山田代町ドフマン	-	-	-	-	立岩町カリウツ	-	-	-	-
下山田代町トヨガ下	-	-	-	-	立岩町クロクゴ	-	-	-	-
下山田代町中後山	-	-	-	-	立岩町ゴウド	8	4	4	3
下山田代町中坂佐後	-	-	-	-	立岩町高年田	-	-	-	-
下山田代町仲田	-	-	-	-	立岩町シャウシカ	5	3	2	1
下山田代町中ツ田	-	-	-	-	立岩町杓子沢	11	5	6	3
下山田代町長畑	-	-	-	-	立岩町白土	4	1	3	3
下山田代町中弓沢	-	-	-	-	立岩町シンコロ	1	-	1	1
下山田代町西上道	52	27	25	17	立岩町テラゲ	-	-	-	-
下山田代町入道	-	-	-	-	立岩町長坂	-	-	-	-
下山田代町祢畑	-	-	-	-	立岩町中沢	-	-	-	-
下山田代町野田内	-	-	-	-	立岩町西山	-	-	-	-
下山田代町橋カガ田	-	-	-	-	立岩町東山	-	-	-	-
下山田代町林洞	-	-	-	-	立岩町ヒラク	7	3	4	6
下山田代町番場山	11	5	6	2	立岩町ヒロカ	4	2	2	1
下山田代町日影	8	4	4	3	立岩町峰洞	16	10	6	5
下山田代町引地上切	-	-	-	-	立岩町向山	-	-	-	-
下山田代町日面	-	-	-	-	立岩町ヤサキ	-	-	-	-
下山田代町広見	-	-	-	-	立岩町社端	8	4	4	3
下山田代町朴ノ木	-	-	-	-	立岩町横手	-	-	-	-
下山田代町洞	20	11	9	3	田平沢町	49	24	25	17
下山田代町孫石	-	-	-	-	田平沢町ウシ	6	3	3	2
下山田代町松ケ田	-	-	-	-	田平沢町梅ノ	-	-	-	-
下山田代町万徳前	16	8	8	4	田平沢町外山	-	-	-	-
下山田代町南ヤゲ	-	-	-	-	田平沢町坂ノ	-	-	-	-
下山田代町峯洞	5	2	3	4	田平沢町笹原	-	-	-	-
下山田代町峯前	7	5	2	1	田平沢町甚五郎	7	2	5	2
下山田代町宮畑	6	3	3	3	田平沢町神明	10	5	5	2
下山田代町藪手	6	3	3	2	田平沢町スケノ	4	2	2	1
下山田代町代町	-	-	-	-	田平沢町寸ノ	-	-	-	-
下山田代町代町	21	10	11	4	田平沢町大明	-	-	-	-
下山田代町代町	-	-	-	-	田平沢町月ノ	4	2	2	1
田折町	79	36	43	26	田平沢町野登	2	1	1	1
田折町折地洞	13	5	8	4	田平沢町日向	4	3	1	2
田折町風穴	17	8	9	4	田平沢町兵造	-	-	-	-
田折町神子坂	15	6	9	4	田平沢町細畑	-	-	-	-
田折町提立	1	-	-	1	田平沢町前田	-	-	-	-
田折町樋田	-	-	-	-	田平沢町松ケ田	-	-	-	-
田折町前田	2	1	1	1	田平沢町松葉	7	4	3	3
田折町丸山地	-	-	-	-	田平沢町森越	4	2	2	2
田折町峯地倉	31	16	15	12	田平沢町屋ケ	-	-	-	-
田折町和	-	-	-	-	田平沢町藪山	1	-	1	1
高野町	17	10	7	8	田平沢町横	-	-	-	-
高野町新田	1	1	-	1	栃立町井戸	40	23	17	15
高野町後入口	1	1	-	1	栃立町奥屋	2	1	1	1
高野町大神田	-	-	-	-	栃立町上川	1	1	-	1
高野町寺田	-	-	-	-	栃立町亀ノ	-	-	-	-
高野町鳶巢	-	-	-	-	栃立町狐穴	-	-	-	-
高野町中嶋	8	4	4	3	栃立町九田	2	1	1	1
高野町中根	-	-	-	-	栃立町黒土	-	-	-	-
高野町冷田	-	-	-	-	栃立町黒作	-	-	-	-
高野町冷田	-	-	-	-	栃立町笹ケ	-	-	-	-
高野町平田	-	-	-	-	栃立町笹原	-	-	-	-
高野町前田	4	2	2	2	栃立町下大	-	-	-	-
高野町毛田	-	-	-	-	栃立町西ノ	10	5	5	4
高野町町	-	-	-	-	栃立町松山	3	3	-	2
高野町町	-	-	-	-	栃立町儘	5	4	1	1
高野町町	3	2	1	1	栃立町丸山	3	1	2	1
立岩町	76	38	38	32	栃立町向貝	-	-	-	-
立岩町アラ	3	3	-	3	栃立町柳ク	3	1	2	1
立岩町板橋	2	-	2	1	栃立町ヤ	11	6	5	3
立岩町イッ	-	-	-	-	梨野町	71	37	34	28
立岩町カイ	-	-	-	-	梨野町アラ	-	-	-	-

E-7 町・丁字別人口・世帯数(続き)

平成24年10月1日現在

町・丁字名	総人口	男	女	世帯数	町・丁字名	総人口	男	女	世帯数
梨野町ウバ	-	-	-	-	花沢町牛	17	8	9	5
梨野町大下	9	4	5	4	花沢町ウツ	-	-	-	-
梨野町大根	-	-	-	-	花沢町上羽	2	1	1	1
梨野町大ブ	2	1	1	1	花沢町榎木	98	52	46	35
梨野町カシ	-	-	-	-	花沢町エボ	5	1	4	1
梨野町源左	-	-	-	-	花沢町大沼	-	-	-	-
梨野町コミ	-	-	-	-	花沢町ヲチ	360	163	197	134
梨野町清水	-	-	-	-	花沢町上行	8	4	4	3
梨野町下モ	-	-	-	-	花沢町上神	5	2	3	1
梨野町高ノ	-	-	-	-	花沢町上永	-	-	-	-
梨野町夕キ	3	2	1	1	花沢町上根	8	5	3	1
梨野町立ノ	19	10	9	7	花沢町加羅	-	-	-	-
梨野町田ノ	5	3	2	1	花沢町川通	10	4	6	3
梨野町寺	-	-	-	-	花沢町勘松	-	-	-	-
梨野町トチ	-	-	-	-	花沢町刻行	-	-	-	-
梨野町ハチ	17	8	9	7	花沢町切戸	18	6	12	6
梨野町深	-	-	-	-	花沢町栗島	-	-	-	-
梨野町松根	-	-	-	-	花沢町郷前	5	1	4	2
梨野町向田	13	7	6	4	花沢町小根	-	-	-	-
梨野町山口	3	2	1	3	花沢町小御	41	24	17	11
梨野町山ノ	-	-	-	-	花沢町坂	-	-	-	-
梨野町横	-	-	-	-	花沢町桜	51	29	22	21
野原町	104	50	54	34	花沢町笹ケ	-	-	-	-
野原町上ケ	3	2	1	2	花沢町砂場	22	11	11	7
野原町石	-	-	-	-	花沢町サル	24	14	10	7
野原町井ノ	10	5	5	3	花沢町椎ノ	4	2	2	2
野原町宇子	-	-	-	-	花沢町下永	-	-	-	-
野原町蝦羅	-	-	-	-	花沢町下根	-	-	-	-
野原町大蔵	-	-	-	-	花沢町下羽	18	11	7	6
野原町奥	17	7	10	4	花沢町菅	21	11	10	5
野原町小田	6	2	4	3	花沢町菅平	-	-	-	-
野原町神田	-	-	-	-	花沢町ドド	-	-	-	-
野原町小拍	-	-	-	-	花沢町登屋	-	-	-	-
野原町小拍	-	-	-	-	花沢町鳥井	-	-	-	-
野原町五良	-	-	-	-	花沢町鳥下	1	-	1	1
野原町上寒	-	-	-	-	花沢町崩長	-	-	-	-
野原町上白	-	-	-	-	花沢町崩ノ	-	-	-	-
野原町空貝	10	3	7	2	花沢町名西	2	1	1	1
野原町辰ノ	-	-	-	-	花沢町西ノ	-	-	-	-
野原町田中	8	5	3	2	花沢町西横	408	205	203	128
野原町仲沼	-	-	-	-	花沢町又マ	25	14	11	8
野原町中野	8	4	4	4	花沢町根木	5	3	2	2
野原町西	20	9	11	7	花沢町登	4	2	2	1
野原町西貝	2	1	1	2	花沢町奈地	73	43	30	23
野原町西根	2	1	1	1	花沢町波ハ	7	3	4	1
野原町引地	-	-	-	-	花沢町原ノ	9	4	5	3
野原町日下	-	-	-	-	花沢町日影	-	-	-	-
野原町藤松	-	-	-	-	花沢町東前	15	7	8	4
野原町松峯	-	-	-	-	花沢町東松	-	-	-	-
野原町町宮	-	-	-	-	花沢町日屋	-	-	-	-
野原町山下	11	7	4	2	花沢町日平	8	3	5	3
野原町山	6	3	3	1	花沢町日岩	12	7	5	6
野原町夜倉	-	-	-	-	花沢町朴ケ	12	5	7	3
野原町蓬生	1	1	-	1	花沢町法田	17	9	8	4
花沢町青木	1,713	854	859	555	花沢町法宝	2	1	1	1
花沢町小豆	15	7	8	4	花沢町細美	13	8	5	8
花沢町荒田	-	-	-	-	花沢町前田	-	-	-	-
花沢町芦原	-	-	-	-	花沢町巻山	-	-	-	-
花沢町井戸	14	4	10	5	花沢町柵松	11	5	6	3
花沢町井ノ	-	-	-	-	花沢町的丸	6	3	3	2
花沢町井ノ	22	11	11	5	花沢町丸山	30	17	13	11
花沢町井ノ	-	-	-	-	花沢町水板	-	-	-	-
花沢町鑄	-	-	-	-	花沢町水落	2	1	1	1
花沢町岩波	98	54	44	25	花沢町南川	10	6	4	2
花沢町宮ノ	-	-	-	-	花沢町宮ノ	-	-	-	-
花沢町向	-	-	-	-	花沢町向イ	-	-	-	-

E-7 町・丁字別人口・世帯数(続き)

平成24年10月1日現在

町・丁字名	総人口	男	女	世帯数	町・丁字名	総人口	男	女	世帯数
花沢町餅田	25	13	12	6	東大林町大	12	6	6	5
花沢町ヤゲ	-	-	-	-	東大林町長	-	-	-	-
花沢町屋下	-	-	-	-	東大林町寺	-	-	-	-
花沢町柳ケ入	98	46	52	29	東大林町土	2	1	1	1
花沢町柳ケ入北	-	-	-	-	東大林町中	-	-	-	-
花沢町柳ノ本	18	8	10	5	東大林町浪	1	-	1	1
花沢町山ノ神	26	12	14	7	東大林町西	7	4	3	3
花沢町横ノ山	5	2	3	1	東大林町西	13	6	7	5
花沢町由ケ入	3	-	-	-	東大林町野	2	1	1	1
花沢町ヨシガ	-	1	2	1	東大林町ハ	-	-	-	-
花沢町連平	-	-	-	-	東大林町花	3	2	1	2
花沢町六所	-	-	-	-	東大林町半	-	-	-	-
花沢町脇ケ	-	-	-	-	東大林町半	9	5	4	3
花沢町ワ	-	-	-	-	東大林町平	4	2	2	2
羽布町田	206	104	102	64	東大林町保	2	-	-	-
羽布町葎	-	-	-	-	東大林町堀	2	1	1	1
羽布町井戸谷	31	14	17	7	東大林町松	-	-	-	-
羽布町岩下	6	3	3	1	東大林町三	1	-	1	1
羽布町絵下ノ	-	-	-	-	東大林町峯	-	-	-	-
羽布町エス小	-	-	-	-	東大林町向	-	-	-	-
羽布町大大池	-	-	-	-	東大林町本	4	1	3	2
羽布町大大石	11	7	4	6	東大林町社	-	-	-	-
羽布町大大笹	-	-	-	-	平瀬町油	97	43	54	28
羽布町大日掛	3	1	2	1	平瀬町石	-	-	-	-
羽布町大日掛	8	5	3	3	平瀬町井ノ	13	5	8	3
羽布町岡ノ平	23	14	9	6	平瀬町井ノ	-	-	-	-
羽布町尾ノ平	16	7	9	8	平瀬町芋ケ	-	-	-	-
羽布町鬼ノ山	2	1	1	1	平瀬町押ケ	-	-	-	-
羽布町柿田山	17	6	11	4	平瀬町力イ	15	9	6	6
羽布町金川合	5	4	1	2	平瀬町柏ノ	-	-	-	-
羽布町亀竜木	26	13	13	6	平瀬町上中	-	-	-	-
羽布町草腰掛	-	-	-	-	平瀬町木熊	-	-	-	-
羽布町松沢	-	-	-	-	平瀬町項	-	-	-	-
羽布町小地獄	13	7	6	4	平瀬町コシ	-	-	-	-
羽布町地下宮	-	-	-	-	平瀬町下	-	-	-	-
羽布町赤狐	4	2	2	1	平瀬町下	-	-	-	-
羽布町千佐	-	-	-	-	平瀬町蛇	-	-	-	-
羽布町寺街	4	1	3	1	平瀬町タキ	-	-	-	-
羽布町寺街	2	1	1	1	平瀬町タテ	-	-	-	-
羽布町道福	11	7	4	4	平瀬町ノリ	-	-	-	-
羽布町仲ノ切	6	2	4	2	平瀬町東	-	-	-	-
羽布町崩田	-	-	-	-	平瀬町平	-	-	-	-
羽布町番番	-	-	-	-	平瀬町ホウ	-	-	-	-
羽布町二夕	5	2	3	1	平瀬町三ツ	-	-	-	-
羽布町二夕	-	-	-	-	平瀬町森	6	3	3	1
羽布町山仲	8	6	2	2	平瀬町薬	1	-	1	1
羽布町横山	-	-	-	-	平瀬町人	53	22	31	15
羽布町六郎小	5	1	4	3	平瀬町築	-	-	-	-
東大林町新	111	58	53	42	和合町石ノ	145	72	73	51
東大林町新	-	-	-	-	和合町井谷	14	7	7	5
東大林町岩本	2	1	1	1	和合町岩倉	1	-	1	1
東大林町大久	4	2	2	1	和合町北山	6	2	4	1
東大林町大大	-	-	-	-	和合町栗木	7	4	3	2
東大林町大大	3	2	1	2	和合町小沼	-	-	-	-
東大林町金狭	-	-	-	-	和合町才ノ	7	4	3	2
東大林町鎌地	12	7	5	3	和合町酒屋	11	4	7	5
東大林町薊	-	-	-	-	和合町菅谷	10	5	5	3
東大林町栗	-	-	-	-	和合町田	-	-	-	-
東大林町桑原	-	-	-	-	和合町渡	29	14	15	7
東大林町毛呂	13	7	6	4	和合町塔地	16	11	5	9
東大林町下り	5	3	2	1	和合町乗	-	-	-	-
東大林町下切	-	-	-	-	和合町羽左	1	1	-	1
東大林町上	2	1	1	1	和合町番	-	-	-	-
東大林町上	8	5	3	1	和合町	14	5	9	3

E-7 町・丁目別人口・世帯数(続き)

平成24年10月1日現在

町・丁目	名	総人口	男	女	世帯数	町・丁目	名	総人口	男	女	世帯数
和合町	影日向	6	3	3	2	明賀町	小三ツ久保	-	-	-	-
和合町	松下	16	8	8	6	明賀町	夕テ石崎	2	1	1	1
和合町	村下	-	-	-	-	明賀町	鶴田	2	1	1	1
和合町	山口	3	2	1	2	明賀町	西クヅ田	-	-	-	-
和合町	悪沢	4	2	2	2	明賀町	八丁蔭	3	1	2	1
		-	-	-	-	明賀町	ホシ	9	4	5	2
旭地区		3,067	1,482	1,585	1,107	明賀町	マノ	-	-	-	-
						明賀町	宮下	6	3	3	2
						明賀町	宮下	7	3	4	4
浅谷町	新戸	189	88	101	63	明賀町	宮下	-	-	-	-
浅谷町	井ノ口	1	-	1	1	明賀町	山ノ	-	-	-	-
浅谷町	大平	13	5	8	5	明賀町	山ノ	-	-	-	-
浅谷町	大屋	-	-	-	-						
浅谷町	カヲ	24	10	14	8	有間町	赤坂	120	59	61	38
浅谷町	隠里	1	1	-	1	有間町	池ハ	-	-	-	-
浅谷町	上平	-	-	-	-	有間町	石二	1	1	-	1
浅谷町	上場	19	7	12	6	有間町	一之	-	-	-	-
浅谷町	万ビ	2	1	1	1	有間町	入之	-	-	-	-
浅谷町	小坂	-	-	-	-	有間町	有内	-	-	-	-
浅谷町	下平	8	5	3	3	有間町	宇内	31	15	16	12
浅谷町	下洞	-	-	-	-	有間町	大々	-	-	-	-
浅谷町	下場	5	4	1	1	有間町	折カ	-	-	-	-
浅谷町	万ノ	11	5	6	3	有間町	力川	-	-	-	-
浅谷町	滝上	-	-	-	-	有間町	木和	7	4	3	1
浅谷町	辻畑	19	10	9	5	有間町	桑	-	-	-	-
浅谷町	土コ	4	2	2	1	有間町	桜	12	6	6	2
浅谷町	トビ	8	4	4	3	有間町	下	-	-	-	-
浅谷町	中カ	19	9	10	4	有間町	尺	3	1	2	1
浅谷町	日カリ	11	4	7	5	有間町	惣	-	-	-	-
浅谷町	ヒジ	-	-	-	-	有間町	空	12	5	7	5
浅谷町	平	-	-	-	-	有間町	竹	-	-	-	-
浅谷町	柴	14	8	6	5	有間町	寺	15	7	8	2
浅谷町	前	3	1	2	3	有間町	仲	3	2	1	1
浅谷町	ノ下	15	6	9	5	有間町	中	9	4	5	2
浅谷町	宮	12	6	6	3	有間町	前	8	4	4	3
浅谷町	横	-	-	-	-	有間町	見	-	-	-	-
						有間町	峰	-	-	-	-
旭八幡町	石田	37	15	22	15	有間町	ケケ	2	1	1	2
旭八幡町	後田	-	-	-	-	有間町	山	-	-	-	-
旭八幡町	後山	-	-	-	-	有間町	横	17	9	8	6
旭八幡町	大御	2	1	1	2	有間町	横	-	-	-	-
旭八幡町	大御	3	1	2	2	有間町	手	-	-	-	-
旭八幡町	落合	-	-	-	-						
旭八幡町	柿平	-	-	-	-						
旭八幡町	沢平	4	2	2	1	伊熊町	熊場	65	32	33	28
旭八幡町	三升	2	-	2	2	伊熊町	稲場	3	2	1	2
旭八幡町	敷田	2	1	1	1	伊熊町	岩	1	1	-	1
旭八幡町	曽良	-	-	-	-	伊熊町	後口	-	-	-	-
旭八幡町	田上	6	3	3	1	伊熊町	浦山	-	-	-	-
旭八幡町	笠上	-	-	-	-	伊熊町	大沼	-	-	-	-
旭八幡町	築山	-	-	-	-	伊熊町	大細	-	-	-	-
旭八幡町	堂山	-	-	-	-	伊熊町	大手	-	-	-	-
旭八幡町	長坂	-	-	-	-	伊熊町	押落	2	-	2	2
旭八幡町	久根	-	-	-	-	伊熊町	乙ケ	2	1	1	1
旭八幡町	橋詰	-	-	-	-	伊熊町	笠久	2	1	1	1
旭八幡町	丸根	2	1	1	1	伊熊町	北ケ	-	-	-	-
旭八幡町	森上	3	1	2	1	伊熊町	黒	-	-	-	-
旭八幡町	森下	6	2	4	1	伊熊町	小谷	-	-	-	-
旭八幡町	森野	4	2	2	1	伊熊町	三五	4	1	3	1
旭八幡町	沢野	4	2	2	1	伊熊町	城	-	-	-	-
旭八幡町	野	3	1	2	2	伊熊町	豆	2	1	1	1
						伊熊町	砂	9	3	6	2
明賀町	アガ	45	24	21	21	伊熊町	曾	-	-	-	-
明賀町	井戸	6	6	-	6	伊熊町	堂	-	-	-	-
明賀町	ウバ	-	-	-	-	伊熊町	中	1	1	-	1
明賀町	ヲ	7	4	3	3	伊熊町	長	1	1	-	1
明賀町	カシ	-	-	-	-	伊熊町	東	4	3	1	3
明賀町	クゾ	3	1	2	1	伊熊町	二	3	1	2	1
明賀町		-	-	-	-	伊熊町		-	-	-	-

E-7 町・丁字別人口・世帯数(続き)

平成24年10月1日現在

町・丁字名	総人口	男	女	世帯数	町・丁字名	総人口	男	女	世帯数
伊熊町細田郷	1	-	1	1	牛地町西久保	7	4	3	2
伊熊町本郷	14	6	8	5	牛地町鳩吹	-	-	-	-
伊熊町松ヶ下	-	-	-	-	牛地町牡丹餅	-	-	-	-
伊熊町南下	7	4	3	1	牛地町前畑	-	-	-	-
伊熊町山ノ田	4	3	1	2	牛地町前林	1	1	-	1
伊熊町除ヶ貝	5	3	2	2	牛地町松ヶ瀬	-	-	-	-
池島町新子	72	38	34	22	牛地町万場垣	-	-	-	-
池島町新一	7	4	3	2	牛地町南明	-	-	-	-
池島町井戸	12	5	7	4	牛地町明向	-	-	-	-
池島町押山	-	-	-	-	牛地町吉和	-	-	-	-
池島町坂口	12	6	6	4	太田町赤田	126	62	64	42
池島町島落	13	7	6	3	太田町赤田	-	-	-	-
池島町神楽	-	-	-	-	太田町赤田	-	-	-	-
池島町長楽	7	5	2	1	太田町赤田	-	-	-	-
池島町砥屋	-	-	-	-	太田町赤田	2	1	1	1
池島町長根	-	-	-	-	太田町赤田	7	5	2	2
池島町崩田	8	5	3	3	太田町一升	12	7	5	4
池島町難座	-	-	-	-	太田町一枝	5	2	3	2
池島町畑平	2	1	1	1	太田町大入	10	5	5	3
池島町東沢	-	-	-	-	太田町大柿	-	-	-	-
池島町堀切	-	-	-	-	太田町蟹田	9	4	5	4
池島町和田	-	-	-	-	太田町越熊	-	-	-	-
池島町松ノ田	-	-	-	-	太田町小羽	7	2	5	2
池島町屋ヶ平	-	-	-	-	太田町皿下	6	4	2	2
池島町藪山	1	1	-	1	太田町下錫	1	-	1	1
池島町山口	10	4	6	3	太田町神道	6	2	4	2
一色町一色	24	13	11	9	太田町直間	2	1	1	2
一色町井戸	9	5	4	2	太田町問屋	-	-	-	-
一色町押川	3	2	1	2	太田町殿貝	3	1	2	1
一色町川西	7	4	3	3	太田町萩細	9	6	3	3
一色町白坂	-	-	-	-	太田町細本	8	4	4	2
一色町城ヶ洞	2	1	1	1	太田町間瀬	7	3	4	2
一色町新寺	3	1	2	1	太田町宮ヶ	5	2	3	2
一色町新坂	-	-	-	-	太田町茗ヶ	9	5	4	2
一色町藪	-	-	-	-	太田町茗ヶ	2	1	1	1
一色町藪	-	-	-	-	太田町茗ヶ	5	1	4	1
一色町藪	-	-	-	-	太田町茗ヶ	11	6	5	3
平市平町	31	17	14	11	大坪町旭山	141	66	75	53
平市平町	-	-	-	-	大坪町旭山	5	3	2	2
平市平町	-	-	-	-	大坪町旭山	9	4	5	4
平市平町	4	3	1	1	大坪町旭山	-	-	-	-
平市平町	12	5	7	4	大坪町旭山	-	-	-	-
平市平町	-	-	-	-	大坪町旭山	-	-	-	-
平市平町	7	4	3	2	大坪町旭山	-	-	-	-
平市平町	-	-	-	-	大坪町旭山	-	-	-	-
平市平町	1	1	-	1	大坪町旭山	29	16	13	12
平市平町	-	-	-	-	大坪町旭山	-	-	-	-
平市平町	2	1	1	1	大坪町旭山	-	-	-	-
平市平町	5	3	2	2	大坪町旭山	5	2	3	1
平地町多良志	8	5	3	3	大坪町旭山	-	-	-	-
平地町多良志	-	-	-	-	大坪町旭山	-	-	-	-
平地町多良志	-	-	-	-	大坪町旭山	-	-	-	-
平地町多良志	-	-	-	-	大坪町旭山	9	5	4	2
平地町多良志	-	-	-	-	大坪町旭山	-	-	-	-
平地町多良志	-	-	-	-	大坪町旭山	8	1	7	3
平地町多良志	-	-	-	-	大坪町旭山	1	1	-	1
平地町多良志	-	-	-	-	大坪町旭山	2	1	1	1
平地町多良志	-	-	-	-	大坪町旭山	4	3	1	1
平地町多良志	-	-	-	-	大坪町旭山	9	4	5	3
平地町多良志	-	-	-	-	大坪町旭山	5	4	1	2
平地町多良志	-	-	-	-	大坪町旭山	1	-	1	1
平地町多良志	-	-	-	-	大坪町旭山	1	-	1	1
平地町多良志	-	-	-	-	大坪町旭山	7	4	3	3
平地町多良志	-	-	-	-	大坪町旭山	-	-	-	-
平地町多良志	-	-	-	-	大坪町旭山	3	1	2	1
平地町多良志	-	-	-	-	大坪町旭山	-	-	-	-
平地町多良志	-	-	-	-	大坪町旭山	5	3	2	1
平地町多良志	-	-	-	-	大坪町旭山	-	-	-	-
平地町多良志	-	-	-	-	大坪町旭山	3	2	1	1

E-7 町・丁字別人口・世帯数(続き)

平成24年10月1日現在

町・丁字名	総人口	男	女	世帯数	町・丁字名	総人口	男	女	世帯数
大坪町中根	6	2	4	2	小渡町広見	2	1	1	1
大坪町中屋	-	-	-	-	小渡町船戸	16	8	8	8
大坪町中迫	-	-	-	-	小渡町南貝津	68	31	37	20
大坪町花川	3	1	2	1	小渡町峰田	-	-	-	-
大坪町日向	12	3	9	3	小渡町宮ヶ洞	-	-	-	-
大坪町東野	5	1	4	3	小渡町宮前	33	15	18	12
大坪町平ヶ野	2	1	1	1	小渡町久保	-	-	-	-
大坪町榎ヶ田	2	-	-	-	小渡町藪下	47	25	22	16
大坪町葎田	2	1	1	1	小渡町山ノ渡	-	-	-	-
大坪町宮ノ前	1	-	1	1	小渡町渡	-	-	-	-
大坪町向沢	4	3	1	1	伯母沢町	30	13	17	12
大坪町山吹	-	-	-	-	伯母沢町阿上	2	1	1	1
押井町久保	97	52	45	29	伯母沢町井戸	-	-	-	-
押井町浅之穴	4	2	2	1	伯母沢町上平	-	-	-	-
押井町伊沢	7	4	3	1	伯母沢町太入	-	-	-	-
押井町イフモリ	12	6	6	2	伯母沢町大無所	1	-	1	1
押井町梅ヶ久保	-	-	-	-	伯母沢町上ノ入	-	-	-	-
押井町大下田	-	-	-	-	伯母沢町蔵久保	1	-	1	1
押井町大鬼ヶ子	2	1	1	1	伯母沢町坂戸屋敷	2	1	1	1
押井町親之田	-	-	-	-	伯母沢町桜坪	-	-	-	-
押井町神越	11	7	4	6	伯母沢町菅ノ入	1	-	1	1
押井町紺沢	-	-	-	-	伯母沢町高辻	5	2	3	1
押井町翁ヶ洞	-	-	-	-	伯母沢町辻ノ下	-	-	-	-
押井町寺ノ入	5	2	3	2	伯母沢町中島	7	3	4	2
押井町西垣内	-	-	-	-	伯母沢町長久保	-	-	-	-
押井町東垣内	1	-	1	-	伯母沢町崩ノ久保	6	3	3	1
押井町東之坂	13	6	7	3	伯母沢町百屋敷	-	-	-	-
押井町毘沙門	4	3	1	1	伯母沢町百見沼	3	2	1	2
押井町細田	-	-	-	-	伯母沢町深田	-	-	-	-
押井町松之下	3	1	2	2	伯母沢町棒堀切	-	-	-	-
押井町宮之	15	8	7	4	伯母沢町曲り久保	2	1	1	1
押井町山	19	11	8	4	伯母沢町政ヶ洞	-	-	-	-
小滝野町	2	-	2	1	伯母沢町宮ノ前	-	-	-	-
小滝野町石畑	-	-	-	-	伯母沢町柳山	-	-	-	-
小滝野町荦畑	-	-	-	-	伯母沢町四ノ百	-	-	-	-
小滝野町大久保	-	-	-	-	加塩町	121	62	59	35
小滝野町合坂	2	-	2	1	加塩町洗出	5	3	2	2
小滝野町外久保	-	-	-	-	加塩町井藻地	18	7	11	4
小滝野町竹下	-	-	-	-	加塩町大沼	-	-	-	-
小滝野町たわ	-	-	-	-	加塩町鍵屋	10	4	6	3
小滝野町峠	-	-	-	-	加塩町栢木	2	1	1	1
小滝野町平瀬	-	-	-	-	加塩町川端	-	-	-	-
小滝野町登記	-	-	-	-	加塩町越田	-	-	-	-
小滝野町野峰	-	-	-	-	加塩町小田	-	-	-	-
小滝野町横畑	-	-	-	-	加塩町酒坂	10	5	5	3
小渡町	310	149	161	105	加塩町佐香	-	-	-	-
小渡町間ヶ島	-	-	-	-	加塩町白坂	1	-	1	1
小渡町石田	-	-	-	-	加塩町膳	-	-	-	-
小渡町榎洞	2	1	1	1	加塩町雑ヶ入	-	-	-	-
小渡町串毛	-	-	-	-	加塩町高保	12	6	6	2
小渡町小柳	7	5	2	3	加塩町月ヶ屋	-	-	-	-
小渡町七升	37	22	15	13	加塩町寺屋敷	5	4	1	1
小渡町下平	-	-	-	-	加塩町八百	8	5	3	3
小渡町セイゴ	-	-	-	-	加塩町日面	-	-	-	-
小渡町ゼニガメ	-	-	-	-	加塩町町東	3	1	2	1
小渡町寺ノ下	98	41	57	31	加塩町広見	20	12	8	6
小渡町寺山	-	-	-	-	加塩町古屋	16	8	8	4
小渡町広畑	-	-	-	-	加塩町古財	5	3	2	2
					加塩町弁松	-	-	-	-
					加塩町松本	-	-	-	-
					加塩町	6	3	3	2

E-7 町・丁字別人口・世帯数(続き)

平成24年10月1日現在

町・丁字名	総人口	男	女	世帯数	町・丁字名	総人口	男	女	世帯数
加塩町向田	-	-	-	-	小田町下栗	-	-	-	-
加塩町横枕	-	-	-	-	小田町月平	3	1	2	2
上切町赤羽根	108	52	56	35	小田町寺坂	-	-	-	-
上切町阿瀬尾	4	2	2	2	小田町墓ノ入	-	-	-	-
上切町石ノ郷	4	1	3	1	小田町サマ	-	-	-	-
上切町梅ノ平	5	3	2	3	小田町東畑	-	-	-	-
上切町大平	9	4	5	4	小田町南洞	-	-	-	-
上切町岡田	11	5	6	4	小田町宮ノ前	-	-	-	-
上切町倉久谷	14	6	8	3	小田町山神	-	-	-	-
上切町小平	3	1	2	1	小畑町	68	35	33	25
上切町上使	14	6	8	3	小畑町青木	-	-	-	-
上切町曾多	7	2	5	3	小畑町家ノ下	3	1	2	1
上切町田久幸	17	10	7	6	小畑町板屋	-	-	-	-
上切町長谷	-	-	-	-	小畑町五ツ田	6	3	3	3
上切町名ノ柳	4	2	2	1	小畑町井ノ下	4	3	1	1
上切町札ノ辻	5	3	2	1	小畑町皿小畑	8	2	6	3
上切町水南	-	-	-	-	小畑町カシ	6	4	2	3
上切町山船	1	1	-	1	小畑町黒五	11	5	6	2
上切町湯船	-	-	-	-	小畑町三斗	2	1	1	1
中町猪久保	40	18	22	20	小畑町城ノ平	-	-	-	-
中町大羽根	-	-	-	-	小畑町田ノ洞	-	-	-	-
中町大榎本	4	2	2	2	小畑町月ケケ	8	4	4	3
中町上谷久保	3	1	2	3	小畑町梨ケケ	7	5	2	2
中町菅ノ沢	6	3	3	3	小畑町西ケケ	2	1	1	1
中町珠ケ根	-	-	-	-	小畑町猫作	-	-	-	-
中町綱所	4	1	3	1	小畑町広ケ	9	4	5	3
中町仲田	-	-	-	-	小畑町仏ケ	-	-	-	-
中町西羽根	5	1	4	3	小畑町万	-	-	-	-
中町花ノ木	5	3	2	1	小畑町麦	1	1	-	1
中町榎ケ洞	-	-	-	-	小畑町山ノ	1	1	-	1
中町榎水	3	2	1	1	榊野町	184	91	93	60
下部町	84	36	48	29	榊野町青木	10	4	6	4
下部町薊田	16	8	8	6	榊野町青木	-	-	-	-
下部町大平	-	-	-	-	榊野町池田	14	8	6	5
下部町柿ノ入	6	2	4	2	榊野町井戸	7	4	3	2
下部町黒ノ口	7	3	4	2	榊野町井ノ	-	-	-	-
下部町下知祖	2	1	1	1	榊野町井ノ	12	6	6	4
下部町前棚	8	4	4	2	榊野町浮橋	19	8	11	8
下部町蔵ケ入	12	4	8	3	榊野町後ト	-	-	-	-
下部町寺屋敷	-	-	-	-	榊野町大ト	-	-	-	-
下部町殿貝知祖	5	2	3	1	榊野町野大	8	6	2	2
下部町中根	-	-	-	-	榊野町野町	8	4	4	3
下部町長根	-	-	-	-	榊野町京小	-	-	-	-
下部町滑入	3	1	2	1	榊野町桜	-	-	-	-
下部町日向	18	7	11	9	榊野町笹	2	1	1	1
下部町日影	-	-	-	-	榊野町下田	7	3	4	2
下部町東平	1	-	1	1	榊野町庄	10	5	5	3
下部町高キ	6	4	2	1	榊野町和ケ	2	1	1	1
下部町古ヤシ	-	-	-	-	榊野町外空	-	-	-	-
下部町山田	-	-	-	-	榊野町立	-	-	-	-
小田町	19	10	9	6	榊野町立	6	2	4	1
小田町足ノ入	-	-	-	-	榊野町月ケ	-	-	-	-
小田町扇田	4	2	2	1	榊野町堂ノ	11	7	4	3
小田町小田	12	7	5	3	榊野町鳥居	9	4	5	2
小田町境沢	-	-	-	-	榊野町中ノ	-	-	-	-
					榊野町梨	-	-	-	-
					榊野町西ノ	7	4	3	2
					榊野町西ノ	16	9	7	4
					榊野町西ノ	-	-	-	-
					榊野町花ノ	12	6	6	6
					榊野町平	3	1	2	2
					榊野町広	11	4	7	2

E-7 町・丁字別人口・世帯数(続き)

平成24年10月1日現在

町・丁字名	総人口	男	女	世帯数	町・丁字名	総人口	男	女	世帯数
榊野町	-	-	-	-	下切町	-	-	-	-
榊野町	4	2	2	2	下切町	-	-	-	-
榊野町	-	-	-	-	下中町	51	31	20	22
榊野町	6	2	4	1	下中町	3	2	1	1
笹戸町	111	56	55	43	下中町	-	-	-	-
笹戸町	-	-	-	-	下中町	7	5	2	2
笹戸町	-	-	-	-	下中町	4	3	1	2
笹戸町	-	-	-	-	下中町	-	-	-	-
笹戸町	-	-	-	-	下中町	-	-	-	-
笹戸町	-	-	-	-	下中町	3	2	1	1
笹戸町	11	4	7	4	下中町	3	1	2	2
笹戸町	-	-	-	-	下中町	11	6	5	5
笹戸町	-	-	-	-	下中町	9	5	4	3
笹戸町	-	-	-	-	下中町	2	1	1	1
笹戸町	29	14	15	9	下中町	3	2	1	2
笹戸町	30	16	14	9	下中町	6	4	2	3
笹戸町	1	-	1	1	下中町	-	-	-	-
笹戸町	4	2	2	2	下中町	-	-	-	-
笹戸町	-	-	-	-	下中町	-	-	-	-
笹戸町	5	2	3	1	下中町	-	-	-	-
笹戸町	-	-	-	-	下中町	-	-	-	-
笹戸町	-	-	-	-	下中町	-	-	-	-
笹戸町	10	4	6	4	下中町	273	114	159	106
笹戸町	-	-	-	-	下中町	1	-	1	1
笹戸町	-	-	-	-	下中町	7	2	5	3
笹戸町	-	-	-	-	下中町	2	1	1	1
笹戸町	8	4	4	5	下中町	-	-	-	-
笹戸町	6	3	3	2	下中町	-	-	-	-
笹戸町	-	-	-	-	下中町	19	9	10	7
笹戸町	7	7	-	6	下中町	7	-	-	-
三山町	-	-	-	-	下中町	4	4	3	3
三山町	-	-	-	-	下中町	7	4	3	3
三山町	-	-	-	-	下中町	4	2	2	1
三山町	-	-	-	-	下中町	-	-	-	-
三山町	31	19	12	10	下中町	-	-	-	-
三山町	-	-	-	-	下中町	-	-	-	-
三山町	21	14	7	5	下中町	2	1	1	1
三山町	-	-	-	-	下中町	-	-	-	-
三山町	1	1	-	1	下中町	-	-	-	-
三山町	7	3	4	3	下中町	-	-	-	-
三山町	-	-	-	-	下中町	2	1	1	1
三山町	-	-	-	-	下中町	5	2	3	2
三山町	2	1	1	1	下中町	1	1	-	1
三山町	-	-	-	-	下中町	2	1	1	1
三山町	77	38	39	29	下中町	-	-	-	-
三山町	26	13	13	10	下中町	2	1	1	1
三山町	2	1	1	1	下中町	5	2	3	2
三山町	4	2	2	3	下中町	10	4	6	3
三山町	8	4	4	4	下中町	1	-	1	1
三山町	17	10	7	7	下中町	6	2	4	2
三山町	20	8	12	4	下中町	-	-	-	-
三山町	-	-	-	-	下中町	-	-	-	-
三山町	96	47	49	33	下中町	-	-	-	-
三山町	14	7	7	4	下中町	7	4	3	1
三山町	-	-	-	-	下中町	8	5	3	2
三山町	-	-	-	-	下中町	-	-	-	-
三山町	13	7	6	5	下中町	9	2	7	2
三山町	4	2	2	2	下中町	35	17	18	5
三山町	3	1	2	1	下中町	-	-	-	-
三山町	14	9	5	2	下中町	34	4	30	28
三山町	-	-	-	-	下中町	-	-	-	-
三山町	14	6	8	6	下中町	-	-	-	-
三山町	6	3	3	2	下中町	-	-	-	-
三山町	-	-	-	-	下中町	-	-	-	-
三山町	5	2	3	2	下中町	1	-	1	1
三山町	9	3	6	3	下中町	6	2	4	3
三山町	-	-	-	-	下中町	-	-	-	-
三山町	-	-	-	-	下中町	-	-	-	-
三山町	12	6	6	5	下中町	51	23	28	16
三山町	2	1	1	1	下中町	12	7	5	4

E-7 町・丁字別人口・世帯数(続き)

平成24年10月1日現在

町	丁字	名	総人口	男	女	世帯数	町	丁字	名	総人口	男	女	世帯数
杉本	町	松垣	3	2	1	1	田津	原町	惣作	5	2	3	3
杉本	町	松ケ	-	-	-	-	田津	原町	霽	3	2	1	1
杉本	町	三ツ久	-	-	-	-	田津	原町	西河	3	1	2	2
杉本	町	南	2	1	1	1	田津	原町	日影	-	-	-	-
杉本	町	南	-	-	-	-	田津	原町	日向	18	8	10	6
杉本	町	下	4	3	1	2	田津	原町	細久	7	4	3	4
杉本	町	室	8	3	5	2	田津	原町	松ケ	3	1	2	2
杉本	町	見	2	1	1	2	田津	原町	宮ノ	16	7	9	9
杉本	町	ヤ	4	2	2	1	田津	原町	向	-	-	-	-
須	洞		74	37	37	30	坪崎			11	7	4	6
須	洞	青木	-	-	-	-	坪崎	町	イヲ	-	-	-	-
須	洞	井戸	-	-	-	-	坪崎	町	イダ	2	1	1	1
須	洞	井ノ	-	-	-	-	坪崎	町	大沢	-	-	-	-
須	洞	上ノ	32	15	17	12	坪崎	町	親貝	-	-	-	-
須	洞	下ノ	19	9	10	9	坪崎	町	上知	-	-	-	-
須	洞	百々	3	1	2	1	坪崎	町	神ノ	-	-	-	-
須	洞	中ノ	15	9	6	6	坪崎	町	神屋	-	-	-	-
須	洞	若里	5	3	2	2	坪崎	町	下渡	-	-	-	-
須	洞	若里	-	-	-	-	坪崎	町	ソシ	-	-	-	-
須	洞	若里	-	-	-	-	坪崎	町	田之	-	-	-	-
惣	洞	アズ	70	34	36	21	坪崎	町	中根	-	-	-	-
惣	洞	アミ	-	-	-	-	坪崎	町	中屋	-	-	-	-
惣	洞	池田	10	6	4	2	坪崎	町	ナシ	5	4	1	3
惣	洞	イダ	-	-	-	-	坪崎	町	西	-	-	-	-
惣	洞	イダ	7	4	3	1	坪崎	町	ハギ	-	-	-	-
惣	洞	イダ	6	1	5	2	坪崎	町	八カ	4	2	2	2
惣	洞	井保	3	2	1	1	坪崎	町	ヒカ	-	-	-	-
惣	洞	伊保	2	1	1	1	坪崎	町	ヒヨ	-	-	-	-
惣	洞	梅ケ	3	1	2	1	坪崎	町	古屋	-	-	-	-
惣	洞	梅蔵	-	-	-	-	坪崎	町	森下	-	-	-	-
惣	洞	大蔵	-	-	-	-	坪崎	町	森	-	-	-	-
惣	洞	大沼	2	1	1	1	坪崎	町		-	-	-	-
惣	洞	大ヲ	-	-	-	-	時	瀬	町	48	24	24	21
惣	洞	カヤ	-	-	-	-	時	瀬	町	-	-	-	-
惣	洞	寒田	-	-	-	-	時	瀬	町	-	-	-	-
惣	洞	越田	-	-	-	-	時	瀬	町	-	-	-	-
惣	洞	コボ	2	2	-	1	時	瀬	町	-	-	-	-
惣	洞	小森	-	-	-	-	時	瀬	町	-	-	-	-
惣	洞	坂洞	-	-	-	-	時	瀬	町	-	-	-	-
惣	洞	桜畑	-	-	-	-	時	瀬	町	-	-	-	-
惣	洞	地蔵	4	1	3	1	時	瀬	町	-	-	-	-
惣	洞	四郎	4	2	2	1	時	瀬	町	-	-	-	-
惣	洞	甚助	-	-	-	-	時	瀬	町	9	5	4	3
惣	洞	甚手	-	-	-	-	時	瀬	町	-	-	-	-
惣	洞	神明	-	-	-	-	時	瀬	町	10	5	5	7
惣	洞	スゲ	-	-	-	-	時	瀬	町	2	1	1	1
惣	洞	大ノ	-	-	-	-	時	瀬	町	11	6	5	5
惣	洞	大ノ	2	1	1	1	時	瀬	町	16	7	9	5
惣	洞	田之	-	-	-	-	時	瀬	町	-	-	-	-
惣	洞	トメ	-	-	-	-	東	萩	平	85	37	48	30
惣	洞	トヤ	8	4	4	2	東	萩	平	11	5	6	2
惣	洞	永ギ	1	1	1	1	東	萩	平	-	-	-	-
惣	洞	ナギ	1	-	-	1	東	萩	平	-	-	-	-
惣	洞	名々	7	3	4	2	東	萩	平	-	-	-	-
惣	洞	西ケ	-	-	-	-	東	萩	平	-	-	-	-
惣	洞	苅畑	-	-	-	-	東	萩	平	9	4	5	4
惣	洞	苅ケ	-	-	-	-	東	萩	平	-	-	-	-
惣	洞	本ケ	-	-	-	-	東	萩	平	3	1	2	2
惣	洞	モロ	-	-	-	-	東	萩	平	2	1	1	1
惣	洞	山ノ	-	-	-	-	東	萩	平	8	4	4	2
惣	洞	除洞	-	-	-	-	東	萩	平	2	1	1	1
惣	洞	横手	8	4	4	2	東	萩	平	-	-	-	-
惣	洞	訳田	-	-	-	-	東	萩	平	6	2	4	2
田津	原	町	72	32	40	34	東	萩	平	5	2	3	2
田津	原	町	1	-	1	1	東	萩	平	7	2	5	2
田津	原	町	13	5	8	4	東	萩	平	-	-	-	-
田津	原	町	3	2	1	2	東	萩	平	5	2	3	2
田津	原	町	-	-	-	-	東	萩	平	-	-	-	-

E-7 町・丁字別人口・世帯数(続き)

平成24年10月1日現在

町・丁字名	総人口	男	女	世帯数	町・丁字名	総人口	男	女	世帯数
東萩平町神田	-	-	-	-	余余平町大畑	1	1	-	1
東萩平町立德	-	-	-	-	余余平町梶呂	4	2	2	2
東萩平町中平	1	-	1	1	余余平町鹿子	5	3	2	2
東萩平町中ノ切	5	3	2	2	余余平町小松	5	2	3	2
東萩平町中洞	-	-	-	-	余余平町地見	4	3	1	1
東萩平町夏帰	-	-	-	-	余余平町保尾	-	-	-	-
東萩平町西山	-	-	-	-	余余平町本郷	13	6	7	6
東萩平町花井	-	-	-	-	稲武地区	2,666	1,288	1,378	1,018
東萩平町浜	7	3	4	4	稲武町山	305	152	153	114
東萩平町番東	-	-	-	-	稲武町井山	4	2	2	3
東萩平町不庵	3	1	2	1	稲武町ウスガク	-	-	-	-
東萩平町間水	-	-	-	-	稲武町大井	-	-	-	-
東萩平町上田	11	6	5	2	稲武町大井平道	5	2	3	1
東萩平町山ノ	-	-	-	-	稲武町大井	-	-	-	-
槇本町	67	33	34	19	稲武町大栗	-	-	-	-
槇本町後田	7	5	2	1	稲武町大川	-	-	-	-
槇本町大屋	12	5	7	4	稲武町川ムカ	-	-	-	-
槇本町落合	2	1	1	1	稲武町カンバヤ	6	3	3	2
槇本町尺治	-	-	-	-	稲武町クサカリ	4	2	2	2
槇本町白石	11	5	6	3	稲武町小井	37	23	14	15
槇本町砂田	3	1	2	1	稲武町小井沢	15	8	7	4
槇本町番城垣	1	1	-	1	稲武町小井沢	3	1	2	2
槇本町東洞	18	9	9	3	稲武町ゴワ	-	-	-	-
槇本町細洞	-	-	-	-	稲武町サガ	-	-	-	-
槇本町道平	6	3	3	3	稲武町シモ	6	4	2	1
槇本町向本	7	3	4	2	稲武町下タ	1	1	-	1
槇本町折	-	-	-	-	稲武町スソガ	-	-	-	-
万町	34	15	19	18	稲武町セト	17	9	8	5
万町井ノ上	-	-	-	-	稲武町竹ノ	14	5	9	4
万町宇治	9	4	5	1	稲武町タテ	-	-	-	-
万町柿平	4	2	2	2	稲武町タチ	33	18	15	16
万町柿畑	-	-	-	-	稲武町ウケ	-	-	-	-
万町紙屋	6	3	3	3	稲武町寺下	34	16	18	15
万町熊久保	-	-	-	-	稲武町中シ	15	8	7	5
万町九米	1	-	1	1	稲武町ナカ	3	1	2	1
万町尺地	-	-	-	-	稲武町ナハ	44	19	25	14
万町神田	1	-	1	1	稲武町ナメイ	-	-	-	-
万町李戸	1	1	-	1	稲武町ハチ	-	-	-	-
万町惣左	-	-	-	-	稲武町日影	-	-	-	-
万町度々	-	-	-	-	稲武町深沢	3	2	1	1
万町飛ケ	2	1	1	2	稲武町ホウ	11	5	6	5
万町野田	-	-	-	-	稲武町ホソ	9	5	4	1
万町初野	1	-	1	1	稲武町ホフ	-	-	-	-
万町広見	-	-	-	-	稲武町馬野	12	5	7	4
万町平頭	1	1	-	1	稲武町南ハ	5	2	3	1
万町堀本	1	2	1	1	稲武町宮ノ	-	-	-	-
万町松ケ	4	2	2	2	稲武町宮ノ	-	-	-	-
万町深久	-	-	-	-	稲武町横川	-	-	-	-
万町向山	-	-	-	-	稲武町横川	8	5	3	3
万町餅形	3	1	2	2	稲武町横川	3	1	2	2
万根町	14	4	10	9	稲武町六郎	-	-	-	-
万根町石馬	-	-	-	-	稲武町ワ	13	5	8	6
万根町釜ノ	1	1	-	1	大野瀬町	195	94	101	76
万根町小麥	1	-	1	1	大野瀬町アオ	3	1	2	2
万根町日影	-	-	-	-	大野瀬町池ケ	2	2	-	1
万根町松ノ	7	1	6	4	大野瀬町イシ	2	1	1	1
万根町油ノ	3	1	2	2	大野瀬町イタ	2	1	1	1
万根町横	2	1	1	1	大野瀬町イチ	-	-	-	-
余平町	32	17	15	14	大野瀬町イチ	3	2	1	1
					大野瀬町イト	-	-	-	-
					大野瀬町イヤ	-	-	-	-
					大野瀬町ウエ	-	-	-	-
					大野瀬町ウエ	-	-	-	-
					大野瀬町上	9	3	6	3
					大野瀬町オ	-	-	-	-
					大野瀬町大	-	-	-	-

E-7 町・丁字別人口・世帯数(続き)

平成24年10月1日現在

町・丁字名	総人口	男	女	世帯数	町・丁字名	総人口	男	女	世帯数
大野瀬町大サワ	-	-	-	-	大野瀬町ワカトチ	-	-	-	-
大野瀬町オオタケ	-	-	-	-	大野瀬町ワゴ	-	-	-	-
大野瀬町オオヤナ	-	-	-	-	大野瀬町ワダ	-	-	-	-
大野瀬町大ワダ	-	-	-	-	大野瀬町ワラビ平	-	-	-	-
大野瀬町オコチ	3	1	2	2	押山町	121	61	60	43
大野瀬町カキノレ	-	-	-	-	押山町板橋	-	-	-	-
大野瀬町カセウセ	17	8	9	6	押山町一斗蔦田	15	8	7	6
大野瀬町上郷	2	1	1	1	押山町奥大野	7	4	3	1
大野瀬町北一ノセ	3	1	2	2	押山町上ミ大野	2	1	1	1
大野瀬町コガイト	-	-	-	-	押山町上川入	5	2	3	1
大野瀬町コデガソレ	11	6	5	4	押山町上平山	5	2	3	3
大野瀬町サカエノサ	-	-	-	-	押山町上峰山	-	-	-	-
大野瀬町ササガクボ	-	-	-	-	押山町糎屋	2	2	-	1
大野瀬町下貝戸	7	3	4	3	押山町小三田	5	2	3	2
大野瀬町シバガサキ	-	-	-	-	押山町梅沢	-	-	-	-
大野瀬町シマサキ	-	-	-	-	押山町塩	-	-	-	-
大野瀬町シモ大桑	4	3	1	2	押山町下モ大野	-	-	-	-
大野瀬町シモカソヒ	12	4	8	2	押山町下川入	-	-	-	-
大野瀬町シモヤレ	-	-	-	-	押山町下峰山	4	2	2	2
大野瀬町シラソレ	-	-	-	-	押山町ススベ	24	12	12	8
大野瀬町城山	3	1	2	1	押山町空畑	-	-	-	-
大野瀬町シンデン	5	2	3	2	押山町平林	-	-	-	-
大野瀬町ススキ峠	-	-	-	-	押山町瀧澤	6	4	2	2
大野瀬町スマキキ	-	-	-	-	押山町田羅	3	2	1	2
大野瀬町タイラ	4	2	2	2	押山町タワガネ	-	-	-	-
大野瀬町タイラ林	-	-	-	-	押山町登津羅	-	-	-	-
大野瀬町タカウセ	-	-	-	-	押山町中田	8	4	4	2
大野瀬町タカ子	1	-	1	1	押山町中峰山	4	2	2	2
大野瀬町タカノヒラ	-	-	-	-	押山町西峰山	-	-	-	-
大野瀬町タキシタ	-	-	-	-	押山町東峰山	-	-	-	-
大野瀬町タキノ沢	-	-	-	-	押山町東峰山	-	-	-	-
大野瀬町タシロ	-	-	-	-	押山町日向	11	5	6	3
大野瀬町トヤガホラ	-	-	-	-	押山町堀田	-	-	-	-
大野瀬町ナカガイト	11	4	7	3	押山町的場	11	4	7	4
大野瀬町中ギリ	15	8	7	6	押山町社瀬	9	5	4	3
大野瀬町長トロ	-	-	-	-	押山町家名地	-	-	-	-
大野瀬町長洲	-	-	-	-	小田木町	286	133	153	86
大野瀬町西ノサガ	-	-	-	-	小田木町石坂	-	-	-	-
大野瀬町ニホン	-	-	-	-	小田木町井戸川	23	11	12	7
大野瀬町猫ノ平	-	-	-	-	小田木町イナバ	17	9	8	6
大野瀬町ネサキ	-	-	-	-	小田木町入ノ洞	19	10	9	5
大野瀬町ネヨリソト	-	-	-	-	小田木町入山	5	2	3	1
大野瀬町ノブクリ	2	1	1	1	小田木町ウシロ山	-	-	-	-
大野瀬町ハ子タ	5	4	1	2	小田木町馬留	-	-	-	-
大野瀬町日カゲ	8	5	3	2	小田木町ウレミ	-	-	-	-
大野瀬町一ツダ	-	-	-	-	小田木町エ畑	-	-	-	-
大野瀬町ヒョウガサ	-	-	-	-	小田木町大下リ	8	5	3	2
大野瀬町日ヨモ	24	13	11	9	小田木町大下	15	8	7	6
大野瀬町ヒロノ	-	-	-	-	小田木町大平	5	3	2	1
大野瀬町フカダワ	-	-	-	-	小田木町大洞	3	1	2	2
大野瀬町ホラ	-	-	-	-	小田木町大水別	7	2	5	3
大野瀬町ホンボラ	-	-	-	-	小田木町大見山	4	3	1	1
大野瀬町マサカ	2	1	1	2	小田木町オカタ	5	3	2	1
大野瀬町マセル	-	-	-	-	小田木町カキノソ	25	11	14	6
大野瀬町マール	-	-	-	-	小田木町風マ	-	-	-	-
大野瀬町南一ノセ	-	-	-	-	小田木町川入	2	1	1	1
大野瀬町ミミスリ山	-	-	-	-	小田木町川下	-	-	-	-
大野瀬町ミヤシタ	-	-	-	-	小田木町下リマ	-	-	-	-
大野瀬町ミヤノカミ	-	-	-	-	小田木町五升蔦	5	1	4	2
大野瀬町ミヤノコシ	10	4	6	3	小田木町小屋加	-	-	-	-
大野瀬町ミヤノネ	-	-	-	-	小田木町シッタ	7	4	3	1
大野瀬町ミヤノ洞	3	1	2	1	小田木町シッタ	15	6	9	4
大野瀬町ミヤノマエ	-	-	-	-	小田木町清水畑	17	8	9	4
大野瀬町ミヤマグチ	-	-	-	-	小田木町下貝戸	11	4	7	4
大野瀬町ムカイ	-	-	-	-	小田木町シモヤ	11	5	6	2
大野瀬町ヤシキ廻リ	11	6	5	5	小田木町タカド	-	-	-	-
大野瀬町ヤシロジ	11	5	6	5	小田木町タワカ	7	2	5	4
大野瀬町ヤナジ	-	-	-	-	小田木町中	-	-	-	-
大野瀬町ヤマナカ	-	-	-	-					

E-7 町・丁字別人口・世帯数(続き)

平成24年10月1日現在

町・丁字名	総人口	男	女	世帯数	町・丁字名	総人口	男	女	世帯数
小田木町仲平	6	2	4	2	黒田町スダガ	-	-	-	-
小田木町中沼	-	-	-	-	黒田町諏	4	3	1	1
小田木町西田	-	-	-	-	黒田町清七屋敷	-	-	-	-
小田木町西ノ洞	13	7	6	4	黒田町曾根	14	7	7	4
小田木町橋ノ入	-	-	-	-	黒田町大保屋敷	-	-	-	-
小田木町平岩	-	-	-	-	黒田町高スス	-	-	-	-
小田木町フカサワ	-	-	-	-	黒田町立小路	3	-	3	2
小田木町藤平洞	-	-	-	-	黒田町寺洞山口	-	-	-	-
小田木町本洞	2	1	1	1	黒田町豊仲島	13	7	6	2
小田木町マセ口	-	-	-	-	黒田町仲田	6	3	3	1
小田木町マムシガ洞	6	3	3	2	黒田町長ト	24	11	13	6
小田木町水別	-	-	-	-	黒田町仲根	-	-	-	-
小田木町ミタ洞	12	5	7	6	黒田町西乳母ケ	26	11	15	7
小田木町道バ	17	7	10	3	黒田町西小川	42	20	22	20
小田木町モチ洗	5	2	3	2	黒田町西畑	-	-	-	-
小田木町ヨコ	9	4	5	2	黒田町二本木	21	7	14	9
	5	3	2	1	黒田町灰焼	-	-	-	-
川手町	112	54	58	47	黒田町萩	-	-	-	-
川手町井ノ洞	-	-	-	-	黒田町東乳母ケ	5	3	2	2
川手町イロ山	-	-	-	-	黒田町東小川	10	7	3	3
川手町ウトウ	-	-	-	-	黒田町平瀬	-	-	-	-
川手町ウル井	8	3	5	4	黒田町瀨入	-	-	-	-
川手町ウルシ	15	6	9	6	黒田町前田	-	-	-	-
川手町ウヲゾ	15	8	7	5	黒田町道上	16	9	7	5
川手町オオハタ	-	-	-	-	黒田町南ダ	-	-	-	-
川手町オオホ	-	-	-	-	黒田町南水	8	6	2	5
川手町オオチ	7	3	4	2	黒田町向イ	-	-	-	-
川手町クホ	5	3	2	2	黒田町休石	-	-	-	-
川手町シシナ	4	2	2	2	黒田町山津波	-	-	-	-
川手町シシク	8	5	3	4	黒田町上	11	6	5	5
川手町シシク	-	-	-	-	桑原町	336	164	172	132
川手町シロノ上	7	4	3	4	桑原町後山	-	-	-	-
川手町シロ山	2	1	1	1	桑原町恵山下	-	-	-	-
川手町スナ	-	-	-	-	桑原町大平	-	-	-	-
川手町谷平	2	2	-	1	桑原町梶畑	91	49	42	34
川手町ツキノ	3	2	1	2	桑原町鐘鑄場	56	27	29	22
川手町ノマ	-	-	-	-	桑原町上鎌井	1	-	1	1
川手町ハカ	16	7	9	5	桑原町上神田	11	6	5	4
川手町ヒカ	1	-	1	1	桑原町上須形	18	8	10	8
川手町ヒロ	-	-	-	-	桑原町上清泰	-	-	-	-
川手町前田	9	5	4	3	桑原町上中	14	4	10	6
川手町マンジ	-	-	-	-	桑原町熊野	-	-	-	-
川手町ミツ	10	3	7	5	桑原町黒淵	19	6	13	14
川手町ヤタイ	-	-	-	-	桑原町山形	20	9	11	6
黒田町	301	145	156	111	桑原町下須形	18	9	9	7
黒田町足ケ	2	1	1	1	桑原町下清泰	29	14	15	9
黒田町一ノ渡	8	4	4	1	桑原町下中	13	8	5	4
黒田町一色	4	2	2	4	桑原町滝ケ	42	23	19	14
黒田町井戸	-	-	-	-	桑原町田ノ尻	-	-	-	-
黒田町上ケ	4	2	2	3	桑原町中山	-	-	-	-
黒田町浦山	-	-	-	-	桑原町中須	-	-	-	-
黒田町大尾	-	-	-	-	桑原町中須	-	-	-	-
黒田町折坂	13	6	7	5	桑原町フキ	4	1	3	3
黒田町鍛治屋	9	3	6	4	桑原町	-	-	-	-
黒田町貝戸	10	5	5	5	桑原町	-	-	-	-
黒田町柏山	-	-	-	-	御所貝津町	264	119	145	109
黒田町北貝	14	7	7	4	御所貝津町青	5	3	2	2
黒田町北田	9	5	4	3	御所貝津町上	12	-	12	12
黒田町北ダ	-	-	-	-	御所貝津町ア	-	-	-	-
黒田町北水	10	3	7	3	御所貝津町ナ	-	-	-	-
黒田町北コ	-	-	-	-	御所貝津町石	-	-	-	-
黒田町古屋	-	-	-	-	御所貝津町井	3	1	2	2
黒田町コヤ	10	5	5	4	御所貝津町イ	3	-	-	-
黒田町コヤ	-	-	-	-	御所貝津町ノ	-	-	-	-
黒田町小山	-	-	-	-	御所貝津町入	9	5	4	3
黒田町山津	-	-	-	-	御所貝津町植	4	2	2	2
黒田町坂口	2	1	1	1	御所貝津町後	-	-	-	-
黒田町笹形	-	-	-	-	御所貝津町太	-	-	-	-
黒田町下萩	3	1	2	1	御所貝津町奥	-	-	-	-
黒田町新池	-	-	-	-	御所貝津町	33	16	17	15

E-7 町・丁字別人口・世帯数(続き)

平成24年10月1日現在

町・丁字名	総人口	男	女	世帯数	町・丁字名	総人口	男	女	世帯数
御所貝津町ヲニカタ	7	2	5	3	中当町田ノ入	-	-	-	-
御所貝津町九澤	5	2	3	2	中当町ツ	7	3	4	3
御所貝津町古ゾウザ	3	1	2	1	中当町林貝津	12	4	8	3
御所貝津町妻ノ神	4	2	2	3	中当町原	5	2	3	4
御所貝津町ササ形	-	-	-	-	中当町半ノ木原	4	2	2	1
御所貝津町申ドヤ	-	-	-	-	中当町ヒカゲ	10	3	7	3
御所貝津町シマソラ	16	7	9	4	中当町フナ石	-	-	-	-
御所貝津町尺文形	5	3	2	2	中当町古畑	-	-	-	-
御所貝津町ス	10	5	5	4	中当町南ノハ	-	-	-	-
御所貝津町千保田	34	15	19	12	中当町宮下	-	-	-	-
御所貝津町ゾウザ	5	4	1	2	中当町ヤブノ	-	-	-	-
御所貝津町ソ子	1	-	1	1	夏焼町	191	90	101	79
御所貝津町竹ノ腰	15	9	6	6	夏焼町青木洞	-	-	-	-
御所貝津町タコフス	2	1	1	1	夏焼町アライ	5	3	2	2
御所貝津町タテフジ	6	2	4	2	夏焼町イハクラ	7	3	4	3
御所貝津町田ノ洞	-	-	-	-	夏焼町大船	-	-	-	-
御所貝津町月ガクゴ	-	-	-	-	夏焼町オチア	-	-	-	-
御所貝津町堂貝戸	6	2	4	3	夏焼町オホクダ	-	-	-	-
御所貝津町トフ子	-	-	-	-	夏焼町オホバタ	12	2	10	11
御所貝津町崩沢	-	-	-	-	夏焼町カヤダテ	-	-	-	-
御所貝津町ナギダシ	-	-	-	-	夏焼町カヤマグチ	-	-	-	-
御所貝津町二貫目	12	5	7	4	夏焼町クダリヤマ	1	1	-	1
御所貝津町ニノジザ	-	-	-	-	夏焼町クルミサワ	3	1	2	1
御所貝津町萩平林	18	7	11	5	夏焼町クイハ	6	2	4	3
御所貝津町ヒカゲ	-	-	-	-	夏焼町コヤノサ	-	-	-	-
御所貝津町東尾	-	-	-	-	夏焼町シホノタ	6	3	3	2
御所貝津町ヒロ見	6	2	4	2	夏焼町シホヤ	17	9	8	6
御所貝津町フルヤ	-	-	-	-	夏焼町下田	9	5	4	2
御所貝津町ホリキリ	-	-	-	-	夏焼町タカバ	8	3	5	3
御所貝津町曲リクゴ	-	-	-	-	夏焼町タテイハ	-	-	-	-
御所貝津町マセコ	-	-	-	-	夏焼町トウシホ	-	-	-	-
御所貝津町マセ	-	-	-	-	夏焼町トヤガ	1	1	-	1
御所貝津町松ガソラ	-	-	-	-	夏焼町トリデ	-	-	-	-
御所貝津町松ノ	9	5	4	4	夏焼町ナカ子	-	-	-	-
御所貝津町丸山	2	1	1	1	夏焼町ナカノ	11	7	4	4
御所貝津町水クサ	9	6	3	3	夏焼町ナカヤシ	31	15	16	13
御所貝津町向田	3	1	2	2	夏焼町東尾	8	5	3	2
御所貝津町矢竹	15	7	8	5	夏焼町フカサ	13	5	8	7
御所貝津町ヨコダ	5	3	2	1	夏焼町平治洞	12	5	7	3
御所貝津町ヨコダヤ	-	-	-	-	夏焼町マツブ	-	-	-	-
御所貝津町ロクザ	-	-	-	-	夏焼町モチア	-	-	-	-
御所貝津町ワラビ	-	-	-	-	夏焼町モリシ	4	3	1	1
富永町	24	12	12	8	夏焼町ヤマダ	7	3	4	3
富永町石神	-	-	-	-	夏焼町ワカド	11	6	5	5
富永町馬屋ノ	-	-	-	-	夏焼町ワセ	19	8	11	6
富永町貝尻内	19	10	9	5	野入町	156	76	80	63
富永町柿田洞	5	2	3	3	野入町蘭峠	-	-	-	-
富永町駒坂	-	-	-	-	野入町石田	7	4	3	2
富永町所畑	-	-	-	-	野入町井ノ入	1	1	-	1
富永町西塔	-	-	-	-	野入町姥ガ	-	-	-	-
富永町藤ノ塔	-	-	-	-	野入町大ナ	-	-	-	-
富永町ヨシガタイ	-	-	-	-	野入町オ	2	1	1	1
中当町	78	35	43	33	野入町貝立	10	4	6	3
中当町アトヅカ	1	-	1	1	野入町川入	5	3	2	1
中当町イナバ	4	2	2	2	野入町木地山	16	9	7	5
中当町井ノ上	3	2	1	2	野入町小沢	1	1	-	1
中当町ウトヲ	3	2	1	2	野入町越田	7	3	4	3
中当町オオノ	-	-	-	-	野入町下平	18	5	13	10
中当町大ヤ	-	-	-	-	野入町下入	1	1	-	1
中当町カジヤ	-	-	-	-	野入町下路	-	-	-	-
中当町キンゴ	-	-	-	-	野入町高ト	-	-	-	-
中当町蔵元	1	-	1	1	野入町辻ケ	-	-	-	-
中当町サカ	-	-	-	-	野入町トヲ	4	2	2	1
中当町サカイノ	5	3	2	1	野入町中平	7	5	2	3
中当町桜ノ木	12	6	6	6	野入町ナギ	6	3	3	2
中当町下貝津	-	-	-	-	野入町広田	4	1	3	2
中当町スズ	7	5	2	3	野入町	3	2	1	2
中当町炭焼	4	1	3	1	野入町	2	1	1	1

E-7 町・丁字別人口・世帯数(続き)

平成24年10月1日現在

町	・	丁	字	名	総人口	男	女	世帯数	町	・	丁	字	名	総人口	男	女	世帯数
野	入	町	松	下	-	-	-	-	武	節	町	車	田	54	29	25	13
野	入	町	丸	根	29	14	15	11	武	節	町	サ	ブ	-	-	-	-
野	入	町	宮	ノ	4	2	2	2	武	節	町	下	ハ	33	14	19	12
野	入	町	向	山	4	2	2	2	武	節	町	シ	ロ	14	6	8	4
野	入	町	向	平	-	-	-	-	武	節	町	神	田	4	1	3	4
野	入	町	榎	木	23	11	12	8	武	節	町	ソ	ト	44	23	21	25
野	入	町	横	苗	2	1	1	1	武	節	町	大	モ	11	5	6	6
									武	節	町	田	ノ	4	2	2	1
武	節	町			297	153	144	117	武	節	町	ネ	ノ	-	-	-	-
武	節	町	ア	ケ	-	-	-	-	武	節	町	針	原	2	1	1	1
武	節	町	入	ハ	13	5	8	7	武	節	町	古	町	8	4	4	2
武	節	町	裏	山	-	-	-	-	武	節	町	本	洞	-	-	-	-
武	節	町	エ	ボ	-	-	-	-	武	節	町	屋	敷	105	59	46	40
武	節	町	オ	ノ	-	-	-	-	武	節	町	六	良	-	-	-	-
武	節	町	カ	マ	5	4	1	2									

E-8 学校区別人口・世帯数

(1) 小学校区

コード	学校名	総人口				
		合計	男	女	世帯数	
000	全市	422,010	219,793	202,217	167,886	
011	飯野	イノ	7,991	4,113	3,878	2,653
012	石畳	イダタミ	3,329	1,689	1,640	1,074
013	御作	ミツクリ	1,063	511	552	336
014	中山	ナカヤマ	7,483	3,865	3,618	2,479
021	道慈	ドウジ	1,471	714	757	613
022	本城	ホンシヨウ	1,078	514	564	363
023	小原中部	オハラチュウブ	1,465	743	722	539
031	足助	アシケ	2,232	1,090	1,142	804
032	冷田	ヒエタ	819	403	416	234
033	追分	オウワケ	827	391	436	313
034	佐切	サキリ	486	248	238	158
035	則定	ノリサダ	746	375	371	229
036	萩野	ハギノ	759	370	389	250
037	明和	メイワ	668	328	340	219
038	新盛	シンモリ	679	328	351	212
039	大蔵	オオクラ	903	437	466	295
040	御蔵	ミクラ	548	280	268	176
051	大沼	オオヌマ	1,247	613	634	432
056	花山	ハナヤマ	2,162	1,075	1,087	689
057	巴ヶ丘	トモエガカ	1,675	836	839	590
062	小渡	オト	1,446	714	732	527
063	敷島	シキシマ	1,565	741	824	565
071	稲武	イナブ	2,637	1,270	1,367	1,009
101	童子山	ドウジヤマ	10,260	5,458	4,802	4,377
102	拳母	コロモ	11,728	6,195	5,533	5,549
103	根川	ネガワ	8,381	4,512	3,869	3,562
104	小清水	コシミズ	15,343	7,943	7,400	6,223
105	前山	マエヤマ	14,034	7,184	6,850	5,662
106	山之手	ヤマノテ	12,576	6,458	6,118	5,754
107	美山	ミヤマ	13,161	7,342	5,819	5,887
108	寺部	テラベ	5,797	2,923	2,874	2,225
109	平井	ヒライ	5,265	2,574	2,691	1,866
110	野見	ノミ	7,568	3,715	3,853	2,947
111	古瀬間	コセマ	6,795	3,403	3,392	2,507
112	矢並	ヤナミ	855	447	408	287
113	高嶺	タカネ	11,348	5,832	5,516	4,131
114	寿恵野	スエノ	10,629	5,494	5,135	3,992
115	畝部	ウネベ	5,825	2,892	2,933	1,927
116	堤	ツツミ	16,372	9,251	7,121	6,903
117	若園	ワカゾノ	14,219	7,377	6,842	5,412
118	竹村	タケムラ	12,094	6,264	5,830	4,551
119	駒場	コマバ	6,828	3,501	3,327	2,428
120	大林	オオハヤシ	16,587	10,052	6,535	8,573
121	大畑	オオハタ	1,834	942	892	691

平成25年4月1日現在

日 本 人 人 口				外 国 人 人 口				コード
合計	男	女	世帯数	合計	男	女	世帯数	
408,867	213,514	195,353	161,169	13,143	6,279	6,864	6,717	000
7,911	4,084	3,827	2,612	80	29	51	41	011
3,267	1,676	1,591	1,045	62	13	49	29	012
1,051	509	542	326	12	2	10	10	013
7,422	3,840	3,582	2,445	61	25	36	34	014
1,461	714	747	607	10	-	10	6	021
1,059	514	545	346	19	-	19	17	022
1,462	742	720	538	3	1	2	1	023
2,216	1,086	1,130	801	16	4	12	3	031
817	403	414	234	2	-	2	-	032
823	391	432	312	4	-	4	1	033
477	243	234	156	9	5	4	2	034
743	375	368	229	3	-	3	-	035
757	369	388	249	2	1	1	1	036
665	328	337	219	3	-	3	-	037
678	328	350	212	1	-	1	-	038
901	437	464	295	2	-	2	-	039
545	280	265	176	3	-	3	-	040
1,235	607	628	428	12	6	6	4	051
2,138	1,071	1,067	673	24	4	20	16	056
1,656	824	832	576	19	12	7	14	057
1,444	714	730	527	2	-	2	-	062
1,535	741	794	540	30	-	30	25	063
2,596	1,269	1,327	975	41	1	40	34	071
9,998	5,341	4,657	4,247	262	117	145	130	101
11,240	5,946	5,294	5,291	488	249	239	258	102
8,242	4,451	3,791	3,495	139	61	78	67	103
14,733	7,634	7,099	5,896	610	309	301	327	104
13,824	7,095	6,729	5,560	210	89	121	102	105
12,178	6,314	5,864	5,501	398	144	254	253	106
12,716	7,166	5,550	5,645	445	176	269	242	107
5,733	2,885	2,848	2,187	64	38	26	38	108
4,958	2,427	2,531	1,764	307	147	160	102	109
7,338	3,603	3,735	2,850	230	112	118	97	110
6,764	3,394	3,370	2,493	31	9	22	14	111
852	446	406	287	3	1	2	-	112
11,043	5,675	5,368	3,966	305	157	148	165	113
10,472	5,430	5,042	3,890	157	64	93	102	114
5,755	2,861	2,894	1,889	70	31	39	38	115
16,115	9,113	7,002	6,761	257	138	119	142	116
14,016	7,291	6,725	5,320	203	86	117	92	117
11,832	6,142	5,690	4,376	262	122	140	175	118
6,679	3,408	3,271	2,329	149	93	56	99	119
15,789	9,646	6,143	8,135	798	406	392	438	120
1,752	889	863	624	82	53	29	67	121

E-8 学校区別人口・世帯数 (続き)

(1) 小学校区

コード	学校名	総人口			
		合計	男	女	世帯数
122	伊保 伊 ^ゝ	4,728	2,527	2,201	1,969
123	加納 カノウ	4,695	2,316	2,379	1,579
124	青木 アキ	13,526	6,937	6,589	5,312
125	西広瀬 ニシヒロセ	686	346	340	230
126	東広瀬 ヒガシヒロセ	1,821	887	934	624
127	中金 ナカガネ	892	445	447	279
128	上鷹見 カミタキミ	760	370	390	246
130	幸海 コウカイ	1,383	714	669	374
131	岩倉 イワクラ	4,165	2,120	2,045	1,350
132	九久平 キユウダイ	3,215	1,609	1,606	1,006
133	滝脇 タキワキ	533	249	284	214
134	豊松 トヨマツ	1,119	547	572	364
135	東山 ヒガシヤマ	6,936	3,327	3,609	2,611
136	元城 モトシロ	5,087	2,682	2,405	2,450
137	梅坪 ウメツボ	13,654	7,063	6,591	5,597
138	朝日 アサヒ	8,038	4,020	4,018	3,147
139	若林東 ワカハヤシヒガシ	9,796	5,146	4,650	3,891
140	東保見 ヒガシホミ	6,949	3,620	3,329	2,572
141	四郷 ショウ	6,106	3,203	2,903	2,510
142	浄水 ジョウスイ	12,120	6,276	5,844	4,994
143	平和 ヘイワ	7,133	3,984	3,149	3,549
144	市木 イチキ	8,536	4,315	4,221	3,132
145	若林西 ワカハヤシニシ	5,620	2,879	2,741	2,113
146	衣丘 コロモカカ	9,010	4,855	4,155	3,821
147	土橋 ツチハシ	7,411	4,268	3,143	3,485
148	広川台 ヒロカワダイ	7,060	3,576	3,484	2,809
149	井上 イノウエ	9,015	4,538	4,477	3,251
150	五ヶ丘 イツツカカ	3,841	1,902	1,939	1,319
151	西保見 ニシホミ	4,372	2,179	2,193	1,875
152	五ヶ丘東 イツツカカヒガシ	3,025	1,486	1,539	1,000

平成25年4月1日現在

日 本 人 人 口				外 国 人 人 口				コード
合計	男	女	世帯数	合計	男	女	世帯数	
4,587	2,461	2,126	1,863	141	66	75	106	122
4,666	2,303	2,363	1,566	29	13	16	13	123
13,239	6,797	6,442	5,152	287	140	147	160	124
685	346	339	229	1	-	1	1	125
1,800	871	929	608	21	16	5	16	126
891	445	446	279	1	-	1	-	127
743	366	377	230	17	4	13	16	128
1,377	713	664	373	6	1	5	1	130
4,151	2,118	2,033	1,347	14	2	12	3	131
3,191	1,606	1,585	1,002	24	3	21	4	132
532	249	283	214	1	-	1	-	133
1,105	546	559	353	14	1	13	11	134
6,677	3,217	3,460	2,523	259	110	149	88	135
4,913	2,603	2,310	2,348	174	79	95	102	136
13,307	6,887	6,420	5,399	347	176	171	198	137
7,713	3,850	3,863	2,998	325	170	155	149	138
9,327	4,957	4,370	3,682	469	189	280	209	139
5,137	2,642	2,495	1,684	1,812	978	834	888	140
5,915	3,100	2,815	2,397	191	103	88	113	141
11,791	6,108	5,683	4,792	329	168	161	202	142
7,051	3,943	3,108	3,500	82	41	41	49	143
8,163	4,134	4,029	2,999	373	181	192	133	144
5,531	2,846	2,685	2,073	89	33	56	40	145
8,787	4,765	4,022	3,720	223	90	133	101	146
7,228	4,184	3,044	3,385	183	84	99	100	147
6,984	3,551	3,433	2,769	76	25	51	40	148
8,874	4,474	4,400	3,179	141	64	77	72	149
3,825	1,891	1,934	1,309	16	11	5	10	150
2,772	1,356	1,416	1,171	1,600	823	777	704	151
3,017	1,483	1,534	998	8	3	5	2	152

E-8 学校区別人口・世帯数 (続き)

(2) 中学校区

コード	学校名	総人口			
		合計	男	女	世帯数
000	全市	422,010	219,793	202,217	167,886
201	崇化館 ヲウカカン	24,853	12,897	11,956	11,146
202	朝日丘 アサヒカオカ	26,617	14,312	12,305	11,406
203	豊南 ホウナン	27,123	14,022	13,101	11,881
204	高橋 タカハシ	21,215	10,641	10,574	7,808
205	上郷 カミゴウ	17,173	8,724	8,449	6,058
206	高岡 タカオカ	15,416	8,025	7,391	6,004
207	保見 ホミ	13,772	7,160	6,612	5,911
208	猿投 サルゲ	9,742	4,962	4,780	3,222
209	猿投台 サルゲダイ	14,212	7,283	6,929	5,542
210	石野 イシノ	3,473	1,702	1,771	1,149
211	松平 マツダaira	10,415	5,239	5,176	3,308
212	竜神 リュウジン	25,166	13,586	11,580	10,558
213	美里 ミサト	20,802	10,236	10,566	8,069
214	逢妻 アイヅマ	28,504	15,285	13,219	12,110
215	若園 ワカゾノ	14,219	7,377	6,842	5,412
216	梅坪台 ウメツボダイ	25,774	13,339	12,435	10,591
217	前林 マエバヤシ	23,200	12,752	10,448	9,331
218	益富 マストミ	13,661	6,791	6,870	4,826
219	末野原 スエノハラ	29,209	16,609	12,600	13,481
220	井郷 イサト	14,185	7,203	6,982	5,314
221	藤岡 フジオカ	9,724	4,949	4,775	3,185
222	小原 オハラ	4,014	1,971	2,043	1,515
223	足助 アスケ	8,667	4,250	4,417	2,890
224	下山 シモヤマ	5,084	2,524	2,560	1,711
225	旭 アサヒ	3,011	1,455	1,556	1,092
226	稲武 イハブ	2,637	1,270	1,367	1,009
227	藤岡南 フジオカミナミ	10,142	5,229	4,913	3,357

平成25年4月1日現在

日 本 人 人 口				外 国 人 人 口				コード
合計	男	女	世帯数	合計	男	女	世帯数	
408,867	213,514	195,353	161,169	13,143	6,279	6,864	6,717	000
23,866	12,399	11,467	10,637	987	498	489	509	201
26,003	14,046	11,957	11,110	614	266	348	296	202
26,673	13,823	12,850	11,654	450	199	251	227	203
20,401	10,240	10,161	7,516	814	401	413	292	204
16,798	8,536	8,262	5,855	375	188	187	203	205
14,858	7,803	7,055	5,755	558	222	336	249	206
10,270	5,299	4,971	4,184	3,502	1,861	1,641	1,727	207
9,554	4,879	4,675	3,147	188	83	105	75	208
13,924	7,143	6,781	5,381	288	140	148	161	209
3,434	1,682	1,752	1,117	39	20	19	32	210
10,356	5,232	5,124	3,289	59	7	52	19	211
24,503	13,311	11,192	10,122	663	275	388	436	212
20,304	10,023	10,281	7,863	498	213	285	206	213
27,449	14,800	12,649	11,541	1,055	485	570	569	214
14,016	7,291	6,725	5,320	203	86	117	92	215
25,098	12,995	12,103	10,191	676	344	332	400	216
22,794	12,521	10,273	9,090	406	231	175	241	217
13,606	6,768	6,838	4,800	55	23	32	26	218
28,222	16,131	12,091	12,923	987	478	509	558	219
13,879	7,047	6,832	5,153	306	156	150	161	220
9,602	4,916	4,686	3,127	122	33	89	58	221
3,982	1,970	2,012	1,491	32	1	31	24	222
8,622	4,240	4,382	2,883	45	10	35	7	223
5,029	2,502	2,527	1,677	55	22	33	34	224
2,979	1,455	1,524	1,067	32	-	32	25	225
2,596	1,269	1,327	975	41	1	40	34	226
10,049	5,193	4,856	3,301	93	36	57	56	227

E-9 町別小中学校区一覧表

平成25年4月1日現在

	町名	字・丁目	小学校	中学校		町名	字・丁目	小学校	中学校
あ	逢妻町	(下記を除く)	朝日	崇化館	あ	旭八幡町		敷島	旭
		2丁目	浄水	梅坪台		安実京町		足助	足助
		17・18-1~28				明賀町		敷島	旭
		37-1~4				明川町		明和	足助
		38-1~2				足助町		足助	足助
		39-1~8				足助白山町		大蔵	足助
		43・44・45				阿蔵町		巴ヶ丘	下山
		69・70				綾渡町		足助	足助
		3丁目				荒井町		青木	猿投台
		1-24~115				蘭町		巴ヶ丘	下山
1-117~127			有間町		小渡	旭			
5・5-1~9			い	伊熊町		敷島	旭		
6-2~4				池島町		小渡	旭		
6-6~13				池田町		平井	高橋		
7-2・7-4~6				生駒町		駒場	前林		
27				一色町		小渡	旭		
県営逢妻団地 (逢妻町3-33)				石畳町		石畳	藤岡		
青木町		青木		猿投台	石飛町		飯野	藤岡	
秋葉町	1~6丁目 7丁目(13-1 13-123~150 17-8~11除く) 8丁目 28~29 30-1~2 31-1~2・71~72 73-1~2・74~75 76-1・77-1~18 80-1~10・14 81-1~2 9~12丁目 7丁目13-1・13-123~ 150・17-8~11 及び上記を除く8丁目	根川		豊南	石野町		東広瀬	石野	
		平和			泉町		古瀬間	益富	
					市木町		市木	高橋	
				市平町		小渡	旭		
				市場町		本城	小原		
				五ヶ丘	1~5丁目・桐山	五ヶ丘	益富		
					6~8丁目・猿口・鳥立	五ヶ丘東			
				稲武町		稲武	稲武		
				井上町		井上	井郷		
				伊保町	(下記を除く)	伊保	保見		
			向山	梅坪	梅坪台				
			64~66・68・69・73						
			三本松	浄水					
			42-1~9、43						
			44-1~6、45-1~3						
			46-1~3、47-1~3						
			48、49-1~6						
			50、51-1~2						
			52-1~3、53-1~5						
			54-1~8、55-1~4						
			56、57-2						
	曙町		土橋	竜神					
	浅谷町		小渡	旭					
	朝日町		朝日	崇化館					
朝日ヶ丘	(下記を除く)	童子山	朝日丘						
		衣丘							

E-9 町別小中学校区一覧表(続き)

平成25年4月1日現在

	町名	字・丁名	小学校	中学校		町名	字・丁名	小学校	中学校	
い	井ノ口町		追分	足助	お	大塚町		大蔵	足助	
		今町	前山	豊南			大坪町	敷島	旭	
		岩倉町	岩倉	松平			大沼町	大沼	下山	
		岩下町	小原中部	小原			大野瀬町	稲武	稲武	
		岩滝町	市木	高橋			大畑町	大畑	保見	
		岩谷町	冷田	足助			大林町	(下記を除く)	大林	末野原
う	上野町		寺部	高橋	1丁目 1~11	山之手	竜神	大洞町	道慈	小原
		鶴ヶ瀬町	九久平	松平						
		牛地町	小渡	旭	大見町	五ヶ丘	益富			
		有洞町	足助	足助	乙ヶ林町	道慈	小原			
		畝部西町	畝部	上郷	小川町	(下記を除く)	童子山	朝日丘		
		畝部東町	畝部	上郷		1~3丁目	衣丘			
		上八木町	明和	足助	押井町	敷島	旭			
		梅坪町	梅坪	梅坪台	鴛鴦町	寿恵野	末野原			
		漆畑町	足助	足助	押沢町	東広瀬	石野			
		宇連野町	巴ヶ丘	下山	押山町	稲武	稲武			
		上挙母	童子山	朝日丘	小田木町	稲武	稲武			
		上原町	梅坪	梅坪台	小滝野町	小渡	旭			
		え	栄生町		朝日	崇化館	落合町	梅坪	梅坪台	
				永太郎町	小原中部	小原	小渡町	小渡	旭	
永覚町	寿恵野			末野原	乙部町	加納	猿投			
永覚新町	大林			末野原	乙部ヶ丘	東保見	猿投			
お	大井町		新盛	足助	伯母沢町	敷島	旭			
		大池町	小清水	逢妻	小原町	本城	小原			
		大岩町	石畳	藤岡	小原大倉町	小原中部	小原			
		大内町	九久平	松平	小原北町	小原中部	小原			
		大ヶ蔵連町	小原中部	小原	小原田代町	小原中部	小原			
		大河原町	大蔵	足助	折平町	(下記を除く)	石畳	藤岡		
		大蔵町	大蔵	足助		堂林536-9, 17~19	飯野			
		大桑町	巴ヶ丘	下山	小呂町		上鷹見	石野		
		大坂町	本城	小原	か	国閑町	佐切	足助		
		大島町	堤	前林		貝津町	伊保	保見		
		大清水町	浄水	梅坪台		柿本町	美山	逢妻		
		大蔵連町	足助	足助		箆林町	追分	足助		
		太田町	敷島	旭		加塩町	敷島	旭		
		大平町	道慈	小原		柏ヶ洞町	小原中部	小原		
		大多賀町	明和	足助		鍛冶屋敷町	本城	小原		
		王滝町	九久平	松平						

E-9 町別小中学校区一覧表（続き）

平成25年4月1日現在

	町名	字・丁名	小学校	中学校
か	和会町		高嶺	上郷
	桂野町		九久平	松平
	金谷町		根川	朝日丘
	加納町		加納	猿投
	蕪木町		花山	下山
	神池町		野見	美里
	上丘町	(下記を除く)	堤	前林
		末広・清 廻間 32~34	土橋	竜神
		定林・八ツ田	美山	逢妻
	上川口町		御作	藤岡
	上切町		小渡	旭
	上切山町		大蔵	足助
	上郷町		高嶺	上郷
	上小田町		冷田	足助
	上佐切町		佐切	足助
	上高町		上鷹見	石野
	上渡合町		飯野	藤岡
	上中町		小渡	旭
	上仁木町		小原中部	小原
	上脇町		佐切	足助
	亀首町	(下記を除く)	加納	猿投
		一色前・市場・太田 岡本・上町屋・雁ヶ根 境畑・下迫・下町屋 東畑・間瀬口・町屋洞 札掛 2~4・28~57・59 60・67・68・70・72 柘広 7~15・17・27~30 山川 八ッ口洞 46~59 山ノ上 13-1~2	四郷	
加茂川町			九久平	松平
苺萱町			小原中部	小原
河合町			前山	豊南
川下町			本城	小原

	町名	字・丁名	小学校	中学校	
か	川田町		寺部	高橋	
	川手町		稲武	稲武	
	川端町		拳母	崇化館	
	川面町		萩野	足助	
	神田町	(下記を除く)	拳母	崇化館	
		1丁目 3-3~7 4-3~9・5-6~10 6-4~9・7~13 15~19・22~24 27~31 2丁目	童子山	朝日丘	
		神殿町		巴ヶ丘	下山
		勘八町	中根・西平地	青木	猿投台
			勘八・不動平	上鷹見	石野
	長根		東広瀬		
	き	喜佐平町		道慈	小原
木瀬町			飯野	藤岡	
喜多町		(下記を除く)	元城	崇化館	
		1丁目	拳母		
北一色町		(下記を除く)	飯野	藤岡	
		梅ノ木960-6~7 36~37・39~63 66~67・70・72	石畳		
		北大野町		小原中部	小原
北小田町			新盛	足助	
北篠平町			道慈	小原	
京町			梅坪	梅坪台	
京ヶ峰		2~7丁目	東山	高橋	
		1丁目	市木		
霧山町			則定	足助	
く		九久平町		九久平	松平
	日下部町		敷島	旭	
	国附町		東広瀬	石野	
	国谷町		冷田	足助	
	久保町		拳母	崇化館	
	樽俣町		本城	小原	
	黒坂町		巴ヶ丘	下山	
	黒田町		稲武	稲武	

E-9 町別小中学校区一覧表（続き）

平成25年4月1日現在

	町名	字・丁名	小学校	中学校		町名	字・丁名	小学校	中学校
く	桑田和町		萩野	足助	さ	栄町	(下記を除く)	拳母	崇化館
	桑原町		稲武	稲武			4丁目 20~22・29~67	朝日	
	桑原田町		冷田	足助		榊野町		敷島	旭
こ	小町		御蔵	足助	桜町		元城	崇化館	
	幸海町		幸海	松平	笹戸町		小渡	旭	
	鴻ノ巣町	(下記を除く)	山之手	朝日丘	篠原町		大畑	保見	
		4丁目 19~24	土橋	竜神	幸穂台		幸海	松平	
		31~43・78~84			雑敷町		小原中部	小原	
		5丁目 1~8			猿投町		加納	猿投	
		13~17・49~70			沢田町		道慈	小原	
		133~140			沢ノ堂町		冷田	足助	
	小坂町	(下記を除く)	衣丘	朝日丘	三箇町		石畳	藤岡	
		14丁目 55~57	童子山		三軒町	(下記を除く)	衣丘	朝日丘	
		15丁目 42・68~71				1丁目 1~3・4-2	小清水	逢妻	
		72・73・77~85				4-7~9・5-1			
	96・97・100・102			5-4・5-5・6-1					
	16丁目				6-4・7-1・7-3				
	小坂本町	(下記を除く)	童子山	朝日丘		8-1・8-3~5			
		1丁目 2-1~4・2-8	拳母	崇化館		9-1~3・42・44・69			
	越戸町		青木	猿投台		3丁目 15・16-1			
	御所貝津町		稲武	稲武		17~31・33・37-1			
	小田町		敷島	旭		42・44・80~82			
	古瀬間町		古瀬間	益富	し	塩ノ沢町		大蔵	足助
五反田町		明和	足助	汐見町			小清水	逢妻	
小手沢町		大蔵	足助	志賀町		(下記を除く)	古瀬間	益富	
琴平町		前山	豊南			栃本 136~152	五ヶ丘		
寿町		山之手	竜神			724・728~730			
小畑町		敷島	旭			732-1・767			
駒新町		駒場	前林	770・771					
小松野町		巴ヶ丘	下山	桐山 (675~676・818-1を除く)					
駒場町		駒場	前林	桐山		五ヶ丘東			
小峯町		東広瀬	石野	675~676・818-1					
拳母町		元城	崇化館	浜居場 673~674					
衣ヶ原	(下記を除く)	小清水	逢妻	四郷町			四郷	井郷	
	3丁目 7~17・48	衣丘	朝日丘	閑瀬町			小渡	旭	
	55・56・61・62			枝下町			西広瀬	猿投台	
さ	幸町		寿恵野	末野原	渋谷町	(3丁目を除く)	広川台	美里	
	坂上町		豊松	松平					

E-9 町別小中学校区一覧表（続き）

平成25年4月1日現在

	町名	字・丁名	小学校	中学校		町名	字・丁名	小学校	中学校			
し	渋谷町	3丁目	東山	美里	す	水源町	10・10-1・11	平和	豊南			
	島崎町		小渡	旭			12・13-1					
	清水町		土橋	竜神			13-3~4・14-1					
	下市場町		根川	朝日丘			14-3~4・15-1~3					
	下川口町		御作	藤岡			16-2~4・20-1					
	下切町		小渡	旭			20-3~4					
	下国谷町	(下記を除く) 長山29	則定	足助			21-1~2					
			佐切				22-1~5・23・24					
	下佐切町		佐切	足助			25-1・28					
	下平町		冷田	足助			7丁目					
	下中町		小渡	旭			杉本町				敷島	旭
	下仁木町		小原中部	小原			菅生町				萩野	足助
	下林町		根川	朝日丘			砂町				元城	崇化館
	下室町		東広瀬	石野		須淵町		小渡	旭			
	下山田代町		花山	下山		住吉町		竹村	竜神			
	樹木町		童子山	朝日丘		李町		本城	小原			
	浄水町		浄水	梅坪台		摺町		大蔵	足助			
	昭和町		拳母	崇化館		せ	聖心町	(下記を除く) 1丁目17-1	土橋	竜神		
	白川町		石畳	藤岡					美山	逢妻		
	白倉町		佐切	足助			石楠町		豊松	松平		
	白浜町		元城	崇化館			千石町		寺部	高橋		
	城見町		中金	石野			千足町	(下記を除く) 10丁目	小清水	逢妻		
	新町		小清水	逢妻					美山			
	新生町		童子山	朝日丘			千田町		明和	足助		
	陣中町		拳母	崇化館			川見町		小原中部	小原		
	神明町		元城	崇化館			そ	惣田町		敷島	旭	
新盛町		新盛	足助	た	田町				小清水	逢妻		
す	水源町	(下記を除く) 1丁目 20~24 2丁目 6丁目 1-1~56 1-59~60 1-62~63・1-65~71 3-1~3・3-5~6 4-1~2・5-1~2 6-1・6-3~5 6-7~13・7 8-1~3・9-1~6	前山		豊南	大成町		高嶺	上郷			
			平和			太平町		小清水	逢妻			
			田折町				花山	下山				
			高町				四郷	井郷				
			高岡町				堤	前林				
			高丘新町				堤	前林				
			高岡本町				堤	前林				
			高上				寺部	高橋				
			高崎町				小清水	逢妻				
			高野町				巴ヶ丘	下山				
			高橋町				寺部	高橋				

	町名	字・丁名	小学校	中学校		町名	字・丁名	小学校	中学校	
た	高原町		梅坪	梅坪台	と	天王町		小清水	逢妻	
	高美町		若林西	高岡		渡合町		前山	豊南	
	宝町		竹村	竜神		東郷町		小原中部	小原	
	滝見町		上鷹見	石野		東新町		小清水	逢妻	
	竹生町		拳母	崇化館		百月町		本城	小原	
	滝脇町		滝脇	松平		百々町		平井	高橋	
	竹町		竹村	竜神		渡刈町		寿恵野	末野原	
	竹元町		竹村	竜神		時瀬町		小渡	旭	
	田代町		美山	逢妻		常盤町		童子山	朝日丘	
	竜岡町		萩野	足助		柄立町		巴ヶ丘	下山	
	田津原町		小渡	旭		柄ノ沢町		大蔵	足助	
	立岩町		巴ヶ丘	下山		柄本町		冷田	足助	
	田中町		美山	逢妻		戸中町		足助	足助	
	田平沢町		巴ヶ丘	下山		十塚町		元城	崇化館	
	田振町		追分	足助		富岡町		新盛	足助	
	玉野町		萩野	足助		富田町		東広瀬	石野	
	ち	田茂平町		飯野		藤岡南	富永町		稲武	稲武
田粉町			伊保	保見	巴町		岩倉	松平		
千洗町			道慈	小原	トヨタ町		平和	豊南		
近岡町			追分	足助	豊松町		豊松	松平		
力石町			東広瀬	石野	な	中町		竹村	竜神	
千鳥町		上鷹見	石野	中垣内町			九久平	松平		
長興寺		根川	朝日丘	中金町			中金	石野		
つ	司町		童子山	朝日丘		中切町		中金	石野	
	月見町		拳母	崇化館		長沢町		滝脇	岡崎市立常盤	
	土橋町		土橋	竜神		中島町		拳母	崇化館	
	堤町	(下記を除く)	堤	前林		中田町		駒場	前林	
		寺池・寺池上	竹村	竜神		中立町		大蔵	足助	
	堤本町		堤	前林		中当町		稲武	稲武	
	葛町		大蔵	足助		中根町		若園	若園	
	葛沢町		足助	足助		永野町		新盛	足助	
	椿立町		足助	足助		梨野町		巴ヶ丘	下山	
	坪崎町		敷島	旭		夏焼町		稲武	稲武	
て	貞宝町		朝日	崇化館		鍋田町		九久平	松平	
	寺下町		上鷹見	石野		成合町		上鷹見	石野	
	寺平町		道慈	小原		に	荷掛町		道慈	小原
	寺部町		寺部	高橋			西町	1~3丁目	元城	崇化館
	手呂町		平井	高橋	4~6丁目	拳母				

E-9 町別小中学校区一覧表（続き）

平成25年4月1日現在

	町名	字・丁名	小学校	中学校
に	西市野々町		石畳	藤岡
	西岡町		堤	前林
	西檜尾町		大蔵	足助
	錦町	(下記を除く)	根川	朝日丘
		1丁目 1-1 22-1・35・59-1	元城	崇化館
	西新町		小清水	逢妻
	西田町		竹村	竜神
	西丹波町		小原中部	小原
	西中山町		中山	藤岡南
	西萩平町		道慈	小原
	西広瀬町		西広瀬	猿投台
	西細田町		本城	小原
	西山町		梅坪	梅坪台
	日南町		朝日	崇化館
ぬ	怒田沢町		萩野	足助
の	野入町		稲武	稲武
	野口町		中金	石野
	野林町		冷田	足助
	野原町		巴ヶ丘	下山
	野見町		野見	美里
	野見山町	(下記を除く)	野見	美里
		3丁目 3・6・7 133~136・139	五ヶ丘	益富
則定町		則定	足助	
は	配津町		畝部	上郷
	白山町		小清水	逢妻
	迫町		飯野	藤岡
	八幡町		元城	崇化館
	花丘町		朝日	崇化館
	花沢町		花山	下山
	花園町		若園	若園
	花本町		青木	猿投台
	羽布町		巴ヶ丘	下山
	林添町		滝脇	松平
ひ	冷田町		冷田	足助
	日面町		本城	小原

	町名	字・丁名	小学校	中学校				
ひ	東梅坪町		梅坪	梅坪台				
	東大島町		則定	足助				
	東大林町		巴ヶ丘	下山				
	東大見町		足助	足助				
	東川端町		足助	足助				
	東渡合町		御蔵	足助				
	東中山町		大蔵	足助				
	東萩平町		敷島	旭				
	東広瀬町		東広瀬	石野				
	東保見町		伊保	保見				
	東山町	1丁目 2丁目 2・3・5・6 7・11~33 1044~1046 1047-4~14 1048~1050 1051-1・1052 1053-1~4 1053-9~16 1054~1059 1060-1 1515-23~36 1515-39~71 1515-74~92 1609-4~9 1609-11~30 1609-32~36 1613-1~5 1613-18・24~43 1626・1628	広川台	美里				
					2丁目 (上記を除く)	東山		
					3~7丁目			
					久岡町		小清水	逢妻
					久木町		新盛	足助
					日之出町	(下記を除く)	挙母	崇化館
						2丁目 13~17 19-15~17 20-12~13	元城	

E-9 町別小中学校区一覧表（続き）

平成25年4月1日現在

	町名	字・丁名	小学校	中学校
ひ	平井町		平井	高橋
	平岩町		小原中部	小原
	平沢町		明和	足助
	平芝町		拳母	崇化館
	平瀬町		巴ヶ丘	下山
	平戸橋町		青木	猿投台
	平畑町		本城	小原
	平山町		平和	豊南
	広川町		広川台	美里
	広久手町	1～3丁目	小清水	逢妻
		4丁目（18を除く）		
		5丁目（24～33・40 41・44～46を除く）		
	広久手町	4丁目 18	衣丘	朝日丘
		5丁目 24～33		
		40・41・44～46		
	6～7丁目			
広路町		元城	崇化館	
広田町	（下記を除く）	竹村	竜神	
	広田 18・47-4 稲荷山 32・33	土橋		
広幡町		大畑	保見	
広美町		高嶺	上郷	
平折町		佐切	足助	
ふ	深田町		美山	逢妻
	深見町	（下記を除く）	飯野	藤岡南
		鳥目 1026-5～7・42		
		47～53・57～64		
		66～67・69～70		
	75～81			
	福受町		高嶺	上郷
	藤岡飯野町		飯野	藤岡
	藤沢町		東広瀬	石野
	武節町		稲武	稲武
	扶桑町		平井	高橋
双美町		市木	高橋	
二夕宮町		萩野	足助	
へ	平和町		平和	豊南

	町名	字・丁名	小学校	中学校
ほ	豊栄町	2丁目 118～123 135～138	前山	豊南
		3丁目 81～86・88		
		1～4丁目（上記を除く）		末野原
		5～13丁目	寿恵野	
	芳友町		中金	石野
	宝来町	（下記を除く）	東山	美里
		4丁目 755-179 755-181	古瀬間	益富
		755-200～217		
	北曾木町		石畳	藤岡
	細田町		新盛	足助
	細谷町		童子山	朝日丘
	穂積町		幸海	松平
	保見町		伊保	保見
	保見ヶ丘	（下記を除く）	西保見	保見
		4丁目 県営1～22棟	東保見	
		5丁目 公団123～142棟		
	本町		土橋	竜神
	本新町		小清水	逢妻
	本田町		堤	前林
	本地町		美山	逢妻
	本徳町		加納	猿投
	ま	舞木町		加納
前田町			根川	朝日丘
前林町			堤	前林
前洞町			小原中部	小原
前山町			前山	豊南
槇本町			敷島	旭
榊塚西町			高嶺	上郷
榊塚東町			畝部	上郷
松ヶ枝町			元城	崇化館
松平町			豊松	松平
松平志賀町		（下記を除く）	岩倉	松平
		石亀	五ヶ丘東	
		22-1・23-2・24-2 萩田		

E-9 町別小中学校区一覧表（続き）

平成25年4月1日現在

	町名	字・丁名	小学校	中学校		町名	字・丁名	小学校	中学校	
ま	松名町		小原中部	小原	み	宮上町	63-1・63-4 65-1~2・69-1~2 70~72・77	朝日	崇化館	
	松嶺町		東広瀬	石野		宮口町		小清水	逢妻	
	丸根町		朝日	崇化館		宮代町		小原中部	小原	
	丸山町		山之手	豊南		美山町		美山	逢妻	
	万町町	(下記を除く)		敷島		旭	宮前町		平和	豊南
		柿平・柿畑・熊久保 尺地元・神田沢・季木 初野開・藤下・堀谷 松ヶ久保・餅形		小渡			御幸町		童子山	朝日丘
	万根町		敷島	旭		御幸本町		大林	末野原	
み	御内町		足助	足助	美和町		平井	高橋		
	御蔵町		御蔵	足助	む	室町		平和	豊南	
	実栗町		御蔵	足助		室口町		足助	足助	
	美里	1~2丁目・4丁目 6丁目 1~6・17-17 3丁目	広川台	美里	め	明和町	(下記を除く)	前山	豊南 末野原	
		5丁目 6丁目 7~16 17(17-17を除く) 18~19	東山				4丁目 11-1~32 13-3~6 5丁目 1-1~15 2~4・5-2・5-4 6-2・8-3・8-5・8-8			
			野見							
	瑞穂町		元城	崇化館	も	元町		美山	逢妻	
	水間町		寺部	高橋		元城町		元城	崇化館	
	御立町		野見	美里		元宮町		根川	朝日丘	
	三ツ久保町		道慈	小原		森町		広川台	美里	
	御作町		御作	藤岡	や	岩神町		追分	足助	
	緑ヶ丘		山之手	竜神		八草町		大畑	保見	
	御船町		井上	井郷		社町		寺部	高橋	
	宮町		小清水	逢妻		築平町		本城	小原	
宮上町	(下記を除く)		小清水	逢妻		矢並町		矢並	高橋	
	2丁目 15-2 15-5・15-6 15-8・16-2 17~29・60~70 117-2・118 122~124・131 133		朝日	崇化館		山谷町		足助	足助	
	3丁目 1~19 20~38・45・46					山中町		矢並	高橋	
						山之手		山之手	豊南	
					山ノ中立町		足助	足助		
						ゆ	遊屋町		小原中部	小原
					よ	横山町		朝日	崇化館	
				吉原町			若園	若園		
				余平町			敷島	旭		
				四ツ松町			冷田	足助		
					り	竜宮町		根川	朝日丘	
						竜神町	(下記を除く) 寺池 1-3・1-57~73	竹村 山之手	竜神	

E-9 町別小中学校区一覧表（続き）

平成25年4月1日現在

	町名	字・丁名	小学校	中学校
り	竜神町	1-77・1-79～95	山之手	竜神
		1-101～109		
		1-113～127		
		1-131～139		
		1-141～146		
		1-156～167		
		1-169～192		
		1-194・34-1		
		34-3～4・34-6～15		
		れ		
わ	若草町		梅坪	梅坪台
	若林西町		若林西	高岡
	若林東町	(下記を除く)	若林東	高岡
		棚田 1～13・20-7～8	若林西	
	若宮町		拳母	崇化館
	和合町		巴ヶ丘	下山
	月原町		御蔵	足助

豊 田 市 の 人 口

平成26年 3月発行

発行 愛 知 県 豊 田 市

〒471-8501 豊田市西町3丁目60番地

編集 総 務 部 庶 務 課

電 話 (0565)34-6986 (直通)

F A X (0565)33-2221

頒布価格 800円
